

COLECÇÃO ESTATÍSTICAS

ACIDENTES DE TRABALHO 2007

**Acid. de Trabalho
2007**

ACIDENTES DE TRABALHO

2007

© Gabinete de Estratégia e Planeamento (GEP)

Ministério do Trabalho e da Solidariedade Social (MTSS), 2010
Colecção *Estatísticas*

Coordenação de GEP

Acidentes de Trabalho 2007

Periodicidade: Anual

Coordenação Editorial, de Redacção e de Distribuição:

Centro de Informação e Documentação (CID / GEP)

Praça de Londres, 2, 2.º - 1049-056 Lisboa

Tel.: (+351) 21 115 52 36

Fax: (+351) 21 115 52 59

E-mail: gep.cid@gep.mtss.gov.pt

Página: www.gep.mtss.gov.pt

Impressão e acabamentos:

Reservados todos os direitos para a língua portuguesa,
de acordo com a legislação em vigor, por GEP

Gabinete de Estratégia e Planeamento (GEP)

Rua Castilho, 24, 7.º, 1250-069 Lisboa

Tel.: (+351) 21 115 50 06

Fax: (+351) 21 115 50 50

Lisboa, Março de 2010.

ÍNDICE

Acidentes de Trabalho 2007

Ocorrências em 2007 com encerramento de processo até Junho de 2009

I. NOTA INTRODUTÓRIA.....	11
II. ANÁLISE DE RESULTADOS	15
2.1. Acidentes de trabalho e localização geográfica	15
2.2. Acidentes de trabalho e actividade económica	18
2.3 Acidentes de trabalho, sexo e escalão etário.....	21
2.4. Acidentes de trabalho, grupo profissional e nacionalidade	24
2.5. Acidentes de trabalho e as variáveis tipo de local, actividade física específica, desvio, contacto, agente material associado ao desvio e agente material associado ao contacto.....	26
2.6. Acidentes de trabalho e dias perdidos	31
2.7. Acidentes de trabalho, natureza da lesão e parte do corpo atingida	33
III. METODOLOGIA, CONCEITOS E DEFINIÇÕES	37
IV. QUADROS ESTATÍSTICOS	41
Empregador.....	43
Quadro 1 Acidentes de trabalho, por actividade económica, segundo o escalão de dimensão da empresa, Total (Portugal e Estrangeiro) – Homens e Mulheres	45
Quadro 2 Acidentes de trabalho, por actividade económica, segundo o escalão de dimensão da empresa, Continente – Homens e Mulheres	46
Quadro 3 Acidentes de trabalho, por actividade económica, segundo o escalão de dimensão da empresa, Região Autónoma dos Açores – Homens e Mulheres.....	47
Quadro 4 Acidentes de trabalho, por actividade económica, segundo o escalão de dimensão da empresa, Região Autónoma da Madeira – Homens e Mulheres.....	48
Quadro 5 Acidentes de trabalho mortais, por actividade económica, segundo o escalão de dimensão da empresa, Total (Portugal e Estrangeiro) – Homens e Mulheres	49
Quadro 6 Acidentes de trabalho mortais, por actividade económica, segundo o escalão de dimensão da empresa, Continente – Homens e Mulheres	50
Quadro 7 Acidentes de trabalho mortais, por actividade económica, segundo o escalão de dimensão da empresa, Região Autónoma dos Açores – Homens e Mulheres.....	51
Quadro 8 Acidentes de trabalho mortais, por actividade económica, segundo o escalão de dimensão da empresa, Região Autónoma da Madeira – Homens e Mulheres	52
Sinistrado	53
Quadro 9 Acidentes de trabalho, por actividade económica, segundo o sexo, Total (Portugal e Estrangeiro)	55
Quadro 10 Acidentes de trabalho, por actividade económica, segundo o sexo, Continente	56

Quadro 11	Acidentes de trabalho, por actividade económica, segundo o sexo, Região Autónoma dos Açores	57
Quadro 12	Acidentes de trabalho, por actividade económica, segundo o sexo, Região Autónoma da Madeira	58
Quadro 13	Acidentes de trabalho mortais, por actividade económica, segundo o sexo, Total (Portugal e Estrangeiro)	59
Quadro 14	Acidentes de trabalho mortais, por actividade económica, segundo o sexo, Continente	60
Quadro 15	Acidentes de trabalho mortais, por actividade económica, segundo o sexo, Região Autónoma dos Açores	61
Quadro 16	Acidentes de trabalho mortais, por actividade económica, segundo o sexo, Região Autónoma da Madeira	62
Quadro 17	Acidentes de trabalho não mortais, por actividade económica, segundo o sexo, Total (Portugal e Estrangeiro).....	63
Quadro 18	Acidentes de trabalho, por actividade económica, segundo o escalão etário, Total (Portugal e Estrangeiro) – Homens e Mulheres	64
Quadro 19	Acidentes de trabalho, por actividade económica, segundo o escalão etário, Total (Portugal e Estrangeiro) – Homens	65
Quadro 20	Acidentes de trabalho, por actividade económica, segundo o escalão etário, Total (Portugal e Estrangeiro) – Mulheres	66
Quadro 21	Acidentes de trabalho, por actividade económica, segundo o escalão etário, Continente – Homens e Mulheres	67
Quadro 22	Acidentes de trabalho, por actividade económica, segundo o escalão etário, Continente – Homens	68
Quadro 23	Acidentes de trabalho, por actividade económica, segundo o escalão etário, Continente – Mulheres	69
Quadro 24	Acidentes de trabalho, por actividade económica, segundo o escalão etário, Região Autónoma dos Açores – Homens e Mulheres	70
Quadro 25	Acidentes de trabalho, por actividade económica, segundo o escalão etário, Região Autónoma da Madeira – Homens e Mulheres	71
Quadro 26	Acidentes de trabalho mortais, por actividade económica, segundo o escalão etário, Total (Portugal e Estrangeiro) – Homens e Mulheres	72
Quadro 27	Acidentes de trabalho mortais, por actividade económica, segundo o escalão etário, Total (Portugal e Estrangeiro) – Homens	73
Quadro 28	Acidentes de trabalho mortais, por actividade económica, segundo o escalão etário, Total (Portugal e Estrangeiro) – Mulheres.....	74
Quadro 29	Acidentes de trabalho mortais, por actividade económica, segundo o escalão etário, Continente – Homens e Mulheres	75
Quadro 30	Acidentes de trabalho mortais, por actividade económica, segundo o escalão etário, Região Autónoma dos Açores – Homens e Mulheres	76
Quadro 31	Acidentes de trabalho mortais, por actividade económica, segundo o escalão etário, Região Autónoma da Madeira – Homens e Mulheres	77
Quadro 32	Acidentes de trabalho mortais, por actividade económica, segundo o escalão etário e o sexo, Continente	78
Quadro 33	Acidentes de trabalho, por actividade económica, segundo a nacionalidade, Total (Portugal e Estrangeiro) – Homens e Mulheres	80
Quadro 34	Acidentes de trabalho mortais, por actividade económica, segundo a nacionalidade, Total (Portugal e Estrangeiro) – Homens e Mulheres	81

Quadro 35	Número total de acidentes de trabalho, por actividade económica, segundo a situação profissional, Total (Portugal e Estrangeiro) – Homens e Mulheres	82
Quadro 36	Número total de acidentes de trabalho mortais, por actividade económica, segundo a situação profissional Total (Portugal e Estrangeiro) – Homens e Mulheres	83
Quadro 37	Acidentes de trabalho, por actividade económica, segundo os grandes grupos profissionais, Total (Portugal e Estrangeiro) – Homens e Mulheres	84
Quadro 38	Acidentes de trabalho mortais, por actividade económica, segundo os grandes grupos profissionais, Total (Portugal e Estrangeiro) – Homens e Mulheres	85
Quadro 39	Acidentes de trabalho, por grupos profissionais, segundo o sexo, Total (Portugal e Estrangeiro)	86
Quadro 40	Acidentes de trabalho, por grupos profissionais, segundo o sexo, Continente	87
Quadro 41	Acidentes de trabalho, por grupos profissionais, segundo o sexo, Região Autónoma dos Açores	88
Quadro 42	Acidentes de trabalho, por grupos profissionais, segundo o sexo, Região Autónoma da Madeira	89
Quadro 43	Acidentes de trabalho mortais, por grupos profissionais, segundo o sexo, Total (Portugal e Estrangeiro)	90
Quadro 44	Acidentes de trabalho mortais, por grupos profissionais, segundo o sexo, Continente	91
Quadro 45	Acidentes de trabalho mortais, por grupos profissionais, segundo o sexo, Região Autónoma dos Açores	92
Quadro 46	Acidentes de trabalho mortais, por grupos profissionais, segundo o sexo, Região Autónoma da Madeira	93
Quadro 47	Acidentes de trabalho, por grupos profissionais, segundo o escalão etário, Total (Portugal e Estrangeiro) – Homens e Mulheres	94
Quadro 48	Acidentes de trabalho, por grupos profissionais, segundo o escalão etário, Continente – Homens e Mulheres.....	95
Quadro 49	Acidentes de trabalho mortais, por grupos profissionais, segundo o escalão etário, Total (Portugal e Estrangeiro) – Homens e Mulheres	96
Quadro 50	Acidentes de trabalho mortais, por grupos profissionais, segundo o escalão etário, Continente – Homens e Mulheres	97
Caracterização do Acidente		99
Quadro 51	Acidentes de trabalho, por actividade económica, segundo a localização geográfica (NUTS I e Estrangeiro) – Homens e Mulheres.....	101
Quadro 52	Acidentes de trabalho mortais, por actividade económica, segundo a localização geográfica (NUTS I e Estrangeiro) – Homens e Mulheres	102
Quadro 53	Acidentes de trabalho, por actividade económica, segundo a localização geográfica (NUTS II, NUTS III e Estrangeiro) – Homens e Mulheres	103
Quadro 54	Acidentes de trabalho, por actividade económica, segundo a localização geográfica (NUTS II, NUTS III e Estrangeiro) – Homens.....	106
Quadro 55	Acidentes de trabalho, por actividade económica, segundo a localização geográfica (NUTS II, NUTS III e Estrangeiro) – Mulheres	109
Quadro 56	Acidentes de trabalho mortais, por actividade económica, segundo a localização geográfica (NUTS II, NUTS III e Estrangeiro) – Homens e Mulheres.....	112
Quadro 57	Acidentes de trabalho mortais, por actividade económica, segundo a localização geográfica (NUTS II, NUTS III e Estrangeiro) – Homens.....	115
Quadro 58	Acidentes de trabalho mortais, por actividade económica, segundo a localização geográfica (NUTSII, NUTS III e Estrangeiro) – Mulheres	118

Quadro 59	Acidentes de trabalho não mortais, por actividade económica, segundo a localização geográfica (NUTS II, NUTS III e Estrangeiro) – Homens e Mulheres	121
Quadro 60	Acidentes de trabalho não mortais, por actividade económica, segundo a localização geográfica (NUTS II, NUTS III e Estrangeiro) – Homens	124
Quadro 61	Acidentes de trabalho não mortais, por actividade económica, segundo a localização geográfica (NUTS II, NUTS III e Estrangeiro) – Mulheres	127
Quadro 62	Dias de ausência, por actividade económica, segundo a localização geográfica (NUT II, NUTS III e Estrangeiro) – Homens e Mulheres	130
Quadro 63	Dias de ausência, por actividade económica, segundo a localização geográfica (NUT II, NUTS III e Estrangeiro) – Homens	133
Quadro 64	Dias de ausência, por actividade económica, segundo a localização geográfica (NUT II, NUTS III e Estrangeiro) – Mulheres	136
Quadro 65	Acidentes de trabalho, por actividade económica, segundo a localização geográfica (Distrito e estrangeiro) – Homens e Mulheres	139
Quadro 66	Acidentes de trabalho mortais, por actividade económica, segundo a localização geográfica (Distrito e Estrangeiro) – Homens e Mulheres	141
Quadro 67	Acidentes de trabalho não mortais, por actividade económica, segundo a localização geográfica (Distrito e Estrangeiro) – Homens e Mulheres	143
Causas e Circunstâncias do Acidente		145
Quadro 68	Acidentes de trabalho, por actividade económica, segundo o tipo de local, Total (Portugal e Estrangeiro) – Homens e Mulheres	147
Quadro 69	Acidentes de trabalho, por actividade económica, segundo o tipo de local, Continente – Homens e Mulheres	149
Quadro 70	Acidentes de trabalho mortais, por actividade económica, segundo o tipo de local, Total (Portugal e Estrangeiro) – Homens e Mulheres	151
Quadro 71	Acidentes de trabalho mortais, por actividade económica, segundo o tipo de local, Continente – Homens e Mulheres	153
Quadro 72	Acidentes de trabalho não mortais, por actividade económica, segundo o tipo de local, Total (Portugal e Estrangeiro) – Homens e Mulheres	155
Quadro 73	Acidentes de trabalho não mortais, por actividade económica, segundo o tipo de local, Continente – Homens e Mulheres	157
Quadro 74	Acidentes de trabalho, por actividade económica, segundo a actividade física, Total (Portugal e Estrangeiro) – Homens e Mulheres	159
Quadro 75	Acidentes de trabalho, por actividade económica, segundo a actividade física, Continente – Homens e Mulheres	160
Quadro 76	Acidentes de trabalho mortais, por actividade económica, segundo a actividade física, Total (Portugal e Estrangeiro) – Homens e Mulheres	161
Quadro 77	Acidentes de trabalho mortais, por actividade económica, segundo a actividade física, Continente – Homens e Mulheres	162
Quadro 78	Acidentes de trabalho não mortais, por actividade económica, segundo a actividade física, Total (Portugal e Estrangeiro) – Homens e Mulheres	163
Quadro 79	Acidentes de trabalho não mortais, por actividade económica, segundo a actividade física, Continente – Homens e Mulheres	164
Quadro 80	Acidentes de trabalho, por actividade económica, segundo o desvio, Total (Portugal e Estrangeiro) – Homens e Mulheres	165
Quadro 81	Acidentes de trabalho, por actividade económica, segundo o desvio, Continente – Homens e Mulheres	166

Quadro 82	Acidentes de trabalho mortais, por actividade económica, segundo o desvio, Total (Portugal e Estrangeiro) – Homens e Mulheres.....	167
Quadro 83	Acidentes de trabalho mortais, por actividade económica, segundo o desvio, Continente – Homens e Mulheres	168
Quadro 84	Acidentes de trabalho não mortais, por actividade económica, segundo o desvio, Total (Portugal e Estrangeiro) – Homens e Mulheres.....	169
Quadro 85	Acidentes de trabalho não mortais, por actividade económica, segundo o desvio, Continente – Homens e Mulheres.....	170
Quadro 86	Acidentes de trabalho, por actividade económica, segundo o contacto, Total (Portugal e Estrangeiro) – Homens e Mulheres.....	171
Quadro 87	Acidentes de trabalho, por actividade económica, segundo o contacto, Continente – Homens e Mulheres	172
Quadro 88	Acidentes de trabalho mortais, por actividade económica, segundo o contacto, Total (Portugal e Estrangeiro) – Homens e Mulheres.....	173
Quadro 89	Acidentes de trabalho mortais, por actividade económica, segundo o contacto, Continente – Homens e Mulheres.....	174
Quadro 90	Acidentes de trabalho não mortais, por actividade económica, segundo o contacto, Total (Portugal e Estrangeiro) – Homens e Mulheres.....	175
Quadro 91	Acidentes de trabalho não mortais, por actividade económica, segundo o contacto, Continente – Homens e Mulheres.....	176
Quadro 92	Acidentes de trabalho, por grupos profissionais, segundo o desvio, Total (Portugal e Estrangeiro) – Homens e Mulheres.....	177
Quadro 93	Acidentes de trabalho, por grupos profissionais, segundo o desvio, Continente – Homens e Mulheres	178
Quadro 94	Acidentes de trabalho mortais, por grupos profissionais, segundo o desvio, Total (Portugal e Estrangeiro) – Homens e Mulheres.....	179
Quadro 95	Acidentes de trabalho mortais, por grupos profissionais, segundo o desvio, Continente – Homens e Mulheres	180
Quadro 96	Acidentes de trabalho não mortais, por grupos profissionais, segundo o desvio, Total (Portugal e Estrangeiro) – Homens e Mulheres.....	181
Quadro 97	Acidentes de trabalho não mortais, por grupos profissionais, segundo o desvio, Continente – Homens e Mulheres.....	182
Quadro 98	Acidentes de trabalho, por grupos profissionais, segundo o contacto, Total (Portugal e Estrangeiro) – Homens e Mulheres.....	183
Quadro 99	Acidentes de trabalho, por grupos profissionais, segundo o contacto, Continente – Homens e Mulheres	184
Quadro 100	Acidentes de trabalho mortais, por grupos profissionais, segundo o contacto, Total (Portugal e Estrangeiro) – Homens e Mulheres.....	185
Quadro 101	Acidentes de trabalho mortais, por grupos profissionais, segundo o contacto, Continente – Homens e Mulheres	186
Quadro 102	Acidentes de trabalho não mortais, por grupos profissionais, segundo o contacto, Total (Portugal e Estrangeiro) – Homens e Mulheres.....	187
Quadro 103	Acidentes de trabalho não mortais, por grupos profissionais, segundo o contacto, Continente – Homens e Mulheres.....	188
Quadro 104	Acidentes de trabalho, por desvio, segundo o contacto, Total (Portugal e Estrangeiro) – Homens e Mulheres	189
Quadro 105	Acidentes de trabalho mortais, por desvio, segundo o contacto, Total (Portugal e Estrangeiro) – Homens e Mulheres.....	190

Quadro 106	Acidentes de trabalho não mortais, por desvio, segundo o contacto, Total (Portugal e Estrangeiro) – Homens e Mulheres.....	191
Quadro 107	Acidentes de trabalho, por actividade económica, segundo o agente material associado ao desvio, Total (Portugal e Estrangeiro) – Homens e Mulheres.....	192
Quadro 108	Acidentes de trabalho mortais, por actividade económica, segundo o agente material associado ao desvio, Total (Portugal e Estrangeiro) – Homens e Mulheres	194
Quadro 109	Acidentes de trabalho não mortais, por actividade económica, segundo o agente material associado ao desvio, Total (Portugal e Estrangeiro) – Homens e Mulheres ..	196
Quadro 110	Acidentes de trabalho, por grupos profissionais, segundo o agente material associado ao desvio, Total (Portugal e Estrangeiro) – Homens e Mulheres.....	198
Quadro 111	Acidentes de trabalho mortais, por grupos profissionais, segundo o agente material associado ao desvio, Total (Portugal e Estrangeiro) – Homens e Mulheres	200
Quadro 112	Acidentes de trabalho não mortais, por grupos profissionais, segundo o agente material associado ao desvio, Total (Portugal e Estrangeiro) – Homens e Mulheres ..	202
Quadro 113	Acidentes de trabalho, por actividade económica, segundo o agente material associado ao contacto, Total (Portugal e Estrangeiro) – Homens e Mulheres.....	204
Quadro 114	Acidentes de trabalho mortais, por actividade económica, segundo o agente material associado ao contacto, Total (Portugal e Estrangeiro) – Homens e Mulheres.....	206
Quadro 115	Acidentes de trabalho não mortais, por actividade económica, segundo o agente material associado ao contacto, Total (Portugal e Estrangeiro) – Homens e Mulheres.....	208
Quadro 116	Acidentes de trabalho, por grupos profissionais, segundo o agente material associado ao contacto, Total (Portugal e Estrangeiro) – Homens e Mulheres	210
Quadro 117	Acidentes de trabalho mortais, por grupos profissionais, segundo o agente material associado ao contacto, Total (Portugal e Estrangeiro) – Homens e Mulheres.....	212
Quadro 118	Acidentes de trabalho não mortais, por grupos profissionais, segundo o agente material associado ao contacto, Total (Portugal e Estrangeiro) – Homens e Mulheres.....	214
Consequência do Acidente		217
Quadro 119	Acidentes de trabalho não mortais, por actividade económica, sem ausência e com ausência ao longo de um ano, Total (Portugal e Estrangeiro) – Homens e Mulheres.....	219
Quadro 120	Acidentes de trabalho não mortais, por actividade económica, sem ausência e com ausência ao longo de um ano, Continente – Homens e Mulheres	220
Quadro 121	Acidentes de trabalho não mortais, por actividade económica, segundo o escalão de dias perdidos, Total (Portugal e Estrangeiro) – Homens e Mulheres	221
Quadro 122	Acidentes de trabalho não mortais, por actividade económica, segundo o escalão de dias perdidos, Continente – Homens e Mulheres	222
Quadro 123	Dias de ausência, por actividade económica, segundo o escalão de dias perdidos, ao longo de um ano, Total (Portugal e Estrangeiro) – Homens e Mulheres.....	223
Quadro 124	Dias de ausência, por actividade económica, segundo o escalão de dias perdidos, ao longo de um ano, Continente – Homens e Mulheres.....	224
Quadro 125	Dias de ausência, por actividade económica, segundo o escalão de dias perdidos, Total (Portugal e Estrangeiro) – Homens e Mulheres.....	225
Quadro 126	Dias de ausência, por actividade económica, segundo o escalão de dias perdidos, Continente – Homens e Mulheres.....	226
Quadro 127	Acidentes de trabalho, por actividade económica, segundo a natureza da lesão, Total (Portugal e Estrangeiro) – Homens e Mulheres.....	227

Quadro 128	Acidentes de trabalho, por actividade económica, segundo a natureza da lesão, Continente – Homens e Mulheres.....	228
Quadro 129	Acidentes de trabalho mortais, por actividade económica, segundo a natureza da lesão, Total (Portugal e Estrangeiro) – Homens e Mulheres	229
Quadro 130	Acidentes de trabalho mortais, por actividade económica, segundo a natureza da lesão, Continente – Homens e Mulheres	230
Quadro 131	Acidentes de trabalho não mortais, por actividade económica, segundo a natureza da lesão, Total (Portugal e Estrangeiro) – Homens e Mulheres	231
Quadro 132	Acidentes de trabalho não mortais, por actividade económica, segundo a natureza da lesão, Continente – Homens e Mulheres	232
Quadro 133	Dias de ausência, por actividade económica, segundo a natureza da lesão, Total (Portugal e Estrangeiro) – Homens e Mulheres.....	233
Quadro 134	Dias de ausência, por actividade económica, segundo a natureza da lesão, Continente – Homens e Mulheres	234
Quadro 135	Acidentes de trabalho, por actividade económica, segundo a parte do corpo atingida, Total (Portugal e Estrangeiro) – Homens e Mulheres.....	235
Quadro 136	Acidentes de trabalho, por actividade económica, segundo a parte do corpo atingida, Continente – Homens e Mulheres	236
Quadro 137	Acidentes de trabalho mortais, por actividade económica, segundo a parte do corpo atingida, Total (Portugal e Estrangeiro) – Homens e Mulheres	237
Quadro 138	Acidentes de trabalho mortais, por actividade económica, segundo a parte do corpo atingida, Continente – Homens e Mulheres	238
Quadro 139	Acidentes de trabalho não mortais, por actividade económica, segundo a parte do corpo atingida, Total (Portugal e Estrangeiro) – Homens e Mulheres	239
Quadro 140	Acidentes de trabalho não mortais, por actividade económica, segundo a parte do corpo atingida, Continente – Homens e Mulheres	240
Quadro 141	Dias de ausência, por actividade económica, segundo a parte do corpo atingida, Total (Portugal e Estrangeiro) – Homens e Mulheres.....	241
Quadro 142	Dias de ausência, por actividade económica, segundo a parte do corpo atingida, Continente – Homens e Mulheres.....	242
Quadro 143	Acidentes de trabalho não mortais, por grupos profissionais, sem ausência e com ausência ao longo de um ano, Total (Portugal e Estrangeiro) – Homens e Mulheres.....	243
Quadro 144	Acidentes de trabalho não mortais, por grupos profissionais, sem ausência e com ausência ao longo de um ano, Continente – Homens e Mulheres	244
Quadro 145	Acidentes de trabalho não mortais, por grupos profissionais, segundo o escalão de dias perdidos, Total (Portugal e Estrangeiro) – Homens e Mulheres	245
Quadro 146	Acidentes de trabalho não mortais, por grupos profissionais, segundo o escalão de dias perdidos, Continente – Homens e Mulheres	246
Quadro 147	Dias de ausência, por grupos profissionais, segundo o escalão de dias perdidos, ao longo de um ano, Total (Portugal e Estrangeiro) – Homens e Mulheres.....	247
Quadro 148	Dias de ausência, por grupos profissionais, segundo o escalão de dias perdidos, ao longo de um ano, Continente – Homens e Mulheres.....	248
Quadro 149	Dias de ausência, por grupos profissionais, segundo o escalão de dias perdidos, Total (Portugal e Estrangeiro) – Homens e Mulheres.....	249
Quadro 150	Dias de ausência, por grupos profissionais, segundo o escalão de dias perdidos, Continente – Homens e Mulheres.....	250
Quadro 151	Acidentes de trabalho, por grupos profissionais, segundo a natureza da lesão, Total (Portugal e Estrangeiro) – Homens e Mulheres.....	251

Quadro 152	Acidentes de trabalho, por grupos profissionais, segundo a natureza da lesão, Continente – Homens e Mulheres.....	252
Quadro 153	Acidentes de trabalho mortais, por grupos profissionais, segundo a natureza da lesão, Total (Portugal e Estrangeiro) – Homens e Mulheres	253
Quadro 154	Acidentes de trabalho mortais, por grupos profissionais, segundo a natureza da lesão, Continente – Homens e Mulheres	254
Quadro 155	Acidentes de trabalho não mortais, por grupos profissionais, segundo a natureza da lesão, Total (Portugal e Estrangeiro) – Homens e Mulheres	255
Quadro 156	Acidentes de trabalho não mortais, por grupos profissionais, segundo a natureza da lesão, Continente – Homens e Mulheres	256
Quadro 157	Dias de ausência, por grupos profissionais, segundo a natureza da lesão, Total (Portugal e Estrangeiro) – Homens e Mulheres.....	257
Quadro 158	Dias de ausência, por grupos profissionais, segundo a natureza da lesão, Continente – Homens e Mulheres	258
Quadro 159	Acidentes de trabalho, por grupos profissionais, segundo a parte do corpo atingida, Total (Portugal e Estrangeiro) – Homens e Mulheres.....	259
Quadro 160	Acidentes de trabalho, por grupos profissionais, segundo a parte do corpo atingida, Continente – Homens e Mulheres.....	260
Quadro 161	Acidentes de trabalho mortais, por grupos profissionais, segundo a parte do corpo atingida, Total (Portugal e Estrangeiro) – Homens e Mulheres	261
Quadro 162	Acidentes de trabalho mortais, por grupos profissionais, segundo a parte do corpo atingida, Continente – Homens e Mulheres	262
Quadro 163	Acidentes de trabalho não mortais, por grupos profissionais, segundo a parte do corpo atingida, Total (Portugal e Estrangeiro) – Homens e Mulheres	263
Quadro 164	Acidentes de trabalho não mortais, por grupos profissionais, segundo a parte do corpo atingida, Continente – Homens e Mulheres	264
Quadro 165	Dias de ausência, por grupos profissionais, segundo a parte do corpo atingida, Total (Portugal e Estrangeiro) – Homens e Mulheres.....	265
Quadro 166	Dias de ausência, por grupos profissionais, segundo a parte do corpo atingida, Continente – Homens e Mulheres.....	266
Quadro 167	Acidentes de trabalho, por natureza da lesão, segundo a parte do corpo atingida, Total (Portugal e Estrangeiro) – Homens e Mulheres.....	267
Quadro 168	Acidentes de trabalho, por natureza da lesão, segundo a parte do corpo atingida, Continente – Homens e Mulheres.....	268
Quadro 169	Acidentes de trabalho mortais, por natureza da lesão, segundo a parte do corpo atingida, Total (Portugal e Estrangeiro) – Homens e Mulheres	269
Quadro 170	Acidentes de trabalho mortais, por natureza da lesão, segundo a parte do corpo atingida, Continente – Homens e Mulheres	270
Quadro 171	Acidentes de trabalho não mortais, por natureza da lesão, segundo a parte do corpo atingida, Total (Portugal e Estrangeiro) – Homens e Mulheres	271
Quadro 172	Acidentes de trabalho não mortais, por natureza da lesão, segundo a parte do corpo atingida, Continente – Homens e Mulheres	272
Quadro 173	Dias de ausência, por natureza da lesão, segundo a parte do corpo atingida, Total (Portugal e Estrangeiro) – Homens e Mulheres.....	273
Quadro 174	Dias de ausência, por natureza da lesão, segundo a parte do corpo atingida, Continente – Homens e Mulheres	274

I. NOTA INTRODUTÓRIA

A produção de informação estatística sobre acidentes de trabalho, a seguir apresentada, está enquadrada pelo regime jurídico constante da Lei n.º 100/97, de 13 de Setembro e pelo Decreto-Lei n.º 143/99, de 30 de Abril, que a regulamenta e resulta da recolha, validação e tratamento dos dados constantes das participações remetidas às Companhias de Seguros, referentes ao momento de ocorrência do acidente e dos mapas de encerramento de processo referentes à data de encerramento propriamente dito ou um ano após a ocorrência do acidente, caso este ainda não esteja clinicamente concluído.

Não estão incluídos, nesta publicação, os acidentes ocorridos na Administração Pública com subscritores da Caixa Geral de Aposentações.

A legislação portuguesa engloba os acidentes de trajecto na definição de acidentes de trabalho. Contudo, pelas suas características e atendendo à metodologia do projecto europeu no qual Portugal está integrado, estes acidentes estão excluídos, não sendo objecto do tratamento estatístico aqui apresentado.

A informação estatística dos acidentes de trabalho, em 2007, assenta sobre uma amostra, cuja metodologia se anexa, dando-se continuidade ao iniciado em 2001, recorrendo ao estudo de seis variáveis: “Tipo de local”, “Actividade física específica da vítima”, “Desvio”, “Agente material associado ao desvio”, “Contacto – modalidade da lesão” e “Agente material associado ao contacto” com as quais se pretende descrever melhor os acidentes, visando uma contextualização mais rigorosa que permita explicações mais sólidas e conduza ao estabelecimento de acções de prevenção mais eficazes. Estas variáveis foram classificadas de acordo com tabelas do projecto europeu, concebido segundo princípios que permitam a comparabilidade dos valores entre os países da União Europeia.

Convém, no entanto, ter em atenção que:

1. Esta publicação abrange todas as actividades económicas (sendo que não estão incluídos acidentes de trabalho ocorridos com trabalhadores subscritores da Caixa Geral de Aposentações), cobre todo o território de Portugal e Estrangeiro (acidentes de trabalho participados às seguradoras com trabalhadores deslocados no estrangeiro) e divulga a totalidade dos acidentes de trabalho com e sem dias de trabalho perdidos.
2. Por razões de ordem prática (simplificação processual e comparabilidade em harmonia com os restantes países da UE), os dias de trabalho perdidos, relevantes para fins estatísticos, são, no limite, 366, *i.e.*, correspondentes a um ano de ausência ao trabalho.
3. A localização geográfica refere-se ao local onde ocorreu o acidente, independentemente da localização do estabelecimento em que o acidentado exerce actividade.
4. A actividade económica é sempre a actividade económica do estabelecimento.

5. Ainda que esta estatística esteja tecnicamente harmonizada com o projecto europeu e segundo as recomendações e conceitos da OIT, a informação do projecto português, aqui divulgada, é mais vasta. O quadro seguinte procura evidenciar estas diferenças:
- a) A OIT cobre todas as actividades económicas e acidentes de trabalho que geram, pelo menos, 1 dia de ausência.
 - b) O EUROSTAT cobre 9 actividades económicas (A, D, E, F, G, H, I, J e K) para acidentes não mortais e 8 actividades (A, D, E, F, G, H, J e K) para acidentes mortais. Os acidentes não mortais incluídos são somente os que provocam a perda de 4 ou mais dias de trabalho.

	GEP			OIT			EUROSTAT		
	Mortais	Nº total de acidentes de trabalho	Nº de dias perdidos	Mortais	Nº de A.T. com 1 ou mais dias perdidos	Nº de dias perdidos	Mortais	Nº de A.T. com 4 ou mais dias perdidos	Nº de dias perdidos
	TOTAL	276	237 409	7 068 416	276	173 587	7 068 416	226	146 614
A Agricultura, produção animal, caça e silvicultura	16	5 771	204 718	16	4 554	204 718	16	4 404	204 409
B Pesca	6	1 450	44 357	6	1 049	44 357	-	-	-
C Indústrias extractivas	4	2 100	74 387	4	1 623	74 387	-	-	-
D Indústrias transformadoras	49	77 423	2 087 168	49	56 723	2 087 168	49	53 271	2 080 320
E Produção e distribuição de electricidade, gás e água	1	1 068	22 266	1	728	22 266	1	688	22 180
F Construção	103	47 322	1 654 168	103	35 869	1 654 168	103	34 354	1 651 262
G Comércio grosso e retalho, repar. veículos automóvel	36	37 754	1 084 045	36	28 047	1 084 045	36	26 531	1 081 124
H Alojamento e restauração	2	11 882	341 344	2	8 828	341 344	2	8 437	340 627
I Transportes, armazenamento e comunicações	29	10 451	386 778	29	7 906	386 778	-	7 532	386 021
J Actividades financeiras	1	636	21 284	1	291	21 284	1	286	21 277
K Activ. imobil., alugueres e serviços prest. às empresas	18	16 892	454 159	18	11 778	454 159	18	11 111	452 864
L Adm. pública, defesa, segurança social obrigatória	4	6 339	197 455	4	4 690	197 455	-	-	-
M Educação	1	2 233	52 356	1	1 307	52 356	-	-	-
N Saúde e acção social	0	9 062	230 870	0	5 551	230 870	-	-	-
O Outras act. de serviços colectivos, sociais e pessoais	6	6 554	190 334	6	4 289	190 334	-	-	-
P Famílias com empregados domésticos	0	313	15 161	0	223	15 161	-	-	-
Q Organ. internacionais e outras instit. extra-territoriais	0	0	0	0	0	0	-	-	-
CAE Ignorada	0	159	7 566	0	131	7 566	-	-	-

A informação divulgada nesta publicação refere-se ao número de acidentes de trabalho ocorridos durante o ano de 2007, no Continente, nas Regiões Autónomas e no Estrangeiro, e abrange todas as actividades económicas ⁽¹⁾.

Os acidentes são tratados em função de um conjunto de variáveis que caracterizam os empregadores (actividade económica e dimensão da empresa), os sinistrados (sexo, idade, profissão, situação profissional e nacionalidade), as causas e circunstâncias em que ocorreu o acidente (localização geográfica, data e hora do acidente, tipo de local, actividade física específica da vítima, desvio, contacto-modalidade da lesão, agente material associado ao desvio e agente material associado ao contacto) e as consequências do acidente (natureza da lesão, parte do corpo atingida e dias de trabalho perdidos).

A produção desta informação resulta da exploração sistemática das fontes administrativas que suportam a gestão do sistema sediado nas Companhias de Seguros e está tecnicamente harmonizado segundo a metodologia do projecto europeu de acidentes de trabalho. Destacam-se os indicadores de maior relevância e a sua evolução ao longo dos três últimos anos:

	2005	2006	2007
Taxa de incidência global dos acidentes de trabalho ⁽²⁾	5 311,9	5 474,5	5 422,2
Total de acidentes de trabalho (inclui acid. de trab. envolvendo pessoas cujo sexo se desconhece)	228 884	237 392	237 409
- Homens	180 107	184 764	181 693
- Mulheres	48 540	52 628	55 716
Acidentes de trabalho mortais	300	253	276
- Homens	287	245	269
- Mulheres	13	8	7
Acidentes de trabalho não mortais	228 584	237 139	237 133
- Homens	179 820	184 519	181 424
- Mulheres	48 527	52 620	55 709
Número de dias de trabalho perdidos	6 811 505	7 082 066	7 068 416
Acidentes de trabalho, segundo o mais frequente			
- <i>Tipo de local</i> : Zona industrial	98 238	99 261	102 353
- <i>Actividade física específica</i> : Trabalho com ferramentas de mão	57 259	60 563	60 606
- <i>Desvio</i> : Perda de controlo de máq., meio de transp., equip. manuseado, ferram. manual, objecto ou an	65 056	67 520	67 252
- <i>Agente material (desvio)</i> : Materiais, objectos, produtos, componentes de máq., estilhaços ou poeiras	66 727	63 761	65 140
- <i>Contacto (1)</i> : Esmagamento vertical/horizontal sobre/contra um objecto imóvel	56 188	59 318	57 217
- <i>Contacto (2)</i> : Constrangimento físico do corpo, constrangimento psíquico	56 651	58 209	61 842
- <i>Agente material (contacto)</i> : Materiais, objectos, produtos, componentes de máq., estilhaços ou poeiras	60 302	58 733	58 507

⁽¹⁾ Os sectores L (Administração Pública), M (Educação) e N (Saúde e Acção Social) da CAE estão sub-representados, dado que não estão incluídos os acidentes de trabalho ocorridos com subscritores da Caixa Geral de Aposentações.

⁽²⁾ De acordo com o conceito de taxa de incidência.

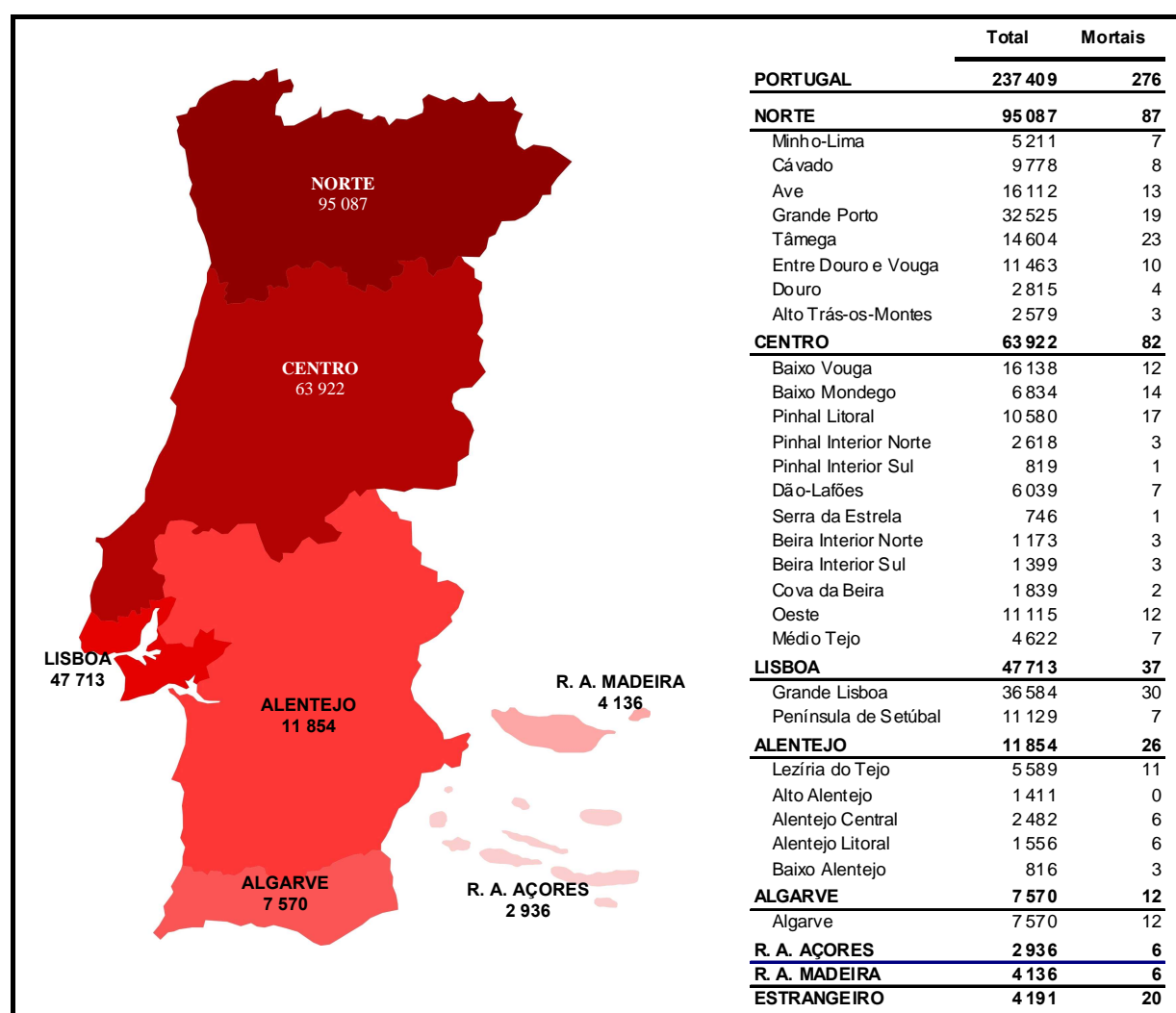
II. ANÁLISE DE RESULTADOS

2.1. Acidentes de trabalho e localização geográfica

No cômputo geral dos acidentes de trabalho, em 2007 ocorreram 237 409 acidentes, que, relativamente aos acidentes apurados em 2006 são mais 17 acidentes.

Em termos de localização geográfica verifica-se que a região Norte concentrou 95 087 acidentes (40,1 %) e a região Centro 63 922 (26,9 %).

Gráfico 1/Quadro 1 Acidentes de trabalho por NUT II, NUT III e estrangeiro



Para além do apresentado para o país, registaram-se 4191 acidentes no estrangeiro. Estes acidentes ocorrem com indivíduos vinculados a entidades empregadoras portuguesas com seguro de acidente de trabalho em Portugal.

Quadro 2 Acidentes de trabalho por distrito, região autónoma e estrangeiro

	Total		Mortais	
	v.a	%	v.a	%
PORTUGAL	237 409	100,0	276	100,0
Aveiro	28 527	12,0	22	8,0
Beja	1 048	0,4	3	1,1
Braga	22 040	9,3	15	5,4
Bragança	1 657	0,7	3	1,1
Castelo Branco	3 968	1,7	6	2,2
Coimbra	8 916	3,8	17	6,2
Évora	2 453	1,0	6	2,2
Faro	7 570	3,2	12	4,3
Guarda	2 050	0,9	5	1,8
Leiria	17 060	7,2	22	8,0
Lisboa	42 668	18,0	39	14,1
Portalegre	1 440	0,6	0	0,0
Porto	49 541	20,9	47	17,0
Santarém	9 387	4,0	16	5,8
Setúbal	12 453	5,2	13	4,7
Viana do Castelo	5 211	2,2	7	2,5
Vila Real	2 765	1,2	2	0,7
Viseu	7 392	3,1	9	3,3
R. A. Açores	2 936	1,2	6	2,2
R. A. Madeira	4 136	1,7	6	2,2
Estrangeiro	4 191	1,8	20	7,2

No quadro apresenta-se a distribuição da localização geográfica dos acidentes de trabalho por distrito, região autónoma e estrangeiro.

Este mostra que a maior quota de sinistralidade, tanto ao nível do total dos acidentes como ao nível dos acidentes com consequência mortal, se situou nos distritos do Porto e de Lisboa, com cerca de, respectivamente, 21 % e 18 % do total dos acidentes, e 17 % e 14 % do total dos acidentes mortais.

Já para os restantes distritos a frequência relativa difere entre o total de acidentes e o total de acidentes mortais. Enquanto que Braga ao nível do total de acidentes ocupa a quarta posição, ao nível da sinistralidade mais grave ocupa a oitava posição. Os distritos de Aveiro e Leiria partilham a terceira posição no que respeita a acidentes mortais.

Quadro 3 Acidentes de trabalho, taxa de incidência e dias de trabalho perdidos, por NUT II e estrangeiro

	NORTE			CENTRO			LISBOA			ALENTEJO		
	2005	2006	2007	2005	2006	2007	2005	2006	2007	2005	2006	2007
Acidentes de trabalho												
Total de acidentes de trabalho	93 107	96 715	95 087	62 870	63 249	63 922	45 276	47 987	47 713	12 046	12 162	11 854
Acidentes de trabalho mortais	97	74	87	97	76	82	48	41	37	26	19	26
Taxa de incidência dos acidentes de trabalho												
Total de acidentes de trabalho	5 896,4	6 113,9	6 028,1	5 757,7	5 809,7	5 726,0	4 374,5	4 565,5	4 461,8	4 471,4	4 458,7	4 399,4
Acidentes de trabalho mortais	6,1	4,7	5,5	8,9	7,0	7,3	4,6	3,9	3,5	9,7	7,0	9,6
Dias de trabalho perdidos												
Nº de acidentes de trabalho com dias perdidos	68 432	71 380	70 111	45 775	46 477	46 716	32 987	34 630	35 047	8 683	8 726	8 553
Nº de dias de trabalho perdidos	2 853 975	2 884 555	2 831 243	1 656 462	1 695 512	1 644 737	1 448 901	1 537 376	1 605 383	383 627	398 564	386 864

	ALGARVE			R. A. AÇORES			R. A. MADEIRA			ESTRANGEIRO		
	2005	2006	2007	2005	2006	2007	2005	2006	2007	2005	2006	2007
Acidentes de trabalho												
Total de acidentes de trabalho	6 023	7 223	7 570	2 463	2 864	2 936	4 196	4 048	4 136	2 666	3 144	4 191
Acidentes de trabalho mortais	7	12	12	7	4	6	7	8	6	11	19	20
Taxa de incidência dos acidentes de trabalho												
Total de acidentes de trabalho	3 781,5	4 366,0	4 481,0	2 976,9	3 417,0	3 471,1	4 584,8	4 369,8	4 475,1	-	-	-
Acidentes de trabalho mortais	4,4	7,3	7,1	8,5	4,8	7,1	7,6	8,6	6,5	-	-	-
Dias de trabalho perdidos												
Nº de acidentes de trabalho com dias perdidos	4 319	5 269	5 526	1 688	1 903	1 913	2 955	2 956	3 006	1 585	1 933	2 715
Nº de dias de trabalho perdidos	189 227	234 788	245 150	62 675	75 013	76 360	113 106	129 646	120 894	94 272	126 612	157 785

No último triénio de apuramentos de Acidentes de Trabalho, a região Norte suporta a quota maior da sinistralidade global. Lisboa destaca-se como a NUT II com a taxa de incidência, para os acidentes mortais, menor de entre todas as regiões. Relativamente à sinistralidade global, é na Região Autónoma dos Açores que a incidência é menor. Onde existiu um crescimento de sinistralidade foi no Estrangeiro, tendo-se registado 2666 acidentes de trabalho em 2005 e 4191 em 2007.

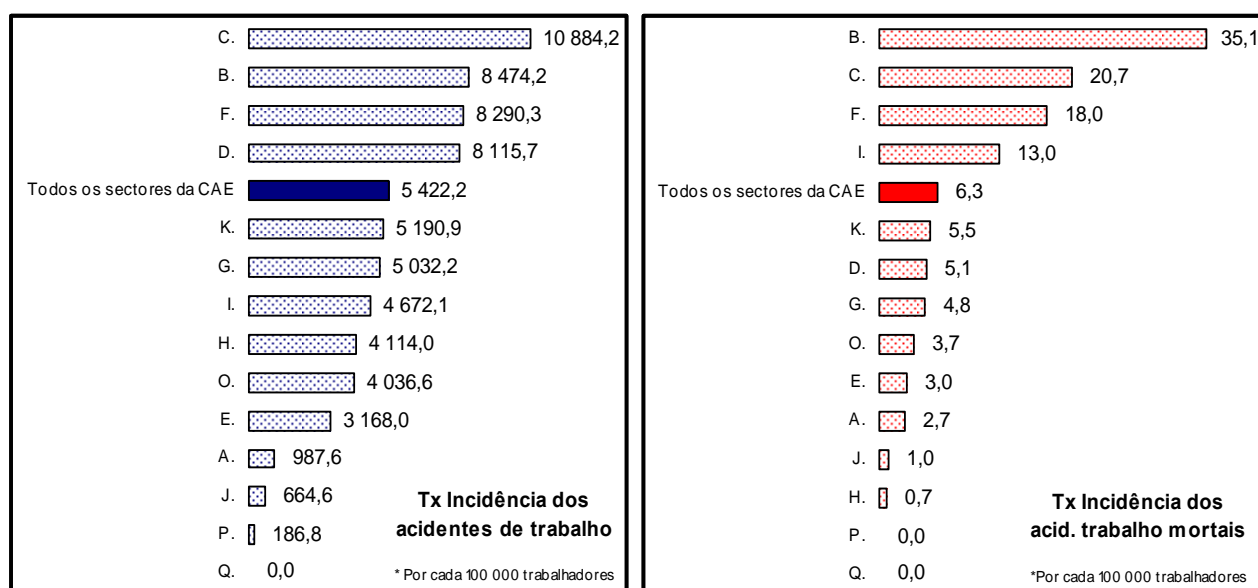
2.2. Acidentes de trabalho e actividade económica

124 745 acidentes de trabalho, mais de metade dos apurados em 2007, ocorreram nos sectores de actividade “Indústrias transformadoras” e “Construção”. Também mais de 50 % dos acidentes de trabalho com consequência mortal ocorreram nestes sectores. Nas “Indústrias transformadoras” ocorreram 32,7 % do total de acidentes, para os quais se conhece a actividade económica, e na “Construção” 19,9 %. Para os acidentes mortais as posições invertem-se; 37,3 % dos acidentes ocorreram na “Construção” e 17,8 % ocorreram nas “Indústrias transformadoras”.

Quadro 4 Acidentes de trabalho e taxa de incidência, por actividade económica

	Total			Mortais		
	v.a	%	Tx. Incid.	v.a	%	Tx. Incid.
TOTAL	237 409	-	5 422,2	276	-	6,3
Subtotal	237 250	100,0	-	276	100,0	-
A Agricultura, produção animal, caça e silvicultura	5 771	2,4	987,6	16	5,8	2,7
B Pesca	1 450	0,6	8 474,2	6	2,2	35,1
C Indústrias extractivas	2 100	0,9	10 884,2	4	1,4	20,7
D Indústrias transformadoras	77 423	32,7	8 115,7	49	17,8	5,1
E Produção e distribuição de electricidade, gás e água	1 068	0,5	3 168,0	1	0,4	3,0
F Construção	47 322	19,9	8 290,3	103	37,3	18,0
G Comércio grosso e retalho, rep.veículos automóvel	37 754	15,9	5 032,2	36	13,0	4,8
H Alojamento e restauração	11 882	5,0	4 114,0	2	0,7	0,7
I Transportes, armazenamento e comunicações	10 451	4,4	4 672,1	29	10,5	13,0
J Actividades financeiras	636	0,3	664,6	1	0,4	1,0
K Activ. imob., alugueres e serv. prest. às empresas	16 892	7,1	5 190,9	18	6,5	5,5
L Adm. pública, defesa, seg. social obrigatória	6 339	2,7	n.d.	4	1,4	n.d.
M Educação	2 233	0,9	n.d.	1	0,4	n.d.
N Saúde e acção social	9 062	3,8	n.d.	0	0,0	n.d.
O Outras act. de serviços colectivos, sociais e pessoais	6 554	2,8	4 036,6	6	2,2	3,7
P Famílias com empregados domésticos	313	0,1	186,8	0	0,0	0,0
Q Organ. internacionais e outras instit. extra-territoriais	0	0,0	0,0	0	0,0	0,0
CAE Ignorada	159	-	-	0	-	-

Gráfico 2/Gráfico 3 Taxa de incidência dos acidentes de trabalho por actividade económica

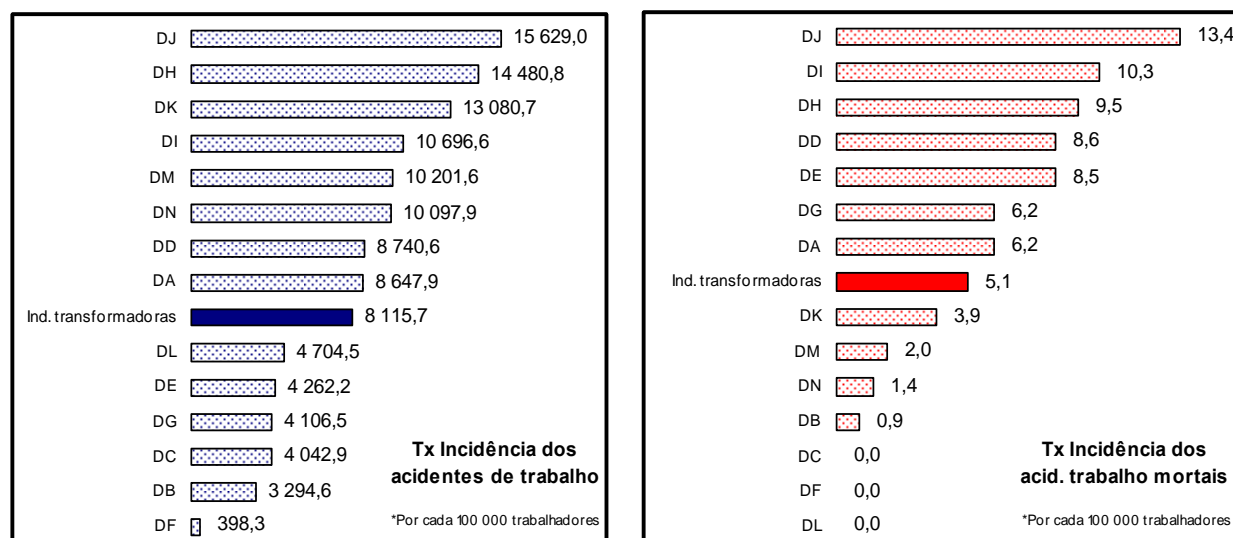


Todavia, quando relativizamos à população exposta ao risco, constata-se que a sinistralidade teve maior impacto nas “Indústrias extractivas”, 10 884,2 acidentes por cada 100 000 trabalhadores, sendo esta 2 vezes superior à taxa de incidência para o total dos sectores de actividade. Em termos da gravidade medida através da taxa de incidência para os acidentes com consequência mortal, o sector da “Pesca” é o que mais se destaca, sendo 5 vezes superior à taxa global, 6,3 acidentes mortais por cada 100 000 trabalhadores.

Quadro 5 Acidentes de trabalho e taxa de incidência nas Indústrias transformadoras

		Total			Mortais		
		v.a	%	Tx. Incid.	v.a	%	Tx. Incid.
D.	Indústrias transformadoras	77 423	100,0	8 115,7	49	100,0	5,1
DA	Ind. alimentares, bebidas e tabaco	9 768	12,6	8 647,9	7	14,3	6,2
DB	Ind. têxtil	7 179	9,3	3 294,6	2	4,1	0,9
DC	Ind. do couro e dos produtos do couro	2 308	3,0	4 042,9	0	0,0	0,0
DD	Ind. da madeira e da cortiça e suas obras	6 128	7,9	8 740,6	6	12,2	8,6
DE	Ind. de pasta, de papel e cartão, e seus artigos	1 998	2,6	4 262,2	4	8,2	8,5
DF	Fab. coque, prod. petrolif. refinados e combust. nuclear	11	0,0	398,3	0	0,0	0,0
DG	Fab. prod. químicos e de fibras sintéticas ou artificiais	1 325	1,7	4 106,5	2	4,1	6,2
DH	Fab. de artigos de borracha e matérias plásticas	3 054	3,9	14 480,8	2	4,1	9,5
DI	Fab. de outros produtos minerais não metálicos	7 266	9,4	10 696,6	7	14,3	10,3
DJ	Ind. metalúrgicas de base e produtos metálicos	17 480	22,6	15 629,0	15	30,6	13,4
DK	Fab. de máquinas e de equipamentos, n.e.	6 728	8,7	13 080,7	2	4,1	3,9
DL	Fab. de equipamento eléctrico e de óptica	1 925	2,5	4 704,5	0	0,0	0,0
DM	Fab. de material de transporte	5 198	6,7	10 201,6	1	2,0	2,0
DN	Ind. transformadoras, n.e.	7 055	9,1	10 097,9	1	2,0	1,4

Gráfico 4/Gráfico 5 Taxa de incidência dos acidentes de trabalho nas Indústrias transformadoras



No sector de actividade “Indústrias transformadoras” destacam-se as “Indústrias metalúrgicas de base e produtos metálicos” como a divisão onde se verificou maior sinistralidade, 22,6 % do total dos acidentes e 30,6 % do total de acidentes com consequência mortal.

Foi também este subsector que registou a maior taxa de incidência para o total dos acidentes de trabalho, 15 629,0, e para os acidentes mortais, 13,4 acidentes por cada 100 000 trabalhadores. Nas actividades “Fabricação de artigos de borracha e de matérias plásticas” ocorreram 14 480,8 por cada 100 000 trabalhadores e na “Fabricação de máquinas e equipamentos, n.e.” ocorreram 13 080,7.

Quadro 6 Índice anual de taxa de incidência por actividade económica

	2000	2001	2002	2003	2004	2005	2006	2007
TOTAL	100,0	101,0	101,6	97,9	97,2	95,8	98,7	97,8
A Agricultura, produção animal, caça e silvicultura	100,0	98,2	99,0	99,4	100,2	91,3	98,1	84,8
B Pesca	100,0	59,0	97,5	109,9	109,4	99,0	112,9	84,4
C Indústrias extractivas	100,0	114,8	106,3	110,6	103,5	68,7	72,0	70,4
D Indústrias transformadoras	100,0	105,6	106,8	101,6	94,9	96,6	95,6	101,8
E Produção e distribuição de electricidade, gás e água	100,0	77,4	61,8	70,6	65,6	123,2	105,4	76,4
F Construção	100,0	110,8	106,3	106,5	113,3	107,1	107,8	95,4
G Comércio grosso e retalho, rep.veículos automóvel	100,0	99,5	104,8	102,3	102,6	100,0	110,7	113,4
H Alojamento e restauração	100,0	93,4	100,8	99,4	116,7	106,5	121,9	122,1
I Transportes, armazenamento e comunicações	100,0	93,0	97,3	92,3	86,2	81,8	85,3	89,5
J Actividades financeiras	100,0	75,4	81,2	67,5	75,4	70,9	83,4	63,0
K Activ. imob., alugueres e serv. prest. às empresas	100,0	92,8	100,7	91,1	93,7	98,4	100,7	106,8
O Outras act. de serviços colectivos, sociais e pessoais	100,0	108,3	107,0	114,8	111,9	104,8	102,8	143,9
P Famílias com empregados domésticos	100,0	74,8	70,6	76,7	78,3	66,8	64,4	21,5
Q Organ. internacionais e outras instit. extra-territoriais	100,0	1 082,4	0,0	481,7	266,1	265,5	218,1	0,0

Da análise à série temporal do índice anual da taxa de incidência, que tem por ano de referência o ano 2000, retém-se que os sectores de actividade “Transportes, armazenamento e comunicações”, “Actividades financeiras” e “Famílias com empregados domésticos” regista-

ram uma incidência sempre inferior à registada no ano de referência. Pelo contrário, o sector “Outras actividades de serviços colectivos, sociais e pessoais” registou sempre uma incidência superior à do ano 2000. Esta actividade, em 2007, foi a que registou maior incidência relativamente a 2000.

2.3. Acidentes de trabalho, sexo e escalão etário

A sinistralidade distribuída por escalões etários destaca mais de 50 % das ocorrências em indivíduos entre os 25 e os 44 anos. Para o total dos acidentes o escalão etário mais afectado foi o dos 25 aos 34 anos, já para os acidentes de trabalho mortais foi o dos 35 aos 44 anos.

Quadro 7 Acidentes de trabalho por escalão etário, segundo o sexo do sinistrado

	Total			Mortais		
	Total	Homens	Mulheres	Total	Homens	Mulheres
TOTAL	237 409	181 693	55 716	276	269	7
Subtotal	234 408	179 414	54 994	274	267	7
Menos de 24 anos	32 797	25 202	7 595	21	21	0
25 a 34 anos	64 983	49 752	15 231	66	65	1
35 a 44 anos	63 955	49 010	14 945	78	75	3
45 a 54 anos	48 647	36 702	11 945	59	56	3
55 a 64 anos	21 689	16 862	4 827	41	41	0
65 e mais anos	2 337	1 886	451	9	9	0
Idade desconhecida	3 001	2 279	722	2	2	0

Na distribuição dos acidentes por sexo, a maior concentração de acidentes ocorreu com sinistrados do sexo masculino, 76,5 %. 97,4 % das vítimas mortais de acidentes de trabalho são homens.

Quadro 8 Acidentes de trabalho por actividade económica, segundo o sexo do sinistrado

	Total			Mortais		
	Total	Homens	Mulheres	Total	Homens	Mulheres
TOTAL	237 409	181 693	55 716	276	269	7
Subtotal	237 250	181 549	55 701	276	269	7
A Agricultura, produção animal, caça e silvicultura	5 771	4 502	1 269	16	14	2
B Pesca	1 450	1 343	107	6	6	0
C Indústrias extractivas	2 100	2 072	28	4	4	0
D Indústrias transformadoras	77 423	61 191	16 232	49	48	1
E Produção e distribuição de electricidade, gás e água	1 068	951	117	1	1	0
F Construção	47 322	46 538	784	103	101	2
G Comércio grosso e retalho, rep.veículos automóvel	37 754	27 628	10 126	36	34	2
H Alojamento e restauração	11 882	5 321	6 561	2	2	0
I Transportes, armazenamento e comunicações	10 451	9 153	1 298	29	29	0
J Actividades financeiras	636	324	312	1	1	0
K Activ. imob., alugueres e serv. prest. às empresas	16 892	11 991	4 901	18	18	0
L Adm. pública, defesa, seg. social obrigatória	6 339	4 700	1 639	4	4	0
M Educação	2 233	504	1 729	1	1	0
N Saúde e acção social	9 062	1 292	7 770	0	0	0
O Outras act. de serviços colectivos, sociais e pessoais	6 554	4 021	2 533	6	6	0
P Famílias com empregados domésticos	313	18	295	0	0	0
Q Organ. internacionais e outras instit. extra-territoriais	0	0	0	0	0	0
CAE Ignorada	159	144	15	0	0	0

Como era previsível, também a distribuição dos acidentes de trabalho por sector de actividade, acompanham a distribuição do emprego.

Na maior parte dos sectores de actividade a sinistralidade é maior nos indivíduos do sexo masculino. Destacam-se as “Indústrias extractivas” com 99 % dos acidentes ocorridos com homens e na “Construção” 98 % (Gráfico 6).

A sinistralidade é maior no sexo feminino no sector das “Famílias com empregados domésticos” registando 94 % de ocorrências em mulheres, na “Saúde e acção social” 86 %, na “Educação” 77 % e no “Alojamento e restauração” 55 %.

A ocorrência de acidentes mortais com mulheres ocorreu apenas em quatro sectores de actividade: “Agricultura, produção animal, caça e silvicultura”, “Construção”, “Comércio por grosso e retalho, reparação de veículos automóvel” e “Indústrias transformadoras”.

Gráfico 6 Distribuição percentual dos acidentes de trabalho por actividade económica, segundo o sexo do sinistrado

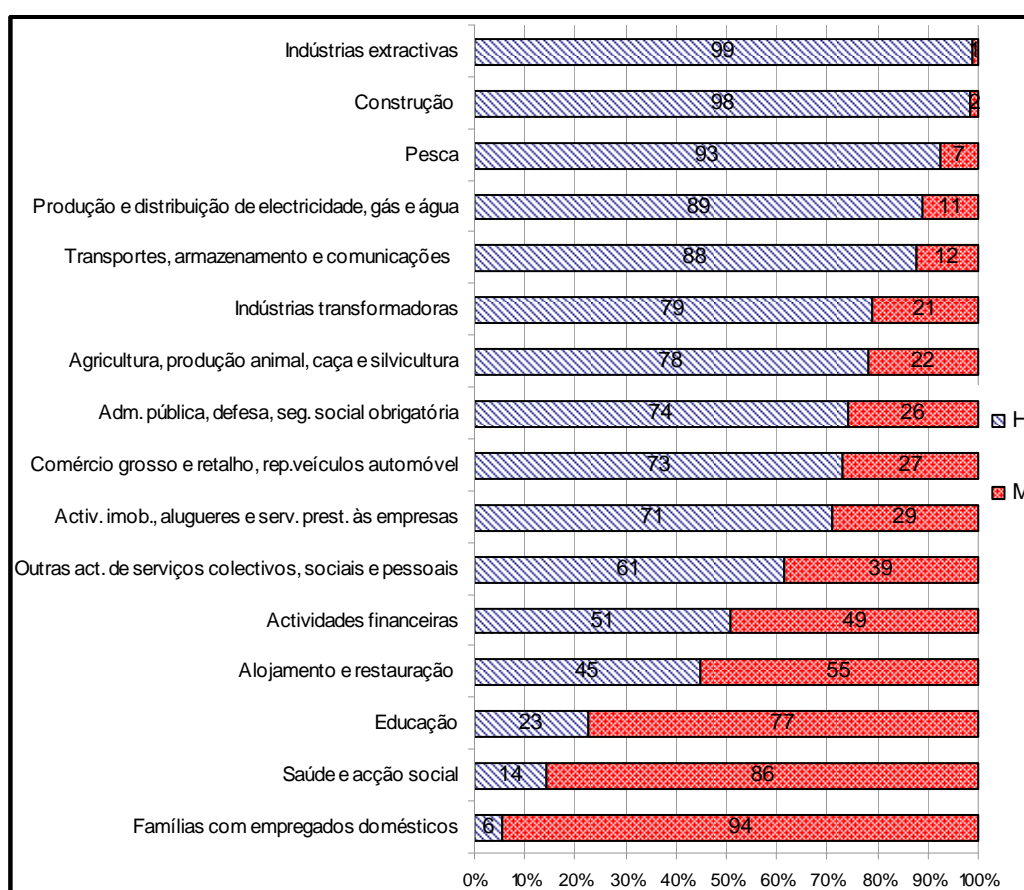
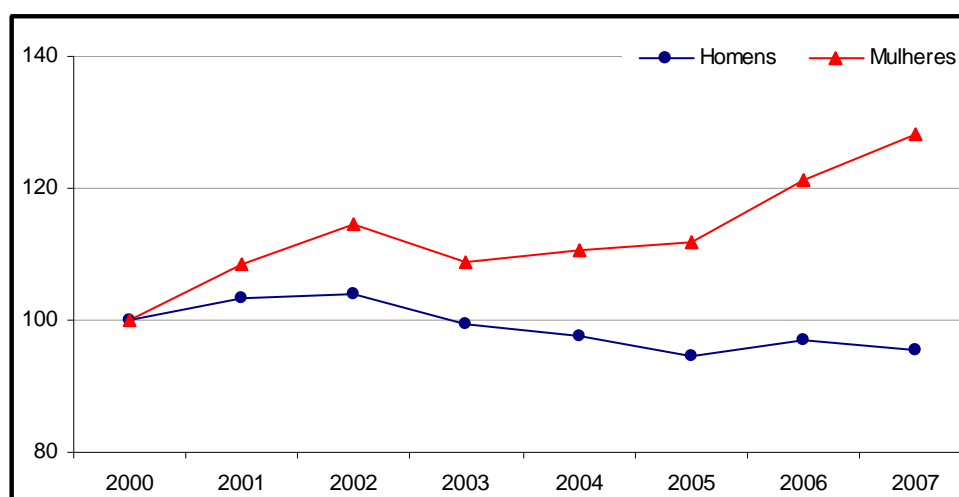


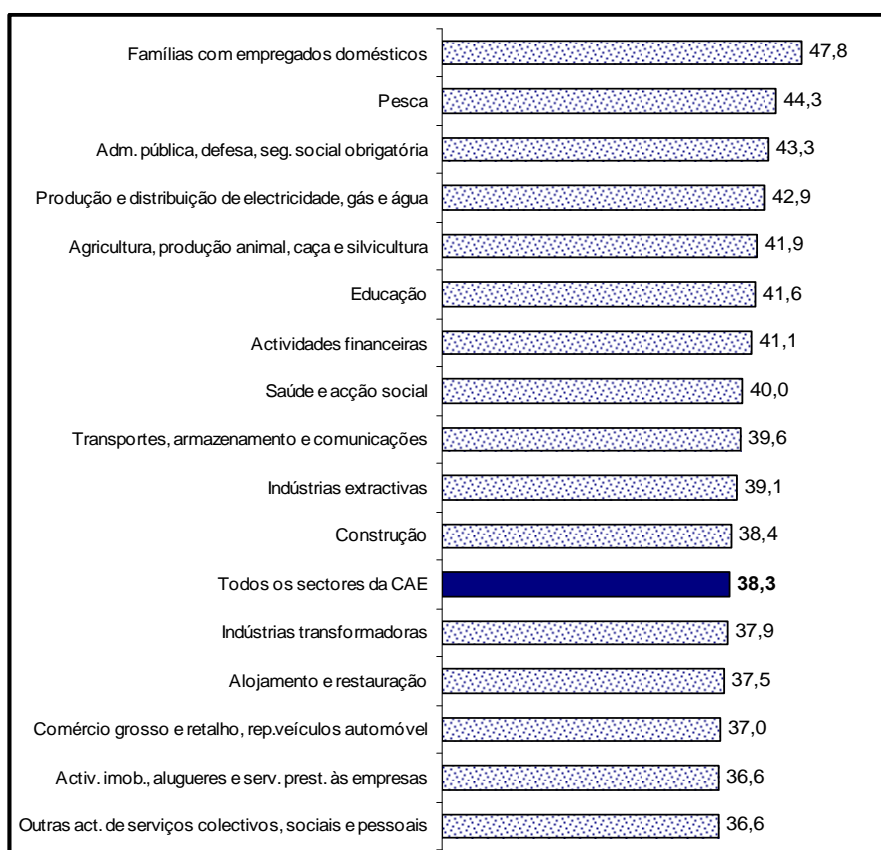
Gráfico 7 Índice anual de taxa de incidência por sexo do sinistrado



O afastamento crescente das linhas representativas da evolução da incidência de acidentes dos Homens e das Mulheres evidencia a crescente sinistralidade em indivíduos do sexo feminino, acompanhando também o crescimento destes no emprego.

Comparando com o ano 2000, a incidência de acidentes nos homens decresceu de 2003 a 2005, mas manteve-se abaixo do ano de referência entre 2003 e 2007.

Gráfico 8 Distribuição média da idade do sinistrado segundo a actividade económica



A idade média da vítima de acidente de trabalho no ano 2007 foi 38,3 anos. O sector de actividade em que média registada se afastou mais da média global foi o “Famílias com empregados domésticos” com uma idade média de 47,8 anos, (mais 9 anos que para o total dos sinistrados).

2.4. Acidentes de trabalho, grupo profissional e nacionalidade

Na distribuição dos acidentes de trabalho para os quais se conhece o grupo profissional do sinistrado, o grupo profissional que mais sofreu acidentes de trabalho, destacando-se de todos os outros, com 39,5 % das ocorrências foi o dos “Operários, artífices e trabalhadores similares”. O mesmo grupo destaca-se com 41,5 % para as ocorrências com consequência mortal.

Quadro 9 Acidentes de trabalho por grande grupo profissional

	Total		Mortais	
	v.a	%	v.a	%
TOTAL	237 409	-	276	-
Subtotal	226 188	100	275	100
1. Q.sup.admin.pública, dirigentes, q.sup.empresa	10 930	4,8	14	5,1
2. Especialist. profiss. intelectuais e científicas	3 210	1,4	1	0,4
3. Técnicos e profissionais nível intermédio	9 415	4,2	13	4,7
4. Pessoal administrativo e similares	8 773	3,9	8	2,9
5. Pessoal dos serviços e vendedores	27 652	12,2	12	4,4
6. Agricultores e trab. qualif. agricultura e pescas	6 269	2,8	21	7,6
7. Operários, artífices e trabalhadores similares	89 320	39,5	114	41,5
8. Operadores de instal. e máquinas e trab. montagem	32 176	14,2	64	23,3
9. Trabalhadores não qualificados	38 443	17,0	28	10,2
CNP desconhecida	11 221	-	1	-

Embora o grupo “Operários, artífices e trabalhadores similares” registe o maior número de ocorrências, é o grupo dos “Agricultores e trabalhadores qualificados da agricultura e pesca” que se destaca em termos da sinistralidade mais grave. Note-se que a percentagem de ocorrências foi três vezes superior para os acidentes com consequência mortal e quase duas vezes superior para o grupo de profissionais “Operadores de instalação e máquinas e trabalhadores similares”.

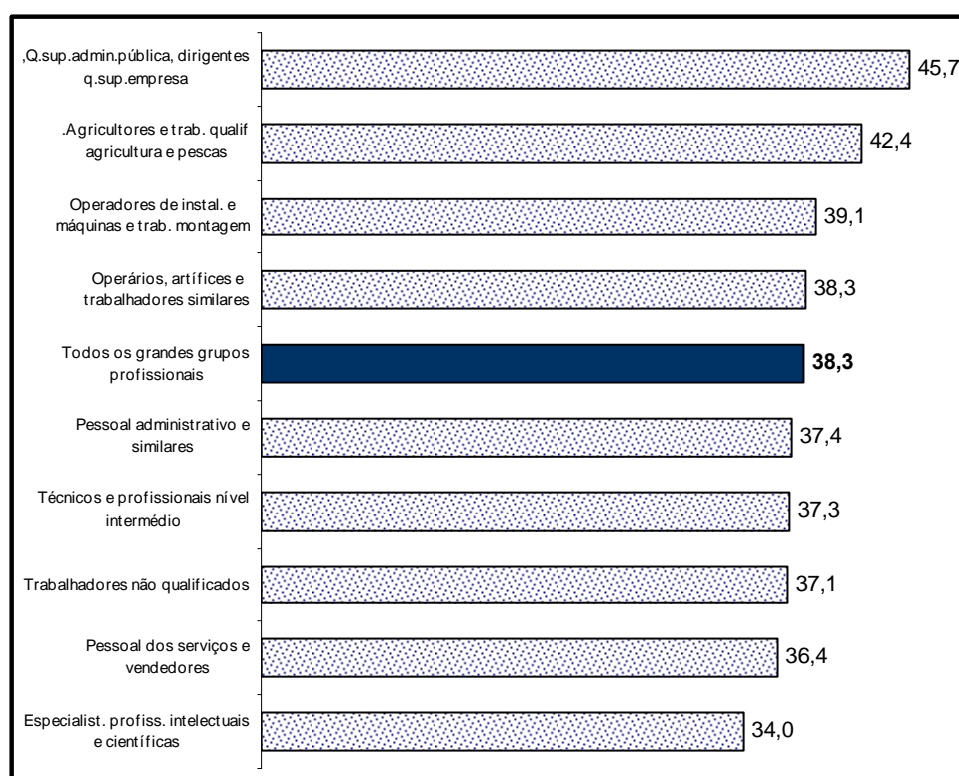
No que respeita à distribuição dos acidentes por grupo profissional e por sexo, destacam-se dois grupos onde a incidência no sexo feminino foi superior: os “Especialistas das profissões intelectuais e científicas” e o “Pessoal dos serviços e vendedores”. Neste último grupo o número de ocorrências com mulheres é cerca de duas vezes superior ao número de ocorrências com homens.

Quadro 10 Acidentes de trabalho por grande grupo profissional, segundo o sexo

	Total	Homens	Mulheres
TOTAL	237 409	181 693	55 716
Subtotal	226 188	173 083	53 105
1. Q.sup.admin.pública, dirigentes, q.sup.empresa	10 930	9 266	1 664
2. Especialist. profiss. intelectuais e científicas	3 210	1 413	1 797
3. Técnicos e profissionais nível intermédio	9 415	7 361	2 054
4. Pessoal administrativo e similares	8 773	5 249	3 524
5. Pessoal dos serviços e vendedores	27 652	9 511	18 141
6. Agricultores e trab. qualif. agricultura e pescas	6 269	5 211	1 058
7. Operários, artífices e trabalhadores similares	89 320	82 249	7 071
8. Operadores de instal. e máquinas e trab. montagem	32 176	27 272	4 904
9. Trabalhadores não qualificados	38 443	25 551	12 892
CNP desconhecida	11 221	8 610	2 611

Na repartição dos acidentes por sexo do sinistrado, a disparidade de acidentes foi mais acentuada no grupo “Operários, artífices e trabalhadores similares”, registando 92 % de ocorrências com homens.

Gráfico 9 Distribuição média da idade do sinistrado segundo os grandes grupos profissionais



Em termos médios, foi no grupo profissional “Quadros superiores da Administração Pública, dirigentes e quadros superiores de empresas” que se registaram acidentes com indivíduos, em média, mais velhos, 45,7 anos, e nos “Especialistas das profissões intelectuais e científicas” os acidentes com indivíduos, em média, mais novos, 34,0 anos.

Quadro 11 Acidentes de trabalho por grande grupo profissional, segundo a nacionalidade do sinistrado

	Total	Portugal	Outro país da U.E.	PALOP	Outro país	Ignorado
TOTAL	237 409	217 751	1 653	6 368	4 488	7 149
Subtotal	226 188	208 106	1 593	6 102	4 275	6 112
1. Q.sup.admin.pública, dirigentes, q.sup.empresa	10 930	10 350	74	63	36	407
2. Especialist. profiss. intelectuais e científicas	3 210	3 001	103	38	12	56
3. Técnicos e profissionais nível intermédio	9 415	8 576	126	341	166	206
4. Pessoal administrativo e similares	8 773	8 289	29	139	111	205
5. Pessoal dos serviços e vendedores	27 652	25 645	180	934	218	675
6. Agricultores e trab. qualif. agricultura e pescas	6 269	5 714	95	142	121	197
7. Operários, artífices e trabalhadores similares	89 320	82 076	515	2 101	1 856	2 772
8. Operadores de instal. e máquinas e trab. montagem	32 176	30 292	174	487	556	667
9. Trabalhadores não qualificados	38 443	34 163	297	1 857	1 199	927
CNP desconhecida	11 221	9 645	60	266	213	1 037

É evidente que os trabalhadores nacionais são os que dominam a sinistralidade em todas as profissões, à semelhança da distribuição do emprego por nacionalidades.

No entanto, para a distribuição das nacionalidades apuradas e conhecidas, excepto a portuguesa, nos grupos profissionais dos “Quadros superiores da Administração Pública, dirigentes e quadros superiores de empresas” e dos “Especialistas das profissões intelectuais e científicas” a sinistralidade foi maior para os indivíduos de “Outro país da UE”. Para os “Operadores de instalação e máquinas e trabalhadores da montagem” a segunda nacionalidade mais frequente é “Outro país”. Os trabalhadores dos PALOP ocupam a segunda posição nos restantes grupos profissionais.

2.5 Acidentes de trabalho e as variáveis tipo de local, actividade física específica, desvio, contacto, agente material associado ao desvio e agente material associado ao contacto

As variáveis estudadas neste capítulo fazem parte de um estudo iniciado em 2001 e foram codificadas segundo as tabelas do projecto europeu, concebido para permitir a comparabilidade entre os países da União Europeia e aprofundar as causas e circunstâncias em que ocorreu o acidente de trabalho.

A informação conseguida na análise às causas e circunstância permite determinar o local, a actividade física específica da vítima e, mais especificamente, o modo segundo o qual se desenrolou o acidente.

Quadro 12 Acidentes de trabalho segundo o tipo de local

Tipo de local	Total	Mortais
TOTAL	237 409	276
Subtotal	225 662	272
Zona industrial	102 353	27
Estaleiro, construção, pedreira, mina a céu aberto	48 952	105
Área de agricultura, produção animal, piscicultura, zona florestal	6 103	10
Local de actividade terciária, escritório, entretenimento, diversos	36 944	8
Estabelecimento de saúde	5 820	0
Local público	14 948	91
Domicílio	1 983	0
Local de actividade desportiva	1 683	0
No ar, em altura - com exclusão dos estaleiros	5 187	23
Subterrâneo - com exclusão dos estaleiros	42	2
Sobre água - com exclusão dos estaleiros	1 647	6
Em meio hiper-bárico - com exclusão dos estaleiros	0	0
Outro tipo de local não referenciado nesta classificação	0	0
Nenhuma informação	11 747	4

No momento da ocorrência do acidente de trabalho, a maioria dos indivíduos encontravam-se em “Zona industrial” (45,4 % do total dos acidentes). 21,7 % dos acidentes ocorreram em “Estaleiro, construção, pedreira, mina a céu aberto” e 16,4 % em “Local de actividade terciária, escritório, entretenimento, diversos”. Esta distribuição vem de acordo com a distribuição dos acidentes por actividade económica, onde se destacaram as “Indústrias transformadoras” e a “Construção”.

Evidenciam-se 105 (38,6 %) acidentes mortais ocorridos em “Estaleiro, construção, pedreira, mina a céu aberto” e 91 (33,5 %) em “Local público”. Neste último local estão incluídos os acidentes de viação, ou seja, os acidentes na estrada em tempo de trabalho para os quais a morte foi consequência do acidente.

A actividade física exercida pelo trabalhador sinistrado no momento do acidente foi 26,3 % das vezes a realizar “Trabalho com ferramentas de mão”, 23,6 % em “Movimento” e 21,3 % a fazer “Transporte manual” de cargas ou objectos.

Quadro 13 Acidentes de trabalho segundo a actividade física específica

Actividade física específica	Total	Mortais
TOTAL	237 409	276
Subtotal	230 429	251
Operação de máquina	17 441	15
Trabalho com ferramentas de mão	60 606	68
Condução / presença a bordo de um meio de transporte	7 414	79
Manipulação de objectos	39 004	19
Transporte manual	49 096	19
Movimento	54 447	41
Presença	2 421	10
Outro activ. física esp. não referida nesta classificação	0	0
Nenhuma informação	6 980	25

Na sinistralidade mais grave destacam-se 79 acidentes em “Condução/presença a bordo de um meio de transporte” e 68 a realizar “Trabalho com ferramentas de mão”.

Quadro 14 Acidentes de trabalho segundo o desvio

Desvio	Total	Mortais
TOTAL	237 409	276
Subtotal	229 702	256
Problema eléctrico, explosão, incêndio	879	12
Transbordo, derrubamento, fuga, escoamento, vaporização, emissão	22 062	6
Ruptura, arrombam., rebentam., resvalam., queda, desmoronamento de agente material	12 509	48
Perda total/parcial controlo de máquina, meio de transporte - equipamento manuseado, ferramenta manual, objecto, animal	67 252	96
Escorregam.ou hesitação c/queda, queda de pessoa	40 142	78
Movim.corpo não sujeita constrangimento físico (conduzindo geralmente a lesão externa)	23 602	9
Movim.corpo sujeito a constrangimento físico (conduzindo geralmente a lesão interna)	60 955	1
Surpresa, susto, violência, agressão, ameaça, presença	1 631	6
Outro desvio não referido nesta classificação	670	0
Nenhuma informação	7 707	20

Mais de 50 % dos acidentes ocorreram por “Perda total/parcial de controlo de máquina, meio de transporte – equipamento manuseado, ferramenta manual, objecto, animal” e por “Movimento do corpo sujeito a constrangimento físico (conduzindo geralmente a lesão externa)”, respectivamente, 29,3 % e 26,5 % do total de acidentes.

Os acontecimentos desviantes que implicaram mais vítimas mortais foram a “Perda total/parcial de controlo de máquina, meio de transporte – equipamento manuseado, ferramenta manual, objecto, animal” com 96 ocorrências e o “Escorregamento ou hesitação com queda, queda de pessoa” com 78.

Quadro 15 Acidentes de trabalho segundo o agente material associado ao desvio

Agente material associado ao desvio	Total	Mortais
TOTAL	237 409	276
Subtotal	209 814	239
Edifícios, construções, superfícies - ao nível do solo	33 522	10
Edifícios, construções, superfícies - acima do solo	19 011	57
Edifícios, construções, superfícies - abaixo do solo	140	0
Dispositivos de distribuição de matéria, de alimentação, canalização	1 550	0
Motores, dispositivos de transmissão de energia e de armazenamento	1 165	8
Ferramentas manuais - não motorizadas	16 730	1
Ferramentas sustidas ou conduzidas manualmente - mecânicas	7 109	0
Ferramentas manuais - sem especializações quanto à motorização	1 091	0
Máquinas e equipamentos - portáteis ou móveis	1 721	16
Máquinas e equipamentos - fixos	12 256	7
Dispositivos de transporte e armazenamento	23 271	19
Veículos terrestres	7 583	70
Outros veículos de transporte	691	7
Materiais, objectos, produtos, compon. de máquina - estilhaços, poeiras	65 140	16
Substâncias químicas, explosivas, radioactivas, biológicas	5 283	6
Dispositivos e equipamentos de segurança	194	0
Equip. escritório e pessoais, mater.de desporto, armas, equip. doméstico	5 344	0
Organismos vivos e seres humanos	5 174	8
Resíduos diversos	1 980	12
Fenómenos físicos e elementos naturais	853	2
Outros agentes materiais não referenciados nesta classificação	6	0
Nenhuma agente material ou nenhuma informação	27 595	37

Assim, os agentes materiais associados ao momento precedente àquele que conduziu à lesão foram maioritariamente os “Materiais, objectos, produtos, componente de máquina – estilhaços, poeiras” com 31,0 % e os “Edifícios, construções, superfícies – ao nível do solo” com 16,0 % do total de acidentes.

Quando relacionamos o número de acidentes de trabalho mortais em cada agente material com o total de acidentes de trabalho, embora a maioria dos acidentes tenha envolvido “Materiais, objectos, produtos, componente de máquina – estilhaços, poeiras”, os acidentes mortais envolvendo “Veículos terrestres” assumem o maior peso, reflectindo uma maior gravidade.

Quadro16 Acidentes de trabalho segundo o contacto-modalidade de lesão

Contacto	Total	Mortais
TOTAL	237 409	276
Subtotal	230 089	244
Contacto com corrente eléctrica, temperatura, substância perigosa	8 123	14
Afogamento, soterramento, envolvimento	39	17
Esmagam. em movim. vertical/ horizontal sobre/ contra objecto imóvel	57 217	125
Pancada por objecto em movimento, colisão com	49 199	51
Contacto com agente material cortante, afiado, áspero	36 124	3
Entalão, esmagamento, etc.	15 947	30
Constrangimento físico do corpo, constrangimento psíquico	61 842	1
Mordedura, pontapé, etc. (animal ou humano)	1 597	3
Outro contacto-modalidade da lesão não referido nesta classificação	1	0
Nenhuma informação	7 320	32

O acontecimento gerador directo da lesão do sinistrado, ou seja, o contacto mais frequente registado foi “Constrangimento físico do corpo, constrangimento psíquico” com 26,9 % das ocorrências. No entanto, 24,9 % dos acidentes aconteceram por “Esmagamento em movimento vertical/horizontal sobre/contra objecto imóvel” e 21,4 % por “Pancada por objecto em movimento, colisão com”.

Cerca de metade dos acidentes mortais, 51,2 %, estiveram associados ao “Esmagamento em movimento vertical/horizontal sobre/contra objecto imóvel”.

Quadro 17 Acidentes de trabalho segundo o agente material associado ao contacto

Agente material associado ao contacto	Total	Mortais
TOTAL	237 409	276
Subtotal	167 278	242
Edifícios, construções, superfícies - ao nível do solo	35 912	85
Edifícios, construções, superfícies - acima do solo	6 922	6
Edifícios, construções, superfícies - abaixo do solo	284	4
Dispositivos de distribuição de matéria, de alimentação, canalização	981	0
Motores, dispositivos de transmissão de energia e de armazenamento	721	8
Ferramentas manuais - não motorizadas	13 468	1
Ferramentas sustidas ou conduzidas manualmente - mecânicas	4 060	0
Ferramentas manuais - sem especializações quanto à motorização	611	0
Máquinas e equipamentos - portáteis ou móveis	929	15
Máquinas e equipamentos - fixos	9 252	6
Dispositivos de transporte e armazenamento	14 106	11
Veículos terrestres	3 702	58
Outros veículos de transporte	635	3
Materiais, objectos, produtos, compon. de máquina - estilhaços, poeiras	58 507	15
Substâncias químicas, explosivas, radioactivas, biológicas	6 433	6
Dispositivos e equipamentos de segurança	260	0
Equip. escritório e pessoais, mater.de desporto, armas, equip. doméstico	4 084	0
Organismos vivos e seres humanos	2 948	4
Resíduos diversos	2 589	14
Fenómenos físicos e elementos naturais	847	6
Outros agentes materiais não referenciados nesta classificação	27	0
Nenhum agente material ou nenhuma informação	70 131	34

Por acidente de trabalho com agente material associado ao contacto conhecido, destaca-se o grupo dos “Materiais, objectos, produtos, componente de máquina – estilhaços, poeiras” com 35,0 % e “Edifícios, construções, superfícies – ao nível do solo” com 21,5 %.

Ressalva-se que 70 131 acidentes com “Nenhum agente material ou nenhuma informação” associado inclui acidentes para os quais existiu dificuldades de identificação de agente material, mas também os acidentes em que o acontecimento gerador da lesão foi “Constrangimento físico do corpo, constrangimento psíquico”, que na maioria dos casos não tem agente material.

2.6. Acidentes de trabalho e dias perdidos

Dos 237 133 acidentes não mortais apurados, 73,2 % provocaram 7 068 418 dias de ausência ao trabalho, o que traduz que, em média, um acidente de trabalho não mortal com ausência ao trabalho provocou 40,7 dias perdidos.

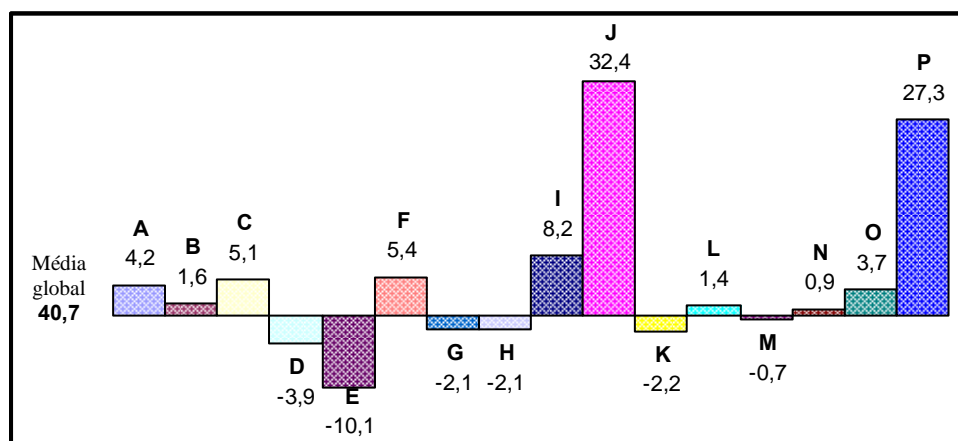
Quadro 18 Acidentes de trabalho não mortais e dias de trabalho perdidos, por actividade económica

	Acidentes de trabalho não mortais				
	Total	Acidentes sem ausência	Acidentes com ausência	Dias de trabalho perdidos	Nº médio de dias de trabalho perdidos por acidente com ausência
TOTAL	237 133	63 546	173 587	7 068 416	40,7
Subtotal	236 974	63 518	173 456	7 060 850	-
A Agricultura, produção animal, caça e silvicultura	5 755	1 201	4 554	204 718	45,0
B Pesca	1 444	395	1 049	44 357	42,3
C Indústrias extractivas	2 096	473	1 623	74 387	45,8
D Indústrias transformadoras	77 374	20 651	56 723	2 087 168	36,8
E Produção e distribuição de electricidade, gás e água	1 067	339	728	22 266	30,6
F Construção	47 219	11 350	35 869	1 654 168	46,1
G Comércio grosso e retalho, rep.veículos automóvel	37 718	9 671	28 047	1 084 045	38,7
H Alojamento e restauração	11 880	3 052	8 828	341 344	38,7
I Transportes, armazenamento e comunicações	10 422	2 516	7 906	386 778	48,9
J Actividades financeiras	635	344	291	21 284	73,1
K Activ. imob., alugueres e serv. prest. às empresas	16 874	5 096	11 778	454 159	38,6
L Adm. pública, defesa, seg. social obrigatória	6 335	1 645	4 690	197 455	42,1
M Educação	2 232	925	1 307	52 356	40,1
N Saúde e acção social	9 062	3 511	5 551	230 870	41,6
O Outras act. de serviços colectivos, sociais e pessoais	6 548	2 259	4 289	190 334	44,4
P Famílias com empregados domésticos	313	90	223	15 161	68,0
Q Organ. internacionais e outras instit. extra-territoriais	0	0	0	0	-
CAE Ignorada	159	28	131	7 566	57,8

As “Indústrias transformadoras” registaram o maior número de acidentes de trabalho não mortais, bem como o maior número de dias de trabalho perdidos.

Apenas as “Actividades financeiras” registaram menos acidentes com ausência do que sem. Nas restantes actividades registou-se o inverso.

Gráfico 10 Variação do número médio de dias de trabalho perdidos, por acidente de trabalho, face à média global, por actividade económica



Das actividades económicas que se conhece, as “Actividades financeiras” registaram, em média, 73,1 dias perdidos por acidentes de trabalho não mortal com ausência, ou seja, mais 32,4 dias que no global dos sectores se actividade. Os sinistrados das “Famílias com empregados domésticos” registaram, em média, baixas de 68,0 dias (mais 27,3 que para o total dos acidentes) e os sinistrados dos “Transportes, armazenamento e comunicações” perderam em média, 48,9 dias de trabalho (mais 8,2 dias que para o total).

No conjunto das “Indústrias transformadoras”, as divisões de actividade em que mais dias de trabalho se perderam por motivo de acidente de trabalho foi nas “Indústrias metalúrgicas de base e produtos metálicos” (20,4 %) e nas “Indústrias alimentares, bebidas e tabaco” (13,4 %).

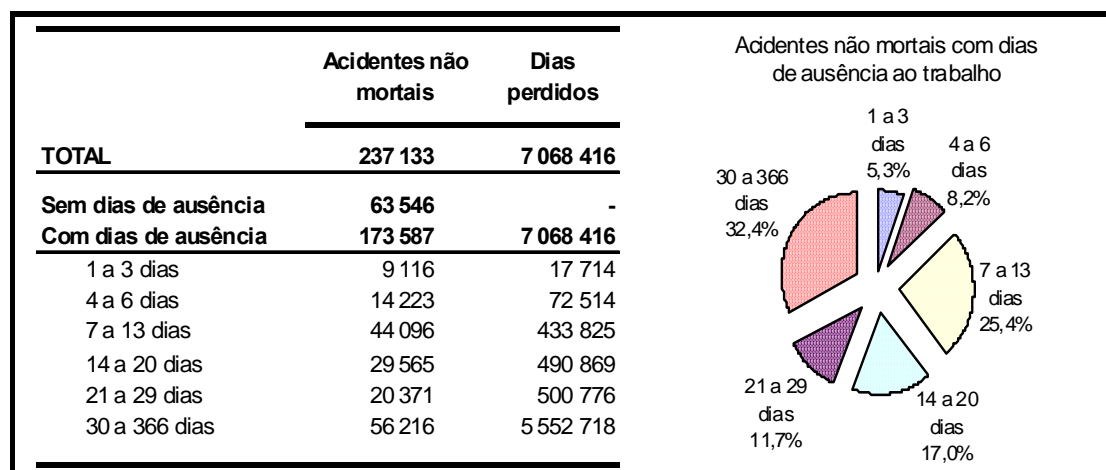
Quadro 19 Acidentes de trabalho não mortais e dias de trabalho perdidos, nas Indústrias transformadoras

	Acidentes de trabalho não mortais				
	Total	Acidentes sem ausência	Acidentes com ausência	Dias de trabalho perdidos	Nº médio de dias de trabalho perdidos por acidente com ausência
Indústrias Transformadoras	77 374	20 651	56 723	2 087 168	36,8
DA Ind. alimentares, bebidas e tabaco	9 761	2 840	6 921	280 501	40,5
DB Ind. têxtil	7 177	2 000	5 177	202 162	39,1
DC Ind. do couro e dos produtos do couro	2 308	449	1 859	66 582	35,8
DD Ind. da madeira e da cortiça e suas obras	6 122	1 224	4 898	195 281	39,9
DE Ind. de pasta, de papel e cartão, e seus artigos	1 994	522	1 472	60 001	40,8
DF Fab. coque, prod. petrolif. refinados e combust. nucle:	11	0	11	710	64,5
DG Fab. prod. químicos e de fibras sintéticas ou artificiais	1 323	314	1 009	42 764	42,4
DH Fab. de artigos de borracha e matérias plásticas	3 052	684	2 368	85 342	36,0
DI Fab. de outros produtos minerais não metálicos	7 259	1 711	5 548	204 940	36,9
DJ Ind. metalúrgicas de base e produtos metálicos	17 465	5 294	12 171	425 512	35,0
DK Fab. de máquinas e de equipamentos, n.e.	6 726	2 130	4 596	135 450	29,5
DL Fab. de equipamento eléctrico e de óptica	1 925	524	1 401	61 875	44,2
DM Fab. de material de transporte	5 197	1 735	3 462	119 563	34,5
DN Ind. transformadoras, n.e.	7 054	1 224	5 830	206 485	35,4

No entanto, foi na “Fabricação de coque, produtos petrolíferos refinados e combustíveis nucleares” que se registou maior gravidade, quando medida em número de dias perdidos, em média perderam-se 64,5 dias por acidente ocorrido. Na “Fabricação de equipamento eléctrico e de óptica” em média as ausências ao trabalho foram de 44,2 dias e na “Fabricação de produtos químicos e de fibras sintéticas ou artificiais” 42,4 dias.

Dos 237 133 acidentes de trabalho não mortais, 26,8 %, não provocaram qualquer ausência ao trabalho.

Quadro 11/Gráfico 12 Acidentes de trabalho não mortais com dias de ausência e dias perdidos, por escalão de dias perdidos



Por outro lado, 32,4 % dos acidentes não mortais com baixa provocaram ausências de 30 ou mais dias, sendo estes acidentes responsáveis por 78,6 % (5 552 718 dias) do total de dias perdidos. Entre os acidentes cujo período de ausência ao trabalho foi inferior a 30 dias, a duração de ausência mais frequente situou-se no escalão de “7 a 13 dias”.

2.7. Acidentes de trabalho, natureza da lesão e parte do corpo atingida

Mais de metade dos acidentes de trabalho ocorridos em 2007 tiveram como consequência “Feridas e lesões superficiais”. Também este tipo de lesão provocou o maior número de dias perdidos.

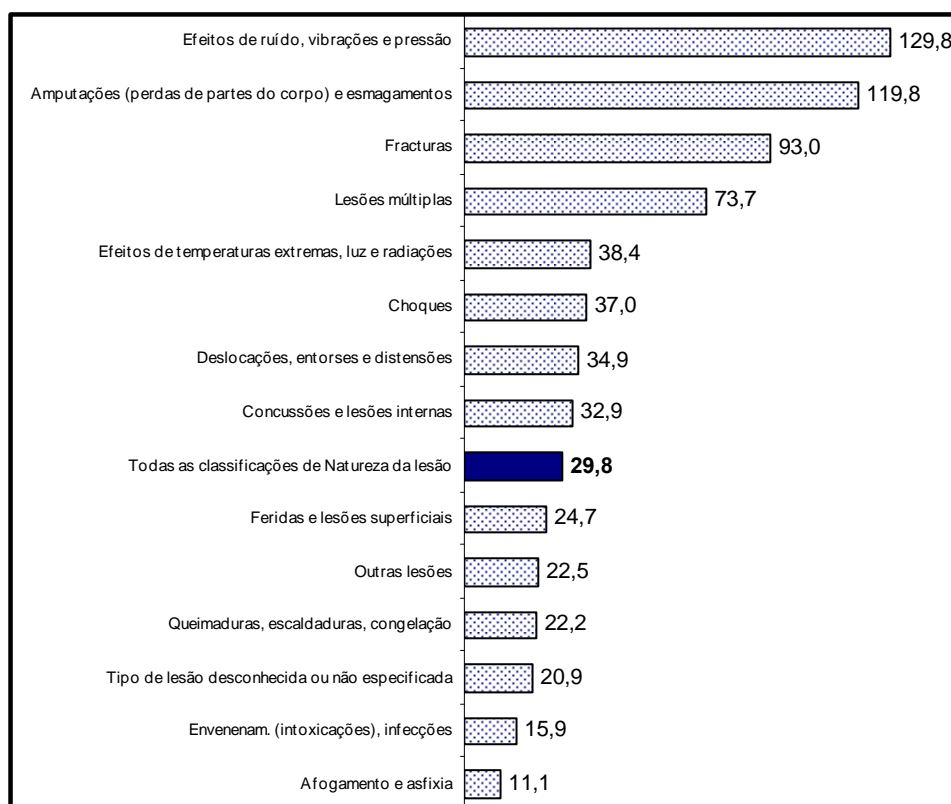
No entanto, em média, os “Efeitos de ruído, vibrações e pressão” seguidos das “Amputações (perdas de partes do corpo) e esmagamento” parecem ser as lesões mais graves, quando analisados os dias de trabalho que se perderam, com respectivamente 129,8 e 119,8 dias.

Quadro 20 Acidentes de trabalho e dias perdidos, segundo a natureza da lesão

	Total	Acidentes mortais	Acidentes não mortais	Dias de trabalho perdidos	Nº médio de dias de trabalho perdidos por acidente não mortal
TOTAL	237 409	276	237 133	7 068 416	29,8
Subtotal	209 693	250	209 443	6 488 980	-
Feridas e lesões superficiais	127 199	23	127 176	3 135 616	24,7
Fracturas	10 220	27	10 193	947 464	93,0
Deslocações, entorses e distensões	41 845	1	41 844	1 459 006	34,9
Amputações (perdas de part. corpo) e esmagamentos	548	12	536	64 200	119,8
Concussões e lesões internas	13 839	76	13 763	452 832	32,9
Queimaduras, escaldaduras, congelação	5 514	8	5 506	122 325	22,2
Envenenamentos (intoxicações), infecções	576	4	572	9 096	15,9
Afogamento e asfixia	44	12	32	356	11,1
Efeitos de ruído, vibrações e pressão	18	0	18	2 336	129,8
Efeitos de temperaturas extremas, luz e radiações	78	0	78	2 999	38,4
Choques	888	4	884	32 728	37,0
Lesões múltiplas	1 267	75	1 192	87 834	73,7
Outras lesões	7 657	8	7 649	172 188	22,5
Tipo de lesão desconhecida ou não especificada	27 716	26	27 690	579 436	20,9

Ao nível de acidentes mortais, as lesões mais frequentes foram as “Concussões e lesões internas” e as “Lesões múltiplas”, com respectivamente 76 e 75 ocorrências.

Gráfico 13 Distribuição da média de dias perdidos segundo a natureza da lesão



86 704 sinistrados lesionaram-se nas “Extremidades superiores”, provocando 2 734 744 dias de ausências ao trabalho.

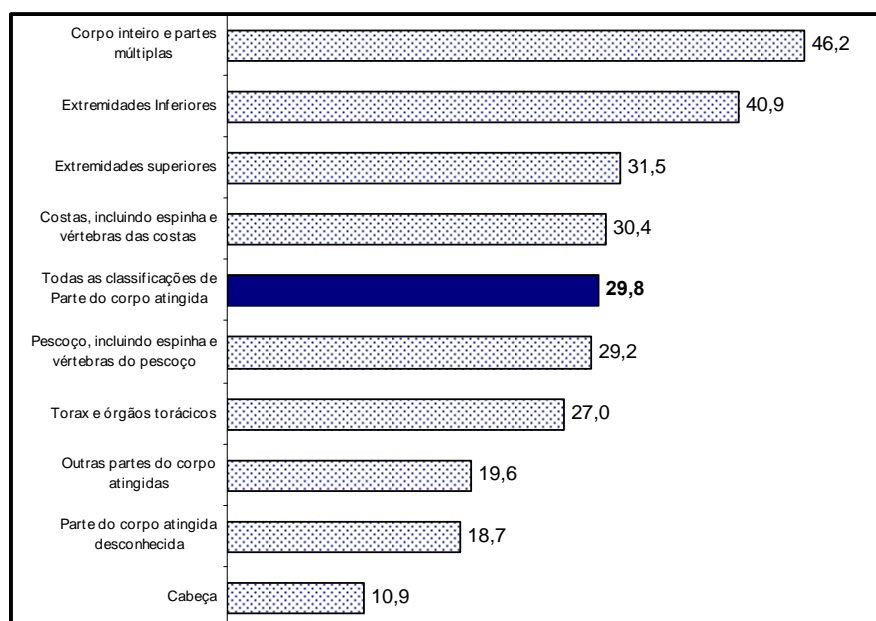
Ao nível dos acidentes de trabalho mortais, mais de metade foram atingidos no “Corpo inteiro” ou em partes múltiplas do corpo.

Quadro 21 Acidentes de trabalho e dias perdidos, segundo a parte do corpo atingida

	Total	Acidentes mortais	Acidentes não mortais	Dias de trabalho perdidos	Nº médio de dias de trabalho perdidos por acidente não mortal
TOTAL	237 409	276	237 133	7 068 416	29,8
Subtotal	228 365	252	228 113	6 899 552	-
Cabeça	36 804	67	36 737	399 476	10,9
Pescoço, incluindo espinha e vértebras do	2 913	0	2 913	85 006	29,2
Costas, incluindo espinha e vértebras das	31 057	5	31 052	943 653	30,4
Torax e órgãos torácicos	8 056	32	8 024	216 934	27,0
Extremidades superiores	86 704	2	86 702	2 734 744	31,5
Extremidades inferiores	56 634	1	56 633	2 318 475	40,9
Corpo inteiro e partes múltiplas	3 253	140	3 113	143 775	46,2
Outras partes do corpo atingidas	2 944	5	2 939	57 489	19,6
Parte do corpo atingida desconhecida	9 044	24	9 020	168 864	18,7

Ao nível da sinistralidade medida pelos dias de trabalho perdidos, o acidente que tem por parte do corpo atingida o “Corpo inteiro” ou partes múltiplas é aquele que provoca maiores períodos de ausência ao trabalho, em média 46,2 dias. Quando a lesão é ao nível das “Extremidades inferiores”, a ausência média é de 40,9 dias.

Gráfico 14 Distribuição da média de dias perdidos segundo a parte do corpo atingida



III. METODOLOGIA, CONCEITOS E DEFINIÇÕES

METODOLOGIA

Plano de Amostragem

Base de amostragem

A base de amostragem é constituída pelo conjunto das participações de acidentes de trabalho ocorridos em cada ano (âmbito da Lei N.º 100/97, de 13 de Setembro), satisfazendo as condições referidas no conceito de Acidente de Trabalho.

O âmbito geográfico é Portugal (Continente e Regiões Autónomas dos Açores e da Madeira).

Método de Amostragem

Os acidentes de trabalho mortais do Continente e os acidentes de trabalho mortais e não mortais ocorridos nas Regiões Autónomas dos Açores e da Madeira foram tratados na sua totalidade.

Relativamente aos acidentes não mortais ocorridos no Continente e às variáveis contidas nas participações, seleccionou-se uma amostra aleatória. A selecção das participações foi feita de acordo com o método de selecção sistemático.

Foi estabelecido *a priori* que a dimensão da amostra seria de cerca de um quarto do total de participações recebidas, isto é, aproximadamente 60 000.

Para cada ano, é fornecido pelos diversos seguradores, a operar no ramo Acidentes de Trabalho, um ficheiro com a totalidade dos acidentes de trabalho ocorridos, com informação individualizada por acidente contendo os seguintes itens: n.º de identificação do Segurador e do acidente, n.º de Identificação de Pessoa Colectiva ou Entidade Equiparada onde ocorreu o acidente, data do acidente, dias de trabalho perdidos, natureza da lesão, parte do corpo atingida e consequência (mortal ou não mortal). Com base nesta informação o GEP/MTSS constitui o ficheiro universal dos acidentes de trabalho ocorridos em cada ano (âmbito da Lei N.º 100/97, de 13 de Setembro). Este ficheiro contém parte da informação necessária à operação estatística e serve de base à estratificação *à posteriori* utilizada no processo de estimação.

CONCEITOS E DEFINIÇÕES

Acidente de trabalho – Todo o acontecimento inesperado e imprevisto, incluindo actos derivados do trabalho ou com ele relacionados, do qual resulte uma lesão corporal, uma doença ou a morte de um ou vários trabalhadores. São também considerados acidentes de trabalho os acidentes de viagem, de transporte ou de circulação, nos quais os trabalhadores ficam lesionados e que ocorrem por causa, ou no decurso do trabalho, isto é, quando exercem uma actividade económica, ou estão a trabalhar, ou realizam tarefas para o empregador.

São excluídos:

Os ferimentos auto-infligidos; acidentes que se devem, unicamente, a causas médicas e doenças profissionais; acidentes que ocorram no percurso para o local de trabalho ou no regresso deste (acidentes de trajecto) e com pessoas estranhas à empresa, sem qualquer actividade profissional.

Acidente de trabalho mortal – Acidente de que resulte a morte da vítima num período de um ano após o dia da sua ocorrência.

Dias de trabalho perdidos – São contabilizados os dias de ausência ao trabalho no mínimo de um dia (para além do primeiro dia) até um ano. São também considerados aqueles que, embora não resultem em perda de trabalho, comportam despesas para as entidades responsáveis.

Para efeitos estatísticos, os dias contabilizados são os dias de calendário. O limite da contabilização dos dias de ausência até um ano, corresponde ao período acordado entre os países do projecto europeu, visando a disponibilidade das estatísticas num prazo razoável.

$$\text{Taxa de incidência}^{(1)} = \frac{\text{N.º de Acidentes de Trabalho}}{\text{N.º de Pessoas Expostas ao Risco}} \times 100\,000$$

(1) No cálculo desta taxa, o denominador tem por base os dados do Inquérito ao Emprego do INE, para as pessoas abrangidas pela Lei n.º 100/97, de 13 de Setembro.

Tipo de local - Ambiente geral, lugar ou local de trabalho onde se produziu o acidente. Descreve o ambiente geográfico em que a pessoa se encontrava a trabalhar, por onde passava, ou onde estava simplesmente presente (por razões de trabalho) no momento do acidente.

Actividade física específica da vítima – Actividade física específica do sinistrado no exacto momento em que ocorre o acidente.

Desvio – É um desvio do processo normal de execução do trabalho. O desvio é o acontecimento que provoca o acidente. Se há vários acontecimentos que se sucedem, é o último desvio que deve ser registado (aquele que ocorre o mais próximo possível, em matéria de tempo, do contacto lesivo).

Contacto – modalidade da lesão: É o modo como a vítima foi lesionada fisicamente ou por choque psicológico pelo agente material que provocou essa mesma lesão. Caso existam vários contactos – modos de lesão, deverá ser registado o que provocou a lesão mais grave.

Agente material associado ao desvio – A ferramenta, o objecto, o agente associado à anormalidade do processo. Se há vários agentes materiais relativos ao último desvio, é necessário registar o que intervém em último lugar (o mais próximo possível, no tempo, do contacto lesivo).

Agente material associado ao contacto – modalidade da lesão: O objecto, a ferramenta, o agente com que o sinistrado entrou em contacto, ou a modalidade psicológica da lesão. Se há vários agentes materiais de lesão, deve ser registado o agente material ligado à lesão mais grave.

Natureza da lesão – As consequências físicas para o sinistrado, por exemplo, fractura, ferimentos, etc.

Parte do corpo atingida – A parte do corpo que sofreu a lesão.

Sinais convencionais – n.d. (valor não disponível)

IV. QUADROS ESTATÍSTICOS

EMPREGADOR

Quadro 1 Acidentes de trabalho, por actividade económica, segundo o escalão de dimensão da empresa

2007

Total (Portugal e Estrangeiro) - Homens e Mulheres

CAE/Rev.2.1	Total	1 a 9 pessoas	10 a 19 pessoas	20 a 49 pessoas	50 a 99 pessoas	100 a 249 pessoas	250 a 499 pessoas	500 e mais pessoas	Ignorado
TOTAL	237 409	58 784	29 160	41 010	28 491	30 674	15 785	31 123	2 382
A. AGRICULT., PROD. ANIMAL, CAÇA, SILVICULTURA	5 771	3 309	810	789	305	159	19	28	352
B. PESCA	1 450	582	290	260	66	126	52	24	50
C. INDÚSTRIAS EXTRACTIVAS	2 100	360	327	689	356	294	55	14	5
CA Extracção de produtos energéticos									
CB Ind. extractivas, com excl. da extracção prod. energéticos	2 100	360	327	689	356	294	55	14	5
D. INDÚSTRIAS TRANSFORMADORAS	77 423	13 556	10 064	15 874	13 139	13 190	6 313	5 126	161
DA Ind. alimentares, das bebidas e do tabaco	9 768	912	874	1 666	1 541	2 312	1 229	1 232	2
DB Ind. têxtil	7 179	511	640	1 392	1 344	1 689	945	653	5
DC Ind. do couro e dos produtos do couro	2 308	187	276	577	648	432	96	87	5
DD Ind. da madeira e da cortiça e suas obras	6 128	2 141	1 270	1 133	927	431	65	135	26
DE Ind. de pasta, de papel e cartão, e seus artigos	1 998	261	226	388	412	355	94	262	
DF Fab. coque, prod. petrolif. refinados e combust. nuclear	11							11	
DG Fab. prod. químicos e de fibras sintéticas ou artificiais	1 325	76	102	261	285	493	75	33	
DH Fab. de artigos de borracha e matérias plásticas	3 054	152	213	802	540	795	459	93	
DI Fab. de outros produtos minerais não metálicos	7 266	1 244	1 068	1 728	959	994	634	630	9
DJ Ind. metalúrgicas de base e produtos metálicos	17 480	4 876	2 731	3 726	2 524	2 364	780	390	89
DK Fab. de máquinas e de equipamentos, n.e.	6 728	790	843	1 698	1 470	1 182	582	163	
DL Fab. de equipamento eléctrico e de óptica	1 925	242	181	243	392	249	366	252	
DM Fab. de material de transporte	5 198	242	337	598	836	1 321	852	1 012	
DN Ind. transformadoras, n.e.	7 055	1 922	1 303	1 662	1 261	573	136	173	25
E. PROD. E DISTRIB. ELECTRICIDADE, GÁS E ÁGUA	1 068	38	37	156	147	217	135	338	
F. CONSTRUÇÃO	47 322	17 422	8 202	8 877	4 353	4 160	2 235	1 531	542
G. COM. GROSSO E RETALHO, REP. VEIC. AUTO MOTO, E BENS DE USO PESS. DOMÉSTICO	37 754	13 611	4 781	5 159	3 525	2 672	946	6 808	252
H. ALOJAMENTO E RESTAURAÇÃO	11 882	3 769	1 215	1 737	992	1 310	750	2 056	53
I. TRANSPORTES, ARMAZEN. E COMUNICAÇÕES	10 451	1 930	829	1 329	840	887	596	4 004	36
J. ACTIVIDADES FINANCEIRAS	636	137	25	42	42	50	53	280	7
K. ACTIVIDADES IMOBILIÁRIAS, ALUGUERES E SERVIÇOS PRESTADOS ÀS EMPRESAS	16 892	2 064	845	1 444	1 193	3 022	1 672	6 631	21
L. ADMINISTRAÇÃO PÚBLICA, DEFESA E SEGURANÇA SOCIAL OBRIGATÓRIA	6 339	2	445	906	653	1 416	1 416	1 039	462
M. EDUCAÇÃO	2 233	163	236	703	286	380	190	136	139
N. SAÚDE E ACÇÃO SOCIAL	9 062	528	594	1 658	1 716	1 781	816	1 938	31
O. OUT. ACTV. DE SERV. COL. SOC. E PESSOAIS	6 554	1 081	460	1 387	878	1 010	537	1 170	31
P. FAMÍLIAS COM EMPREGADOS DOMÉSTICOS	313	217							96
Q. ORG. INTERN. E O. INST. EXTRA-TERRITORIAIS									
CAE Ignorada	159	15							144

Quadro 2 Acidentes de trabalho, por actividade económica, segundo o escalão de dimensão da empresa

2007

Continente - Homens e Mulheres

CAE/Rev.2.1	Total	1 a 9 pessoas	10 a 19 pessoas	20 a 49 pessoas	50 a 99 pessoas	100 a 249 pessoas	250 a 499 pessoas	500 e mais pessoas	Ignorado
TOTAL	226 146	57 236	28 075	38 908	26 807	28 760	14 696	29 603	2 061
A. AGRICULT., PROD. ANIMAL, CAÇA, SILVICULTURA	5 629	3 224	795	762	304	159	19	28	338
B. PESCA	1 322	542	262	248	66	123	52	24	5
C. INDÚSTRIAS EXTRACTIVAS	2 048	356	321	679	346	294	33	14	5
CA Extracção de produtos energéticos									
CB Ind. extractivas, com excl. da extração prod. energéticos	2 048	356	321	679	346	294	33	14	5
D. INDÚSTRIAS TRANSFORMADORAS	76 195	13 335	9 907	15 636	12 838	13 003	6 261	5 072	143
DA Ind. alimentares, das bebidas e do tabaco	9 405	895	849	1 599	1 441	2 218	1 209	1 193	1
DB Ind. têxtil	7 170	509	640	1 388	1 344	1 687	944	653	5
DC Ind. do couro e dos produtos do couro	2 308	187	276	577	648	432	96	87	5
DD Ind. da madeira e da cortiça e suas obras	6 000	2 083	1 249	1 116	921	412	65	135	19
DE Ind. de pasta, de papel e cartão, e seus artigos	1 986	258	224	385	412	351	94	262	
DF Fab. coque, prod. petrolíf. refinados e combust. nuclear	11							11	
DG Fab. prod. químicos e de fibras sintéticas ou artificiais	1 319	76	101	259	285	490	75	33	
DH Fab. de artigos de borracha e matérias plásticas	3 035	149	210	792	538	795	458	93	
DI Fab. de outros produtos minerais não metálicos	7 186	1 226	1 056	1 709	930	994	634	628	9
DJ Ind. metalúrgicas de base e produtos metálicos	17 006	4 788	2 655	3 640	2 402	2 300	759	382	80
DK Fab. de máquinas e de equipamentos, n.e.	6 659	778	836	1 683	1 442	1 182	577	161	
DL Fab. de equipamento eléctrico e de óptica	1 916	238	180	241	392	249	365	251	
DM Fab. de material de transporte	5 168	241	331	591	825	1 321	849	1 010	
DN Ind. transformadoras, n.e.	7 026	1 907	1 300	1 656	1 258	572	136	173	24
E. PROD. E DISTRIB. ELECTRICIDADE, GÁS E ÁGUA	929	33	35	156	147	202	106	250	
F. CONSTRUÇÃO	41 914	16 877	7 750	7 734	3 500	3 021	1 617	980	435
G. COM. GROSSO E RETALHO, REP. VEIC. AUTO MOTO, E BENS DE USO PESS. DOMÉSTICO	36 504	13 355	4 612	4 943	3 353	2 607	867	6 533	234
H. ALOJAMENTO E RESTAURAÇÃO	11 243	3 663	1 166	1 634	895	1 160	685	1 993	47
I. TRANSPORTES, ARMAZEN. E COMUNICAÇÕES	9 723	1 811	769	1 195	761	815	555	3 807	10
J. ACTIVIDADES FINANCEIRAS	619	133	24	42	41	50	50	274	5
K. ACTIVIDADES IMOBILIÁRIAS, ALUGUERES E SERVIÇOS PRESTADOS ÀS EMPRESAS	16 131	1 990	786	1 362	1 149	2 839	1 554	6 432	19
L. ADMINISTRAÇÃO PÚBLICA, DEFESA E SEGURANÇA SOCIAL OBRIGATÓRIA	6 131		420	876	631	1 399	1 374	990	441
M. EDUCAÇÃO	2 147	161	232	683	264	367	190	134	116
N. SAÚDE E ACÇÃO SOCIAL	8 889	512	582	1 630	1 686	1 731	808	1 911	29
O. OUT. ACTV. DE SERV. COL. SOC. E PESSOAIS	6 315	1 046	414	1 328	826	990	525	1 161	25
P. FAMÍLIAS COM EMPREGADOS DOMÉSTICOS	275	191							84
Q. ORG. INTERN. E O. INST. EXTRA-TERRITORIAIS									
CAE Ignorada	132	7							125

Quadro 3 Acidentes de trabalho, por actividade económica, segundo o escalão de dimensão da empresa

2007

Região Autónoma dos Açores - Homens e Mulheres

CAE/Rev.2.1	Total	1 a 9 pessoas	10 a 19 pessoas	20 a 49 pessoas	50 a 99 pessoas	100 a 249 pessoas	250 a 499 pessoas	500 e mais pessoas	Ignorado
TOTAL	2 936	558	323	501	401	303	283	422	145
A. AGRICULT., PROD. ANIMAL, CAÇA, SILVICULTURA	90	63	12	10					5
B. PESCA	84	37	22	12					13
C. INDÚSTRIAS EXTRACTIVAS	30		1	2	5		22		
CA Extracção de produtos energéticos									
CB Ind. extractivas, com excl. da extracção prod. energéticos	30		1	2	5		22		
D. INDÚSTRIAS TRANSFORMADORAS	464	88	57	70	80	121	3	36	9
DA Ind. alimentares, das bebidas e do tabaco	201	10	12	30	33	81		35	
DB Ind. têxtil									
DC Ind. do couro e dos produtos do couro									
DD Ind. da madeira e da cortiça e suas obras	75	23	14	12		19			7
DE Ind. de pasta, de papel e cartão, e seus artigos	4	2	1	1					
DF Fab. coque, prod. petrolif. refinados e combust. nuclear									
DG Fab. prod. químicos e de fibras sintéticas ou artificiais	1			1					
DH Fab. de artigos de borracha e matérias plásticas	6	3	3						
DI Fab. de outros produtos minerais não metálicos	31	7	6	12	6				
DJ Ind. metalúrgicas de base e produtos metálicos	131	35	20	13	39	21	1		2
DK Fab. de máquinas e de equipamentos, n.e.	7	3	1		1		1	1	
DL Fab. de equipamento eléctrico e de óptica	3	2					1		
DM Fab. de material de transporte	1			1					
DN Ind. transformadoras, n.e.	4	3			1				
E. PROD. E DISTRIB. ELECTRICIDADE, GÁS E ÁGUA	46	1	2			13	15	15	
F. CONSTRUÇÃO	964	181	68	185	161	52	142	112	63
G. COM. GROSSO E RETALHO, REP. VEIC. AUTO MOTO, E BENS DE USO PESS. DOMÉSTICO	471	91	80	85	67	17	2	124	5
H. ALOJAMENTO E RESTAURAÇÃO	111	33	10	19	20	16		11	2
I. TRANSPORTES, ARMAZEN. E COMUNICAÇÕES	150	12	17	26	16	13		66	
J. ACTIVIDADES FINANCEIRAS	5				1		2	1	1
K. ACTIVIDADES IMOBILIÁRIAS, ALUGUERES E SERVIÇOS PRESTADOS ÀS EMPRESAS	178	16	22	17	14	16	57	36	
L. ADMINISTRAÇÃO PÚBLICA, DEFESA E SEGURANÇA SOCIAL OBRIGATÓRIA	120	1	14	25	11	17	31	9	12
M. EDUCAÇÃO	23			3	1				19
N. SAÚDE E ACÇÃO SOCIAL	120	12	9	19	25	38	8	9	
O. OUT. ACTV. DE SERV. COL. SOC. E PESSOAIS	56	14	9	28			1	3	1
P. FAMÍLIAS COM EMPREGADOS DOMÉSTICOS	16	8							8
Q. ORG. INTERN. E O. INST. EXTRA-TERRITORIAIS									
CAE Ignorada	8	1							7

Quadro 4 Acidentes de trabalho, por actividade económica, segundo o escalão de dimensão da empresa

2007

Região Autónoma da Madeira - Homens e Mulheres

CAE/Rev.2.1	Total	1 a 9 pessoas	10 a 19 pessoas	20 a 49 pessoas	50 a 99 pessoas	100 a 249 pessoas	250 a 499 pessoas	500 e mais pessoas	Ignorado
TOTAL	4 136	698	489	762	640	377	382	656	132
A. AGRICULT., PROD. ANIMAL, CAÇA, SILVICULTURA	50	22	2	16	1				9
B. PESCA	35	2	2						31
C. INDÚSTRIAS EXTRACTIVAS	15	4	5	6					
CA Extracção de produtos energéticos									
CB Ind. extractivas, com excl. da extração prod. energéticos	15	4	5	6					
D. INDÚSTRIAS TRANSFORMADORAS	493	115	72	128	130	18	22	5	3
DA Ind. alimentares, das bebidas e do tabaco	158	7	13	35	66	13	19	4	1
DB Ind. têxtil	3	1		2					
DC Ind. do couro e dos produtos do couro									
DD Ind. da madeira e da cortiça e suas obras	44	33	5	4	2				
DE Ind. de pasta, de papel e cartão, e seus artigos	6	1	1	2		2			
DF Fab. coque, prod. petrolíf. refinados e combust. nuclear									
DG Fab. prod. químicos e de fibras sintéticas ou artificiais	4		1	1		2			
DH Fab. de artigos de borracha e matérias plásticas	12			10	2				
DI Fab. de outros produtos minerais não metálicos	43	11	5	6	21				
DJ Ind. metalúrgicas de base e produtos metálicos	189	46	44	57	39	1	1		1
DK Fab. de máquinas e de equipamentos, n.e.	18	5	1	9			2	1	
DL Fab. de equipamento eléctrico e de óptica	2			2					
DM Fab. de material de transporte	1		1						
DN Ind. transformadoras, n.e.	13	11	1						1
E. PROD. E DISTRIB. ELECTRICIDADE, GÁS E ÁGUA	93	4				2	14	73	
F. CONSTRUÇÃO	1 282	209	196	278	209	97	162	111	20
G. COM. GROSSO E RETALHO, REP. VEIC. AUTO MOTO, E BENS DE USO PESS. DOMÉSTICO	721	144	82	109	101	44	77	151	13
H. ALOJAMENTO E RESTAURAÇÃO	525	72	39	84	77	133	65	52	3
I. TRANSPORTES, ARMAZEN. E COMUNICAÇÕES	281	41	14	45	36	26	17	87	15
J. ACTIVIDADES FINANCEIRAS	9	3	1					4	1
K. ACTIVIDADES IMOBILIÁRIAS, ALUGUERES E SERVIÇOS PRESTADOS ÀS EMPRESAS	220	33	21	35	1	15	3	110	2
L. ADMINISTRAÇÃO PÚBLICA, DEFESA E SEGURANÇA SOCIAL OBRIGATÓRIA	88	1	11	5	11		11	40	9
M. EDUCAÇÃO	61	2	4	16	21	12		2	4
N. SAÚDE E ACÇÃO SOCIAL	53	4	3	9	5	12		18	2
O. OUT. ACTV. DE SERV. COL. SOC. E PESSOAIS	172	19	37	31	48	18	11	3	5
P. FAMÍLIAS COM EMPREGADOS DOMÉSTICOS	22	18							4
Q. ORG. INTERN. E O. INST. EXTRA-TERRITORIAIS									
CAE Ignorada	16	5							11

Quadro 5 Acidentes de trabalho mortais, por actividade económica, segundo o escalão de dimensão da empresa

2007

Total (Portugal e Estrangeiro) - Homens e Mulheres

		Total	1 a 9 pessoas	10 a 19 pessoas	20 a 49 pessoas	50 a 99 pessoas	100 a 249 pessoas	250 a 499 pessoas	500 e mais pessoas	Ignorado
CAE/Rev.2.1										
TOTAL		276	89	31	54	32	36	12	16	6
A.	AGRICULT., PROD. ANIMAL, CAÇA, SILVICULTURA	16	9	3			1			3
B.	PESCA	6	2	2		1	1			
C.	INDÚSTRIAS EXTRACTIVAS	4	2		1	1				
CA	Extração de produtos energéticos									
CB	Ind. extractivas, com excl. da extração prod. energéticos	4	2		1	1				
D.	INDÚSTRIAS TRANSFORMADORAS	49	15	1	15	8	6	2	1	1
DA	Ind. alimentares, das bebidas e do tabaco	7	1		1	1	2	2		
DB	Ind. têxtil	2				1			1	
DC	Ind. do couro e dos produtos do couro									
DD	Ind. da madeira e da cortiça e suas obras	6	2		2	1	1			
DE	Ind. de pasta, de papel e cartão, e seus artigos	4			4					
DF	Fab. coque, prod. petrolif. refinados e combust. nuclear									
DG	Fab. prod. químicos e de fibras sintéticas ou artificiais	2	1			1				
DH	Fab. de artigos de borracha e matérias plásticas	2	1			1				
DI	Fab. de outros produtos minerais não metálicos	7	2		3	2				
DJ	Ind. metalúrgicas de base e produtos metálicos	15	6	1	5		2			1
DK	Fab. de máquinas e de equipamentos, n.e.	2	1			1				
DL	Fab. de equipamento eléctrico e de óptica									
DM	Fab. de material de transporte	1					1			
DN	Ind. transformadoras, n.e.	1	1							
E.	PROD. E DISTRIB. ELECTRICIDADE, GÁS E ÁGUA	1			1					
F.	CONSTRUÇÃO	103	32	16	17	10	16	8	4	
G.	COM. GROSSO E RETALHO, REP. VEIC. AUTO MOTO, E BENS DE USO PESS. DOMÉSTICO	36	14	6	8	7				1
H.	ALOJAMENTO E RESTAURAÇÃO	2	2							
I.	TRANSPORTES, ARMAZEN. E COMUNICAÇÕES	29	9	2	8	2	2		6	
J.	ACTIVIDADES FINANCEIRAS	1							1	
K.	ACTIVIDADES IMOBILIÁRIAS, ALUGUERES E SERVIÇOS PRESTADOS ÀS EMPRESAS	18	2		2	1	6	2	4	1
L.	ADMINISTRAÇÃO PÚBLICA, DEFESA E SEGURANÇA SOCIAL OBRIGATÓRIA	4		1	2		1			
M.	EDUCAÇÃO	1					1			
N.	SAÚDE E ACÇÃO SOCIAL									
O.	OUT. ACTV. DE SERV. COL. SOC. E PESSOAIS	6	2			2	2			
P.	FAMÍLIAS COM EMPREGADOS DOMÉSTICOS									
Q.	ORG. INTERN. E O. INST. EXTRA-TERRITORIAIS									
CAE Ignorada										

Quadro 6 Acidentes de trabalho mortais, por actividade económica, segundo o escalão de dimensão da empresa

2007

Continente - Homens e Mulheres

CAE/Rev.2.1	Total	1 a 9 pessoas	10 a 19 pessoas	20 a 49 pessoas	50 a 99 pessoas	100 a 249 pessoas	250 a 499 pessoas	500 e mais pessoas	Ignorado
TOTAL	244	84	26	51	28	29	7	13	6
A. AGRICULT., PROD. ANIMAL, CAÇA, SILVICULTURA	16	9	3			1			3
B. PESCA	4	2	1		1				
C. INDÚSTRIAS EXTRACTIVAS	4	2		1	1				
CA Extracção de produtos energéticos									
CB Ind. extractivas, com excl. da extração prod. energéticos	4	2		1	1				
D. INDÚSTRIAS TRANSFORMADORAS	47	15	1	14	7	6	2	1	1
DA Ind. alimentares, das bebidas e do tabaco	7	1		1	1	2	2		
DB Ind. têxtil	2				1			1	
DC Ind. do couro e dos produtos do couro									
DD Ind. da madeira e da cortiça e suas obras	6	2		2	1	1			
DE Ind. de pasta, de papel e cartão, e seus artigos	3			3					
DF Fab. coque, prod. petrolíf. refinados e combust. nuclear									
DG Fab. prod. químicos e de fibras sintéticas ou artificiais	2	1			1				
DH Fab. de artigos de borracha e matérias plásticas	2	1			1				
DI Fab. de outros produtos minerais não metálicos	7	2		3	2				
DJ Ind. metalúrgicas de base e produtos metálicos	15	6	1	5		2			1
DK Fab. de máquinas e de equipamentos, n.e.	1	1							
DL Fab. de equipamento eléctrico e de óptica									
DM Fab. de material de transporte	1					1			
DN Ind. transformadoras, n.e.	1	1							
E. PROD. E DISTRIB. ELECTRICIDADE, GÁS E ÁGUA	1			1					
F. CONSTRUÇÃO	85	31	13	16	8	12	3	2	
G. COM. GROSSO E RETALHO, REP. VEIC. AUTO MOTO, E BENS DE USO PESS. DOMÉSTICO	34	13	5	8	7				1
H. ALOJAMENTO E RESTAURAÇÃO	2	2							
I. TRANSPORTES, ARMAZEN. E COMUNICAÇÕES	23	6	2	7	2	1		5	
J. ACTIVIDADES FINANCEIRAS	1							1	
K. ACTIVIDADES IMOBILIÁRIAS, ALUGUERES E SERVIÇOS PRESTADOS ÀS EMPRESAS	17	2		2	1	5	2	4	1
L. ADMINISTRAÇÃO PÚBLICA, DEFESA E SEGURANÇA SOCIAL OBRIGATÓRIA	4		1	2		1			
M. EDUCAÇÃO	1					1			
N. SAÚDE E ACÇÃO SOCIAL									
O. OUT. ACTV. DE SERV. COL. SOC. E PESSOAIS	5	2			1	2			
P. FAMÍLIAS COM EMPREGADOS DOMÉSTICOS									
Q. ORG. INTERN. E O. INST. EXTRA-TERRITORIAIS									
CAE Ignorada									

Quadro 7 Acidentes de trabalho mortais, por actividade económica, segundo o escalão de dimensão da empresa

2007

Região Autónoma dos Açores - Homens e Mulheres

CAE/Rev.2.1	Total	1 a 9 pessoas	10 a 19 pessoas	20 a 49 pessoas	50 a 99 pessoas	100 a 249 pessoas	250 a 499 pessoas	500 e mais pessoas	Ignorado
TOTAL	6	1	2	1	1			1	
A. AGRICULT., PROD. ANIMAL, CAÇA, SILVICULTURA									
B. PESCA	1		1						
C. INDÚSTRIAS EXTRACTIVAS									
CA Extracção de produtos energéticos									
CB Ind. extractivas, com excl. da extração prod. energéticos									
D. INDÚSTRIAS TRANSFORMADORAS	1			1					
DA Ind. alimentares, das bebidas e do tabaco									
DB Ind. têxtil									
DC Ind. do couro e dos produtos do couro									
DD Ind. da madeira e da cortiça e suas obras									
DE Ind. de pasta, de papel e cartão, e seus artigos	1			1					
DF Fab. coque, prod. petrolif. refinados e combust. nuclear									
DG Fab. prod. químicos e de fibras sintéticas ou artificiais									
DH Fab. de artigos de borracha e matérias plásticas									
DI Fab. de outros produtos minerais não metálicos									
DJ Ind. metalúrgicas de base e produtos metálicos									
DK Fab. de máquinas e de equipamentos, n.e.									
DL Fab. de equipamento eléctrico e de óptica									
DM Fab. de material de transporte									
DN Ind. transformadoras, n.e.									
E. PROD. E DISTRIB. ELECTRICIDADE, GÁS E ÁGUA									
F. CONSTRUÇÃO	2				1			1	
G. COM. GROSSO E RETALHO, REP. VEIC. AUTO MOTO, E BENS DE USO PESS. DOMÉSTICO	2	1	1						
H. ALOJAMENTO E RESTAURAÇÃO									
I. TRANSPORTES, ARMAZEN. E COMUNICAÇÕES									
J. ACTIVIDADES FINANCEIRAS									
K. ACTIVIDADES IMOBILIÁRIAS, ALUGUERES E SERVIÇOS PRESTADOS ÀS EMPRESAS									
L. ADMINISTRAÇÃO PÚBLICA, DEFESA E SEGURANÇA SOCIAL OBRIGATÓRIA									
M. EDUCAÇÃO									
N. SAÚDE E ACÇÃO SOCIAL									
O. OUT. ACTV. DE SERV. COL. SOC. E PESSOAIS									
P. FAMÍLIAS COM EMPREGADOS DOMÉSTICOS									
Q. ORG. INTERN. E O. INST. EXTRA-TERRITORIAIS									
CAE Ignorada									

Quadro 8 Acidentes de trabalho mortais, por actividade económica, segundo o escalão de dimensão da empresa

2007

Região Autónoma da Madeira - Homens e Mulheres

CAE/Rev.2.1	Total	1 a 9 pessoas	10 a 19 pessoas	20 a 49 pessoas	50 a 99 pessoas	100 a 249 pessoas	250 a 499 pessoas	500 e mais pessoas	Ignorado
TOTAL	6	1				1	4		
A. AGRICULT., PROD. ANIMAL, CAÇA, SILVICULTURA									
B. PESCA									
C. INDÚSTRIAS EXTRACTIVAS									
CA Extracção de produtos energéticos									
CB Ind. extractivas, com excl. da extração prod. energéticos									
D. INDÚSTRIAS TRANSFORMADORAS									
DA Ind. alimentares, das bebidas e do tabaco									
DB Ind. têxtil									
DC Ind. do couro e dos produtos do couro									
DD Ind. da madeira e da cortiça e suas obras									
DE Ind. de pasta, de papel e cartão, e seus artigos									
DF Fab. coque, prod. petrolif. refinados e combust. nuclear									
DG Fab. prod. químicos e de fibras sintéticas ou artificiais									
DH Fab. de artigos de borracha e matérias plásticas									
DI Fab. de outros produtos minerais não metálicos									
DJ Ind. metalúrgicas de base e produtos metálicos									
DK Fab. de máquinas e de equipamentos, n.e.									
DL Fab. de equipamento eléctrico e de óptica									
DM Fab. de material de transporte									
DN Ind. transformadoras, n.e.									
E. PROD. E DISTRIB. ELECTRICIDADE, GÁS E ÁGUA									
F. CONSTRUÇÃO	6	1				1	4		
G. COM. GROSSO E RETALHO, REP. VEIC. AUTO MOTO, E BENS DE USO PESS. DOMÉSTICO									
H. ALOJAMENTO E RESTAURAÇÃO									
I. TRANSPORTES, ARMAZEN. E COMUNICAÇÕES									
J. ACTIVIDADES FINANCEIRAS									
K. ACTIVIDADES IMOBILIÁRIAS, ALUGUERES E SERVIÇOS PRESTADOS ÀS EMPRESAS									
L. ADMINISTRAÇÃO PÚBLICA, DEFESA E SEGURANÇA SOCIAL OBRIGATÓRIA									
M. EDUCAÇÃO									
N. SAÚDE E ACÇÃO SOCIAL									
O. OUT. ACTV. DE SERV. COL. SOC. E PESSOAIS									
P. FAMÍLIAS COM EMPREGADOS DOMÉSTICOS									
Q. ORG. INTERN. E O. INST. EXTRA-TERRITORIAIS									
CAE Ignorada									

SINISTRADO

Quando 9 Acidentes de trabalho, por actividade económica, segundo o sexo

2007		Total (Portugal e Estrangeiro)		
		Total	Homens	Mulheres
CAE/Rev.2.1				
TOTAL		237 409	181 693	55 716
A.	AGRICULT., PROD. ANIMAL, CAÇA, SILVICULTURA	5 771	4 502	1 269
B.	PESCA	1 450	1 343	107
C.	INDÚSTRIAS EXTRACTIVAS	2 100	2 072	28
CA	Extracção de produtos energéticos			
CB	Ind. extractivas, com excl. da extração prod. energéticos	2 100	2 072	28
D.	INDÚSTRIAS TRANSFORMADORAS	77 423	61 191	16 232
DA	Ind. alimentares, das bebidas e do tabaco	9 768	5 291	4 477
DB	Ind. têxtil	7 179	3 859	3 320
DC	Ind. do couro e dos produtos do couro	2 308	1 363	945
DD	Ind. da madeira e da cortiça e suas obras	6 128	5 320	808
DE	Ind. de pasta, de papel e cartão, e seus artigos	1 998	1 589	409
DF	Fab. coque, prod. petrolíf. refinados e combust. nuclear	11	11	
DG	Fab. prod. químicos e de fibras sintéticas ou artificiais	1 325	945	380
DH	Fab. de artigos de borracha e matérias plásticas	3 054	2 354	700
DI	Fab. de outros produtos minerais não metálicos	7 266	6 154	1 112
DJ	Ind. metalúrgicas de base e produtos metálicos	17 480	16 271	1 209
DK	Fab. de máquinas e de equipamentos, n.e.	6 728	6 195	533
DL	Fab. de equipamento eléctrico e de óptica	1 925	1 472	453
DM	Fab. de material de transporte	5 198	4 368	830
DN	Ind. transformadoras, n.e.	7 055	5 999	1 056
E.	PROD. E DISTRIB. ELECTRICIDADE, GÁS E ÁGUA	1 068	951	117
F.	CONSTRUÇÃO	47 322	46 538	784
G.	COM. GROSSO E RETALHO, REP. VEIC. AUTO MOTO, E BENS DE USO PESS. DOMÉSTICO	37 754	27 628	10 126
H.	ALOJAMENTO E RESTAURAÇÃO	11 882	5 321	6 561
I.	TRANSPORTES, ARMAZEN. E COMUNICAÇÕES	10 451	9 153	1 298
J.	ACTIVIDADES FINANCEIRAS	636	324	312
K.	ACTIVIDADES IMOBILIÁRIAS, ALUGUERES E SERVIÇOS PRESTADOS ÀS EMPRESAS	16 892	11 991	4 901
L.	ADMINISTRAÇÃO PÚBLICA, DEFESA E SEGURANÇA SOCIAL OBRIGATÓRIA	6 339	4 700	1 639
M.	EDUCAÇÃO	2 233	504	1 729
N.	SAÚDE E ACÇÃO SOCIAL	9 062	1 292	7 770
O.	OUT. ACTV. DE SERV. COL. SOC. E PESSOAIS	6 554	4 021	2 533
P.	FAMÍLIAS COM EMPREGADOS DOMÉSTICOS	313	18	295
Q.	ORG. INTERN. E O. INST. EXTRA-TERRITORIAIS			
CAE Ignorada		159	144	15

Quadro 10 Acidentes de trabalho, por actividade económica, segundo o sexo

2007		Continente		
		Total	Homens	Mulheres
CAE/Rev.2.1				
TOTAL		226 146	171 876	54 270
A.	AGRICULT., PROD. ANIMAL, CAÇA, SILVICULTURA	5 629	4 370	1 259
B.	PESCA	1 322	1 216	106
C.	INDÚSTRIAS EXTRACTIVAS	2 048	2 022	26
CA	Extracção de produtos energéticos			
CB	Ind. extractivas, com excl. da extração prod. energéticos	2 048	2 022	26
D.	INDÚSTRIAS TRANSFORMADORAS	76 195	60 113	16 082
DA	Ind. alimentares, das bebidas e do tabaco	9 405	5 056	4 349
DB	Ind. têxtil	7 170	3 855	3 315
DC	Ind. do couro e dos produtos do couro	2 308	1 363	945
DD	Ind. da madeira e da cortiça e suas obras	6 000	5 193	807
DE	Ind. de pasta, de papel e cartão, e seus artigos	1 986	1 580	406
DF	Fab. coque, prod. petrolif. refinados e combust. nuclear	11	11	
DG	Fab. prod. químicos e de fibras sintéticas ou artificiais	1 319	942	377
DH	Fab. de artigos de borracha e matérias plásticas	3 035	2 336	699
DI	Fab. de outros produtos minerais não metálicos	7 186	6 078	1 108
DJ	Ind. metalúrgicas de base e produtos metálicos	17 006	15 801	1 205
DK	Fab. de máquinas e de equipamentos, n.e.	6 659	6 127	532
DL	Fab. de equipamento eléctrico e de óptica	1 916	1 463	453
DM	Fab. de material de transporte	5 168	4 338	830
DN	Ind. transformadoras, n.e.	7 026	5 970	1 056
E.	PROD. E DISTRIB. ELECTRICIDADE, GÁS E ÁGUA	929	819	110
F.	CONSTRUÇÃO	41 914	41 153	761
G.	COM. GROSSO E RETALHO, REP. VEIC. AUTO MOTO, E BENS DE USO PESS. DOMÉSTICO	36 504	26 749	9 755
H.	ALOJAMENTO E RESTAURAÇÃO	11 243	5 053	6 190
I.	TRANSPORTES, ARMAZEN. E COMUNICAÇÕES	9 723	8 459	1 264
J.	ACTIVIDADES FINANCEIRAS	619	309	310
K.	ACTIVIDADES IMOBILIÁRIAS, ALUGUERES E SERVIÇOS PRESTADOS ÀS EMPRESAS	16 131	11 388	4 743
L.	ADMINISTRAÇÃO PÚBLICA, DEFESA E SEGURANÇA SOCIAL OBRIGATÓRIA	6 131	4 539	1 592
M.	EDUCAÇÃO	2 147	474	1 673
N.	SAÚDE E ACÇÃO SOCIAL	8 889	1 253	7 636
O.	OUT. ACTV. DE SERV. COL. SOC. E PESSOAIS	6 315	3 823	2 492
P.	FAMÍLIAS COM EMPREGADOS DOMÉSTICOS	275	15	260
Q.	ORG. INTERN. E O. INST. EXTRA-TERRITORIAIS			
CAE Ignorada		132	121	11

Quadro 11 Acidentes de trabalho, por actividade económica, segundo o sexo

2007		Região Autónoma dos Açores		
		Total	Homens	Mulheres
CAE/Rev.2.1				
TOTAL		2 936	2 440	496
A.	AGRICULT., PROD. ANIMAL, CAÇA, SILVICULTURA	90	89	1
B.	PESCA	84	83	1
C.	INDÚSTRIAS EXTRACTIVAS	30	29	1
CA	Extracção de produtos energéticos			
CB	Ind. extractivas, com excl. da extração prod. energéticos	30	29	1
D.	INDÚSTRIAS TRANSFORMADORAS	464	387	77
DA	Ind. alimentares, das bebidas e do tabaco	201	128	73
DB	Ind. têxtil			
DC	Ind. do couro e dos produtos do couro			
DD	Ind. da madeira e da cortiça e suas obras	75	74	1
DE	Ind. de pasta, de papel e cartão, e seus artigos	4	4	
DF	Fab. coque, prod. petrolif. refinados e combust. nuclear			
DG	Fab. prod. químicos e de fibras sintéticas ou artificiais	1	1	
DH	Fab. de artigos de borracha e matérias plásticas	6	6	
DI	Fab. de outros produtos minerais não metálicos	31	29	2
DJ	Ind. metalúrgicas de base e produtos metálicos	131	130	1
DK	Fab. de máquinas e de equipamentos, n.e.	7	7	
DL	Fab. de equipamento eléctrico e de óptica	3	3	
DM	Fab. de material de transporte	1	1	
DN	Ind. transformadoras, n.e.	4	4	
E.	PROD. E DISTRIB. ELECTRICIDADE, GÁS E ÁGUA	46	45	1
F.	CONSTRUÇÃO	964	957	7
G.	COM. GROSSO E RETALHO, REP. VEIC. AUTO MOTO, E BENS DE USO PESS. DOMÉSTICO	471	331	140
H.	ALOJAMENTO E RESTAURAÇÃO	111	29	82
I.	TRANSPORTES, ARMAZEN. E COMUNICAÇÕES	150	142	8
J.	ACTIVIDADES FINANCEIRAS	5	5	
K.	ACTIVIDADES IMOBILIÁRIAS, ALUGUERES E SERVIÇOS PRESTADOS ÀS EMPRESAS	178	130	48
L.	ADMINISTRAÇÃO PÚBLICA, DEFESA E SEGURANÇA SOCIAL OBRIGATÓRIA	120	111	9
M.	EDUCAÇÃO	23	17	6
N.	SAÚDE E ACÇÃO SOCIAL	120	29	91
O.	OUT. ACTV. DE SERV. COL. SOC. E PESSOAIS	56	49	7
P.	FAMÍLIAS COM EMPREGADOS DOMÉSTICOS	16	1	15
Q.	ORG. INTERN. E O. INST. EXTRA-TERRITORIAIS			
CAE Ignorada		8	6	2

Quadro 12 Acidentes de trabalho, por actividade económica, segundo o sexo

2007		Região Autónoma da Madeira		
		Total	Homens	Mulheres
CAE/Rev.2.1				
TOTAL		4 136	3 214	922
A.	AGRICULT., PROD. ANIMAL, CAÇA, SILVICULTURA	50	41	9
B.	PESCA	35	35	
C.	INDÚSTRIAS EXTRACTIVAS	15	14	1
CA	Exacção de produtos energéticos			
CB	Ind. extractivas, com excl. da extração prod. energéticos	15	14	1
D.	INDÚSTRIAS TRANSFORMADORAS	493	427	66
DA	Ind. alimentares, das bebidas e do tabaco	158	103	55
DB	Ind. têxtil	3		3
DC	Ind. do couro e dos produtos do couro			
DD	Ind. da madeira e da cortiça e suas obras	44	44	
DE	Ind. de pasta, de papel e cartão, e seus artigos	6	4	2
DF	Fab. coque, prod. petrolif. refinados e combust. nuclear			
DG	Fab. prod. químicos e de fibras sintéticas ou artificiais	4	2	2
DH	Fab. de artigos de borracha e matérias plásticas	12	11	1
DI	Fab. de outros produtos minerais não metálicos	43	42	1
DJ	Ind. metalúrgicas de base e produtos metálicos	189	187	2
DK	Fab. de máquinas e de equipamentos, n.e.	18	18	
DL	Fab. de equipamento eléctrico e de óptica	2	2	
DM	Fab. de material de transporte	1	1	
DN	Ind. transformadoras, n.e.	13	13	
E.	PROD. E DISTRIB. ELECTRICIDADE, GÁS E ÁGUA	93	87	6
F.	CONSTRUÇÃO	1 282	1 271	11
G.	COM. GROSSO E RETALHO, REP. VEIC. AUTO MOTO, E BENS DE USO PESS. DOMÉSTICO	721	493	228
H.	ALOJAMENTO E RESTAURAÇÃO	525	237	288
I.	TRANSPORTES, ARMAZEN. E COMUNICAÇÕES	281	261	20
J.	ACTIVIDADES FINANCEIRAS	9	7	2
K.	ACTIVIDADES IMOBILIÁRIAS, ALUGUERES E SERVIÇOS PRESTADOS ÀS EMPRESAS	220	115	105
L.	ADMINISTRAÇÃO PÚBLICA, DEFESA E SEGURANÇA SOCIAL OBRIGATÓRIA	88	50	38
M.	EDUCAÇÃO	61	11	50
N.	SAÚDE E ACÇÃO SOCIAL	53	10	43
O.	OUT. ACTV. DE SERV. COL. SOC. E PESSOAIS	172	138	34
P.	FAMÍLIAS COM EMPREGADOS DOMÉSTICOS	22	2	20
Q.	ORG. INTERN. E O. INST. EXTRA-TERRITORIAIS			
CAE Ignorada		16	15	1

Quadro 13 Acidentes de trabalho mortais, por actividade económica, segundo o sexo

2007		Total (Portugal e Estrangeiro)		
		Total	Homens	Mulheres
CAE/Rev.2.1				
TOTAL		276	269	7
A.	AGRICULT., PROD. ANIMAL, CAÇA, SILVICULTURA	16	14	2
B.	PESCA	6	6	
C.	INDÚSTRIAS EXTRACTIVAS	4	4	
CA	Exacção de produtos energéticos			
CB	Ind. extractivas, com excl. da extração prod. energéticos	4	4	
D.	INDÚSTRIAS TRANSFORMADORAS	49	48	1
DA	Ind. alimentares, das bebidas e do tabaco	7	6	1
DB	Ind. têxtil	2	2	
DC	Ind. do couro e dos produtos do couro			
DD	Ind. da madeira e da cortiça e suas obras	6	6	
DE	Ind. de pasta, de papel e cartão, e seus artigos	4	4	
DF	Fab. coque, prod. petrolif. refinados e combust. nuclear			
DG	Fab. prod. químicos e de fibras sintéticas ou artificiais	2	2	
DH	Fab. de artigos de borracha e matérias plásticas	2	2	
DI	Fab. de outros produtos minerais não metálicos	7	7	
DJ	Ind. metalúrgicas de base e produtos metálicos	15	15	
DK	Fab. de máquinas e de equipamentos, n.e.	2	2	
DL	Fab. de equipamento eléctrico e de óptica			
DM	Fab. de material de transporte	1	1	
DN	Ind. transformadoras, n.e.	1	1	
E.	PROD. E DISTRIB. ELECTRICIDADE, GÁS E ÁGUA	1	1	
F.	CONSTRUÇÃO	103	101	2
G.	COM. GROSSO E RETALHO, REP. VEIC. AUTO MOTO, E BENS DE USO PESS. DOMÉSTICO	36	34	2
H.	ALOJAMENTO E RESTAURAÇÃO	2	2	
I.	TRANSPORTES, ARMAZEN. E COMUNICAÇÕES	29	29	
J.	ACTIVIDADES FINANCEIRAS	1	1	
K.	ACTIVIDADES IMOBILIÁRIAS, ALUGUERES E SERVIÇOS PRESTADOS ÀS EMPRESAS	18	18	
L.	ADMINISTRAÇÃO PÚBLICA, DEFESA E SEGURANÇA SOCIAL OBRIGATÓRIA	4	4	
M.	EDUCAÇÃO	1	1	
N.	SAÚDE E ACÇÃO SOCIAL			
O.	OUT. ACTV. DE SERV. COL. SOC. E PESSOAIS	6	6	
P.	FAMÍLIAS COM EMPREGADOS DOMÉSTICOS			
Q.	ORG. INTERN. E O. INST. EXTRA-TERRITORIAIS			
CAE Ignorada				

Quadro 14 Acidentes de trabalho mortais, por actividade económica, segundo o sexo

2007		Continente		
		Total	Homens	Mulheres
CAE/Rev.2.1				
TOTAL		244	237	7
A.	AGRICULT., PROD. ANIMAL, CAÇA, SILVICULTURA	16	14	2
B.	PESCA	4	4	
C.	INDÚSTRIAS EXTRACTIVAS	4	4	
CA	Exacção de produtos energéticos			
CB	Ind. extractivas, com excl. da extração prod. energéticos	4	4	
D.	INDÚSTRIAS TRANSFORMADORAS	47	46	1
DA	Ind. alimentares, das bebidas e do tabaco	7	6	1
DB	Ind. têxtil	2	2	
DC	Ind. do couro e dos produtos do couro			
DD	Ind. da madeira e da cortiça e suas obras	6	6	
DE	Ind. de pasta, de papel e cartão, e seus artigos	3	3	
DF	Fab. coque, prod. petrolif. refinados e combust. nuclear			
DG	Fab. prod. químicos e de fibras sintéticas ou artificiais	2	2	
DH	Fab. de artigos de borracha e matérias plásticas	2	2	
DI	Fab. de outros produtos minerais não metálicos	7	7	
DJ	Ind. metalúrgicas de base e produtos metálicos	15	15	
DK	Fab. de máquinas e de equipamentos, n.e.	1	1	
DL	Fab. de equipamento eléctrico e de óptica			
DM	Fab. de material de transporte	1	1	
DN	Ind. transformadoras, n.e.	1	1	
E.	PROD. E DISTRIB. ELECTRICIDADE, GÁS E ÁGUA	1	1	
F.	CONSTRUÇÃO	85	83	2
G.	COM. GROSSO E RETALHO, REP. VEIC. AUTO MOTO, E BENS DE USO PESS. DOMÉSTICO	34	32	2
H.	ALOJAMENTO E RESTAURAÇÃO	2	2	
I.	TRANSPORTES, ARMAZEN. E COMUNICAÇÕES	23	23	
J.	ACTIVIDADES FINANCEIRAS	1	1	
K.	ACTIVIDADES IMOBILIÁRIAS, ALUGUERES E SERVIÇOS PRESTADOS ÀS EMPRESAS	17	17	
L.	ADMINISTRAÇÃO PÚBLICA, DEFESA E SEGURANÇA SOCIAL OBRIGATÓRIA	4	4	
M.	EDUCAÇÃO	1	1	
N.	SAÚDE E ACÇÃO SOCIAL			
O.	OUT. ACTV. DE SERV. COL. SOC. E PESSOAIS	5	5	
P.	FAMÍLIAS COM EMPREGADOS DOMÉSTICOS			
Q.	ORG. INTERN. E O. INST. EXTRA-TERRITORIAIS			
CAE Ignorada				

Quadro 15 Acidentes de trabalho mortais, por actividade económica, segundo o sexo

2007		Região Autónoma dos Açores		
		Total	Homens	Mulheres
CAE/Rev.2.1				
TOTAL		6	6	
A. AGRICULT., PROD. ANIMAL, CAÇA, SILVICULTURA				
B. PESCA		1	1	
C. INDÚSTRIAS EXTRACTIVAS				
CA Extracção de produtos energéticos				
CB Ind. extractivas, com excl. da extração prod. energéticos				
D. INDÚSTRIAS TRANSFORMADORAS		1	1	
DA Ind. alimentares, das bebidas e do tabaco				
DB Ind. têxtil				
DC Ind. do couro e dos produtos do couro				
DD Ind. da madeira e da cortiça e suas obras				
DE Ind. de pasta, de papel e cartão, e seus artigos		1	1	
DF Fab. coque, prod. petrolif. refinados e combust. nuclear				
DG Fab. prod. químicos e de fibras sintéticas ou artificiais				
DH Fab. de artigos de borracha e matérias plásticas				
DI Fab. de outros produtos minerais não metálicos				
DJ Ind. metalúrgicas de base e produtos metálicos				
DK Fab. de máquinas e de equipamentos, n.e.				
DL Fab. de equipamento eléctrico e de óptica				
DM Fab. de material de transporte				
DN Ind. transformadoras, n.e.				
E. PROD. E DISTRIB. ELECTRICIDADE, GÁS E ÁGUA				
F. CONSTRUÇÃO		2	2	
G. COM. GROSSO E RETALHO, REP. VEIC. AUTO MOTO, E BENS DE USO PESS. DOMÉSTICO		2	2	
H. ALOJAMENTO E RESTAURAÇÃO				
I. TRANSPORTES, ARMAZEN. E COMUNICAÇÕES				
J. ACTIVIDADES FINANCEIRAS				
K. ACTIVIDADES IMOBILIÁRIAS, ALUGUERES E SERVIÇOS PRESTADOS ÀS EMPRESAS				
L. ADMINISTRAÇÃO PÚBLICA, DEFESA E SEGURANÇA SOCIAL OBRIGATÓRIA				
M. EDUCAÇÃO				
N. SAÚDE E ACÇÃO SOCIAL				
O. OUT. ACTV. DE SERV. COL. SOC. E PESSOAIS				
P. FAMÍLIAS COM EMPREGADOS DOMÉSTICOS				
Q. ORG. INTERN. E O. INST. EXTRA-TERRITORIAIS				
CAE Ignorada				

Quadro 16 Acidentes de trabalho mortais, por actividade económica, segundo o sexo

2007		Região Autónoma da Madeira		
		Total	Homens	Mulheres
CAE/Rev.2.1				
TOTAL		6	6	
A. AGRICULT., PROD. ANIMAL, CAÇA, SILVICULTURA				
B. PESCA				
C. INDÚSTRIAS EXTRACTIVAS				
CA Extracção de produtos energéticos				
CB Ind. extractivas, com excl. da extracção prod. energéticos				
D. INDÚSTRIAS TRANSFORMADORAS				
DA Ind. alimentares, das bebidas e do tabaco				
DB Ind. têxtil				
DC Ind. do couro e dos produtos do couro				
DD Ind. da madeira e da cortiça e suas obras				
DE Ind. de pasta, de papel e cartão, e seus artigos				
DF Fab. coque, prod. petrolif. refinados e combust. nuclear				
DG Fab. prod. químicos e de fibras sintéticas ou artificiais				
DH Fab. de artigos de borracha e matérias plásticas				
DI Fab. de outros produtos minerais não metálicos				
DJ Ind. metalúrgicas de base e produtos metálicos				
DK Fab. de máquinas e de equipamentos, n.e.				
DL Fab. de equipamento eléctrico e de óptica				
DM Fab. de material de transporte				
DN Ind. transformadoras, n.e.				
E. PROD. E DISTRIB. ELECTRICIDADE, GÁS E ÁGUA				
F. CONSTRUÇÃO		6	6	
G. COM. GROSSO E RETALHO, REP. VEIC. AUTO MOTO, E BENS DE USO PESS. DOMÉSTICO				
H. ALOJAMENTO E RESTAURAÇÃO				
I. TRANSPORTES, ARMAZEN. E COMUNICAÇÕES				
J. ACTIVIDADES FINANCEIRAS				
K. ACTIVIDADES IMOBILIÁRIAS, ALUGUERES E SERVIÇOS PRESTADOS ÀS EMPRESAS				
L. ADMINISTRAÇÃO PÚBLICA, DEFESA E SEGURANÇA SOCIAL OBRIGATÓRIA				
M. EDUCAÇÃO				
N. SAÚDE E ACÇÃO SOCIAL				
O. OUT. ACTV. DE SERV. COL. SOC. E PESSOAIS				
P. FAMÍLIAS COM EMPREGADOS DOMÉSTICOS				
Q. ORG. INTERN. E O. INST. EXTRA-TERRITORIAIS				
CAE Ignorada				

Quadro 17 Acidentes de trabalho não mortais, por actividade económica, segundo o sexo

2007		Total (Portugal e Estrangeiro)		
		Total	Homens	Mulheres
CAE/Rev.2.1				
TOTAL		237 133	181 424	55 709
A.	AGRICULT., PROD. ANIMAL, CAÇA, SILVICULTURA	5 755	4 488	1 267
B.	PESCA	1 444	1 337	107
C.	INDÚSTRIAS EXTRACTIVAS	2 096	2 068	28
CA	Extracção de produtos energéticos			
CB	Ind. extractivas, com excl. da extração prod. energéticos	2 096	2 068	28
D.	INDÚSTRIAS TRANSFORMADORAS	77 374	61 143	16 231
DA	Ind. alimentares, das bebidas e do tabaco	9 761	5 285	4 476
DB	Ind. têxtil	7 177	3 857	3 320
DC	Ind. do couro e dos produtos do couro	2 308	1 363	945
DD	Ind. da madeira e da cortiça e suas obras	6 122	5 314	808
DE	Ind. de pasta, de papel e cartão, e seus artigos	1 994	1 585	409
DF	Fab. coque, prod. petrolif. refinados e combust. nuclear	11	11	
DG	Fab. prod. químicos e de fibras sintéticas ou artificiais	1 323	943	380
DH	Fab. de artigos de borracha e matérias plásticas	3 052	2 352	700
DI	Fab. de outros produtos minerais não metálicos	7 259	6 147	1 112
DJ	Ind. metalúrgicas de base e produtos metálicos	17 465	16 256	1 209
DK	Fab. de máquinas e de equipamentos, n.e.	6 726	6 193	533
DL	Fab. de equipamento eléctrico e de óptica	1 925	1 472	453
DM	Fab. de material de transporte	5 197	4 367	830
DN	Ind. transformadoras, n.e.	7 054	5 998	1 056
E.	PROD. E DISTRIB. ELECTRICIDADE, GÁS E ÁGUA	1 067	950	117
F.	CONSTRUÇÃO	47 219	46 437	782
G.	COM. GROSSO E RETALHO, REP. VEIC. AUTO			
	MOTO, E BENS DE USO PESS. DOMÉSTICO	37 718	27 594	10 124
H.	ALOJAMENTO E RESTAURAÇÃO	11 880	5 319	6 561
I.	TRANSPORTES, ARMAZEN. E COMUNICAÇÕES	10 422	9 124	1 298
J.	ACTIVIDADES FINANCEIRAS	635	323	312
K.	ACTIVIDADES IMOBILIÁRIAS, ALUGUERES			
	E SERVIÇOS PRESTADOS ÀS EMPRESAS	16 874	11 973	4 901
L.	ADMINISTRAÇÃO PÚBLICA, DEFESA E			
	SEGURANÇA SOCIAL OBRIGATÓRIA	6 335	4 696	1 639
M.	EDUCAÇÃO	2 232	503	1 729
N.	SAÚDE E ACÇÃO SOCIAL	9 062	1 292	7 770
O.	OUT. ACTV. DE SERV. COL. SOC. E PESSOAIS	6 548	4 015	2 533
P.	FAMÍLIAS COM EMPREGADOS DOMÉSTICOS	313	18	295
Q.	ORG. INTERN. E O. INST. EXTRA-TERRITORIAIS			
CAE Ignorada		159	144	15

Quadro 18 Acidentes de trabalho, por actividade económica, segundo o escalão etário

2007

Total (Portugal e Estrangeiro) - Homens e Mulheres

CAE/Rev.2.1	Total	Menos de 18 anos	18 a 24 anos	25 a 34 anos	35 a 44 anos	45 a 54 anos	55 a 64 anos	65 e mais anos	Desconhec.
TOTAL	237 409	1 571	31 226	64 983	63 955	48 647	21 689	2 337	3 001
A. AGRICULT., PROD. ANIMAL, CAÇA, SILVICULTURA	5 771	17	597	1 134	1 482	1 380	738	284	139
B. PESCA	1 450		84	170	479	466	185	48	18
C. INDÚSTRIAS EXTRACTIVAS	2 100	14	252	478	658	488	187	15	8
CA Extracção de produtos energéticos									
CB Ind. extractivas, com excl. da extração prod. energéticos	2 100	14	252	478	658	488	187	15	8
D. INDÚSTRIAS TRANSFORMADORAS	77 423	719	10 890	20 872	21 054	15 680	6 880	607	721
DA Ind. alimentares, das bebidas e do tabaco	9 768	73	1 348	2 550	2 697	1 973	964	64	99
DB Ind. têxtil	7 179	90	925	1 793	2 121	1 660	509	29	52
DC Ind. do couro e dos produtos do couro	2 308	54	343	593	747	442	108	13	8
DD Ind. da madeira e da cortiça e suas obras	6 128	45	696	1 488	1 594	1 467	671	87	80
DE Ind. de pasta, de papel e cartão, e seus artigos	1 998	20	227	533	531	475	171	24	17
DF Fab. coque, prod. petrolif. refinados e combust. nuclear	11			5		5			1
DG Fab. prod. químicos e de fibras sintéticas ou artificiais	1 325		206	358	332	288	130	1	10
DH Fab. de artigos de borracha e matérias plásticas	3 054	19	430	861	816	644	230	33	21
DI Fab. de outros produtos minerais não metálicos	7 266	29	863	2 055	2 004	1 543	670	66	36
DJ Ind. metalúrgicas de base e produtos metálicos	17 480	195	2 729	4 819	4 543	3 295	1 568	128	203
DK Fab. de máquinas e de equipamentos, n.e.	6 728	71	1 169	1 832	1 697	1 276	600	42	41
DL Fab. de equipamento eléctrico e de óptica	1 925	20	174	662	590	306	137	15	21
DM Fab. de material de transporte	5 198	29	860	1 487	1 224	972	539	33	54
DN Ind. transformadoras, n.e.	7 055	74	920	1 836	2 158	1 334	583	72	78
E. PROD. E DISTRIB. ELECTRICIDADE, GÁS E ÁGUA	1 068		52	203	299	358	126	10	20
F. CONSTRUÇÃO	47 322	330	5 698	12 384	13 998	9 852	4 028	360	672
G. COM. GROSSO E RETALHO, REP. VEIC. AUTO MOTO, E BENS DE USO PESS. DOMÉSTICO	37 754	185	5 954	11 663	9 374	6 548	3 178	402	450
H. ALOJAMENTO E RESTAURAÇÃO	11 882	174	2 197	2 752	2 909	2 414	1 169	94	173
I. TRANSPORTES, ARMAZEN. E COMUNICAÇÕES	10 451	5	711	3 304	2 809	2 316	1 088	94	124
J. ACTIVIDADES FINANCEIRAS	636		23	179	186	177	68		3
K. ACTIVIDADES IMOBILIÁRIAS, ALUGUERES E SERVIÇOS PRESTADOS ÀS EMPRESAS	16 892	82	2 610	5 297	4 355	2 974	1 197	115	262
L. ADMINISTRAÇÃO PÚBLICA, DEFESA E SEGURANÇA SOCIAL OBRIGATÓRIA	6 339	5	289	1 261	1 660	1 986	976	106	56
M. EDUCAÇÃO	2 233	5	115	519	743	523	240	53	35
N. SAÚDE E ACÇÃO SOCIAL	9 062	5	848	2 355	2 432	2 176	1 059	65	122
O. OUT. ACTV. DE SERV. COL. SOC. E PESSOAIS	6 554	25	892	2 353	1 436	1 183	509	48	108
P. FAMÍLIAS COM EMPREGADOS DOMÉSTICOS	313		11	38	65	109	52	36	2
Q. ORG. INTERN. E O. INST. EXTRA-TERRITORIAIS									
CAE Ignorada	159	5	3	21	16	17	9		88

Quadro 19 Acidentes de trabalho, por actividade económica, segundo o escalão etário

2007

Total (Portugal e Estrangeiro) - Homens

	Total	Menos de 18 anos	18 a 24 anos	25 a 34 anos	35 a 44 anos	45 a 54 anos	55 a 64 anos	65 e mais anos	Desconhec.
CAE/Rev.2.1									
TOTAL	181 693	1 299	23 903	49 752	49 010	36 702	16 862	1 886	2 279
A. AGRICULT., PROD. ANIMAL, CAÇA, SILVICULTURA	4 502	11	443	902	1 172	1 083	561	228	102
B. PESCA	1 343		65	146	441	450	175	48	18
C. INDÚSTRIAS EXTRACTIVAS	2 072	14	248	473	649	478	187	15	8
CA Extracção de produtos energéticos									
CB Ind. extractivas, com excl. da extração prod. energéticos	2 072	14	248	473	649	478	187	15	8
D. INDÚSTRIAS TRANSFORMADORAS	61 191	589	8 771	16 393	16 137	12 287	5 877	544	593
DA Ind. alimentares, das bebidas e do tabaco	5 291	34	719	1 434	1 390	1 019	603	50	42
DB Ind. têxtil	3 859	54	438	913	1 075	982	343	15	39
DC Ind. do couro e dos produtos do couro	1 363	33	173	301	455	297	89	8	7
DD Ind. da madeira e da cortiça e suas obras	5 320	45	594	1 276	1 349	1 289	613	82	72
DE Ind. de pasta, de papel e cartão, e seus artigos	1 589	15	200	415	407	380	138	19	15
DF Fab. coque, prod. petrolif. refinados e combust. nuclear	11			5		5			1
DG Fab. prod. químicos e de fibras sintéticas ou artificiais	945		171	213	238	213	105		5
DH Fab. de artigos de borracha e matérias plásticas	2 354	19	359	685	591	454	199	33	14
DI Fab. de outros produtos minerais não metálicos	6 154	29	777	1 812	1 611	1 213	625	57	30
DJ Ind. metalúrgicas de base e produtos metálicos	16 271	186	2 639	4 468	4 211	3 015	1 438	118	196
DK Fab. de máquinas e de equipamentos, n.e.	6 195	71	1 096	1 670	1 554	1 159	563	42	40
DL Fab. de equipamento eléctrico e de óptica	1 472	20	132	523	433	206	122	15	21
DM Fab. de material de transporte	4 368	14	734	1 179	1 007	872	485	33	44
DN Ind. transformadoras, n.e.	5 999	69	739	1 499	1 816	1 183	554	72	67
E. PROD. E DISTRIB. ELECTRICIDADE, GÁS E ÁGUA	951		52	184	273	308	114	10	10
F. CONSTRUÇÃO	46 538	326	5 642	12 173	13 733	9 699	3 960	346	659
G. COM. GROSSO E RETALHO, REP. VEIC. AUTO MOTO, E BENS DE USO PESS. DOMÉSTICO	27 628	165	3 949	8 110	7 185	4 995	2 552	341	331
H. ALOJAMENTO E RESTAURAÇÃO	5 321	92	1 065	1 432	1 255	907	467	33	70
I. TRANSPORTES, ARMAZEN. E COMUNICAÇÕES	9 153	5	541	2 761	2 532	2 157	952	85	120
J. ACTIVIDADES FINANCEIRAS	324		9	72	106	80	55		2
K. ACTIVIDADES IMOBILIÁRIAS, ALUGUERES E SERVIÇOS PRESTADOS ÀS EMPRESAS	11 991	62	1 988	4 023	3 000	1 878	785	81	174
L. ADMINISTRAÇÃO PÚBLICA, DEFESA E SEGURANÇA SOCIAL OBRIGATÓRIA	4 700	5	205	949	1 224	1 465	743	82	27
M. EDUCAÇÃO	504	5	42	137	134	120	34	23	9
N. SAÚDE E ACÇÃO SOCIAL	1 292		162	328	381	233	145	25	18
O. OUT. ACTV. DE SERV. COL. SOC. E PESSOAIS	4 021	20	719	1 648	772	536	245	25	56
P. FAMÍLIAS COM EMPREGADOS DOMÉSTICOS	18			6	1	10	1		
Q. ORG. INTERN. E O. INST. EXTRA-TERRITORIAIS									
CAE Ignorada	144	5	2	15	15	16	9		82

Quadro 20 Acidentes de trabalho, por actividade económica, segundo o escalão etário

2007

Total (Portugal e Estrangeiro) - Mulheres

CAE/Rev.2.1	Total	Menos de 18 anos	18 a 24 anos	25 a 34 anos	35 a 44 anos	45 a 54 anos	55 a 64 anos	65 e mais anos	Desconhec.
TOTAL	55 716	272	7 323	15 231	14 945	11 945	4 827	451	722
A. AGRICULT., PROD. ANIMAL, CAÇA, SILVICULTURA	1 269	6	154	232	310	297	177	56	37
B. PESCA	107		19	24	38	16	10		
C. INDÚSTRIAS EXTRACTIVAS	28		4	5	9	10			
CA Extracção de produtos energéticos									
CB Ind. extractivas, com excl. da extração prod. energéticos	28		4	5	9	10			
D. INDÚSTRIAS TRANSFORMADORAS	16 232	130	2 119	4 479	4 917	3 393	1 003	63	128
DA Ind. alimentares, das bebidas e do tabaco	4 477	39	629	1 116	1 307	954	361	14	57
DB Ind. têxtil	3 320	36	487	880	1 046	678	166	14	13
DC Ind. do couro e dos produtos do couro	945	21	170	292	292	145	19	5	1
DD Ind. da madeira e da cortiça e suas obras	808		102	212	245	178	58	5	8
DE Ind. de pasta, de papel e cartão, e seus artigos	409	5	27	118	124	95	33	5	2
DF Fab. coque, prod. petrolif. refinados e combust. nuclear									
DG Fab. prod. químicos e de fibras sintéticas ou artificiais	380		35	145	94	75	25	1	5
DH Fab. de artigos de borracha e matérias plásticas	700		71	176	225	190	31		7
DI Fab. de outros produtos minerais não metálicos	1 112		86	243	393	330	45	9	6
DJ Ind. metalúrgicas de base e produtos metálicos	1 209	9	90	351	332	280	130	10	7
DK Fab. de máquinas e de equipamentos, n.e.	533		73	162	143	117	37		1
DL Fab. de equipamento eléctrico e de óptica	453		42	139	157	100	15		
DM Fab. de material de transporte	830	15	126	308	217	100	54		10
DN Ind. transformadoras, n.e.	1 056	5	181	337	342	151	29		11
E. PROD. E DISTRIB. ELECTRICIDADE, GÁS E ÁGUA	117			19	26	50	12		10
F. CONSTRUÇÃO	784	4	56	211	265	153	68	14	13
G. COM. GROSSO E RETALHO, REP. VEIC. AUTO MOTO, E BENS DE USO PESS. DOMÉSTICO	10 126	20	2 005	3 553	2 189	1 553	626	61	119
H. ALOJAMENTO E RESTAURAÇÃO	6 561	82	1 132	1 320	1 654	1 507	702	61	103
I. TRANSPORTES, ARMAZEN. E COMUNICAÇÕES	1 298		170	543	277	159	136	9	4
J. ACTIVIDADES FINANCEIRAS	312		14	107	80	97	13		1
K. ACTIVIDADES IMOBILIÁRIAS, ALUGUERES E SERVIÇOS PRESTADOS ÀS EMPRESAS	4 901	20	622	1 274	1 355	1 096	412	34	88
L. ADMINISTRAÇÃO PÚBLICA, DEFESA E SEGURANÇA SOCIAL OBRIGATÓRIA	1 639		84	312	436	521	233	24	29
M. EDUCAÇÃO	1 729		73	382	609	403	206	30	26
N. SAÚDE E ACÇÃO SOCIAL	7 770	5	686	2 027	2 051	1 943	914	40	104
O. OUT. ACTV. DE SERV. COL. SOC. E PESSOAIS	2 533	5	173	705	664	647	264	23	52
P. FAMÍLIAS COM EMPREGADOS DOMÉSTICOS	295		11	32	64	99	51	36	2
Q. ORG. INTERN. E O. INST. EXTRA-TERRITORIAIS									
CAE Ignorada	15		1	6	1	1			6

Quadro 21 Acidentes de trabalho, por actividade económica, segundo o escalão etário

2007

Continente - Homens e Mulheres

	Total	Menos de 18 anos	18 a 24 anos	25 a 34 anos	35 a 44 anos	45 a 54 anos	55 a 64 anos	65 e mais anos	Desconhec.
CAE/Rev.2.1									
TOTAL	226 146	1 519	29 465	61 584	60 854	46 630	21 056	2 294	2 744
A. AGRICULT., PROD. ANIMAL, CAÇA, SILVICULTURA	5 629	15	574	1 097	1 445	1 355	725	283	135
B. PESCA	1 322		77	146	452	416	174	46	11
C. INDÚSTRIAS EXTRACTIVAS	2 048	14	242	463	645	478	183	15	8
CA Extracção de produtos energéticos									
CB Ind. extractivas, com excl. da extração prod. energéticos	2 048	14	242	463	645	478	183	15	8
D. INDÚSTRIAS TRANSFORMADORAS	76 195	712	10 691	20 505	20 717	15 480	6 800	599	691
DA Ind. alimentares, das bebidas e do tabaco	9 405	72	1 271	2 459	2 589	1 912	944	62	96
DB Ind. têxtil	7 170	90	924	1 792	2 117	1 657	509	29	52
DC Ind. do couro e dos produtos do couro	2 308	54	343	593	747	442	108	13	8
DD Ind. da madeira e da cortiça e suas obras	6 000	45	681	1 449	1 555	1 443	661	87	79
DE Ind. de pasta, de papel e cartão, e seus artigos	1 986	20	225	528	529	475	168	24	17
DF Fab. coque, prod. petrolif. refinados e combust. nuclear	11			5		5			1
DG Fab. prod. químicos e de fibras sintéticas ou artificiais	1 319		206	356	330	287	130		10
DH Fab. de artigos de borracha e matérias plásticas	3 035	19	426	850	812	644	230	33	21
DI Fab. de outros produtos minerais não metálicos	7 186	29	851	2 031	1 985	1 527	664	66	33
DJ Ind. metalúrgicas de base e produtos metálicos	17 006	189	2 654	4 661	4 423	3 230	1 541	124	184
DK Fab. de máquinas e de equipamentos, n.e.	6 659	71	1 160	1 811	1 678	1 265	594	42	38
DL Fab. de equipamento eléctrico e de óptica	1 916	20	174	657	589	305	135	15	21
DM Fab. de material de transporte	5 168	29	859	1 484	1 217	957	536	33	53
DN Ind. transformadoras, n.e.	7 026	74	917	1 829	2 146	1 331	580	71	78
E. PROD. E DISTRIB. ELECTRICIDADE, GÁS E ÁGUA	929		50	179	248	315	108	10	19
F. CONSTRUÇÃO	41 914	303	4 756	10 701	12 496	8 981	3 781	346	550
G. COM. GROSSO E RETALHO, REP. VEIC. AUTO MOTO, E BENS DE USO PESS. DOMÉSTICO	36 504	181	5 720	11 286	9 035	6 339	3 124	395	424
H. ALOJAMENTO E RESTAURAÇÃO	11 243	165	2 080	2 601	2 725	2 290	1 127	92	163
I. TRANSPORTES, ARMAZEN. E COMUNICAÇÕES	9 723	5	668	3 089	2 585	2 144	1 023	93	116
J. ACTIVIDADES FINANCEIRAS	619		22	177	181	172	65		2
K. ACTIVIDADES IMOBILIÁRIAS, ALUGUERES E SERVIÇOS PRESTADOS ÀS EMPRESAS	16 131	80	2 518	5 056	4 150	2 815	1 151	112	249
L. ADMINISTRAÇÃO PÚBLICA, DEFESA E SEGURANÇA SOCIAL OBRIGATÓRIA	6 131	5	274	1 190	1 606	1 935	961	104	56
M. EDUCAÇÃO	2 147	5	103	489	735	507	234	51	23
N. SAÚDE E ACÇÃO SOCIAL	8 889	5	831	2 315	2 374	2 133	1 047	65	119
O. OUT. ACTV. DE SERV. COL. SOC. E PESSOAIS	6 315	24	849	2 246	1 398	1 158	501	48	91
P. FAMÍLIAS COM EMPREGADOS DOMÉSTICOS	275		10	29	53	102	46	35	
Q. ORG. INTERN. E O. INST. EXTRA-TERRITORIAIS									
CAE Ignorada	132	5		15	9	10	6		87

Quadro 22 Acidentes de trabalho, por actividade económica, segundo o escalão etário

2007

Continente - Homens

CAE/Rev.2.1	Total	Menos de 18 anos	18 a 24 anos	25 a 34 anos	35 a 44 anos	45 a 54 anos	55 a 64 anos	65 e mais anos	Desconhec.
TOTAL	171 876	1 252	22 379	46 786	46 318	34 945	16 303	1 847	2 046
A. AGRICULT., PROD. ANIMAL, CAÇA, SILVICULTURA	4 370	9	421	865	1 141	1 060	549	227	98
B. PESCA	1 216		58	122	414	401	164	46	11
C. INDÚSTRIAS EXTRACTIVAS	2 022	14	238	458	637	469	183	15	8
CA Extracção de produtos energéticos									
CB Ind. extractivas, com excl. da extração prod. energéticos	2 022	14	238	458	637	469	183	15	8
D. INDÚSTRIAS TRANSFORMADORAS	60 113	583	8 601	16 065	15 850	12 110	5 802	537	565
DA Ind. alimentares, das bebidas e do tabaco	5 056	34	670	1 374	1 325	978	586	48	41
DB Ind. têxtil	3 855	54	437	912	1 074	981	343	15	39
DC Ind. do couro e dos produtos do couro	1 363	33	173	301	455	297	89	8	7
DD Ind. da madeira e da cortiça e suas obras	5 193	45	579	1 237	1 310	1 265	604	82	71
DE Ind. de pasta, de papel e cartão, e seus artigos	1 580	15	198	412	406	380	135	19	15
DF Fab. coque, prod. petrolif. refinados e combust. nuclear	11			5		5			1
DG Fab. prod. químicos e de fibras sintéticas ou artificiais	942		171	212	237	212	105		5
DH Fab. de artigos de borracha e matérias plásticas	2 336	19	356	674	587	454	199	33	14
DI Fab. de outros produtos minerais não metálicos	6 078	29	765	1 789	1 594	1 197	620	57	27
DJ Ind. metalúrgicas de base e produtos metálicos	15 801	180	2 564	4 313	4 091	2 951	1 411	114	177
DK Fab. de máquinas e de equipamentos, n.e.	6 127	71	1 087	1 650	1 535	1 148	557	42	37
DL Fab. de equipamento eléctrico e de óptica	1 463	20	132	518	432	205	120	15	21
DM Fab. de material de transporte	4 338	14	733	1 176	1 000	857	482	33	43
DN Ind. transformadoras, n.e.	5 970	69	736	1 492	1 804	1 180	551	71	67
E. PROD. E DISTRIB. ELECTRICIDADE, GÁS E ÁGUA	819		50	160	224	268	98	10	9
F. CONSTRUÇÃO	41 153	299	4 703	10 497	12 237	8 831	3 715	332	539
G. COM. GROSSO E RETALHO, REP. VEIC. AUTO MOTO, E BENS DE USO PESS. DOMÉSTICO	26 749	161	3 799	7 866	6 931	4 839	2 509	334	310
H. ALOJAMENTO E RESTAURAÇÃO	5 053	87	1 011	1 373	1 185	849	448	32	68
I. TRANSPORTES, ARMAZEN. E COMUNICAÇÕES	8 459	5	499	2 561	2 316	1 991	891	84	112
J. ACTIVIDADES FINANCEIRAS	309		9	70	101	76	52		1
K. ACTIVIDADES IMOBILIÁRIAS, ALUGUERES E SERVIÇOS PRESTADOS ÀS EMPRESAS	11 388	60	1 913	3 844	2 836	1 750	745	78	162
L. ADMINISTRAÇÃO PÚBLICA, DEFESA E SEGURANÇA SOCIAL OBRIGATÓRIA	4 539	5	200	894	1 183	1 420	730	80	27
M. EDUCAÇÃO	474	5	37	127	132	117	34	22	
N. SAÚDE E ACÇÃO SOCIAL	1 253		160	317	373	224	138	25	16
O. OUT. ACTV. DE SERV. COL. SOC. E PESSOAS	3 823	19	680	1 552	749	520	239	25	39
P. FAMÍLIAS COM EMPREGADOS DOMÉSTICOS	15			5		10			
Q. ORG. INTERN. E O. INST. EXTRA-TERRITORIAIS									
CAE Ignorada	121	5		10	9	10	6		81

Quadro 23 Acidentes de trabalho, por actividade económica, segundo o escalão etário

2007

Continente - Mulheres

	Total	Menos de 18 anos	18 a 24 anos	25 a 34 anos	35 a 44 anos	45 a 54 anos	55 a 64 anos	65 e mais anos	Desconhec.
CAE/Rev.2.1									
TOTAL	54 270	267	7 086	14 798	14 536	11 685	4 753	447	698
A. AGRICULT., PROD. ANIMAL, CAÇA, SILVICULTURA	1 259	6	153	232	304	295	176	56	37
B. PESCA	106		19	24	38	15	10		
C. INDÚSTRIAS EXTRACTIVAS	26		4	5	8	9			
CA Extracção de produtos energéticos									
CB Ind. extractivas, com excl. da extracção prod. energéticos	26		4	5	8	9			
D. INDÚSTRIAS TRANSFORMADORAS	16 082	129	2 090	4 440	4 867	3 370	998	62	126
DA Ind. alimentares, das bebidas e do tabaco	4 349	38	601	1 085	1 264	934	358	14	55
DB Ind. têxtil	3 315	36	487	880	1 043	676	166	14	13
DC Ind. do couro e dos produtos do couro	945	21	170	292	292	145	19	5	1
DD Ind. da madeira e da cortiça e suas obras	807		102	212	245	178	57	5	8
DE Ind. de pasta, de papel e cartão, e seus artigos	406	5	27	116	123	95	33	5	2
DF Fab. coque, prod. petrolif. refinados e combust. nuclear									
DG Fab. prod. químicos e de fibras sintéticas ou artificiais	377		35	144	93	75	25		5
DH Fab. de artigos de borracha e matérias plásticas	699		70	176	225	190	31		7
DI Fab. de outros produtos minerais não metálicos	1 108		86	242	391	330	44	9	6
DJ Ind. metalúrgicas de base e produtos metálicos	1 205	9	90	348	332	279	130	10	7
DK Fab. de máquinas e de equipamentos, n.e.	532		73	161	143	117	37		1
DL Fab. de equipamento eléctrico e de óptica	453		42	139	157	100	15		
DM Fab. de material de transporte	830	15	126	308	217	100	54		10
DN Ind. transformadoras, n.e.	1 056	5	181	337	342	151	29		11
E. PROD. E DISTRIB. ELECTRICIDADE, GÁS E ÁGUA	110			19	24	47	10		10
F. CONSTRUÇÃO	761	4	53	204	259	150	66	14	11
G. COM. GROSSO E RETALHO, REP. VEIC. AUTO MOTO, E BENS DE USO PESS. DOMÉSTICO	9 755	20	1 921	3 420	2 104	1 500	615	61	114
H. ALOJAMENTO E RESTAURAÇÃO	6 190	78	1 069	1 228	1 540	1 441	679	60	95
I. TRANSPORTES, ARMAZEN. E COMUNICAÇÕES	1 264		169	528	269	153	132	9	4
J. ACTIVIDADES FINANCEIRAS	310		13	107	80	96	13		1
K. ACTIVIDADES IMOBILIÁRIAS, ALUGUERES E SERVIÇOS PRESTADOS ÀS EMPRESAS	4 743	20	605	1 212	1 314	1 065	406	34	87
L. ADMINISTRAÇÃO PÚBLICA, DEFESA E SEGURANÇA SOCIAL OBRIGATÓRIA	1 592		74	296	423	515	231	24	29
M. EDUCAÇÃO	1 673		66	362	603	390	200	29	23
N. SAÚDE E ACÇÃO SOCIAL	7 636	5	671	1 998	2 001	1 909	909	40	103
O. OUT. ACTV. DE SERV. COL. SOC. E PESSOAIS	2 492	5	169	694	649	638	262	23	52
P. FAMÍLIAS COM EMPREGADOS DOMÉSTICOS	260		10	24	53	92	46	35	
Q. ORG. INTERN. E O. INST. EXTRA-TERRITORIAIS									
CAE Ignorada	11			5					6

Quadro 24 Acidentes de trabalho, por actividade económica, segundo o escalão etário

2007

Região Autónoma dos Açores - Homens e Mulheres

CAE/Rev.2.1	Total	Menos de 18 anos	18 a 24 anos	25 a 34 anos	35 a 44 anos	45 a 54 anos	55 a 64 anos	65 e mais anos	Desconhec.
TOTAL	2 936	22	536	915	793	446	158	10	56
A. AGRICULT., PROD. ANIMAL, CAÇA, SILVICULTURA	90	1	16	24	19	16	10	1	3
B. PESCA	84		6	20	16	33	6		3
C. INDÚSTRIAS EXTRACTIVAS	30		7	11	7	4	1		
CA Extracção de produtos energéticos									
CB Ind. extractivas, com excl. da extração prod. energéticos	30		7	11	7	4	1		
D. INDÚSTRIAS TRANSFORMADORAS	464	2	97	150	133	49	27	1	5
DA Ind. alimentares, das bebidas e do tabaco	201		49	57	63	19	10	1	2
DB Ind. têxtil									
DC Ind. do couro e dos produtos do couro									
DD Ind. da madeira e da cortiça e suas obras	75		9	24	22	12	8		
DE Ind. de pasta, de papel e cartão, e seus artigos	4		2		1		1		
DF Fab. coque, prod. petrolif. refinados e combust. nuclear									
DG Fab. prod. químicos e de fibras sintéticas ou artificiais	1			1					
DH Fab. de artigos de borracha e matérias plásticas	6		3	3					
DI Fab. de outros produtos minerais não metálicos	31		1	14	10	5	1		
DJ Ind. metalúrgicas de base e produtos metálicos	131	2	30	46	33	12	5		3
DK Fab. de máquinas e de equipamentos, n.e.	7		2	2	1	1	1		
DL Fab. de equipamento eléctrico e de óptica	3			2			1		
DM Fab. de material de transporte	1				1				
DN Ind. transformadoras, n.e.	4		1	1	2				
E. PROD. E DISTRIB. ELECTRICIDADE, GÁS E ÁGUA	46		1	12	21	8	4		
F. CONSTRUÇÃO	964	12	195	292	261	141	42	4	17
G. COM. GROSSO E RETALHO, REP. VEIC. AUTO MOTO, E BENS DE USO PESS. DOMÉSTICO	471	2	118	145	114	61	22	2	7
H. ALOJAMENTO E RESTAURAÇÃO	111	2	25	30	32	16	4		2
I. TRANSPORTES, ARMAZEN. E COMUNICAÇÕES	150		14	48	44	36	6		2
J. ACTIVIDADES FINANCEIRAS	5				2	2	1		
K. ACTIVIDADES IMOBILIÁRIAS, ALUGUERES E SERVIÇOS PRESTADOS ÀS EMPRESAS	178	2	28	66	45	23	11		3
L. ADMINISTRAÇÃO PÚBLICA, DEFESA E SEGURANÇA SOCIAL OBRIGATÓRIA	120		3	45	32	27	11	2	
M. EDUCAÇÃO	23		6	6	1				10
N. SAÚDE E ACÇÃO SOCIAL	120		11	32	45	21	10		1
O. OUT. ACTV. DE SERV. COL. SOC. E PESSOAIS	56	1	6	26	14	5	1		3
P. FAMÍLIAS COM EMPREGADOS DOMÉSTICOS	16			4	7	3	2		
Q. ORG. INTERN. E O. INST. EXTRA-TERRITORIAIS									
CAE Ignorada	8		3	4		1			

Quadro 25 Acidentes de trabalho, por actividade económica, segundo o escalão etário

2007

Região Autónoma da Madeira - Homens e Mulheres

CAE/Rev.2.1	Total	Menos de 18 anos	18 a 24 anos	25 a 34 anos	35 a 44 anos	45 a 54 anos	55 a 64 anos	65 e mais anos	Desconhec.
TOTAL	4 136	22	601	1 160	1 130	810	265	22	126
A. AGRICULT., PROD. ANIMAL, CAÇA, SILVICULTURA	50	1	6	13	17	9	3		1
B. PESCA	35			3	9	13	5	2	3
C. INDÚSTRIAS EXTRACTIVAS	15		1	3	3	5	3		
CA Extracção de produtos energéticos									
CB Ind. extractivas, com excl. da extração prod. energéticos	15		1	3	3	5	3		
D. INDÚSTRIAS TRANSFORMADORAS	493	3	77	141	133	93	24	4	18
DA Ind. alimentares, das bebidas e do tabaco	158	1	28	32	44	42	9	1	1
DB Ind. têxtil	3				1	2			
DC Ind. do couro e dos produtos do couro									
DD Ind. da madeira e da cortiça e suas obras	44		5	15	12	9	2		1
DE Ind. de pasta, de papel e cartão, e seus artigos	6			4			2		
DF Fab. coque, prod. petrolif. refinados e combust. nuclear									
DG Fab. prod. químicos e de fibras sintéticas ou artificiais	4			1	2	1			
DH Fab. de artigos de borracha e matérias plásticas	12		1	7	4				
DI Fab. de outros produtos minerais não metálicos	43		11	7	8	11	3		3
DJ Ind. metalúrgicas de base e produtos metálicos	189	2	27	64	51	24	5	3	13
DK Fab. de máquinas e de equipamentos, n.e.	18		4	7	5	2			
DL Fab. de equipamento eléctrico e de óptica	2			1		1			
DM Fab. de material de transporte	1			1					
DN Ind. transformadoras, n.e.	13		1	2	6	1	3		
E. PROD. E DISTRIB. ELECTRICIDADE, GÁS E ÁGUA	93		1	12	30	35	14		1
F. CONSTRUÇÃO	1 282	9	195	367	358	220	78	6	49
G. COM. GROSSO E RETALHO, REP. VEIC. AUTO MOTO, E BENS DE USO PESS. DOMÉSTICO	721	2	114	209	209	133	31	5	18
H. ALOJAMENTO E RESTAURAÇÃO	525	7	92	119	152	107	38	2	8
I. TRANSPORTES, ARMAZEN. E COMUNICAÇÕES	281		18	81	82	62	34		4
J. ACTIVIDADES FINANCEIRAS	9		1	2	3	3			
K. ACTIVIDADES IMOBILIÁRIAS, ALUGUERES E SERVIÇOS PRESTADOS ÀS EMPRESAS	220		34	71	62	39	11		3
L. ADMINISTRAÇÃO PÚBLICA, DEFESA E SEGURANÇA SOCIAL OBRIGATÓRIA	88		12	26	22	24	4		
M. EDUCAÇÃO	61		6	23	6	16	6	2	2
N. SAÚDE E ACÇÃO SOCIAL	53		6	8	13	22	2		2
O. OUT. ACTV. DE SERV. COL. SOC. E PESSOAIS	172		37	75	20	20	6		14
P. FAMÍLIAS COM EMPREGADOS DOMÉSTICOS	22		1	5	5	4	4	1	2
Q. ORG. INTERN. E O. INST. EXTRA-TERRITORIAIS									
CAE Ignorada	16			2	6	5	2		1

Quadro 26 Acidentes de trabalho mortais, por actividade económica, segundo o escalão etário

2007

Total (Portugal e Estrangeiro) - Homens e Mulheres

CAE/Rev.2.1	Total	Menos de 18 anos	18 a 24 anos	25 a 34 anos	35 a 44 anos	45 a 54 anos	55 a 64 anos	65 e mais anos	Desconhec.
TOTAL	276	3	18	66	78	59	41	9	2
A. AGRICULT., PROD. ANIMAL, CAÇA, SILVICULTURA	16				4	6	4	1	1
B. PESCA	6			1	2	2	1		
C. INDÚSTRIAS EXTRACTIVAS	4			2	2				
CA Extracção de produtos energéticos									
CB Ind. extractivas, com excl. da extração prod. energéticos	4			2	2				
D. INDÚSTRIAS TRANSFORMADORAS	49	1	4	12	12	10	7	3	
DA Ind. alimentares, das bebidas e do tabaco	7			2		2	1	2	
DB Ind. têxtil	2		1			1			
DC Ind. do couro e dos produtos do couro									
DD Ind. da madeira e da cortiça e suas obras	6	1		1	1	2	1		
DE Ind. de pasta, de papel e cartão, e seus artigos	4			1	1	1	1		
DF Fab. coque, prod. petrolif. refinados e combust. nuclear									
DG Fab. prod. químicos e de fibras sintéticas ou artificiais	2			1			1		
DH Fab. de artigos de borracha e matérias plásticas	2				1			1	
DI Fab. de outros produtos minerais não metálicos	7			3	1	2	1		
DJ Ind. metalúrgicas de base e produtos metálicos	15		3	2	6	2	2		
DK Fab. de máquinas e de equipamentos, n.e.	2			1	1				
DL Fab. de equipamento eléctrico e de óptica									
DM Fab. de material de transporte	1			1					
DN Ind. transformadoras, n.e.	1				1				
E. PROD. E DISTRIB. ELECTRICIDADE, GÁS E ÁGUA	1				1				
F. CONSTRUÇÃO	103		7	19	37	21	16	3	
G. COM. GROSSO E RETALHO, REP. VEIC. AUTO MOTO, E BENS DE USO PESS. DOMÉSTICO	36	1	3	10	8	7	5	2	
H. ALOJAMENTO E RESTAURAÇÃO	2			1			1		
I. TRANSPORTES, ARMAZEN. E COMUNICAÇÕES	29		1	11	7	7	3		
J. ACTIVIDADES FINANCEIRAS	1						1		
K. ACTIVIDADES IMOBILIÁRIAS, ALUGUERES E SERVIÇOS PRESTADOS ÀS EMPRESAS	18	1	3	5	2	4	2		1
L. ADMINISTRAÇÃO PÚBLICA, DEFESA E SEGURANÇA SOCIAL OBRIGATÓRIA	4			2	1	1			
M. EDUCAÇÃO	1					1			
N. SAÚDE E ACÇÃO SOCIAL									
O. OUT. ACTV. DE SERV. COL. SOC. E PESSOAIS	6			3	2		1		
P. FAMÍLIAS COM EMPREGADOS DOMÉSTICOS									
Q. ORG. INTERN. E O. INST. EXTRA-TERRITORIAIS									
CAE Ignorada									

Quadro 27 Acidentes de trabalho mortais, por actividade económica, segundo o escalão etário

2007

Total (Portugal e Estrangeiro) - Homens

CAE/Rev.2.1	Total	Menos de 18 anos	18 a 24 anos	25 a 34 anos	35 a 44 anos	45 a 54 anos	55 a 64 anos	65 e mais anos	Desconhec.
TOTAL	269	3	18	65	75	56	41	9	2
A. AGRICULT., PROD. ANIMAL, CAÇA ,SILVICULTURA	14				3	5	4	1	1
B. PESCA	6			1	2	2	1		
C. INDÚSTRIAS EXTRACTIVAS	4			2	2				
CA Extracção de produtos energéticos									
CB Ind. extractivas, com excl. da extração prod. energéticos	4			2	2				
D. INDÚSTRIAS TRANSFORMADORAS	48	1	4	12	12	9	7	3	
DA Ind. alimentares, das bebidas e do tabaco	6			2		1	1	2	
DB Ind. têxtil	2		1			1			
DC Ind. do couro e dos produtos do couro									
DD Ind. da madeira e da cortiça e suas obras	6	1		1	1	2	1		
DE Ind. de pasta, de papel e cartão, e seus artigos	4			1	1	1	1		
DF Fab. coque, prod. petrolif. refinados e combust. nuclear									
DG Fab. prod. químicos e de fibras sintéticas ou artificiais	2			1			1		
DH Fab. de artigos de borracha e matérias plásticas	2				1			1	
DI Fab. de outros produtos minerais não metálicos	7			3	1	2	1		
DJ Ind. metalúrgicas de base e produtos metálicos	15		3	2	6	2	2		
DK Fab. de máquinas e de equipamentos, n.e.	2			1	1				
DL Fab. de equipamento eléctrico e de óptica									
DM Fab. de material de transporte	1			1					
DN Ind. transformadoras, n.e.	1				1				
E. PROD. E DISTRIB. ELECTRICIDADE, GÁS E ÁGUA	1				1				
F. CONSTRUÇÃO	101		7	18	36	21	16	3	
G. COM. GROSSO E RETALHO, REP. VEIC. AUTO MOTO, E BENS DE USO PESS. DOMÉSTICO	34	1	3	10	7	6	5	2	
H. ALOJAMENTO E RESTAURAÇÃO	2			1			1		
I. TRANSPORTES, ARMAZEN. E COMUNICAÇÕES	29		1	11	7	7	3		
J. ACTIVIDADES FINANCEIRAS	1						1		
K. ACTIVIDADES IMOBILIÁRIAS, ALUGUERES E SERVIÇOS PRESTADOS ÀS EMPRESAS	18	1	3	5	2	4	2		1
L. ADMINISTRAÇÃO PÚBLICA, DEFESA E SEGURANÇA SOCIAL OBRIGATÓRIA	4			2	1	1			
M. EDUCAÇÃO	1					1			
N. SAÚDE E ACÇÃO SOCIAL									
O. OUT. ACTV. DE SERV. COL. SOC. E PESSOAIS	6			3	2		1		
P. FAMÍLIAS COM EMPREGADOS DOMÉSTICOS									
Q. ORG. INTERN. E O. INST. EXTRA-TERRITORIAIS									
CAE Ignorada									

Quadro 28 Acidentes de trabalho mortais, por actividade económica, segundo o escalão etário

2007

Total (Portugal e Estrangeiro) - Mulheres

CAE/Rev.2.1	Total	Menos de 18 anos	18 a 24 anos	25 a 34 anos	35 a 44 anos	45 a 54 anos	55 a 64 anos	65 e mais anos	Desconhec.
TOTAL	7			1	3	3			
A. AGRICULT., PROD. ANIMAL, CAÇA, SILVICULTURA	2				1	1			
B. PESCA									
C. INDÚSTRIAS EXTRACTIVAS									
CA Extracção de produtos energéticos									
CB Ind. extractivas, com excl. da extração prod. energéticos									
D. INDÚSTRIAS TRANSFORMADORAS	1					1			
DA Ind. alimentares, das bebidas e do tabaco	1					1			
DB Ind. têxtil									
DC Ind. do couro e dos produtos do couro									
DD Ind. da madeira e da cortiça e suas obras									
DE Ind. de pasta, de papel e cartão, e seus artigos									
DF Fab. coque, prod. petrolif. refinados e combust. nuclear									
DG Fab. prod. químicos e de fibras sintéticas ou artificiais									
DH Fab. de artigos de borracha e matérias plásticas									
DI Fab. de outros produtos minerais não metálicos									
DJ Ind. metalúrgicas de base e produtos metálicos									
DK Fab. de máquinas e de equipamentos, n.e.									
DL Fab. de equipamento eléctrico e de óptica									
DM Fab. de material de transporte									
DN Ind. transformadoras, n.e.									
E. PROD. E DISTRIB. ELECTRICIDADE, GÁS E ÁGUA									
F. CONSTRUÇÃO	2			1	1				
G. COM. GROSSO E RETALHO, REP. VEIC. AUTO MOTO, E BENS DE USO PESS. DOMÉSTICO	2				1	1			
H. ALOJAMENTO E RESTAURAÇÃO									
I. TRANSPORTES, ARMAZEN. E COMUNICAÇÕES									
J. ACTIVIDADES FINANCEIRAS									
K. ACTIVIDADES IMOBILIÁRIAS, ALUGUERES E SERVIÇOS PRESTADOS ÀS EMPRESAS									
L. ADMINISTRAÇÃO PÚBLICA, DEFESA E SEGURANÇA SOCIAL OBRIGATÓRIA									
M. EDUCAÇÃO									
N. SAÚDE E ACÇÃO SOCIAL									
O. OUT. ACTV. DE SERV. COL. SOC. E PESSOAIS									
P. FAMÍLIAS COM EMPREGADOS DOMÉSTICOS									
Q. ORG. INTERN. E O. INST. EXTRA-TERRITORIAIS									
CAE Ignorada									

Quadro 29 Acidentes de trabalho mortais, por actividade económica, segundo o escalão etário

2007

Continente - Homens e Mulheres

CAE/Rev.2.1	Total	Menos de 18 anos	18 a 24 anos	25 a 34 anos	35 a 44 anos	45 a 54 anos	55 a 64 anos	65 e mais anos	Desconhec.
TOTAL	244	3	16	59	68	51	36	9	2
A. AGRICULT., PROD. ANIMAL, CAÇA, SILVICULTURA	16				4	6	4	1	1
B. PESCA	4			1	1	1	1		
C. INDÚSTRIAS EXTRACTIVAS	4			2	2				
CA Extracção de produtos energéticos									
CB Ind. extractivas, com excl. da extração prod. energéticos	4			2	2				
D. INDÚSTRIAS TRANSFORMADORAS	47	1	4	12	11	10	6	3	
DA Ind. alimentares, das bebidas e do tabaco	7			2		2	1	2	
DB Ind. têxtil	2		1			1			
DC Ind. do couro e dos produtos do couro									
DD Ind. da madeira e da cortiça e suas obras	6	1		1	1	2	1		
DE Ind. de pasta, de papel e cartão, e seus artigos	3			1	1	1			
DF Fab. coque, prod. petrolif. refinados e combust. nuclear									
DG Fab. prod. químicos e de fibras sintéticas ou artificiais	2			1			1		
DH Fab. de artigos de borracha e matérias plásticas	2				1			1	
DI Fab. de outros produtos minerais não metálicos	7			3	1	2	1		
DJ Ind. metalúrgicas de base e produtos metálicos	15		3	2	6	2	2		
DK Fab. de máquinas e de equipamentos, n.e.	1			1					
DL Fab. de equipamento eléctrico e de óptica									
DM Fab. de material de transporte	1			1					
DN Ind. transformadoras, n.e.	1				1				
E. PROD. E DISTRIB. ELECTRICIDADE, GÁS E ÁGUA	1				1				
F. CONSTRUÇÃO	85		5	15	32	17	13	3	
G. COM. GROSSO E RETALHO, REP. VEIC. AUTO MOTO, E BENS DE USO PESS. DOMÉSTICO	34	1	3	9	8	6	5	2	
H. ALOJAMENTO E RESTAURAÇÃO	2			1			1		
I. TRANSPORTES, ARMAZEN. E COMUNICAÇÕES	23		1	10	4	6	2		
J. ACTIVIDADES FINANCEIRAS	1						1		
K. ACTIVIDADES IMOBILIÁRIAS, ALUGUERES E SERVIÇOS PRESTADOS ÀS EMPRESAS	17	1	3	5	2	3	2		1
L. ADMINISTRAÇÃO PÚBLICA, DEFESA E SEGURANÇA SOCIAL OBRIGATÓRIA	4			2	1	1			
M. EDUCAÇÃO	1					1			
N. SAÚDE E ACÇÃO SOCIAL									
O. OUT. ACTV. DE SERV. COL. SOC. E PESSOAIS	5			2	2		1		
P. FAMÍLIAS COM EMPREGADOS DOMÉSTICOS									
Q. ORG. INTERN. E O. INST. EXTRA-TERRITORIAIS									
CAE Ignorada									

Quadro 30 Acidentes de trabalho mortais, por actividade económica, segundo o escalão etário

2007

Região Autónoma dos Açores - Homens e Mulheres

CAE/Rev.2.1	Total	Menos de 18 anos	18 a 24 anos	25 a 34 anos	35 a 44 anos	45 a 54 anos	55 a 64 anos	65 e mais anos	Desconhec.
TOTAL	6			1		2	3		
A. AGRICULT., PROD. ANIMAL, CAÇA, SILVICULTURA									
B. PESCA	1					1			
C. INDÚSTRIAS EXTRACTIVAS									
CA Extracção de produtos energéticos									
CB Ind. extractivas, com excl. da extração prod. energéticos									
D. INDÚSTRIAS TRANSFORMADORAS	1						1		
DA Ind. alimentares, das bebidas e do tabaco									
DB Ind. têxtil									
DC Ind. do couro e dos produtos do couro									
DD Ind. da madeira e da cortiça e suas obras									
DE Ind. de pasta, de papel e cartão, e seus artigos	1						1		
DF Fab. coque, prod. petrolif. refinados e combust. nuclear									
DG Fab. prod. químicos e de fibras sintéticas ou artificiais									
DH Fab. de artigos de borracha e matérias plásticas									
DI Fab. de outros produtos minerais não metálicos									
DJ Ind. metalúrgicas de base e produtos metálicos									
DK Fab. de máquinas e de equipamentos, n.e.									
DL Fab. de equipamento eléctrico e de óptica									
DM Fab. de material de transporte									
DN Ind. transformadoras, n.e.									
E. PROD. E DISTRIB. ELECTRICIDADE, GÁS E ÁGUA									
F. CONSTRUÇÃO	2						2		
G. COM. GROSSO E RETALHO, REP. VEIC. AUTO MOTO, E BENS DE USO PESS. DOMÉSTICO	2			1		1			
H. ALOJAMENTO E RESTAURAÇÃO									
I. TRANSPORTES, ARMAZEN. E COMUNICAÇÕES									
J. ACTIVIDADES FINANCEIRAS									
K. ACTIVIDADES IMOBILIÁRIAS, ALUGUERES E SERVIÇOS PRESTADOS ÀS EMPRESAS									
L. ADMINISTRAÇÃO PÚBLICA, DEFESA E SEGURANÇA SOCIAL OBRIGATÓRIA									
M. EDUCAÇÃO									
N. SAÚDE E ACÇÃO SOCIAL									
O. OUT. ACTV. DE SERV. COL. SOC. E PESSOAIS									
P. FAMÍLIAS COM EMPREGADOS DOMÉSTICOS									
Q. ORG. INTERN. E O. INST. EXTRA-TERRITORIAIS									
CAE Ignorada									

Quadro 31 Acidentes de trabalho mortais, por actividade económica, segundo o escalão etário

2007

Região Autónoma da Madeira - Homens e Mulheres

CAE/Rev.2.1	Total	Menos de 18 anos	18 a 24 anos	25 a 34 anos	35 a 44 anos	45 a 54 anos	55 a 64 anos	65 e mais anos	Desconhec.
TOTAL	6		1	1		3	1		
A. AGRICULT., PROD. ANIMAL, CAÇA, SILVICULTURA									
B. PESCA									
C. INDÚSTRIAS EXTRACTIVAS									
CA Extracção de produtos energéticos									
CB Ind. extractivas, com excl. da extração prod. energéticos									
D. INDÚSTRIAS TRANSFORMADORAS									
DA Ind. alimentares, das bebidas e do tabaco									
DB Ind. têxtil									
DC Ind. do couro e dos produtos do couro									
DD Ind. da madeira e da cortiça e suas obras									
DE Ind. de pasta, de papel e cartão, e seus artigos									
DF Fab. coque, prod. petrolif. refinados e combust. nuclear									
DG Fab. prod. químicos e de fibras sintéticas ou artificiais									
DH Fab. de artigos de borracha e matérias plásticas									
DI Fab. de outros produtos minerais não metálicos									
DJ Ind. metalúrgicas de base e produtos metálicos									
DK Fab. de máquinas e de equipamentos, n.e.									
DL Fab. de equipamento eléctrico e de óptica									
DM Fab. de material de transporte									
DN Ind. transformadoras, n.e.									
E. PROD. E DISTRIB. ELECTRICIDADE, GÁS E ÁGUA									
F. CONSTRUÇÃO	6		1	1		3	1		
G. COM. GROSSO E RETALHO, REP. VEIC. AUTO MOTO, E BENS DE USO PESS. DOMÉSTICO									
H. ALOJAMENTO E RESTAURAÇÃO									
I. TRANSPORTES, ARMAZEN. E COMUNICAÇÕES									
J. ACTIVIDADES FINANCEIRAS									
K. ACTIVIDADES IMOBILIÁRIAS, ALUGUERES E SERVIÇOS PRESTADOS ÀS EMPRESAS									
L. ADMINISTRAÇÃO PÚBLICA, DEFESA E SEGURANÇA SOCIAL OBRIGATÓRIA									
M. EDUCAÇÃO									
N. SAÚDE E ACÇÃO SOCIAL									
O. OUT. ACTV. DE SERV. COL. SOC. E PESSOAIS									
P. FAMÍLIAS COM EMPREGADOS DOMÉSTICOS									
Q. ORG. INTERN. E O. INST. EXTRA-TERRITORIAIS									
CAE Ignorada									

Quadro 32 Acidentes de trabalho mortais, por actividade económica, segundo o escalão etário e sexo

2007

Continente

CAE/Rev.2.1	Total	Total		Menos de 18 anos		18 a 24 anos		25 a 34 anos		35 a 44 anos	
		Homens	Mulheres	Homens	Mulheres	Homens	Mulheres	Homens	Mulheres	Homens	Mulheres
TOTAL	276	269	7	3		18		65	1	75	3
A. AGRICULT., PROD. ANIMAL, CAÇA, SILVICULTURA	16	14	2							3	1
B. PESCA	6	6						1		2	
C. INDÚSTRIAS EXTRACTIVAS	4	4						2		2	
CA Extracção de produtos energéticos											
CB Ind. extractivas, com excl. da extração prod. energéticos	4	4						2		2	
D. INDÚSTRIAS TRANSFORMADORAS	49	48	1	1		4		12		12	
DA Ind. alimentares, das bebidas e do tabaco	7	6	1					2			
DB Ind. têxtil	2	2				1					
DC Ind. do couro e dos produtos do couro											
DD Ind. da madeira e da cortiça e suas obras	6	6		1				1		1	
DE Ind. de pasta, de papel e cartão, e seus artigos	4	4						1		1	
DF Fab. coque, prod. petrolif. refinados e combust. nuclear											
DG Fab. prod. químicos e de fibras sintéticas ou artificiais	2	2						1			
DH Fab. de artigos de borracha e matérias plásticas	2	2								1	
DI Fab. de outros produtos minerais não metálicos	7	7						3		1	
DJ Ind. metalúrgicas de base e produtos metálicos	15	15				3		2		6	
DK Fab. de máquinas e de equipamentos, n.e.	2	2						1		1	
DL Fab. de equipamento eléctrico e de óptica											
DM Fab. de material de transporte	1	1						1			
DN Ind. transformadoras, n.e.	1	1								1	
E. PROD. E DISTRIB. ELECTRICIDADE, GÁS E ÁGUA	1	1								1	
F. CONSTRUÇÃO	103	101	2			7		18	1	36	1
G. COM. GROSSO E RETALHO, REP. VEIC. AUTO MOTO, E BENS DE USO PESS. DOMÉSTICO	36	34	2	1		3		10		7	1
H. ALOJAMENTO E RESTAURAÇÃO	2	2						1			
I. TRANSPORTES, ARMAZEN. E COMUNICAÇÕES	29	29				1		11		7	
J. ACTIVIDADES FINANCEIRAS	1	1									
K. ACTIVIDADES IMOBILIÁRIAS, ALUGUERES E SERVIÇOS PRESTADOS ÀS EMPRESAS	18	18		1		3		5		2	
L. ADMINISTRAÇÃO PÚBLICA, DEFESA E SEGURANÇA SOCIAL OBRIGATÓRIA	4	4						2		1	
M. EDUCAÇÃO	1	1									
N. SAÚDE E ACÇÃO SOCIAL											
O. OUT. ACTV. DE SERV. COL. SOC. E PESSOAIS	6	6						3		2	
P. FAMÍLIAS COM EMPREGADOS DOMÉSTICOS											
Q. ORG. INTERN. E O. INST. EXTRA-TERRITORIAIS											
CAE Ignorada											

(continua)

(continuação)

Quadro 32 Acidentes de trabalho mortais, por actividade económica, segundo o escalão etário

2007

Continente

CAE/Rev.2.1	Total	Total		45 a 54 anos		55 a 64 anos		65 e mais anos		Descnhecido	
		Homens	Mulheres	Homens	Mulheres	Homens	Mulheres	Homens	Mulheres	Homens	Mulheres
TOTAL	276	269	7	56	3	41		9		2	
A. AGRICULT., PROD. ANIMAL, CAÇA, SILVICULTURA	16	14	2	5	1	4		1		1	
B. PESCA	6	6		2		1					
C. INDÚSTRIAS EXTRACTIVAS	4	4									
CA Extracção de produtos energéticos											
CB Ind. extractivas, com excl. da extração prod. energéticos	4	4									
D. INDÚSTRIAS TRANSFORMADORAS	49	48	1	9	1	7		3			
DA Ind. alimentares, das bebidas e do tabaco	7	6	1	1	1	1		2			
DB Ind. têxtil	2	2		1							
DC Ind. do couro e dos produtos do couro											
DD Ind. da madeira e da cortiça e suas obras	6	6		2		1					
DE Ind. de pasta, de papel e cartão, e seus artigos	4	4		1		1					
DF Fab. coque, prod. petrolif. refinados e combust. nuclear											
DG Fab. prod. químicos e de fibras sintéticas ou artificiais	2	2				1					
DH Fab. de artigos de borracha e matérias plásticas	2	2						1			
DI Fab. de outros produtos minerais não metálicos	7	7		2		1					
DJ Ind. metalúrgicas de base e produtos metálicos	15	15		2		2					
DK Fab. de máquinas e de equipamentos, n.e.	2	2									
DL Fab. de equipamento eléctrico e de óptica											
DM Fab. de material de transporte	1	1									
DN Ind. transformadoras, n.e.	1	1									
E. PROD. E DISTRIB. ELECTRICIDADE, GÁS E ÁGUA	1	1									
F. CONSTRUÇÃO	103	101	2	21		16		3			
G. COM. GROSSO E RETALHO, REP. VEIC. AUTO MOTO, E BENS DE USO PESS. DOMÉSTICO	36	34	2	6	1	5		2			
H. ALOJAMENTO E RESTAURAÇÃO	2	2				1					
I. TRANSPORTES, ARMAZEN. E COMUNICAÇÕES	29	29		7		3					
J. ACTIVIDADES FINANCEIRAS	1	1				1					
K. ACTIVIDADES IMOBILIÁRIAS, ALUGUERES E SERVIÇOS PRESTADOS ÀS EMPRESAS	18	18		4		2				1	
L. ADMINISTRAÇÃO PÚBLICA, DEFESA E SEGURANÇA SOCIAL OBRIGATÓRIA	4	4		1							
M. EDUCAÇÃO	1	1		1							
N. SAÚDE E ACÇÃO SOCIAL											
O. OUT. ACTV. DE SERV. COL. SOC. E PESSOAIS	6	6				1					
P.											
Q. ORG. INTERN. E O. INST. EXTRA-TERRITORIAIS											
CAE Ignorada											

Quadro 33 Acidentes de trabalho, por actividade económica, segundo a nacionalidade

2007

Total (Portugal e Estrangeiro) - Homens e Mulheres

CAE/Rev.2.1	Total	Portugal	Angola	Moçambique	Guiné-Bissau	Cabo Verde	São Tomé e Príncipe	Brasil	Outro País da U.E.	Outro	Ignorado
TOTAL	237 409	217 751	1 098	169	620	1 092	247	3 142	1 653	4 488	7 149
A. AGRICULT., PROD. ANIMAL, CAÇA, SILVICULTURA	5 771	5 108	20	5				132	110	133	263
B. PESCA	1 450	1 391			5	13		5	4	14	18
C. INDÚSTRIAS EXTRACTIVAS	2 100	1 937						5	10	59	89
CA Extracção de produtos energéticos											
CB Ind. extractivas, com excl. da extração prod. energéticos	2 100	1 937						5	10	59	89
D. INDÚSTRIAS TRANSFORMADORAS	77 423	72 412	179	68	41	156	17	526	383	1 339	2 302
DA Ind. alimentares, das bebidas e do tabaco	9 768	9 012	52		14	57		144	39	191	259
DB Ind. têxtil	7 179	6 771	3	5				5	42	76	277
DC Ind. do couro e dos produtos do couro	2 308	2 217						5	18	5	63
DD Ind. da madeira e da cortiça e suas obras	6 128	5 720	5			28	4	10	26	99	236
DE Ind. de pasta, de papel e cartão, e seus artigos	1 998	1 904	5					9	4	25	51
DF Fab. coque, prod. petrolif. refinados e combust. nuclear	11	10									1
DG Fab. prod. químicos e de fibras sintéticas ou artificiais	1 325	1 245	4	5	3			16	10	24	18
DH Fab. de artigos de borracha e matérias plásticas	3 054	2 891		16				24	14	37	72
DI Fab. de outros produtos minerais não metálicos	7 266	6 750	20	10	5	20	9	44	24	164	220
DJ Ind. metalúrgicas de base e produtos metálicos	17 480	16 338	41	23	10	38	4	103	78	442	403
DK Fab. de máquinas e de equipamentos, n.e.	6 728	6 282	23	4				54	38	104	223
DL Fab. de equipamento eléctrico e de óptica	1 925	1 803						28	16	14	64
DM Fab. de material de transporte	5 198	4 813	13		9	13		62	41	70	177
DN Ind. transformadoras, n.e.	7 055	6 656	13	5				22	33	88	238
E. PROD. E DISTRIB. ELECTRICIDADE, GÁS E ÁGUA	1 068	1 005	5	5				9	10	13	21
F. CONSTRUÇÃO	47 322	42 422	234	40	230	399	48	759	350	1 145	1 695
G. COM. GROSSO E RETALHO, REP. VEIC. AUTO MOTO, E BENS DE USO PESS. DOMÉSTICO	37 754	35 340	156	26	34	44	37	315	201	460	1 141
H. ALOJAMENTO E RESTAURAÇÃO	11 882	10 420	99	5	53	111	23	470	110	195	396
I. TRANSPORTES, ARMAZEN. E COMUNICAÇÕES	10 451	9 736	44		17	11	14	138	82	187	222
J. ACTIVIDADES FINANCEIRAS	636	610	4						1		21
K. ACTIVIDADES IMOBILIÁRIAS, ALUGUERES E SERVIÇOS PRESTADOS ÀS EMPRESAS	16 892	14 491	249	5	201	219	93	391	178	651	414
L. ADMINISTRAÇÃO PÚBLICA, DEFESA E SEGURANÇA SOCIAL OBRIGATÓRIA	6 339	6 085	5		5	30		19	11	32	152
M. EDUCAÇÃO	2 233	2 111	9	5	4	14	5	5	15	11	54
N. SAÚDE E ACÇÃO SOCIAL	9 062	8 589	68	5	15	46	10	66	83	24	156
O. OUT. ACTV. DE SERV. COL. SOC. E PESSOAIS	6 554	5 750	26	5	15	43		278	104	219	114
P. FAMÍLIAS COM EMPREGADOS DOMÉSTICOS	313	275				6		24		6	2
Q. ORG. INTERN. E O. INST. EXTRA-TERRITORIAIS											
CAE Ignorada	159	69							1		89

Quadro 34 Acidentes de trabalho mortais, por actividade económica, segundo a nacionalidade

2007

Total (Portugal e Estrangeiro) - Homens e Mulheres

CAE/Rev.2.1	Total	Portugal	Angola	Moçambique	Guiné-Bissau	Cabo Verde	São Tomé e Príncipe	Brasil	Outro País da U.E.	Outro	Ignorado
TOTAL	276	256	2	2		1		4	1	10	
A. AGRICULT., PROD. ANIMAL, CAÇA, SILVICULTURA	16	16									
B. PESCA	6	5							1		
C. INDÚSTRIAS EXTRACTIVAS	4	4									
CA Extracção de produtos energéticos											
CB Ind. extractivas, com excl. da extração prod. energéticos	4	4									
D. INDÚSTRIAS TRANSFORMADORAS	49	48	1								
DA Ind. alimentares, das bebidas e do tabaco	7	7									
DB Ind. têxtil	2	2									
DC Ind. do couro e dos produtos do couro											
DD Ind. da madeira e da cortiça e suas obras	6	6									
DE Ind. de pasta, de papel e cartão, e seus artigos	4	4									
DF Fab. coque, prod. petrolif. refinados e combust. nuclear											
DG Fab. prod. químicos e de fibras sintéticas ou artificiais	2	2									
DH Fab. de artigos de borracha e matérias plásticas	2	2									
DI Fab. de outros produtos minerais não metálicos	7	6	1								
DJ Ind. metalúrgicas de base e produtos metálicos	15	15									
DK Fab. de máquinas e de equipamentos, n.e.	2	2									
DL Fab. de equipamento eléctrico e de óptica											
DM Fab. de material de transporte	1	1									
DN Ind. transformadoras, n.e.	1	1									
E. PROD. E DISTRIB. ELECTRICIDADE, GÁS E ÁGUA	1	1									
F. CONSTRUÇÃO	103	92	1	2		1		3		4	
G. COM. GROSSO E RETALHO, REP. VEIC. AUTO MOTO, E BENS DE USO PESS. DOMÉSTICO	36	34								2	
H. ALOJAMENTO E RESTAURAÇÃO	2	2									
I. TRANSPORTES, ARMAZEN. E COMUNICAÇÕES	29	27								2	
J. ACTIVIDADES FINANCEIRAS	1	1									
K. ACTIVIDADES IMOBILIÁRIAS, ALUGUERES E SERVIÇOS PRESTADOS ÀS EMPRESAS	18	15						1		2	
L. ADMINISTRAÇÃO PÚBLICA, DEFESA E SEGURANÇA SOCIAL OBRIGATÓRIA	4	4									
M. EDUCAÇÃO	1	1									
N. SAÚDE E ACÇÃO SOCIAL											
O. OUT. ACTV. DE SERV. COL. SOC. E PESSOAIS	6	6									
P. FAMÍLIAS COM EMPREGADOS DOMÉSTICOS											
Q. ORG. INTERN. E O. INST. EXTRA-TERRITORIAIS											
CAE Ignorada											

Quadro 35 Acidentes de trabalho, por actividade económica, segundo a situação profissional

2007

Total (Portugal e Estrangeiro) - Homens e Mulheres

CAE/Rev.2.1		Total	Trab. por Conta de Outrém	Trab. por Conta Própria ou Empregador	Familiar Não Remunerado	Estagiário*	Praticante ou Aprendiz	Outro	Ignorado
TOTAL		237 409	213 391	14 237	4	539	3 188	634	5 416
A.	AGRICULT., PROD. ANIMAL, CAÇA, SILVICULTURA	5 771	4 792	699		10	28	53	189
B.	PESCA	1 450	1 270	173				1	6
C.	INDÚSTRIAS EXTRACTIVAS	2 100	1 972	41		4	36		47
CA	Extracção de produtos energéticos								
CB	Ind. extractivas, com excl. da extração prod. energéticos	2 100	1 972	41		4	36		47
D.	INDÚSTRIAS TRANSFORMADORAS	77 423	69 806	3 556	4	237	1 920	167	1 733
DA	Ind. alimentares, das bebidas e do tabaco	9 768	9 055	188		53	222	21	229
DB	Ind. têxtil	7 179	6 547	264		74	148	18	128
DC	Ind. do couro e dos produtos do couro	2 308	2 054	101			103	10	40
DD	Ind. da madeira e da cortiça e suas obras	6 128	5 209	578		20	106	9	206
DE	Ind. de pasta, de papel e cartão, e seus artigos	1 998	1 815	61		16	69	9	28
DF	Fab. coque, prod. petrolif. refinados e combust. nuclear	11	10						1
DG	Fab. prod. químicos e de fibras sintéticas ou artificiais	1 325	1 264	9		4	15	4	29
DH	Fab. de artigos de borracha e matérias plásticas	3 054	2 850	29		14	67		94
DI	Fab. de outros produtos minerais não metálicos	7 266	6 658	257			207	20	124
DJ	Ind. metalúrgicas de base e produtos metálicos	17 480	15 232	1 226	4	34	519	44	421
DK	Fab. de máquinas e de equipamentos, n.e.	6 728	6 173	195		7	216	18	119
DL	Fab. de equipamento eléctrico e de óptica	1 925	1 801	33		5	41		45
DM	Fab. de material de transporte	5 198	4 943	77			51	9	118
DN	Ind. transformadoras, n.e.	7 055	6 195	538		10	156	5	151
E.	PROD. E DISTRIB. ELECTRICIDADE, GÁS E ÁGUA	1 068	1 046				6	5	11
F.	CONSTRUÇÃO	47 322	40 954	4 671		17	487	94	1 099
G.	COM. GROSSO E RETALHO, REP. VEIC. AUTO MOTO, E BENS DE USO PESS. DOMÉSTICO	37 754	33 383	2 976		44	378	46	927
H.	ALOJAMENTO E RESTAURAÇÃO	11 882	10 457	826		94	178	24	303
I.	TRANSPORTES, ARMAZEN. E COMUNICAÇÕES	10 451	9 756	348		10	28	31	278
J.	ACTIVIDADES FINANCEIRAS	636	580	45					11
K.	ACTIVIDADES IMOBILIÁRIAS, ALUGUERES E SERVIÇOS PRESTADOS ÀS EMPRESAS	16 892	16 013	373		38	104	32	332
L.	ADMINISTRAÇÃO PÚBLICA, DEFESA E SEGURANÇA SOCIAL OBRIGATÓRIA	6 339	6 185			19	5	48	82
M.	EDUCAÇÃO	2 233	2 072	66		10	5	26	54
N.	SAÚDE E ACÇÃO SOCIAL	9 062	8 670	126		35	9	58	164
O.	OUT. ACTIV. DE SERV. COL. SOC. E PESSOAIS	6 554	6 131	268		21	4	40	90
P.	FAMÍLIAS COM EMPREGADOS DOMÉSTICOS	313	273	28				9	3
Q.	ORG. INTERN. E O. INST. EXTRA-TERRITORIAIS								
CAE Ignorada		159	31	41					87

* Trabalhador com preparação teórica, que se encontra em fase de formação profissional para as funções que pretende exercer.

Quadro 36 Acidentes de trabalho mortais, por actividade económica, segundo a situação profissional

2007

Total (Portugal e Estrangeiro) - Homens e Mulheres

CAE/Rev.2.1	Total	Trab. por Conta de Outrém	Trab. por Conta Própria ou Empregador	Familiar Não Remunerado	Estagiário*	Praticante ou Aprendiz	Outro	Ignorado
TOTAL	276	240	31			3	2	
A. AGRICULT., PROD. ANIMAL, CAÇA, SILVICULTURA	16	13	3					
B. PESCA	6	5	1					
C. INDÚSTRIAS EXTRACTIVAS	4	4						
CA Extracção de produtos energéticos								
CB Ind. extractivas, com excl. da extração prod. energéticos	4	4						
D. INDÚSTRIAS TRANSFORMADORAS	49	38	8			3		
DA Ind. alimentares, das bebidas e do tabaco	7	6	1					
DB Ind. têxtil	2	2						
DC Ind. do couro e dos produtos do couro								
DD Ind. da madeira e da cortiça e suas obras	6	4	1			1		
DE Ind. de pasta, de papel e cartão, e seus artigos	4	4						
DF Fab. coque, prod. petrolif. refinados e combust. nuclear								
DG Fab. prod. químicos e de fibras sintéticas ou artificiais	2	1	1					
DH Fab. de artigos de borracha e matérias plásticas	2	1	1					
DI Fab. de outros produtos minerais não metálicos	7	6	1					
DJ Ind. metalúrgicas de base e produtos metálicos	15	10	3			2		
DK Fab. de máquinas e de equipamentos, n.e.	2	2						
DL Fab. de equipamento eléctrico e de óptica								
DM Fab. de material de transporte	1	1						
DN Ind. transformadoras, n.e.	1	1						
E. PROD. E DISTRIB. ELECTRICIDADE, GÁS E ÁGUA	1	1						
F. CONSTRUÇÃO	103	94	9					
G. COM. GROSSO E RETALHO, REP. VEIC. AUTO MOTO, E BENS DE USO PESS. DOMÉSTICO	36	30	6					
H. ALOJAMENTO E RESTAURAÇÃO	2	2						
I. TRANSPORTES, ARMAZEN. E COMUNICAÇÕES	29	27	2					
J. ACTIVIDADES FINANCEIRAS	1	1						
K. ACTIVIDADES IMOBILIÁRIAS, ALUGUERES E SERVIÇOS PRESTADOS ÀS EMPRESAS	18	16	2					
L. ADMINISTRAÇÃO PÚBLICA, DEFESA E SEGURANÇA SOCIAL OBRIGATÓRIA	4	4						
M. EDUCAÇÃO	1	1						
N. SAÚDE E ACÇÃO SOCIAL								
O. OUT. ACTV. DE SERV. COL. SOC. E PESSOAIS	6	4					2	
P. FAMÍLIAS COM EMPREGADOS DOMÉSTICOS								
Q. ORG. INTERN. E O. INST. EXTRA-TERRITORIAIS								
CAE Ignorada								

* Trabalhador com preparação teórica, que se encontra em fase de formação profissional para as funções que pretende exercer.

Quadro 37 Acidentes de trabalho, por actividade económica, segundo os grandes grupos profissionais

2007

Total (Portugal e Estrangeiro) - Homens e Mulheres

CAE/Rev.2.1	Total	Q.SUP. ADMIN. PÚBLICA, DIR., Q.SUP. EMPRESA	ESPECIALIST. PROF. INTELECT. E CIENTÍFICAS	TÉCNICOS E PROF. NÍVEL INTERMÉDIO	PESSOAL ADMINISTR. E SIMILARES	PESSOAL DOS SERVIÇOS E VENDEDORES	AGRICULT. E TRAB. QUAL. AGRIC. E PESÇAS	OPERÁRIOS, ARTÍFICES E TRAB. SIMILARES	OPER. INSTALE MÁQUINAS E TRAB. MONTAGEM	TRAB. NÃO QUALIFI-CADOS	Ignorado
TOTAL	237 409	10 930	3 210	9 415	8 773	27 652	6 269	89 320	32 176	38 443	11 221
A. AGRICULT., PROD. ANIMAL, CAÇA, SILVICULTURA	5 771	205	41	53	45	102	3 321	196	441	933	434
B. PESCA	1 450	18	41	6	25	825	143	232	44	116	116
C. INDÚSTRIAS EXTRACTIVAS	2 100	44	6	5	36	1	1	1 265	436	222	84
CA Extracção de produtos energéticos											
CB Ind. extractivas, com excl. da extração prod. energéticos	2 100	44	6	5	36	1	1	1 265	436	222	84
D. INDÚSTRIAS TRANSFORMADORAS	77 423	3 493	475	2 302	2 136	1 195	353	37 576	18 194	8 582	3 117
DA Ind. alimentares, das bebidas e do tabaco	9 768	292	39	325	473	669	195	3 676	2 009	1 586	504
DB Ind. têxtil	7 179	438	10	244	239	64	8	2 607	2 705	623	241
DC Ind. do couro e dos produtos do couro	2 308	224	5	29	58	16		1 135	577	196	68
DD Ind. da madeira e da cortiça e suas obras	6 128	458	13	69	95	14	140	3 133	934	938	334
DE Ind. de pasta, de papel e cartão, e seus artigos	1 998	100	48	122	65	57		351	981	234	40
DF Fab. coque, prod. petrolíf. refinados e combust. nuclear	11								10		1
DG Fab. prod. químicos e de fibras sintéticas ou artificiais	1 325	29	34	128	79	36	10	153	425	365	66
DH Fab. de artigos de borracha e matérias plásticas	3 054	86	80	127	80	52		495	1 559	441	134
DI Fab. de outros produtos minerais não metálicos	7 266	335	27	169	176	73		2 901	2 250	1 074	261
DJ Ind. metalúrgicas de base e produtos metálicos	17 480	818	80	283	285	82		11 414	2 395	1 456	667
DK Fab. de máquinas e de equipamentos, n.e.	6 728	224	57	282	175	41		4 101	1 138	536	174
DL Fab. de equipamento eléctrico e de óptica	1 925	69	24	145	67	20		801	570	131	98
DM Fab. de material de transporte	5 198	81	33	293	148	28		2 672	1 417	277	249
DN Ind. transformadoras, n.e.	7 055	339	25	86	196	43		4 137	1 224	725	280
E. PROD. E DISTRIB. ELECTRICIDADE, GÁS E ÁGUA	1 068		12	36	58	18	22	398	160	331	33
F. CONSTRUÇÃO	47 322	2 424	229	835	466	103	143	31 519	2 597	6 938	2 068
G. COM. GROSSO E RETALHO, REP. VEIC. AUTO MOTO, E BENS DE USO PESS. DOMÉSTICO	37 754	2 705	193	1 709	2 734	9 865	369	10 950	2 775	4 270	2 184
H. ALOJAMENTO E RESTAURAÇÃO	11 882	791	15	148	155	6 970	83	407	100	2 583	630
I. TRANSPORTES, ARMAZEN. E COMUNICAÇÕES	10 451	372	43	678	1 200	720	24	791	4 715	1 401	507
J. ACTIVIDADES FINANCEIRAS	636	78	17	179	290	46				5	21
K. ACTIVIDADES IMOBILIÁRIAS, ALUGUERES E SERVIÇOS PRESTADOS ÀS EMPRESAS	16 892	450	285	856	628	992	214	4 223	1 200	6 961	1 083
L. ADMINISTRAÇÃO PÚBLICA, DEFESA E SEGURANÇA SOCIAL OBRIGATÓRIA	6 339	16	165	210	374	729	510	1 286	603	2 145	301
M. EDUCAÇÃO	2 233	42	164	268	120	959	15	76	32	498	59
N. SAÚDE E ACÇÃO SOCIAL	9 062	122	1 312	504	267	4 708	131	158	139	1 431	290
O. OUT. ACTV. DE SERV. COL. SOC. E PESSOAIS	6 554	163	247	1 590	257	1 219	257	312	549	1 786	174
P. FAMÍLIAS COM EMPREGADOS DOMÉSTICOS	313									313	
Q. ORG. INTERN. E O. INST. EXTRA-TERRITORIAIS											
CAE Ignorada	159	7	6	1	1		1	20	3		120

Quadro 38 Acidentes de trabalho mortais, por actividade económica, segundo os grandes grupos profissionais

2007

Total (Portugal e Estrangeiro) - Homens e Mulheres

CAE/Rev.2.1	Total	Q.SUP. ADMIN. PÚBLICA, DIR., Q.SUP. EMPRESA	ESPECIALIST. PROF. INTELECT. E CIENTÍFICAS	TÉCNICOS E PROF. NÍVEL INTERMÉDIO	PESSOAL ADMINISTR. E SIMILARES	PESSOAL DOS SERVIÇOS E VENDEDORES	AGRICULT. E TRAB. QUAL. AGRIC. E PESCAS	OPERÁRIOS, ARTÍFICES E TRAB. SIMILARES	OPER. INSTAL.E MÁQUINAS E TRAB. MONTAGEM	TRAB. NÃO QUALIFI-CADOS	Ignorado
TOTAL	276	14	1	13	8	12	21	114	64	28	1
A. AGRICULT., PROD. ANIMAL, CAÇA, SILVICULTURA	16	1					13		2		
B. PESCA	6			4			2				
C. INDÚSTRIAS EXTRACTIVAS	4							1	3		
CA Extracção de produtos energéticos											
CB Ind. extractivas, com excl. da extração prod. energéticos	4							1	3		
D. INDÚSTRIAS TRANSFORMADORAS	49	5		1	2	4		21	11	4	1
DA Ind. alimentares, das bebidas e do tabaco	7	1				1			3	1	1
DB Ind. têxtil	2								2		
DC Ind. do couro e dos produtos do couro											
DD Ind. da madeira e da cortiça e suas obras	6	1						1	3	1	
DE Ind. de pasta, de papel e cartão, e seus artigos	4			1	1	1				1	
DF Fab. coque, prod. petrolif. refinados e combust. nuclear											
DG Fab. prod. químicos e de fibras sintéticas ou artificiais	2	1							1		
DH Fab. de artigos de borracha e matérias plásticas	2	1				1					
DI Fab. de outros produtos minerais não metálicos	7	1						4	1	1	
DJ Ind. metalúrgicas de base e produtos metálicos	15				1	1		13			
DK Fab. de máquinas e de equipamentos, n.e.	2							2			
DL Fab. de equipamento eléctrico e de óptica											
DM Fab. de material de transporte	1								1		
DN Ind. transformadoras, n.e.	1							1			
E. PROD. E DISTRIB. ELECTRICIDADE, GÁS E ÁGUA	1							1			
F. CONSTRUÇÃO	103	4	1	2		1		73	10	12	
G. COM. GROSSO E RETALHO, REP. VEIC. AUTO MOTO, E BENS DE USO PESS. DOMÉSTICO	36	2		1	2	3	5	6	13	4	
H. ALOJAMENTO E RESTAURAÇÃO	2				1	1					
I. TRANSPORTES, ARMAZEN. E COMUNICAÇÕES	29	1			3	1		2	21	1	
J. ACTIVIDADES FINANCEIRAS	1			1							
K. ACTIVIDADES IMOBILIÁRIAS, ALUGUERES E SERVIÇOS PRESTADOS ÀS EMPRESAS	18	1		2				7	1	7	
L. ADMINISTRAÇÃO PÚBLICA, DEFESA E SEGURANÇA SOCIAL OBRIGATÓRIA	4			1		2		1			
M. EDUCAÇÃO	1								1		
N. SAÚDE E ACÇÃO SOCIAL											
O. OUT. ACTV. DE SERV. COL. SOC. E PESSOAIS	6			1			1	2	2		
P. FAMÍLIAS COM EMPREGADOS DOMÉSTICOS											
Q. ORG. INTERN. E O. INST. EXTRA-TERRITORIAIS											
CAE Ignorada											

Quadro 39 Acidentes de trabalho mortais, por grupos profissionais, segundo o sexo

2007

Total (Portugal e Estrangeiro)

	Total	Homens	Mulheres
TOTAL	237 409	181 693	55 716
1 Q. SUP. ADMIN. PÚBLICA, DIR., Q. SUP. EMPRESA	10 930	9 266	1 664
11 Q.SUPERIORES DA ADMINISTRAÇÃO PÚBLICA	5	5	
12 DIRECTORES DE EMPRESA	4 101	3 366	735
13 DIRECT. E GERENTES DE PEQUENAS EMPRESAS	6 824	5 895	929
2 ESPECIALIST. PROF. INTELECT. E CIENTÍFICAS	3 210	1 413	1 797
21 ESP. CIÊNCIAS FÍSICAS, MAT. E ENGENHARIA	912	746	166
22 ESP. CIÊNCIAS DA VIDA E PROF. DA SAÚDE	1 464	317	1 147
23 DOCENT. ENSINO SEC., SUP. E PROF. SIMILARES	222	111	111
24 OUTR. ESP. PROF. INTELECTUAIS E CIENTÍFICAS	612	239	373
3 TÉCNICOS E PROF. NÍVEL INTERMÉDIO	9 415	7 361	2 054
31 TÉC. E PROF. NÍV. INTER. C. FÍS. Q., ENG. E TRAB. SIM.	4 239	3 731	508
32 PROF. NÍV. INTERM. CIÊNCIAS DA VIDA E SAÚDE	292	113	179
33 PROF. DE NÍVEL INTERMÉDIO DO ENSINO	507	90	417
34 OUTR.TÉC. E PROF. DE NÍVEL INTERMÉDIO	4 377	3 427	950
4 PESSOAL ADMINISTRATIVO E SIMILARES	8 773	5 249	3 524
41 EMPREGADOS DE ESCRITÓRIO	8 013	4 899	3 114
42 EMPR. RECEPÇÃO, CAIXAS, BILHETEIROS E SIM.	760	350	410
5 PESSOAL DOS SERVIÇOS E VENDEDORES	27 652	9 511	18 141
51 PESS. SERV. DIR. E PARTIC., PROT. E SEGURANÇA	17 318	4 886	12 432
52 MANEQUINS, VENDEDORES E DEMONSTRADORES	10 334	4 625	5 709
6 AGRICULT. E TRAB. QUAL. AGRIC.E PESCAS	6 269	5 211	1 058
61 AGRIC.TRAB. QUAL. AGRIC., CRIA. ANIM. E PESCAS	6 269	5 211	1 058
62 AGRIC. E PESC.- AGRIC. E PESCA DE SUBSISTÊNCIA			
7 OPERÁRIOS, ARTÍFICES E TRAB. SIMILARES	89 320	82 249	7 071
71 OPER., ART. E TRAB. SIM. IND. EXTRACT. E C. CIVIL	38 586	38 221	365
72 TRAB. METALURG. E METALOMEC. E TRAB. SIM.	35 182	34 241	941
73 MEC. P., OLEIR. VIDR., ART., T.ART. GRÁF. E T. SIM.	1 502	1 128	374
74 OUTR. OPERÁRIOS., ARTÍFICES E TRAB. SIMIL.	14 050	8 659	5 391
8 OPER. INSTAL. E MÁQUINAS E TRAB. MONTAGEM	32 176	27 272	4 904
81 OPER. DE INSTALAÇÕES FIXAS E SIMILARES	2 798	2 425	373
82 OPER. MÁQUINAS E TRAB. DA MONTAGEM	15 421	11 129	4 292
83 COND. VEÍC. EMBARC. E OP. EQUIP. PESAD. MÓVEIS	13 957	13 718	239
9 TRABALHADORES NÃO QUALIFICADOS	38 443	25 551	12 892
91 TRAB. NÃO QUAL. DOS SERVIÇOS E COMÉRCIO	17 123	7 953	9 170
92 TRAB. NÃO QUAL. DA AGRICULTURA E PESCAS	884	624	260
93 TRAB. NÃO QUAL., C. C. E O. PÚB., I.TRANSF.TRANSF.	20 436	16 974	3 462
CNP Ignorada	11 221	8 610	2 611

Quadro 40 Acidentes de trabalho mortais, por grupos profissionais, segundo o sexo

2007

Continente

	Total	Homens	Mulheres
TOTAL	226 146	171 876	54 270
1 Q. SUP. ADMIN. PÚBLICA, DIR., Q. SUP. EMPRESA	10 747	9 108	1 639
11 Q. SUPERIORES DA ADMINISTRAÇÃO PÚBLICA	5	5	
12 DIRECTORES DE EMPRESA	4 022	3 300	722
13 DIRECT. E GERENTES DE PEQUENAS EMPRESAS	6 720	5 803	917
2 ESPECIALIST. PROF. INTELECT. E CIENTÍFICAS	3 110	1 358	1 752
21 ESP.CIÊNCIAS FÍSICAS, MAT. E ENGENHARIA	871	710	161
22 ESP.CIÊNCIAS DA VIDA E PROF. DA SAÚDE	1 423	307	1 116
23 DOCENT. ENSINO SEC., SUP. E PROF. SIMILARES	212	106	106
24 OUTR.ESP. PROF. INTELECTUAIS E CIENTÍFICAS	604	235	369
3 TÉCNICOS E PROF. NÍVEL INTERMÉDIO	9 051	7 039	2 012
31 TÉC.E PROF. NÍV. INTER. C. FÍS. Q., ENG. E TRAB. SIM.	4 059	3 559	500
32 PROF. NÍV. INTERM. CIÊNCIAS DA VIDA E SAÚDE	285	110	175
33 PROF. DE NÍVEL INTERMÉDIO DO ENSINO	490	87	403
34 OUTR.TÉC. E PROF. DE NÍVEL INTERMÉDIO	4 217	3 283	934
4 PESSOAL ADMINISTRATIVO E SIMILARES	8 521	5 073	3 448
41 EMPREGADOS DE ESCRITÓRIO	7 792	4 736	3 056
42 EMPR. RECEPÇÃO, CAIXAS, BILHETEIROS E SIM.	729	337	392
5 PESSOAL DOS SERVIÇOS E VENDEDORES	26 568	9 056	17 512
51 PESS. SERV. DIR. E PARTIC., PROT. E SEGURANÇA	16 648	4 616	12 032
52 MANEQUINS, VENDEDORES E DEMONSTRADORES	9 920	4 440	5 480
6 AGRICULT. E TRAB. QUAL. AGRIC. E PESCAS	6 019	4 974	1 045
61 AGRIC.TRAB. QUAL. AGRIC., CRIA. ANIM. E PESCAS	6 019	4 974	1 045
62 AGRIC. E PESC.- AGRIC. E PESCA DE SUBSISTÊNCIA			
7 OPERÁRIOS, ARTÍFICES E TRAB. SIMILARES	83 530	76 579	6 951
71 OPER., ART. E TRAB. SIM. IND. EXTRACT. E C. CIVIL	34 480	34 126	354
72 TRAB. METALURG. E METALOMEC. E TRAB. SIM.	33 751	32 813	938
73 MEC. P., OLEIR. VIDR., ART., T. ART. GRÁF. E T. SIM.	1 492	1 118	374
74 OUTR. OPERÁRIOS., ARTÍFICES E TRAB. SIMIL.	13 807	8 522	5 285
8 OPER. INSTAL. E MÁQUINAS E TRAB. MONTAGEM	31 268	26 397	4 871
81 OPER. DE INSTALAÇÕES FIXAS E SIMILARES	2 767	2 396	371
82 OPER. MÁQUINAS E TRAB. DA MONTAGEM	15 296	11 029	4 267
83 COND.VEÍC. EMBARC. E OP. EQUIP. PESAD. MÓVEIS	13 205	12 972	233
9 TRABALHADORES NÃO QUALIFICADOS	36 456	23 986	12 470
91 TRAB. NÃO QUAL. DOS SERVIÇOS E COMÉRCIO	16 388	7 615	8 773
92 TRAB. NÃO QUAL. DA AGRICULTURA E PESCAS	879	619	260
93 TRAB. NÃO QUAL., C. C. E O. PÚB., I. TRANSF.TRANSF.	19 189	15 752	3 437
CNP Ignorada	10 876	8 306	2 570

Quadro 41 Acidentes de trabalho mortais, por grupos profissionais, segundo o sexo

2007

Região Autónoma dos Açores

	Total	Homens	Mulheres
TOTAL	2 936	2 440	496
1 Q. SUP. ADMIN. PÚBLICA, DIR., Q. SUP. EMPRESA	22	19	3
11 Q. SUPERIORES DA ADMINISTRAÇÃO PÚBLICA			
12 DIRECTORES DE EMPRESA	9	8	1
13 DIRECT. E GERENTES DE PEQUENAS EMPRESAS	13	11	2
2 ESPECIALIST. PROF. INTELECT. E CIENTÍFICAS	27	10	17
21 ESP. CIÊNCIAS FÍSICAS, MAT. E ENGENHARIA	8	6	2
22 ESP. CIÊNCIAS DA VIDA E PROF. DA SAÚDE	14	3	11
23 DOCENT. ENSINO SEC., SUP. E PROF. SIMILARES	3	1	2
24 OUTR. ESP. PROF. INTELECTUAIS E CIENTÍFICAS	2		2
3 TÉCNICOS E PROF. NÍVEL INTERMÉDIO	96	85	11
31 TÉC. E PROF. NÍV. INTER. C. FÍS. Q., ENG. E TRAB. SIM.	59	56	3
32 PROF. NÍV. INTERM. CIÊNCIAS DA VIDA E SAÚDE	3	2	1
33 PROF. DE NÍVEL INTERMÉDIO DO ENSINO	5	1	4
34 OUTR. TÉC. E PROF. DE NÍVEL INTERMÉDIO	29	26	3
4 PESSOAL ADMINISTRATIVO E SIMILARES	78	55	23
41 EMPREGADOS DE ESCRITÓRIO	67	50	17
42 EMPR. RECEPÇÃO, CAIXAS, BILHETEIROS E SIM.	11	5	6
5 PESSOAL DOS SERVIÇOS E VENDEDORES	361	134	227
51 PESS. SERV. DIR. E PARTIC., PROT. E SEGURANÇA	197	58	139
52 MANEQUINS, VENDEDORES E DEMONSTRADORES	164	76	88
6 AGRICULT. E TRAB. QUAL. AGRIC. E PESCAS	168	165	3
61 AGRIC. TRAB. QUAL. AGRIC., CRIA. ANIM. E PESCAS	168	165	3
62 AGRIC. E PESC.- AGRIC. E PESCA DE SUBSISTÊNCIA			
7 OPERÁRIOS, ARTÍFICES E TRAB. SIMILARES	1 176	1 125	51
71 OPER., ART. E TRAB. SIM. IND. EXTRACT. E C. CIVIL	705	702	3
72 TRAB. METALURG. E METALOMEC. E TRAB. SIM.	361	361	
73 MEC. P., OLEIR. VIDR., ART., T. ART. GRÁF. E T. SIM.	4	4	
74 OUTR. OPERÁRIOS., ARTÍFICES E TRAB. SIMIL.	106	58	48
8 OPER. INSTAL. E MÁQUINAS E TRAB. MONTAGEM	209	187	22
81 OPER. DE INSTALAÇÕES FIXAS E SIMILARES	12	11	1
82 OPER. MÁQUINAS E TRAB. DA MONTAGEM	74	55	19
83 COND. VEÍC. EMBARC. E OP. EQUIP. PESAD. MÓVEIS	123	121	2
9 TRABALHADORES NÃO QUALIFICADOS	719	588	131
91 TRAB. NÃO QUAL. DOS SERVIÇOS E COMÉRCIO	289	170	119
92 TRAB. NÃO QUAL. DA AGRICULTURA E PESCAS	4	4	
93 TRAB. NÃO QUAL., C. C. E O. PÚB., I. TRANSF. TRANSP.	426	414	12
CNP Ignorada	80	72	8

Quadro 42 Acidentes de trabalho mortais, por grupos profissionais, segundo o sexo

2007

Região Autónoma da Madeira

	Total	Homens	Mulheres
TOTAL	4 136	3 214	922
1 Q. SUP. ADMIN. PÚBLICA, DIR., Q. SUP. EMPRESA	118	100	18
11 Q.SUPERIORES DA ADMINISTRAÇÃO PÚBLICA			
12 DIRECTORES DE EMPRESA	45	37	8
13 DIRECT. E GERENTES DE PEQUENAS EMPRESAS	73	63	10
2 ESPECIALIST. PROF. INTELECT. E CIENTÍFICAS	53	29	24
21 ESP. CIÊNCIAS FÍSICAS, MAT. E ENGENHARIA	17	16	1
22 ESP. CIÊNCIAS DA VIDA E PROF. DA SAÚDE	27	7	20
23 DOCENT. ENSINO SEC., SUP. E PROF. SIMILARES	5	3	2
24 OUTR. ESP. PROF. INTELECTUAIS E CIENTÍFICAS	4	3	1
3 TÉCNICOS E PROF. NÍVEL INTERMÉDIO	226	199	27
31 TÉC. E PROF. NÍV. INTER. C. FÍS. Q., ENG. E TRAB. SIM.	94	89	5
32 PROF. NÍV. INTERM. CIÊNCIAS DA VIDA E SAÚDE	3	1	2
33 PROF. DE NÍVEL INTERMÉDIO DO ENSINO	12	2	10
34 OUTR.TÉC. E PROF. DE NÍVEL INTERMÉDIO	117	107	10
4 PESSOAL ADMINISTRATIVO E SIMILARES	168	115	53
41 EMPREGADOS DE ESCRITÓRIO	148	107	41
42 EMPR. RECEPÇÃO, CAIXAS, BILHETEIRO E SIM.	20	8	12
5 PESSOAL DOS SERVIÇOS E VENDEDORES	697	300	397
51 PESS. SERV. DIR. E PARTIC., PROT. E SEGURANÇA	453	195	258
52 MANEQUINS, VENDEDORES E DEMONSTRADORES	244	105	139
6 AGRICULT. E TRAB. QUAL. AGRIC. E PESCAS	76	66	10
61 AGRIC.TRAB. QUAL. AGRIC., CRIA. ANIM. E PESCAS	76	66	10
62 AGRIC. E PESC.- AGRIC. E PESCA DE SUBSISTÊNCIA			
7 OPERÁRIOS, ARTÍFICES E TRAB.SIMILARES	1 453	1 389	64
71 OPER., ART. E TRAB. SIM. IND. EXTRACT. E C. CIVIL	797	792	5
72 TRAB. METALURG. E METALOMEC. E TRAB. SIM.	534	532	2
73 MEC. P., OLEIR.VIDR., ART., T. ART. GRÁF. E T. SIM.	6	6	
74 OUTR. OPERÁRIOS., ARTÍFICES E TRAB. SIMIL.	116	59	57
8 OPER. INSTAL. E MÁQUINAS E TRAB. MONTAGEM	337	328	9
81 OPER. DE INSTALAÇÕES FIXAS E SIMILARES	18	17	1
82 OPER. MÁQUINAS E TRAB. DA MONTAGEM	44	38	6
83 COND. VEÍC. EMBARC. E OP. EQUIP. PESAD. MÓVEIS	275	273	2
9 TRABALHADORES NÃO QUALIFICADOS	878	590	288
91 TRAB. NÃO QUAL. DOS SERVIÇOS E COMÉRCIO	437	162	275
92 TRAB. NÃO QUAL. DA AGRICULTURA E PESCAS	1	1	
93 TRAB. NÃO QUAL., C. C. E O. PÚB., I.TRANSF.TRANSF.	440	427	13
CNP Ignorada	130	98	32

Quadro 43 Acidentes de trabalho mortais, por grupos profissionais, segundo o sexo

2007		Total (Portugal e Estrangeiro)		
		Total	Homens	Mulheres
	TOTAL	276	269	7
	1 Q. SUP. ADMIN. PÚBLICA, DIR., Q. SUP. EMPRESA	14	14	
	11 Q.SUPERIORES DA ADMINISTRAÇÃO PÚBLICA			
	12 DIRECTORES DE EMPRESA	3	3	
	13 DIRECT. E GERENTES DE PEQUENAS EMPRESAS	11	11	
	2 ESPECIALIST. PROF. INTELECT. E CIENTÍFICAS	1	1	
	21 ESP. CIÊNCIAS FÍSICAS, MAT. E ENGENHARIA	1	1	
	22 ESP. CIÊNCIAS DA VIDA E PROF. DA SAÚDE			
	23 DOCENT. ENSINO SEC., SUP. E PROF. SIMILARES			
	24 OUTR. ESP. PROF. INTELECTUAIS E CIENTÍFICAS			
	3 TÉCNICOS E PROF. NÍVEL INTERMÉDIO	13	13	
	31 TÉC.E PROF. NÍV. INTER. C. FÍS. Q., ENG. E TRAB. SIM.	11	11	
	32 PROF. NÍV. INTERM. CIÊNCIAS DA VIDA E SAÚDE			
	33 PROF. DE NÍVEL INTERMÉDIO DO ENSINO			
	34 OUTR.TÉC. E PROF. DE NÍVEL INTERMÉDIO	2	2	
	4 PESSOAL ADMINISTRATIVO E SIMILARES	8	8	
	41 EMPREGADOS DE ESCRITÓRIO	5	5	
	42 EMPR. RECEPÇÃO, CAIXAS, BILHETEIROS E SIM.	3	3	
	5 PESSOAL DOS SERVIÇOS E VENDEDORES	12	9	3
	51 PESS. SERV. DIR. E PARTIC., PROT. E SEGURANÇA	4	4	
	52 MANEQUINS, VENDEDORES E DEMONSTRADORES	8	5	3
	6 AGRICULT. E TRAB. QUAL. AGRIC. E PESCAS	21	19	2
	61 AGRIC. TRAB. QUAL. AGRIC., CRIA. ANIM. E PESCAS	21	19	2
	62 AGRIC. E PESC.- AGRIC. E PESCA DE SUBSISTÊNCIA			
	7 OPERÁRIOS, ARTÍFICES E TRAB. SIMILARES	114	113	1
	71 OPER., ART. E TRAB. SIM. IND. EXTRACT. E C. CIVIL	80	79	1
	72 TRAB. METALURG. E METALOMEC. E TRAB. SIM.	33	33	
	73 MEC. P., OLEIR.VIDR., ART., T. ART. GRÁF. E T. SIM.	1	1	
	74 OUTR. OPERÁRIOS., ARTÍFICES E TRAB. SIMIL.			
	8 OPER. INSTAL. E MÁQUINAS E TRAB. MONTAGEM	64	63	1
	81 OPER. DE INSTALAÇÕES FIXAS E SIMILARES	7	6	1
	82 OPER. MÁQUINAS E TRAB. DA MONTAGEM	4	4	
	83 COND.VEÍC. EMBARC. E OP. EQUIP. PESAD. MÓVEIS	53	53	
	9 TRABALHADORES NÃO QUALIFICADOS	28	28	
	91 TRAB. NÃO QUAL. DOS SERVIÇOS E COMÉRCIO	8	8	
	92 TRAB. NÃO QUAL. DA AGRICULTURA E PESCAS	1	1	
	93 TRAB. NÃO QUAL., C. C. E O. PÚB., I.TRANSF.TRANSF.	19	19	
	CNP Ignorada	1	1	

Quadro 44 Acidentes de trabalho mortais, por grupos profissionais, segundo o sexo

2007		Continente		
		Total	Homens	Mulheres
TOTAL		244	237	7
1 Q. SUP.ADMIN. PÚBLICA, DIR., Q. SUP. EMPRESA		14	14	
11 Q.SUPERIORES DA ADMINISTRAÇÃO PÚBLICA				
12 DIRECTORES DE EMPRESA		3	3	
13 DIRECT. E GERENTES DE PEQUENAS EMPRESAS		11	11	
2 ESPECIALIST. PROF. INTELECT. E CIENTÍFICAS				
21 ESP. CIÊNCIAS FÍSICAS, MAT. E ENGENHARIA				
22 ESP. CIÊNCIAS DA VIDA E PROF. DA SAÚDE				
23 DOCENT. ENSINO SEC., SUP. E PROF. SIMILARES				
24 OUTR. ESP. PROF. INTELECTUAIS E CIENTÍFICAS				
3 TÉCNICOS E PROF. NÍVEL INTERMÉDIO		11	11	
31 TÉC. E PROF. NÍV. INTER. C. FÍS. Q., ENG. E TRAB. SIM.		9	9	
32 PROF. NÍV. INTERM. CIÊNCIAS DA VIDA E SAÚDE				
33 PROF. DE NÍVEL INTERMÉDIO DO ENSINO				
34 OUTR.TÉC. E PROF. DE NÍVEL INTERMÉDIO		2	2	
4 PESSOAL ADMINISTRATIVO E SIMILARES		6	6	
41 EMPREGADOS DE ESCRITÓRIO		4	4	
42 EMPR. RECEPÇÃO, CAIXAS, BILHETEIROS E SIM.		2	2	
5 PESSOAL DOS SERVIÇOS E VENDEDORES		12	9	3
51 PESS. SERV. DIR. E PARTIC., PROT. E SEGURANÇA		4	4	
52 MANEQUINS, VENDEDORES E DEMONSTRADORES		8	5	3
6 AGRICULT. E TRAB. QUAL. AGRIC. E PESCAS		21	19	2
61 AGRIC.TRAB. QUAL. AGRIC., CRIA. ANIM. E PESCAS		21	19	2
62 AGRIC. E PESC.- AGRIC. E PESCA DE SUBSISTÊNCIA				
7 OPERÁRIOS, ARTÍFICES E TRAB. SIMILARES		97	96	1
71 OPER., ART. E TRAB. SIM. IND. EXTRACT. E C. CIVIL		69	68	1
72 TRAB. METALURG. E METALOMEC. E TRAB. SIM.		27	27	
73 MEC.P., OLEIR.VIDR., ART., T. ART. GRÁF. E T. SIM.		1	1	
74 OUTR. OPERÁRIOS., ARTÍFICES E TRAB. SIMIL.				
8 OPER. INSTAL. E MÁQUINAS E TRAB. MONTAGEM		57	56	1
81 OPER. DE INSTALAÇÕES FIXAS E SIMILARES		7	6	1
82 OPER. MÁQUINAS E TRAB. DA MONTAGEM		4	4	
83 COND.VEÍC. EMBARC. E OP. EQUIP. PESAD. MÓVEIS		46	46	
9 TRABALHADORES NÃO QUALIFICADOS		25	25	
91 TRAB. NÃO QUAL. DOS SERVIÇOS E COMÉRCIO		8	8	
92 TRAB. NÃO QUAL. DA AGRICULTURA E PESCAS		1	1	
93 TRAB. NÃO QUAL., C. C. E O. PÚB., I.TRANSF. TRANSP.		16	16	
CNP Ignorada		1	1	

Quadro 45 Acidentes de trabalho mortais, por grupos profissionais, segundo o sexo

2007		Região Autónoma dos Açores	
	Total	Homens	Mulheres
TOTAL	6	6	
1 Q. SUP. ADMIN. PÚBLICA, DIR., Q. SUP. EMPRESA			
11 Q. SUPERIORES DA ADMINISTRAÇÃO PÚBLICA			
12 DIRECTORES DE EMPRESA			
13 DIRECT. E GERENTES DE PEQUENAS EMPRESAS			
2 ESPECIALIST. PROF. INTELECT. E CIENTÍFICAS			
21 ESP. CIÊNCIAS FÍSICAS, MAT. E ENGENHARIA			
22 ESP. CIÊNCIAS DA VIDA E PROF. DA SAÚDE			
23 DOCENT. ENSINO SEC., SUP. E PROF. SIMILARES			
24 OUTR. ESP. PROF. INTELECTUAIS E CIENTÍFICAS			
3 TÉCNICOS E PROF. NÍVEL INTERMÉDIO	1	1	
31 TÉC. E PROF. NÍV. INTER. C. FÍS. Q., ENG. E TRAB.SIM.	1	1	
32 PROF. NÍV. INTERM. CIÊNCIAS DA VIDA E SAÚDE			
33 PROF. DE NÍVEL INTERMÉDIO DO ENSINO			
34 OUTR.TÉC. E PROF. DE NÍVEL INTERMÉDIO			
4 PESSOAL ADMINISTRATIVO E SIMILARES	2	2	
41 EMPREGADOS DE ESCRITÓRIO	1	1	
42 EMPR. RECEPÇÃO, CAIXAS, BILHETEIROS E SIM.	1	1	
5 PESSOAL DOS SERVIÇOS E VENDEDORES			
51 PESS. SERV. DIR. E PARTIC., PROT. E SEGURANÇA			
52 MANEQUINS, VENDEDORES E DEMONSTRADORES			
6 AGRICULT. E TRAB.QUAL. AGRIC.E PESCAS			
61 AGRIC.TRAB. QUAL. AGRIC., CRIA. ANIM. E PESCAS			
62 AGRIC. E PESC.- AGRIC. E PESCA DE SUBSISTÊNCIA			
7 OPERÁRIOS, ARTÍFICES E TRAB. SIMILARES	2	2	
71 OPER., ART. E TRAB. SIM. IND. EXTRACT. E C. CIVIL	1	1	
72 TRAB. METALURG. E METALOMEC. E TRAB. SIM.	1	1	
73 MEC. P., OLEIR.VIDR., ART., T. ART. GRÁF. E T. SIM.			
74 OUTR. OPERÁRIOS., ARTÍFICES E TRAB. SIMIL.			
8 OPER. INSTAL. E MÁQUINAS E TRAB. MONTAGEM	1	1	
81 OPER. DE INSTALAÇÕES FIXAS E SIMILARES			
82 OPER. MÁQUINAS E TRAB. DA MONTAGEM			
83 COND.VEÍC. EMBARC. E OP. EQUIP. PESAD. MÓVEIS	1	1	
9 TRABALHADORES NÃO QUALIFICADOS			
91 TRAB. NÃO QUAL. DOS SERVIÇOS E COMÉRCIO			
92 TRAB. NÃO QUAL. DA AGRICULTURA E PESCAS			
93 TRAB. NÃO QUAL., C. C. E O. PÚB., I. TRANSF. TRANSP.			
CNP Ignorada			

Quadro 46 Acidentes de trabalho mortais, por grupos de profissionais, segundo o sexo

2007

Região Autónoma da Madeira

	Total	Homens	Mulheres
TOTAL	6	6	
1 Q. SUP. ADMIN. PÚBLICA, DIR., Q. SUP. EMPRESA			
11 Q. SUPERIORES DA ADMINISTRAÇÃO PÚBLICA			
12 DIRECTORES DE EMPRESA			
13 DIRECT. E GERENTES DE PEQUENAS EMPRESAS			
2 ESPECIALIST. PROF. INTELECT. E CIENTÍFICAS			
21 ESP. CIÊNCIAS FÍSICAS, MAT. E ENGENHARIA			
22 ESP. CIÊNCIAS DA VIDA E PROF. DA SAÚDE			
23 DOCENT. ENSINO SEC., SUP. E PROF. SIMILARES			
24 OUTR. ESP. PROF. INTELECTUAIS E CIENTÍFICAS			
3 TÉCNICOS E PROF. NÍVEL INTERMÉDIO			
31 TÉC. E PROF. NÍV. INTER. C. FÍS. Q., ENG. E TRAB. SIM.			
32 PROF. NÍV. INTERM. CIÊNCIAS DA VIDA E SAÚDE			
33 PROF. DE NÍVEL INTERMÉDIO DO ENSINO			
34 OUTR. TÉC. E PROF. DE NÍVEL INTERMÉDIO			
4 PESSOAL ADMINISTRATIVO E SIMILARES			
41 EMPREGADOS DE ESCRITÓRIO			
42 EMPR. RECEPÇÃO, CAIXAS, BILHETEIROS E SIM.			
5 PESSOAL DOS SERVIÇOS E VENDEDORES			
51 PESS. SERV. DIR. E PARTIC., PROT. E SEGURANÇA			
52 MANEQUINS, VENDEDORES E DEMONSTRADORES			
6 AGRICULT. E TRAB. QUAL. AGRIC. E PESCAS			
61 AGRIC. TRAB. QUAL. AGRIC., CRIA. ANIM. E PESCAS			
62 AGRIC. E PESC.- AGRIC. E PESCA DE SUBSISTÊNCIA			
7 OPERÁRIOS, ARTÍFICES E TRAB. SIMILARES	5	5	
71 OPER., ART. E TRAB. SIM. IND. EXTRACT. E C. CIVIL	3	3	
72 TRAB. METALURG. E METALOMEC. E TRAB. SIM.	2	2	
73 MEC.P., OLEIR. VIDR., ART., T. ART. GRÁF. E T. SIM.			
74 OUTR. OPERÁRIOS., ARTÍFICES E TRAB. SIMIL.			
8 OPER. INSTAL. E MÁQUINAS E TRAB. MONTAGEM			
81 OPER. DE INSTALAÇÕES FIXAS E SIMILARES			
82 OPER. MÁQUINAS E TRAB. DA MONTAGEM			
83 COND. VEÍC. EMBARC. E OP. EQUIP. PESAD. MÓVEIS			
9 TRABALHADORES NÃO QUALIFICADOS	1	1	
91 TRAB. NÃO QUAL. DOS SERVIÇOS E COMÉRCIO			
92 TRAB. NÃO QUAL. DA AGRICULTURA E PESCAS			
93 TRAB. NÃO QUAL., C. C. E O. PÚB., I. TRANSF. TRANSP.	1	1	
CNP Ignorada			

Quadro 47 Acidentes de trabalho, por grupos profissionais, segundo o escalão etário

2007

Total (Portugal e Estrangeiro) - Homens e Mulheres

CNP	Total	Menos de 18 anos	18 a 24 anos	25 a 34 anos	35 a 44 anos	45 a 54 anos	55 a 64 anos	65 e mais anos	Ignorado
TOTAL	237 409	1 571	31 226	64 983	63 955	48 647	21 689	2 337	3 001
1 Q. SUP. ADMIN. PÚBLICA, DIR., Q. SUP. EMPRESA	10 930		148	1 561	3 432	3 266	2 108	339	76
11 Q. SUPERIORES DA ADMINISTRAÇÃO PÚBLICA	5						5		
12 DIRECTORES DE EMPRESA	4 101		46	594	1 211	1 176	878	177	19
13 DIRECT. E GERENTES DE PEQUENAS EMPRESAS	6 824		102	967	2 221	2 090	1 225	162	57
2 ESPECIALIST. PROF.INTELECT. E CIENTÍFICAS	3 210		485	1 552	623	325	177	16	32
21 ESP. CIÊNCIAS FÍSICAS, MAT. E ENGENHARIA	912		10	440	268	131	57	1	5
22 ESP. CIÊNCIAS DA VIDA E PROF. DA SAÚDE	1 464		452	742	130	68	56	5	11
23 DOCENT. ENSINO SEC., SUP. E PROF. SIMILARES	222		5	105	59	29	18	5	1
24 OUTR. ESP. PROF. INTELECTUAIS E CIENTÍFICAS	612		18	265	166	97	46	5	15
3 TÉCNICOS E PROF. NÍVEL INTERMÉDIO	9 415	14	975	3 451	2 439	1 600	788	58	90
31 TÉC. E PROF. NÍV. INTER. C. FÍS. Q., ENG. E TRAB. SIM.	4 239		367	1 492	1 217	771	344	22	26
32 PROF. NÍV. INTERM. CIÊNCIAS DA VIDA E SAÚDE	292		38	83	62	63	30		16
33 PROF. DE NÍVEL INTERMÉDIO DO ENSINO	507		37	198	165	73	25	9	
34 OUTR. TÉC. E PROF. DE NÍVEL INTERMÉDIO	4 377	14	533	1 678	995	693	389	27	48
4 PESSOAL ADMINISTRATIVO E SIMILARES	8 773	20	1 071	2 945	2 330	1 567	667	90	83
41 EMPREGADOS DE ESCRITÓRIO	8 013	20	980	2 632	2 165	1 444	618	71	83
42 EMPR. RECEPÇÃO, CAIXAS, BILHETEIRO E SIM.	760		91	313	165	123	49	19	
5 PESSOAL DOS SERVIÇOS E VENDEDORES	27 652	202	4 968	8 059	6 751	5 037	2 180	137	318
51 PESS. SERV. DIR. E PARTIC., PROT. E SEGURANÇA	17 318	156	2 421	4 435	4 622	3 726	1 665	73	220
52 MANEQUINS, VENDEDORES E DEMONSTRADORES	10 334	46	2 547	3 624	2 129	1 311	515	64	98
6 AGRICULT. E TRAB. QUAL. AGRIC. E PISCAS	6 269	8	485	1 234	1 806	1 572	837	245	82
61 AGRIC.TRAB. QUAL.AGRIC., CRIA. ANIM. E PISCAS	6 269	8	485	1 234	1 806	1 572	837	245	82
62 AGRIC. E PESC.- AGRIC. E PESCA DE SUBSISTÊNCIA									
7 OPERÁRIOS, ARTÍFICES E TRAB.SIMILARES	89 320	666	10 830	24 253	25 735	18 465	7 867	595	909
71 OPER., ART. E TRAB. SIM. IND. EXTRACT. E C. CIVIL	38 586	181	3 935	9 995	11 774	8 561	3 390	310	440
72 TRAB. METALURG. E METALOMEC. E TRAB. SIM.	35 182	317	4 701	10 017	9 260	6 991	3 364	208	324
73 MEC. P., OLEIR.VIDR., ART., T. ART. GRÁF. E T. SIM.	1 502	15	186	369	455	324	131	18	4
74 OUTR. OPERÁRIOS., ARTÍFICES E TRAB. SIMIL.	14 050	153	2 008	3 872	4 246	2 589	982	59	141
8 OPER. INSTAL. E MÁQUINAS E TRAB. MONTAGEM	32 176	104	3 527	8 711	9 210	7 063	3 126	295	140
81 OPER. DE INSTALAÇÕES FIXAS E SIMILARES	2 798		360	650	735	690	334	14	15
82 OPER. MÁQUINAS E TRAB. DA MONTAGEM	15 421	103	2 508	4 462	4 274	2 923	1 024	87	40
83 COND. VEÍC. EMBARC. E OP. EQUIP. PESAD. MÓVEIS	13 957	1	659	3 599	4 201	3 450	1 768	194	85
9 TRABALHADORES NÃO QUALIFICADOS	38 443	385	6 775	10 356	9 218	7 727	3 163	415	404
91 TRAB. NÃO QUAL. DOS SERVIÇOS E COMÉRCIO	17 123	63	1 797	4 243	4 306	4 229	2 006	291	188
92 TRAB. NÃO QUAL. DA AGRICULTURA E PISCAS	884	5	135	183	192	209	121	25	14
93 TRAB. NÃO QUAL., C. C. E O. PÚB., I. TRANSF. TRANSP.	20 436	317	4 843	5 930	4 720	3 289	1 036	99	202
CNP Ignorada	11 221	172	1 962	2 861	2 411	2 025	776	147	867

Quadro 48 Acidentes de trabalho, por grupos profissionais, segundo o escalão etário

2007

Continente - Homens e Mulheres

CNP	Total	Menos de 18 anos	18 a 24 anos	25 a 34 anos	35 a 44 anos	45 a 54 anos	55 a 64 anos	65 e mais anos	Ignorado
TOTAL	226 146	1 519	29 465	61 584	60 854	46 630	21 056	2 294	2 744
1 Q. SUP. ADMIN. PÚBLICA, DIR., Q. SUP. EMPRESA	10 747		143	1 529	3 361	3 216	2 095	333	70
11 Q. SUPERIORES DA ADMINISTRAÇÃO PÚBLICA	5						5		
12 DIRECTORES DE EMPRESA	4 022		42	584	1 184	1 156	869	171	16
13 DIRECT. E GERENTES DE PEQUENAS EMPRESAS	6 720		101	945	2 177	2 060	1 221	162	54
2 ESPECIALIST. PROF.INTELECT.E CIENTÍFICAS	3 110		477	1 512	595	313	169	15	29
21 ESP. CIÊNCIAS FÍSICAS, MAT. E ENGENHARIA	871		10	428	253	125	51		4
22 ESP. CIÊNCIAS DA VIDA E PROF. DA SAÚDE	1 423		444	726	121	62	55	5	10
23 DOCENT. ENSINO SEC., SUP. E PROF. SIMILARES	212		5	97	58	29	18	5	
24 OUTR. ESP. PROF. INTELECTUAIS E CIENTÍFICAS	604		18	261	163	97	45	5	15
3 TÉCNICOS E PROF. NÍVEL INTERMÉDIO	9 051	14	930	3 328	2 360	1 538	754	54	73
31 TÉC.E PROF. NÍV. INTER. C. FÍS. Q., ENG. E TRAB. SIM.	4 059		351	1 454	1 164	723	322	20	25
32 PROF. NÍV. INTERM. CIÊNCIAS DA VIDA E SAÚDE	285		37	79	62	62	30		15
33 PROF. DE NÍVEL INTERMÉDIO DO ENSINO	490		34	190	163	70	24	9	
34 OUTR.TÉC. E PROF. DE NÍVEL INTERMÉDIO	4 217	14	508	1 605	971	683	378	25	33
4 PESSOAL ADMINISTRATIVO E SIMILARES	8 521	20	1 039	2 856	2 261	1 526	655	89	75
41 EMPREGADOS DE ESCRITÓRIO	7 792	20	953	2 556	2 102	1 408	608	70	75
42 EMPR. RECEPÇÃO, CAIXAS, BILHETEIRO E SIM.	729		86	300	159	118	47	19	
5 PESSOAL DOS SERVIÇOS E VENDEDORES	26 568	196	4 736	7 747	6 472	4 852	2 128	136	301
51 PESS. SERV. DIR. E PARTIC., PROT. E SEGURANÇA	16 648	151	2 300	4 254	4 435	3 597	1 630	73	208
52 MANEQUINS, VENDEDORES E DEMONSTRADORES	9 920	45	2 436	3 493	2 037	1 255	498	63	93
6 AGRICULT. E TRAB. QUAL. AGRIC. E PESCAS	6 019	5	465	1 169	1 732	1 511	818	242	77
61 AGRIC.TRAB. QUAL. AGRIC., CRIA. ANIM. E PESCAS	6 019	5	465	1 169	1 732	1 511	818	242	77
62 AGRIC. E PESC.- AGRIC. E PESCA DE SUBSISTÊNCIA									
7 OPERÁRIOS, ARTÍFICES E TRAB. SIMILARES	83 530	642	10 002	22 465	24 046	17 447	7 577	579	772
71 OPER., ART. E TRAB. SIM. IND. EXTRACT. E C. CIVIL	34 480	169	3 328	8 722	10 556	7 855	3 204	303	343
72 TRAB. METALURG. E METALOMEC. E TRAB. SIM.	33 751	308	4 519	9 579	8 857	6 730	3 269	200	289
73 MEC.P., OLEIR.VIDR., ART., T. ART. GRÁF. E T. SIM.	1 492	15	182	366	453	323	131	18	4
74 OUTR. OPERÁRIOS., ARTÍFICES E TRAB. SIMIL.	13 807	150	1 973	3 798	4 180	2 539	973	58	136
8 OPER. INSTAL. E MÁQUINAS E TRAB. MONTAGEM	31 268	103	3 456	8 450	8 933	6 858	3 047	292	129
81 OPER. DE INSTALAÇÕES FIXAS E SIMILARES	2 767		357	643	728	682	329	14	14
82 OPER. MÁQUINAS E TRAB. DA MONTAGEM	15 296	103	2 483	4 427	4 240	2 903	1 014	87	39
83 COND. VEÍC. EMBARC. E OP. EQUIP. PESAD. MÓVEIS	13 205		616	3 380	3 965	3 273	1 704	191	76
9 TRABALHADORES NÃO QUALIFICADOS	36 456	372	6 306	9 765	8 768	7 408	3 054	409	374
91 TRAB. NÃO QUAL. DOS SERVIÇOS E COMÉRCIO	16 388	60	1 711	4 028	4 091	4 080	1 952	289	177
92 TRAB. NÃO QUAL. DA AGRICULTURA E PESCAS	879	5	134	180	191	209	121	25	14
93 TRAB. NÃO QUAL., C. C. E O. PÚB., I. TRANSF. TRANSP.	19 189	307	4 461	5 557	4 486	3 119	981	95	183
CNP Ignorada	10 876	167	1 911	2 763	2 326	1 961	759	145	844

Quadro 49 Acidentes de trabalho mortais, por grupos profissionais, segundo o escalão etário

2007

Total (Portugal e Estrangeiro) - Homens e Mulheres

CNP	Total	Menos de 18 anos	18 a 24 anos	25 a 34 anos	35 a 44 anos	45 a 54 anos	55 a 64 anos	65 e mais anos	Ignorado
TOTAL	276	3	18	66	78	59	41	9	2
1 Q. SUP. ADMIN. PÚBLICA, DIR., Q. SUP. EMPRESA	14			2	5	5	1	1	
11 Q. SUPERIORES DA ADMINISTRAÇÃO PÚBLICA									
12 DIRECTORES DE EMPRESA	3			1	1	1			
13 DIRECT. E GERENTES DE PEQUENAS EMPRESAS	11			1	4	4	1	1	
2 ESPECIALIST. PROF. INTELECT. E CIENTÍFICAS	1				1				
21 ESP. CIÊNCIAS FÍSICAS, MAT. E ENGENHARIA	1				1				
22 ESP. CIÊNCIAS DA VIDA E PROF. DA SAÚDE									
23 DOCENT. ENSINO SEC., SUP. E PROF. SIMILARES									
24 OUTR. ESP. PROF. INTELECTUAIS E CIENTÍFICAS									
3 TÉCNICOS E PROF. NÍVEL INTERMÉDIO	13			4	3	3	3		
31 TÉC. E PROF. NÍV. INTER. C. FÍS. Q., ENG. E TRAB. SIM.	11			3	3	3	2		
32 PROF. NÍV. INTERM. CIÊNCIAS DA VIDA E SAÚDE									
33 PROF. DE NÍVEL INTERMÉDIO DO ENSINO									
34 OUTR. TÉC. E PROF. DE NÍVEL INTERMÉDIO	2			1			1		
4 PESSOAL ADMINISTRATIVO E SIMILARES	8		2	3		1	2		
41 EMPREGADOS DE ESCRITÓRIO	5		2	1		1	1		
42 EMPR. RECEPÇÃO, CAIXAS, BILHETEIRO E SIM.	3			2			1		
5 PESSOAL DOS SERVIÇOS E VENDEDORES	12			3	3	4	1	1	
51 PESS. SERV. DIR. E PARTIC., PROT. E SEGURANÇA	4			2		1	1		
52 MANEQUINS, VENDEDORES E DEMONSTRADORES	8			1	3	3		1	
6 AGRICULT. E TRAB. QUAL. AGRIC. E PESCAS	21	1	1		7	4	4	3	1
61 AGRIC. TRAB. QUAL. AGRIC., CRIA. ANIM. E PESCAS	21	1	1		7	4	4	3	1
62 AGRIC. E PESC.- AGRIC. E PESCA DE SUBSISTÊNCIA									
7 OPERÁRIOS, ARTÍFICES E TRAB. SIMILARES	114	1	9	28	38	19	16	2	1
71 OPER., ART. E TRAB. SIM. IND. EXTRACT. E C. CIVIL	80	1	6	19	28	13	11	2	
72 TRAB. METALURG. E METALOMEC. E TRAB. SIM.	33		3	9	10	6	4		1
73 MEC.P., OLEIR. VIDR., ART., T. ART. GRÁF. E T. SIM.	1						1		
74 OUTR. OPERÁRIOS., ARTÍFICES E TRAB. SIMIL.									
8 OPER. INSTAL. E MÁQUINAS E TRAB. MONTAGEM	64		3	17	16	15	11	2	
81 OPER. DE INSTALAÇÕES FIXAS E SIMILARES	7		1	1	3	1	1		
82 OPER. MÁQUINAS E TRAB. DA MONTAGEM	4			2		1	1		
83 COND.VEÍC. EMBARC. E OP. EQUIP. PESAD. MÓVEIS	53		2	14	13	13	9	2	
9 TRABALHADORES NÃO QUALIFICADOS	28	1	3	8	5	8	3		
91 TRAB. NÃO QUAL. DOS SERVIÇOS E COMÉRCIO	8		1	3	1	2	1		
92 TRAB. NÃO QUAL. DA AGRICULTURA E PESCAS	1			1					
93 TRAB. NÃO QUAL., C. C. E O. PÚB., I. TRANSF. TRANSP.	19	1	2	4	4	6	2		
CNP Ignorada	1			1					

Quadro 50 Acidentes de trabalho mortais, por grupos profissionais, segundo o escalão etário

2007

Continente - Homens e Mulheres

CNP	Total	Menos de 18 anos	18 a 24 anos	25 a 34 anos	35 a 44 anos	45 a 54 anos	55 a 64 anos	65 e mais anos	Ignorado
TOTAL	244	3	16	59	68	51	36	9	2
1 Q. SUP. ADMIN. PÚBLICA, DIR., Q. SUP. EMPRESA	14			2	5	5	1	1	
11 Q. SUPERIORES DA ADMINISTRAÇÃO PÚBLICA									
12 DIRECTORES DE EMPRESA	3			1	1	1			
13 DIRECT. E GERENTES DE PEQUENAS EMPRESAS	11			1	4	4	1	1	
2 ESPECIALIST. PROF. INTELECT. E CIENTÍFICAS									
21 ESP. CIÊNCIAS FÍSICAS, MAT. E ENGENHARIA									
22 ESP. CIÊNCIAS DA VIDA E PROF. DA SAÚDE									
23 DOCENT. ENSINO SEC., SUP. E PROF. SIMILARES									
24 OUTR. ESP. PROF. INTELECTUAIS E CIENTÍFICAS									
3 TÉCNICOS E PROF. NÍVEL INTERMÉDIO	11			4	2	2	3		
31 TÉC. E PROF. NÍV. INTER. C. FÍS. Q., ENG. E TRAB. SIM.	9			3	2	2	2		
32 PROF. NÍV. INTERM. CIÊNCIAS DA VIDA E SAÚDE									
33 PROF. DE NÍVEL INTERMÉDIO DO ENSINO									
34 OUTR. TÉC. E PROF. DE NÍVEL INTERMÉDIO	2			1			1		
4 PESSOAL ADMINISTRATIVO E SIMILARES	6		2	3			1		
41 EMPREGADOS DE ESCRITÓRIO	4		2	1			1		
42 EMPR. RECEPÇÃO, CAIXAS, BILHETEIRO E SIM.	2			2					
5 PESSOAL DOS SERVIÇOS E VENDEDORES	12			3	3	4	1	1	
51 PESS. SERV. DIR. E PARTIC., PROT. E SEGURANÇA	4			2		1	1		
52 MANEQUINS, VENDEDORES E DEMONSTRADORES	8			1	3	3		1	
6 AGRICULT. E TRAB. QUAL. AGRIC. E PISCAS	21	1	1		7	4	4	3	1
61 AGRIC. TRAB. QUAL. AGRIC., CRIA. ANIM. E PISCAS	21	1	1		7	4	4	3	1
62 AGRIC. E PESC.- AGRIC. E PESCA DE SUBSISTÊNCIA									
7 OPERÁRIOS, ARTÍFICES E TRAB. SIMILARES	97	1	7	24	33	15	14	2	1
71 OPER., ART. E TRAB. SIM. IND. EXTRACT. E C. CIVIL	69	1	4	16	25	11	10	2	
72 TRAB. METALURG. E METALOMEC. E TRAB. SIM.	27		3	8	8	4	3		1
73 MEC. P., OLEIR. VIDR., ART., T. ART. GRÁF. E T. SIM.	1						1		
74 OUTR. OPERÁRIOS, ARTÍFICES E TRAB. SIMIL.									
8 OPER. INSTAL. E MÁQUINAS E TRAB. MONTAGEM	57		3	15	14	14	9	2	
81 OPER. DE INSTALAÇÕES FIXAS E SIMILARES	7		1	1	3	1	1		
82 OPER. MÁQUINAS E TRAB. DA MONTAGEM	4			2		1	1		
83 COND. VEÍC. EMBARC. E OP. EQUIP. PESAD. MÓVEIS	46		2	12	11	12	7	2	
9 TRABALHADORES NÃO QUALIFICADOS	25	1	3	7	4	7	3		
91 TRAB. NÃO QUAL. DOS SERVIÇOS E COMÉRCIO	8		1	3	1	2	1		
92 TRAB. NÃO QUAL. DA AGRICULTURA E PISCAS	1			1					
93 TRAB. NÃO QUAL., C. C. E O. PÚB., I. TRANSF. TRANSP.	16	1	2	3	3	5	2		
CNP Ignorada	1			1					

CARACTERIZAÇÃO DO ACIDENTE

Quadro 51 Acidentes de trabalho, por actividade económica, segundo a localização geográfica (NUT I e Estrangeiro)

2007

Homens e Mulheres

	Total	Continente	R. A. Açores	R. A. Madeira	Estrangeiro
CAE/Rev.2.1					
TOTAL	237 409	226 146	2 936	4 136	4 191
A. AGRICULT., PROD. ANIMAL, CAÇA, SILVICULTURA	5 771	5 629	90	50	2
B. PESCA	1 450	1 322	84	35	9
C. INDÚSTRIAS EXTRACTIVAS	2 100	2 048	30	15	7
CA Extracção de produtos energéticos					
CB Ind. extractivas, com excl. da extracção prod. energéticos	2 100	2 048	30	15	7
D. INDÚSTRIAS TRANSFORMADORAS	77 423	76 195	464	493	271
DA Ind. alimentares, das bebidas e do tabaco	9 768	9 405	201	158	4
DB Ind. têxtil	7 179	7 170		3	6
DC Ind. do couro e dos produtos do couro	2 308	2 308			
DD Ind. da madeira e da cortiça e suas obras	6 128	6 000	75	44	9
DE Ind. de pasta, de papel e cartão, e seus artigos	1 998	1 986	4	6	2
DF Fab. coque, prod. petrolif. refinados e combust. nuclear	11	11			
DG Fab. prod. químicos e de fibras sintéticas ou artificiais	1 325	1 319	1	4	1
DH Fab. de artigos de borracha e matérias plásticas	3 054	3 035	6	12	1
DI Fab. de outros produtos minerais não metálicos	7 266	7 186	31	43	6
DJ Ind. metalúrgicas de base e produtos metálicos	17 480	17 006	131	189	154
DK Fab. de máquinas e de equipamentos, n.e.	6 728	6 659	7	18	44
DL Fab. de equipamento eléctrico e de óptica	1 925	1 916	3	2	4
DM Fab. de material de transporte	5 198	5 168	1	1	28
DN Ind. transformadoras, n.e.	7 055	7 026	4	13	12
E. PROD. E DISTRIB. ELECTRICIDADE, GÁS E ÁGUA	1 068	929	46	93	
F. CONSTRUÇÃO	47 322	41 914	964	1 282	3 162
G. COM. GROSSO E RETALHO, REP. VEIC. AUTO MOTO, E BENS DE USO PESS. DOMÉSTICO	37 754	36 504	471	721	58
H. ALOJAMENTO E RESTAURAÇÃO	11 882	11 243	111	525	3
I. TRANSPORTES, ARMAZEN. E COMUNICAÇÕES	10 451	9 723	150	281	297
J. ACTIVIDADES FINANCEIRAS	636	619	5	9	3
K. ACTIVIDADES IMOBILIÁRIAS, ALUGUERES E SERVIÇOS PRESTADOS ÀS EMPRESAS	16 892	16 131	178	220	363
L. ADMINISTRAÇÃO PÚBLICA, DEFESA E SEGURANÇA SOCIAL OBRIGATÓRIA	6 339	6 131	120	88	
M. EDUCAÇÃO	2 233	2 147	23	61	2
N. SAÚDE E ACÇÃO SOCIAL	9 062	8 889	120	53	
O. OUT. ACTV. DE SERV. COL. SOC. E PESSOAIS	6 554	6 315	56	172	11
P. FAMÍLIAS COM EMPREGADOS DOMÉSTICOS	313	275	16	22	
Q. ORG. INTERN. E O. INST. EXTRA-TERRITORIAIS					
CAE Ignorada	159	132	8	16	3

Quadro 52 Acidentes de trabalho mortais, por actividade económica, segundo a localização geográfica (NUT I e Estrangeiro)

2007

Homens e Mulheres

		Total	Continente	R. A. Açores	R. A. Madeira	Estrangeiro
CAE/Rev.2.1						
TOTAL		276	244	6	6	20
A.	AGRICULT., PROD. ANIMAL, CAÇA, SILVICULTURA	16	16			
B.	PESCA	6	4	1		1
C.	INDÚSTRIAS EXTRACTIVAS	4	4			
CA	Exacção de produtos energéticos					
CB	Ind. extractivas, com excl. da extração prod. energéticos	4	4			
D.	INDÚSTRIAS TRANSFORMADORAS	49	47	1		1
DA	Ind. alimentares, das bebidas e do tabaco	7	7			
DB	Ind. têxtil	2	2			
DC	Ind. do couro e dos produtos do couro					
DD	Ind. da madeira e da cortiça e suas obras	6	6			
DE	Ind. de pasta, de papel e cartão, e seus artigos	4	3	1		
DF	Fab. coque, prod. petrolif. refinados e combust. nuclear					
DG	Fab. prod. químicos e de fibras sintéticas ou artificiais	2	2			
DH	Fab. de artigos de borracha e matérias plásticas	2	2			
DI	Fab. de outros produtos minerais não metálicos	7	7			
DJ	Ind. metalúrgicas de base e produtos metálicos	15	15			
DK	Fab. de máquinas e de equipamentos, n.e.	2	1			1
DL	Fab. de equipamento eléctrico e de óptica					
DM	Fab. de material de transporte	1	1			
DN	Ind. transformadoras, n.e.	1	1			
E.	PROD. E DISTRIB. ELECTRICIDADE, GÁS E ÁGUA	1	1			
F.	CONSTRUÇÃO	103	85	2	6	10
G.	COM. GROSSO E RETALHO, REP. VEIC. AUTO MOTO, E BENS DE USO PESS. DOMÉSTICO	36	34	2		
H.	ALOJAMENTO E RESTAURAÇÃO	2	2			
I.	TRANSPORTES, ARMAZEN. E COMUNICAÇÕES	29	23			6
J.	ACTIVIDADES FINANCEIRAS	1	1			
K.	ACTIVIDADES IMOBILIÁRIAS, ALUGUERES E SERVIÇOS PRESTADOS ÀS EMPRESAS	18	17			1
L.	ADMINISTRAÇÃO PÚBLICA, DEFESA E SEGURANÇA SOCIAL OBRIGATÓRIA	4	4			
M.	EDUCAÇÃO	1	1			
N.	SAÚDE E ACÇÃO SOCIAL					
O.	OUT. ACTV. DE SERV. COL. SOC. E PESSOAIS	6	5			1
P.	FAMÍLIAS COM EMPREGADOS DOMÉSTICOS					
Q.	ORG. INTERN. E O. INST. EXTRA-TERRITORIAIS					
CAE Ignorada						

Quadro 53 Acidentes de trabalho, por actividade económica, segundo a localização geográfica (NUT II, NUT III e Estrangeiro)

2007

Homens e Mulheres

CAE/Rev.2.1	Portugal e Estrangeiro	NORTE								
		Total	Minho-Lima	Cávado	Ave	Grande Porto	Tâmega	Entre Douro e Vouga	Douro	Alto Trás-os-Montes
TOTAL	237 409	95 087	5 211	9 778	16 112	32 525	14 604	11 463	2 815	2 579
A. AGRICULT., PROD. ANIMAL, CAÇA, SILVICULTURA	5 771	1 546	100	182	183	351	187	69	390	84
B. PESCA	1 450	198	72	5		121				
C. INDÚSTRIAS EXTRACTIVAS	2 100	1 091	107	84	149	50	409	25	64	203
CA Extracção de produtos energéticos										
CB Ind. extractivas, com excl. da extracção prod. energéticos	2 100	1 091	107	84	149	50	409	25	64	203
D. INDÚSTRIAS TRANSFORMADORAS	77 423	38 537	1 768	3 658	8 128	10 155	6 538	7 307	443	540
DA Ind. alimentares, das bebidas e do tabaco	9 768	3 213	145	130	724	1 386	251	201	149	227
DB Ind. têxtil	7 179	5 846	74	874	3 057	919	627	275	10	10
DC Ind. do couro e dos produtos do couro	2 308	2 090	24	52	323	158	748	785		
DD Ind. da madeira e da cortiça e suas obras	6 128	3 331	263	232	317	602	478	1 351	68	20
DE Ind. de pasta, de papel e cartão, e seus artigos	1 998	780	26	98	93	379	19	150	5	10
DF Fab. coque, prod. petrolif. refinados e combust. nuclear	11	5				5				
DG Fab. prod. químicos e de fibras sintéticas ou artificiais	1 325	440	5		53	231	51	96		4
DH Fab. de artigos de borracha e matérias plásticas	3 054	1 270	19	71	339	495	9	337		
DI Fab. de outros produtos minerais não metálicos	7 266	2 163	151	388	304	439	497	181	90	113
DJ Ind. metalúrgicas de base e produtos metálicos	17 480	8 538	499	1 029	1 575	2 481	901	1 851	82	120
DK Fab. de máquinas e de equipamentos, n.e.	6 728	3 182	69	256	669	844	202	1 113	20	9
DL Fab. de equipamento eléctrico e de óptica	1 925	755	10	90	167	422	15	51		
DM Fab. de material de transporte	5 198	2 091	365	142	76	956	10	529		13
DN Ind. transformadoras, n.e.	7 055	4 833	118	296	431	838	2 730	387	19	14
E. PROD. E DISTRIB. ELECTRICIDADE, GÁS E ÁGUA	1 068	235	52	31	37	89	1		21	4
F. CONSTRUÇÃO	47 322	19 536	1 565	2 704	2 797	5 451	3 974	1 322	912	811
G. COM. GROSSO E RETALHO, REP. VEIC. AUTO MOTO, E BENS DE USO PESS. DOMÉSTICO	37 754	14 740	705	1 652	2 287	6 186	1 802	1 359	375	374
H. ALOJAMENTO E RESTAURAÇÃO	11 882	3 286	141	285	428	1 848	221	221	69	73
I. TRANSPORTES, ARMAZEN. E COMUNICAÇÕES	10 451	2 708	152	163	254	1 503	291	241	58	46
J. ACTIVIDADES FINANCEIRAS	636	229		11	24	147	28	14	5	
K. ACTIVIDADES IMOBILIÁRIAS, ALUGUERES E SERVIÇOS PRESTADOS ÀS EMPRESAS	16 892	4 654	186	269	511	2 839	326	307	105	111
L. ADMINISTRAÇÃO PÚBLICA, DEFESA E SEGURANÇA SOCIAL OBRIGATÓRIA	6 339	2 253	144	120	390	836	412	99	150	102
M. EDUCAÇÃO	2 233	809	13	44	111	392	64	117	35	33
N. SAÚDE E ACÇÃO SOCIAL	9 062	2 775	121	276	334	1 548	137	158	102	99
O. OUT. ACTV. DE SERV. COL. SOC. E PESSOAIS	6 554	2 257	80	268	457	891	195	202	65	99
P. FAMÍLIAS COM EMPREGADOS DOMÉSTICOS	313	145	5	20	5	75	14	16	10	
Q. ORG. INTERN. E O. INST. EXTRA-TERRITORIAIS										
CAE Ignorada	159	88		6	17	43	5	6	11	

(continua)

(continuação)

Quadro 53 Acidentes de trabalho, por actividade económica, segundo a localização geográfica (NUT II, NUT III e Estrangeiro)

2007

Homens e Mulheres

CAE/Rev.2.1	Portugal e Estrangeiro	CENTRO												
		Total	Baixo Vouga	Baixo Mondego	Pinhal Litoral	Pinhal Interior Norte	Pinhal Interior Sul	Dão-Lafões	Serra da Estrela	Beira Interior Norte	Beira Interior Sul	Cova da Beira	Oeste	Médio Tejo
TOTAL	237 409	63922	16138	6834	10580	2618	819	6039	746	1173	1399	1839	11115	4622
A. AGRICULT., PROD. ANIMAL, CAÇA, SILVICULTURA	5 771	2 142	246	157	246	196	61	282	29	37	93	97	572	126
B. PESCA	1 450	644	293	92	18						5		236	
C. INDÚSTRIAS EXTRACTIVAS	2 100	552	51	18	139			81		30		38	179	16
CA Extracção de produtos energéticos														
CB Ind. extractivas, com excl. da extração prod. energéticos	2 100	552	51	18	139			81		30		38	179	16
D. INDÚSTRIAS TRANSFORMADORAS	77 423	25 169	8 705	1 998	4 543	942	338	1 937	207	280	489	574	3 575	1 581
DA Ind. alimentares, das bebidas e do tabaco	9 768	3 250	730	502	390	63	16	300	49	68	75	62	831	164
DB Ind. têxtil	7 179	1 081	414	25	93	78		59	93	35	47	189	29	19
DC Ind. do couro e dos produtos do couro	2 308	214	61		15								72	66
DD Ind. da madeira e da cortiça e suas obras	6 128	1 981	407	142	337	176	193	278	15	41	16	59	133	184
DE Ind. de pasta, de papel e cartão, e seus artigos	1 998	556	121	146	64	48	10	29		6		5	72	55
DF Fab. coque, prod. petrolif. refinados e combust. nuclear	11													
DG Fab. prod. químicos e de fibras sintéticas ou artificiais	1 325	373	99	30	85			35					77	47
DH Fab. de artigos de borracha e matérias plásticas	3 054	1 517	413	80	734	42		78			19	4	95	52
DI Fab. de outros produtos minerais não metálicos	7 266	3 969	1 541	242	977	115	14	143	20	25	15	63	588	226
DJ Ind. metalúrgicas de base e produtos metálicos	17 480	5 852	2 496	380	880	129	61	504	30	73	54	100	731	414
DK Fab. de máquinas e de equipamentos, n.e.	6 728	2 551	888	139	675	28	7	156			227	14	365	52
DL Fab. de equipamento eléctrico e de óptica	1 925	504	335	29	52			24		12	9	5	28	10
DM Fab. de material de transporte	5 198	1 729	709	163	52	53		218		15	18		334	167
DN Ind. transformadoras, n.e.	7 055	1 592	491	120	189	210	37	113		5	9	73	220	125
E. PROD. E DISTRIB. ELECTRICIDADE, GÁS E ÁGUA	1 068	230	63	60	33			6		8	10	23	9	18
F. CONSTRUÇÃO	47 322	12 350	2 074	1 261	2 181	750	203	1 639	285	387	337	439	1 860	934
G. COM. GROSSO E RETALHO, REP. VEIC. AUTO MOTO, E BENS DE USO PESS. DOMÉSTICO	37 754	9 552	2 160	1 007	1 575	266	79	1 069	104	171	141	295	2 004	681
H. ALOJAMENTO E RESTAURAÇÃO	11 882	2 155	485	338	300	50	24	194	11	29	70	80	410	164
I. TRANSPORTES, ARMAZEN. E COMUNICAÇÕES	10 451	2 103	330	271	352	54	14	196	14	71	62	41	417	281
J. ACTIVIDADES FINANCEIRAS	636	114	24	7	12			24	4	5		5	23	10
K. ACTIVIDADES IMOBILIÁRIAS, ALUGUERES E SERVIÇOS PRESTADOS ÀS EMPRESAS	16 892	2 775	623	444	476	27	16	128	10	21	40	27	664	299
L. ADMINISTRAÇÃO PÚBLICA, DEFESA E SEGURANÇA SOCIAL OBRIGATÓRIA	6 339	1 528	201	244	112	129	13	118	25	35	33	37	374	207
M. EDUCAÇÃO	2 233	482	87	101	82	15	5	31	20	4	28	20	48	41
N. SAÚDE E ACÇÃO SOCIAL	9 062	2 509	573	401	227	122	49	197	37	61	53	101	482	206
O. OUT. ACTV. DE SERV. COL. SOC. E PESSOAIS	6 554	1 540	201	421	278	63	17	132		34	38	62	236	58
P. FAMÍLIAS COM EMPREGADOS DOMÉSTICOS	313	59	19	14									26	
Q. ORG. INTERN. E O. INST. EXTRA-TERRITORIAIS														
CAE Ignorada	159	18	3		6	4		5						

(Continua)

(continuação)

Quadro 53 Acidentes de trabalho, por actividade económica, segundo a localização geográfica (NUT II, NUT III e Estrangeiro)

CAE/Rev.2.1	Portugal e Estrangeiro	LISBOA			ALENTEJO						ALGARVE	Região Autónoma dos Açores	Região Autónoma da Madeira	Homens e Mulheres
		Total	Grande Lisboa	Península de Setúbal	Total	Lezíria do Tejo	Alto Alentejo	Alentejo Central	Alentejo Litoral	Baixo Alentejo	Algarve	Estrangeiro	Estrangeiro	Estrangeiro
TOTAL	237 409	47 713	36 584	11 129	11 854	5 589	1 411	2 482	1 556	816	7 570	2 936	4 136	4 191
A. AGRICULT., PROD. ANIMAL, CAÇA, SILVICULTURA	5 771	385	225	160	1 389	446	181	394	237	131	167	90	50	2
B. PESCA	1 450	177	18	159	42				42		261	84	35	9
C. INDÚSTRIAS EXTRACTIVAS	2 100	66	66		278	45	5	210		18	61	30	15	7
CA Extracção de produtos energéticos														
CB Ind. extractivas, com excl. da extração prod. energéticos	2 100	66	66		278	45	5	210		18	61	30	15	7
D. INDÚSTRIAS TRANSFORMADORAS	77 423	8 467	5 844	2 623	3 234	1 974	323	587	247	103	788	464	493	271
DA Ind. alimentares, das bebidas e do tabaco	9 768	1 593	1 136	457	1 036	678	97	159	43	59	313	201	158	4
DB Ind. têxtil	7 179	163	159	4	80	20	23	32	5				3	6
DC Ind. do couro e dos produtos do couro	2 308				4	4								
DD Ind. da madeira e da cortiça e suas obras	6 128	364	171	193	275	84	54	81	37	19	49	75	44	9
DE Ind. de pasta, de papel e cartão, e seus artigos	1 998	646	552	94	4	4						4	6	2
DF Fab. coque, prod. petrolif. refinados e combust. nuclear	11	6	5	1										
DG Fab. prod. químicos e de fibras sintéticas ou artificiais	1 325	408	265	143	93	70	14	5	4		5	1	4	1
DH Fab. de artigos de borracha e matérias plásticas	3 054	143	82	61	96	96					9	6	12	1
DI Fab. de outros produtos minerais não metálicos	7 266	633	531	102	292	140	25	127			129	31	43	6
DJ Ind. metalúrgicas de base e produtos metálicos	17 480	1 952	1 274	678	482	236	22	91	108	25	182	131	189	154
DK Fab. de máquinas e de equipamentos, n.e.	6 728	725	558	167	169	95	20	29	25		32	7	18	44
DL Fab. de equipamento eléctrico e de óptica	1 925	595	436	159	58	19	16	23			4	3	2	4
DM Fab. de material de transporte	5 198	889	426	463	415	355	37	18	5		44	1	1	28
DN Ind. transformadoras, n.e.	7 055	350	249	101	230	173	15	22	20		21	4	13	12
E. PROD. E DISTRIB. ELECTRICIDADE, GÁS E ÁGUA	1 068	229	225	4	64	10	5	36	13		171	46	93	
F. CONSTRUÇÃO	47 322	6 327	4 571	1 756	1 950	736	267	450	320	177	1 751	964	1 282	3 162
G. COM. GROSSO E RETALHO, REP. VEIC. AUTO MOTO, E BENS DE USO PESS. DOMÉSTICO	37 754	8 967	7 017	1 950	1 989	1 114	208	358	176	133	1 256	471	721	58
H. ALOJAMENTO E RESTAURAÇÃO	11 882	4 234	3 735	499	393	155	43	86	74	35	1 175	111	525	3
I. TRANSPORTES, ARMAZEN. E COMUNICAÇÕES	10 451	4 139	3 592	547	494	317	48	66	44	19	279	150	281	297
J. ACTIVIDADES FINANCEIRAS	636	255	250	5	4				4		17	5	9	3
K. ACTIVIDADES IMOBILIÁRIAS, ALUGUERES E SERVIÇOS PRESTADOS ÀS EMPRESAS	16 892	7 585	5 837	1 748	556	254	58	49	160	35	561	178	220	363
L. ADMINISTRAÇÃO PÚBLICA, DEFESA E SEGURANÇA SOCIAL OBRIGATÓRIA	6 339	1 429	838	591	523	139	146	82	77	79	398	120	88	
M. EDUCAÇÃO	2 233	757	630	127	59	31		5	18	5	40	23	61	2
N. SAÚDE E ACÇÃO SOCIAL	9 062	2 626	2 010	616	672	289	94	106	107	76	307	120	53	
O. OUT. ACTV. DE SERV. COL. SOC. E PESSOAIS	6 554	1 993	1 663	330	197	74	33	48	37	5	328	56	172	11
P. FAMÍLIAS COM EMPREGADOS DOMÉSTICOS	313	51	37	14	10	5		5			10	16	22	
Q. ORG. INTERN. E O. INST. EXTRA-TERRITORIAIS														
CAE Ignorada	159	26	26									8	16	3

Quadro 54 Acidentes de trabalho, por actividade económica, segundo a localização geográfica (NUT II, NUT III e Estrangeiro)

2007

Homens

CAE/Rev.2.1	Portugal e Estrangeiro	NORTE								
		Total	Minho-Lima	Cávado	Ave	Grande Porto	Tâmega	Entre Douro e Vouga	Douro	Alto Trás-os-Montes
TOTAL	181 693	76 026	4 252	8 120	13 034	24 324	12 654	9 199	2 310	2 133
A. AGRICULT., PROD. ANIMAL, CAÇA, SILVICULTURA	4 502	1 259	93	148	163	263	169	59	294	70
B. PESCA	1 343	188	72	5		111				
C. INDÚSTRIAS EXTRACTIVAS	2 072	1 088	107	84	149	47	409	25	64	203
CA Extracção de produtos energéticos										
CB Ind. extractivas, com excl. da extracção prod. energéticos	2 072	1 088	107	84	149	47	409	25	64	203
D. INDÚSTRIAS TRANSFORMADORAS	61 191	31 035	1 366	2 984	6 397	8 150	5 499	5 880	354	405
DA Ind. alimentares, das bebidas e do tabaco	5 291	1 797	63	72	465	777	110	120	84	106
DB Ind. têxtil	3 859	3 388	13	472	2 037	446	289	126		5
DC Ind. do couro e dos produtos do couro	1 363	1 226	4	36	217	77	466	426		
DD Ind. da madeira e da cortiça e suas obras	5 320	2 868	211	206	298	548	434	1 083	68	20
DE Ind. de pasta, de papel e cartão, e seus artigos	1 589	637	26	88	70	295	13	130	5	10
DF Fab. coque, prod. petrolif. refinados e combust. nuclear	11	5				5				
DG Fab. prod. químicos e de fibras sintéticas ou artificiais	945	380	5		43	201	46	81		4
DH Fab. de artigos de borracha e matérias plásticas	2 354	1 087	14	46	321	407	5	294		
DI Fab. de outros produtos minerais não metálicos	6 154	2 033	151	370	285	407	477	145	85	113
DJ Ind. metalúrgicas de base e produtos metálicos	16 271	8 058	449	991	1 504	2 361	878	1 677	82	116
DK Fab. de máquinas e de equipamentos, n.e.	6 195	3 036	69	251	647	795	197	1 057	11	9
DL Fab. de equipamento eléctrico e de óptica	1 472	597	10	61	144	330	10	42		
DM Fab. de material de transporte	4 368	1 719	265	119	57	834	10	421		13
DN Ind. transformadoras, n.e.	5 999	4 204	86	272	309	667	2 564	278	19	9
E. PROD. E DISTRIB. ELECTRICIDADE, GÁS E ÁGUA	951	215	52	21	37	79	1		21	4
F. CONSTRUÇÃO	46 538	19 224	1 550	2 682	2 731	5 347	3 934	1 276	903	801
G. Quadro 54 com grosso e retalho, REP. VEIC. AUTO MOTO, E BENS DE USO PESS. DOMÉSTICO	27 628	11 472	524	1 374	1 981	4 469	1 485	1 057	286	296
H. ALOJAMENTO E RESTAURAÇÃO	5 321	1 452	55	111	205	835	87	111	20	28
I. TRANSPORTES, ARMAZEN. E COMUNICAÇÕES	9 153	2 551	148	154	239	1 412	269	230	58	41
J. ACTIVIDADES FINANCEIRAS	324	102			9	51	23	14	5	
K. ACTIVIDADES IMOBILIÁRIAS, ALUGUERES E SERVIÇOS PRESTADOS ÀS EMPRESAS	11 991	3 439	127	206	371	2 030	279	249	95	82
L. ADMINISTRAÇÃO PÚBLICA, DEFESA E SEGURANÇA SOCIAL OBRIGATÓRIA	4 700	1 743	94	105	295	622	337	68	130	92
M. EDUCAÇÃO	504	203		15	34	101	9	25		19
N. SAÚDE E ACÇÃO SOCIAL	1 292	375	10	30	53	217	14	8	28	15
O. OUT. ACTV. DE SERV. COL. SOC. E PESSOAIS	4 021	1 587	54	199	354	548	134	180	41	77
P. FAMÍLIAS COM EMPREGADOS DOMÉSTICOS	18	11						11		
Q. ORG. INTERN. E O. INST. EXTRA-TERRITORIAIS										
CAE Ignorada	144	82		2	16	42	5	6	11	

(continua)

(continuação)

Quadro 54 Acidentes de trabalho, por actividade económica, segundo a localização geográfica (NUT II, NUT III e Estrangeiro)

2007

Homens

CAE/Rev.2.1	Portugal e Estrangeiro	CENTRO												
		Total	Baixo Vouga	Baixo Mondego	Pinhal Litoral	Pinhal Interior Norte	Pinhal Interior Sul	Dão-Lafões	Serra da Estrela	Beira Interior Norte	Beira Interior Sul	Cova da Beira	Oeste	Médio Tejo
TOTAL	181 693	48 444	11 762	4 706	8 459	2 113	663	4 803	549	986	1 108	1 467	8 198	3 630
A. AGRICULT., PROD. ANIMAL, CAÇA, SILVICULTURA	4 502	1 574	175	104	162	162	61	195	24	28	85	70	422	86
B. PESCA	1 343	553	202	92	18						5		236	
C. INDÚSTRIAS EXTRACTIVAS	2 072	533	41	18	130			81		30		38	179	16
CA Extracção de produtos energéticos														
CB Ind. extractivas, com excl. da extração prod. energéticos	2 072	533	41	18	130			81		30		38	179	16
D. INDÚSTRIAS TRANSFORMADORAS	61 191	19 209	6 346	1 462	3 656	741	275	1 484	109	228	408	436	2 706	1 358
DA Ind. alimentares, das bebidas e do tabaco	5 291	1 650	355	194	248	33	6	158	4	31	66	28	422	105
DB Ind. têxtil	3 859	411	138	10	29	27		13	40	30	10	90	19	5
DC Ind. do couro e dos produtos do couro	1 363	133	32		5								40	56
DD Ind. da madeira e da cortiça e suas obras	5 320	1 695	322	110	288	166	157	232	15	41	11	59	119	175
DE Ind. de pasta, de papel e cartão, e seus artigos	1 589	452	89	129	60	33	5	25		6		5	54	46
DF Fab. coque, prod. petrolif. refinados e combust. nuclear	11													
DG Fab. prod. químicos e de fibras sintéticas ou artificiais	945	227	80	20	67			20					14	26
DH Fab. de artigos de borracha e matérias plásticas	2 354	1 075	259	66	519	37		53			13	4	80	44
DI Fab. de outros produtos minerais não metálicos	6 154	3 038	1 124	209	751	110	10	74	20	25	15	58	444	198
DJ Ind. metalúrgicas de base e produtos metálicos	16 271	5 236	2 097	362	817	117	61	462	30	73	49	100	679	389
DK Fab. de máquinas e de equipamentos, n.e.	6 195	2 253	694	114	657	24	7	151			217	14	327	48
DL Fab. de equipamento eléctrico e de óptica	1 472	385	253	10	38			24		12	5	5	28	10
DM Fab. de material de transporte	4 368	1 408	510	148	52	53		195		5	13		277	155
DN Ind. transformadoras, n.e.	5 999	1 246	393	90	125	141	29	77		5	9	73	203	101
E. PROD. E DISTRIB. ELECTRICIDADE, GÁS E ÁGUA	951	215	53	55	33			6		8	10	23	9	18
F. CONSTRUÇÃO	46 538	12 107	1 999	1 251	2 114	750	193	1 611	285	379	333	431	1 833	928
G. COM. GROSSO E RETALHO, REP. VEIC. AUTO MOTO, E BENS DE USO PESS. DOMÉSTICO	27 628	7 123	1 609	671	1 211	214	68	831	65	137	110	241	1 482	484
H. ALOJAMENTO E RESTAURAÇÃO	5 321	966	224	143	140	17	10	90	7	24	31	41	168	71
I. TRANSPORTES, ARMAZEN. E COMUNICAÇÕES	9 153	1 889	313	219	313	49	14	191	14	71	62	41	376	226
J. ACTIVIDADES FINANCEIRAS	324	69		5	12			24				5	13	10
K. ACTIVIDADES IMOBILIÁRIAS, ALUGUERES E SERVIÇOS PRESTADOS ÀS EMPRESAS	11 991	1 817	465	293	354	18	16	84	10	16	29	22	303	207
L. ADMINISTRAÇÃO PÚBLICA, DEFESA E SEGURANÇA SOCIAL OBRIGATÓRIA	4 700	1 178	155	189	71	89	9	95	25	30	29	32	295	159
M. EDUCAÇÃO	504	125	9	28	28	5		14				5	20	16
N. SAÚDE E ACÇÃO SOCIAL	1 292	314	47	74	62	5		18	10	5		33	40	20
O. OUT. ACTV. DE SERV. COL. SOC. E PESSOAIS	4 021	759	121	102	149	59	17	79		30	6	49	116	31
P. FAMÍLIAS COM EMPREGADOS DOMÉSTICOS	18													
Q. ORG. INTERN. E O. INST. EXTRA-TERRITORIAIS														
CAE Ignorada	144	13	3		6	4								

(continua)

(continuação)

Quadro 54 Acidentes de trabalho, por actividade económica, segundo a localização geográfica (NUT II, NUT III e Estrangeiro)

2007

		Homens												
CAE/Rev.2.1	Portugal e Estrangeiro	LISBOA			ALENTEJO						ALGARVE	Região Autónoma dos Açores	Região Autónoma da Madeira	Estrangeiro
		Total	Grande Lisboa	Península de Setúbal	Total	Lezíria do Tejo	Alto Alentejo	Alentejo Central	Alentejo Litoral	Baixo Alentejo	Algarve			
TOTAL	181 693	33 003	24 785	8 218	8 850	3 970	1 070	1 983	1 209	618	5 553	2 440	3 214	4 163
A. AGRICULT., PROD. ANIMAL, CAÇA, SILVICULTURA	4 502	338	201	137	1 084	345	131	312	192	104	115	89	41	2
B. PESCA	1 343	172	18	154	42				42		261	83	35	9
C. INDÚSTRIAS EXTRACTIVAS	2 072	66	66		274	45	5	206		18	61	29	14	7
CA Extracção de produtos energéticos														
CB Ind. extractivas, com excl. da extração prod. energéticos	2 072	66	66		274	45	5	206		18	61	29	14	7
D. INDÚSTRIAS TRANSFORMADORAS	61 191	6 802	4 635	2 167	2 481	1 433	249	492	222	85	586	387	427	264
DA Ind. alimentares, das bebidas e do tabaco	5 291	859	657	202	626	375	73	109	28	41	124	128	103	4
DB Ind. têxtil	3 859	23	23		33	5	13	10	5					4
DC Ind. do couro e dos produtos do couro	1 363				4	4								
DD Ind. da madeira e da cortiça e suas obras	5 320	344	171	173	237	60	44	77	37	19	49	74	44	9
DE Ind. de pasta, de papel e cartão, e seus artigos	1 589	487	417	70	4	4						4	4	1
DF Fab. coque, prod. petrolif. refinados e combust. nuclear	11	6	5	1										
DG Fab. prod. químicos e de fibras sintéticas ou artificiais	945	268	153	115	62	44	14		4		5	1	2	
DH Fab. de artigos de borracha e matérias plásticas	2 354	108	52	56	61	61					5	6	11	1
DI Fab. de outros produtos minerais não metálicos	6 154	609	507	102	274	122	25	127			124	29	42	5
DJ Ind. metalúrgicas de base e produtos metálicos	16 271	1 860	1 204	656	465	229	22	81	108	25	182	130	187	153
DK Fab. de máquinas e de equipamentos, n.e.	6 195	653	490	163	153	84	15	29	25		32	7	18	43
DL Fab. de equipamento eléctrico e de óptica	1 472	458	346	112	23			23				3	2	4
DM Fab. de material de transporte	4 368	813	387	426	354	307	28	14	5		44	1	1	28
DN Ind. transformadoras, n.e.	5 999	314	223	91	185	138	15	22	10		21	4	13	12
E. PROD. E DISTRIB. ELECTRICIDADE, GÁS E ÁGUA	951	205	205		53	10	5	25	13		131	45	87	
F. CONSTRUÇÃO	46 538	6 207	4 471	1 736	1 913	716	267	441	312	177	1 702	957	1 271	3 157
G. COM. GROSSO E RETALHO, REP. VEIC. AUTO MOTO, E BENS DE USO PESS. DOMÉSTICO	27 628	5 950	4 716	1 234	1 351	703	157	265	130	96	853	331	493	55
H. ALOJAMENTO E RESTAURAÇÃO	5 321	1 904	1 733	171	125	37	14	31	28	15	606	29	237	2
I. TRANSPORTES, ARMAZEN. E COMUNICAÇÕES	9 153	3 315	2 816	499	445	277	48	62	39	19	259	142	261	291
J. ACTIVIDADES FINANCEIRAS	324	130	125	5	4				4		4	5	7	3
K. ACTIVIDADES IMOBILIÁRIAS, ALUGUERES E SERVIÇOS PRESTADOS ÀS EMPRESAS	11 991	5 269	3 821	1 448	456	207	39	34	146	30	407	130	115	358
L. ADMINISTRAÇÃO PÚBLICA, DEFESA E SEGURANÇA SOCIAL OBRIGATÓRIA	4 700	925	501	424	417	95	133	68	62	59	276	111	50	
M. EDUCAÇÃO	504	141	113	28	1			1			4	17	11	2
N. SAÚDE E ACÇÃO SOCIAL	1 292	412	363	49	94	45	9	25	5	10	58	29	10	
O. OUT. ACTV. DE SERV. COL. SOC. E PESSOAIS	4 021	1 137	971	166	110	57	13	21	14	5	230	49	138	11
P. FAMÍLIAS COM EMPREGADOS DOMÉSTICOS	18	4	4									1	2	
Q. ORG. INTERN. E O. INST. EXTRA-TERRITORIAIS														
CAE Ignorada	144	26	26									6	15	2

Quadro 55 Acidentes de trabalho, por actividade económica, segundo a localização geográfica (NUT II, NUT III e Estrangeiro)

2007

Mulheres

CAE/Rev.2.1	Portugal e Estrangeiro	NORTE								
		Total	Minho-Lima	Cávado	Ave	Grande Porto	Tâmega	Entre Douro e Vouga	Douro	Alto Trás-os-Montes
TOTAL	55 716	19 061	959	1 658	3 078	8 201	1 950	2 264	505	446
A. AGRICULT., PROD. ANIMAL, CAÇA, SILVICULTURA	1 269	287	7	34	20	88	18	10	96	14
B. PESCA	107	10				10				
C. INDÚSTRIAS EXTRACTIVAS	28	3				3				
CA Extracção de produtos energéticos										
CB Ind. extractivas, com excl. da extração prod. energéticos	28	3				3				
D. INDÚSTRIAS TRANSFORMADORAS	16 232	7 502	402	674	1 731	2 005	1 039	1 427	89	135
DA Ind. alimentares, das bebidas e do tabaco	4 477	1 416	82	58	259	609	141	81	65	121
DB Ind. têxtil	3 320	2 458	61	402	1 020	473	338	149	10	5
DC Ind. do couro e dos produtos do couro	945	864	20	16	106	81	282	359		
DD Ind. da madeira e da cortiça e suas obras	808	463	52	26	19	54	44	268		
DE Ind. de pasta, de papel e cartão, e seus artigos	409	143		10	23	84	6	20		
DF Fab. coque, prod. petrolif. refinados e combust. nuclear										
DG Fab. prod. químicos e de fibras sintéticas ou artificiais	380	60			10	30	5	15		
DH Fab. de artigos de borracha e matérias plásticas	700	183	5	25	18	88	4	43		
DI Fab. de outros produtos minerais não metálicos	1 112	130		18	19	32	20	36	5	
DJ Ind. metalúrgicas de base e produtos metálicos	1 209	480	50	38	71	120	23	174		4
DK Fab. de máquinas e de equipamentos, n.e.	533	146		5	22	49	5	56	9	
DL Fab. de equipamento eléctrico e de óptica	453	158		29	23	92	5	9		
DM Fab. de material de transporte	830	372	100	23	19	122		108		
DN Ind. transformadoras, n.e.	1 056	629	32	24	122	171	166	109		5
E. PROD. E DISTRIB. ELECTRICIDADE, GÁS E ÁGUA	117	20		10		10				
F. CONSTRUÇÃO	784	312	15	22	66	104	40	46	9	10
G. COM. GROSSO E RETALHO, REP. VEIC. AUTO MOTO, E BENS DE USO PESS. DOMÉSTICO	10 126	3 268	181	278	306	1 717	317	302	89	78
H. ALOJAMENTO E RESTAURAÇÃO	6 561	1 834	86	174	223	1 013	134	110	49	45
I. TRANSPORTES, ARMAZEN. E COMUNICAÇÕES	1 298	157	4	9	15	91	22	11		5
J. ACTIVIDADES FINANCEIRAS	312	127		11	15	96	5			
K. ACTIVIDADES IMOBILIÁRIAS, ALUGUERES E SERVIÇOS PRESTADOS ÀS EMPRESAS	4 901	1 215	59	63	140	809	47	58	10	29
L. ADMINISTRAÇÃO PÚBLICA, DEFESA E SEGURANÇA SOCIAL OBRIGATÓRIA	1 639	510	50	15	95	214	75	31	20	10
M. EDUCAÇÃO	1 729	606	13	29	77	291	55	92	35	14
N. SAÚDE E ACÇÃO SOCIAL	7 770	2 400	111	246	281	1 331	123	150	74	84
O. OUT. ACTV. DE SERV. COL. SOC. E PESSOAIS	2 533	670	26	69	103	343	61	22	24	22
P. FAMÍLIAS COM EMPREGADOS DOMÉSTICOS	295	134	5	20	5	75	14	5	10	
Q. ORG. INTERN. E O. INST. EXTRA-TERRITORIAIS										
CAE Ignorada	15	6		4	1	1				

(continua)

(continuação)

Quadro 55

Quadro 55 Acidentes de trabalho, por actividade económica, segundo a localização geográfica (NUT II, NUT III e Estrangeiro)

		Mulheres												
CAE/Rev.2.1	Portugal e Estrangeiro	CENTRO												
		Total	Baixo Vouga	Baixo Mondego	Pinhal Litoral	Pinhal Interior Norte	Pinhal Interior Sul	Dão-Lafões	Serra da Estrela	Beira Interior Norte	Beira Interior Sul	Cova da Beira	Oeste	Médio Tejo
TOTAL	55 716	15 478	4 376	2 128	2 121	505	156	1 236	197	187	291	372	2 917	992
A. AGRICULT., PROD. ANIMAL, CAÇA, SILVICULTURA	1 269	568	71	53	84	34		87	5	9	8	27	150	40
B. PESCA	107	91	91											
C. INDÚSTRIAS EXTRACTIVAS	28	19	10		9									
CA Extracção de produtos energéticos														
CB Ind. extractivas, com excl. da extração prod. energéticos	28	19	10		9									
D. INDÚSTRIAS TRANSFORMADORAS	16 232	5 960	2 359	536	887	201	63	453	98	52	81	138	869	223
DA Ind. alimentares, das bebidas e do tabaco	4 477	1 600	375	308	142	30	10	142	45	37	9	34	409	59
DB Ind. têxtil	3 320	670	276	15	64	51		46	53	5	37	99	10	14
DC Ind. do couro e dos produtos do couro	945	81	29		10								32	10
DD Ind. da madeira e da cortiça e suas obras	808	286	85	32	49	10	36	46			5		14	9
DE Ind. de pasta, de papel e cartão, e seus artigos	409	104	32	17	4	15	5	4					18	9
DF Fab. coque, prod. petrolif. refinados e combust. nuclear														
DG Fab. prod. químicos e de fibras sintéticas ou artificiais	380	146	19	10	18			15					63	21
DH Fab. de artigos de borracha e matérias plásticas	700	442	154	14	215	5		25			6		15	8
DI Fab. de outros produtos minerais não metálicos	1 112	931	417	33	226	5	4	69				5	144	28
DJ Ind. metalúrgicas de base e produtos metálicos	1 209	616	399	18	63	12		42			5		52	25
DK Fab. de máquinas e de equipamentos, n.e.	533	298	194	25	18	4		5			10		38	4
DL Fab. de equipamento eléctrico e de óptica	453	119	82	19	14						4			
DM Fab. de material de transporte	830	321	199	15				23		10	5		57	12
DN Ind. transformadoras, n.e.	1 056	346	98	30	64	69	8	36					17	24
E. PROD. E DISTRIB. ELECTRICIDADE, GÁS E ÁGUA	117	15	10	5										
F. CONSTRUÇÃO	784	243	75	10	67		10	28		8	4	8	27	6
G. COM. GROSSO E RETALHO, REP. VEIC. AUTO MOTO, E BENS DE USO PESS. DOMÉSTICO	10 126	2 429	551	336	364	52	11	238	39	34	31	54	522	197
H. ALOJAMENTO E RESTAURAÇÃO	6 561	1 189	261	195	160	33	14	104	4	5	39	39	242	93
I. TRANSPORTES, ARMAZEN. E COMUNICAÇÕES	1 298	214	17	52	39	5		5					41	55
J. ACTIVIDADES FINANCEIRAS	312	45	24	2					4	5			10	
K. ACTIVIDADES IMOBILIÁRIAS, ALUGUERES E SERVIÇOS PRESTADOS ÀS EMPRESAS	4 901	958	158	151	122	9		44		5	11	5	361	92
L. ADMINISTRAÇÃO PÚBLICA, DEFESA E SEGURANÇA SOCIAL OBRIGATÓRIA	1 639	350	46	55	41	40	4	23		5	4	5	79	48
M. EDUCAÇÃO	1 729	357	78	73	54	10	5	17	20	4	28	15	28	25
N. SAÚDE E ACÇÃO SOCIAL	7 770	2 195	526	327	165	117	49	179	27	56	53	68	442	186
O. OUT. ACTV. DE SERV. COL. SOC. E PESSOAIS	2 533	781	80	319	129	4		53		4	32	13	120	27
P. FAMÍLIAS COM EMPREGADOS DOMÉSTICOS	295	59	19	14									26	
Q. ORG. INTERN. E O. INST. EXTRA-TERRITORIAIS														
CAE Ignorada	15	5						5						

(continua)

(continuação)

Quadro 55 Acidentes de trabalho, por actividade económica, segundo a localização geográfica (NUT II, NUT III e Estrangeiro)

2007

CAE/Rev.2.1	Portugal e Estrangeiro	LISBOA			ALENTEJO						ALGARVE	Região Autónoma dos Açores	Região Autónoma da Madeira	Estrangeiro
		Total	Grande Lisboa	Península de Setúbal	Total	Lezíria do Tejo	Alto Alentejo	Alentejo Central	Alentejo Litoral	Baixo Alentejo	Algarve			
TOTAL	55 716	14 710	11 799	2 911	3 004	1 619	341	499	347	198	2 017	496	922	28
A. AGRICULT., PROD. ANIMAL, CAÇA, SILVICULTURA	1 269	47	24	23	305	101	50	82	45	27	52	1	9	
B. PESCA	107	5		5								1		
C. INDÚSTRIAS EXTRACTIVAS	28				4			4				1	1	
CA Extracção de produtos energéticos														
CB Ind. extractivas, com excl. da extração prod. energéticos	28				4			4				1	1	
D. INDÚSTRIAS TRANSFORMADORAS	16 232	1 665	1 209	456	753	541	74	95	25	18	202	77	66	7
DA Ind. alimentares, das bebidas e do tabaco	4 477	734	479	255	410	303	24	50	15	18	189	73	55	
DB Ind. têxtil	3 320	140	136	4	47	15	10	22					3	2
DC Ind. do couro e dos produtos do couro	945													
DD Ind. da madeira e da cortiça e suas obras	808	20		20	38	24	10	4				1		
DE Ind. de pasta, de papel e cartão, e seus artigos	409	159	135	24									2	1
DF Fab. coque, prod. petrolif. refinados e combust. nuclear														
DG Fab. prod. químicos e de fibras sintéticas ou artificiais	380	140	112	28	31	26		5					2	1
DH Fab. de artigos de borracha e matérias plásticas	700	35	30	5	35	35					4		1	
DI Fab. de outros produtos minerais não metálicos	1 112	24	24		18	18					5	2	1	1
DJ Ind. metalúrgicas de base e produtos metálicos	1 209	92	70	22	17	7		10				1	2	1
DK Fab. de máquinas e de equipamentos, n.e.	533	72	68	4	16	11	5							1
DL Fab. de equipamento eléctrico e de óptica	453	137	90	47	35	19	16				4			
DM Fab. de material de transporte	830	76	39	37	61	48	9	4						
DN Ind. transformadoras, n.e.	1 056	36	26	10	45	35			10					
E. PROD. E DISTRIB. ELECTRICIDADE, GÁS E ÁGUA	117	24	20	4	11			11			40	1	6	
F. CONSTRUÇÃO	784	120	100	20	37	20		9	8		49	7	11	5
G. COM. GROSSO E RETALHO, REP. VEIC. AUTO MOTO, E BENS DE USO PESS. DOMÉSTICO	10 126	3 017	2 301	716	638	411	51	93	46	37	403	140	228	3
H. ALOJAMENTO E RESTAURAÇÃO	6 561	2 330	2 002	328	268	118	29	55	46	20	569	82	288	1
I. TRANSPORTES, ARMAZEN. E COMUNICAÇÕES	1 298	824	776	48	49	40		4	5		20	8	20	6
J. ACTIVIDADES FINANCEIRAS	312	125	125								13		2	
K. ACTIVIDADES IMOBILIÁRIAS, ALUGUERES E SERVIÇOS PRESTADOS ÀS EMPRESAS	4 901	2 316	2 016	300	100	47	19	15	14	5	154	48	105	5
L. ADMINISTRAÇÃO PÚBLICA, DEFESA E SEGURANÇA SOCIAL OBRIGATÓRIA	1 639	504	337	167	106	44	13	14	15	20	122	9	38	
M. EDUCAÇÃO	1 729	616	517	99	58	31		4	18	5	36	6	50	
N. SAÚDE E ACÇÃO SOCIAL	7 770	2 214	1 647	567	578	244	85	81	102	66	249	91	43	
O. OUT. ACTV. DE SERV. COL. SOC. E PESSOAIS	2 533	856	692	164	87	17	20	27	23		98	7	34	
P. FAMÍLIAS COM EMPREGADOS DOMÉSTICOS	295	47	33	14	10	5		5			10	15	20	
Q. ORG. INTERN. E O. INST. EXTRA-TERRITORIAIS														
CAE Ignorada	15											2	1	1

Quadro 56 Acidentes de trabalho mortais, por actividade económica, segundo a localização geográfica (NUT II, NUT III e Estrangeiro)

2007

Homens e Mulheres

CAE/Rev.2.1	Portugal e Estrangeiro	NORTE								
		Total	Minho-Lima	Cávado	Ave	Grande Porto	Tâmega	Entre Douro e Vouga	Douro	Alto Trás-os-Montes
TOTAL	276	87	7	8	13	19	23	10	4	3
A. AGRICULT., PROD. ANIMAL, CAÇA, SILVICULTURA	16	5	1	1	2	1				
B. PESCA	6	2	1			1				
C. INDÚSTRIAS EXTRACTIVAS	4	1		1						
CA Extracção de produtos energéticos										
CB Ind. extractivas, com excl. da extração prod. energéticos	4	1		1						
D. INDÚSTRIAS TRANSFORMADORAS	49	14	1		3	1	4	5		
DA Ind. alimentares, das bebidas e do tabaco	7	1				1				
DB Ind. têxtil	2	2			1			1		
DC Ind. do couro e dos produtos do couro										
DD Ind. da madeira e da cortiça e suas obras	6	2						2		
DE Ind. de pasta, de papel e cartão, e seus artigos	4	1						1		
DF Fab. coque, prod. petrolif. refinados e combust. nuclear										
DG Fab. prod. químicos e de fibras sintéticas ou artificiais	2									
DH Fab. de artigos de borracha e matérias plásticas	2									
DI Fab. de outros produtos minerais não metálicos	7	2					2			
DJ Ind. metalúrgicas de base e produtos metálicos	15	4	1		2		1			
DK Fab. de máquinas e de equipamentos, n.e.	2									
DL Fab. de equipamento eléctrico e de óptica										
DM Fab. de material de transporte	1	1						1		
DN Ind. transformadoras, n.e.	1	1					1			
E. PROD. E DISTRIB. ELECTRICIDADE, GÁS E ÁGUA	1	1					1			
F. CONSTRUÇÃO	103	35	1	4	6	8	9	2	3	2
G. COM. GROSSO E RETALHO, REP. VEIC. AUTO MOTO, E BENS DE USO PESS. DOMÉSTICO	36	10	1	2	1	2	3	1		
H. ALOJAMENTO E RESTAURAÇÃO	2	1	1							
I. TRANSPORTES, ARMAZEN. E COMUNICAÇÕES	29	6			1	1	2	1	1	
J. ACTIVIDADES FINANCEIRAS	1	1				1				
K. ACTIVIDADES IMOBILIÁRIAS, ALUGUERES E SERVIÇOS PRESTADOS ÀS EMPRESAS	18	8				4	3	1		
L. ADMINISTRAÇÃO PÚBLICA, DEFESA E SEGURANÇA SOCIAL OBRIGATÓRIA	4	2	1				1			
M. EDUCAÇÃO	1									
N. SAÚDE E ACÇÃO SOCIAL										
O. OUT. ACTV. DE SERV. COL. SOC. E PESSOAIS	6	1								1
P. FAMÍLIAS COM EMPREGADOS DOMÉSTICOS										
Q. ORG. INTERN. E O. INST. EXTRA-TERRITORIAIS										
CAE Ignorada										

(continua)

(continuação)

Quando 56 Acidentes de trabalho mortais, por actividade económica, segundo a localização geográfica (NUT II, NUT III e Estrangeiro)

2007

Homens e Mulheres

CAE/Rev.2.1	Portugal e Estrangeiro	CENTRO												
		Total	Baixo Vouga	Baixo Mondego	Pinhal Litoral	Pinhal Interior Norte	Pinhal Interior Sul	Dão-Lafões	Serra da Estrela	Beira Interior Norte	Beira Interior Sul	Cova da Beira	Oeste	Médio Tejo
TOTAL	276	82	12	14	17	3	1	7	1	3	3	2	12	7
A. AGRICULT., PROD. ANIMAL, CAÇA, SILVICULTURA	16	3						2					1	
B. PESCA	6	2	1										1	
C. INDÚSTRIAS EXTRACTIVAS	4	1		1										
CA Extracção de produtos energéticos														
CB Ind. extractivas, com excl. da extração prod. energéticos	4	1		1										
D. INDÚSTRIAS TRANSFORMADORAS	49	24	6	3	6	1		2	1	1	1		3	
DA Ind. alimentares, das bebidas e do tabaco	7	3			1			1					1	
DB Ind. têxtil	2													
DC Ind. do couro e dos produtos do couro														
DD Ind. da madeira e da cortiça e suas obras	6	2				1					1			
DE Ind. de pasta, de papel e cartão, e seus artigos	4	1	1											
DF Fab. coque, prod. petrolif. refinados e combust. nuclear														
DG Fab. prod. químicos e de fibras sintéticas ou artificiais	2	1			1									
DH Fab. de artigos de borracha e matérias plásticas	2	2		1				1						
DI Fab. de outros produtos minerais não metálicos	7	5	1		3								1	
DJ Ind. metalúrgicas de base e produtos metálicos	15	10	4	2	1				1	1			1	
DK Fab. de máquinas e de equipamentos, n.e.	2													
DL Fab. de equipamento eléctrico e de óptica														
DM Fab. de material de transporte	1													
DN Ind. transformadoras, n.e.	1													
E. PROD. E DISTRIB. ELECTRICIDADE, GÁS E ÁGUA	1													
F. CONSTRUÇÃO	103	22	1	4	4	2		2		2			2	5
G. COM. GROSSO E RETALHO, REP. VEIC. AUTO MOTO, E BENS DE USO PESS. DOMÉSTICO	36	12	2	1	4		1				1		2	1
H. ALOJAMENTO E RESTAURAÇÃO	2	1	1											
I. TRANSPORTES, ARMAZEN. E COMUNICAÇÕES	29	13	1	4	2			1				2	2	1
J. ACTIVIDADES FINANCEIRAS	1													
K. ACTIVIDADES IMOBILIÁRIAS, ALUGUERES E SERVIÇOS PRESTADOS ÀS EMPRESAS	18	2			1								1	
L. ADMINISTRAÇÃO PÚBLICA, DEFESA E SEGURANÇA SOCIAL OBRIGATÓRIA	4													
M. EDUCAÇÃO	1													
N. SAÚDE E ACÇÃO SOCIAL														
O. OUT. ACTV. DE SERV. COL. SOC. E PESSOAIS	6	2		1							1			
P. FAMÍLIAS COM EMPREGADOS DOMÉSTICOS														
Q. ORG. INTERN. E O. INST. EXTRA-TERRITORIAIS														
CAE Ignorada														

(continua)

(continuação)

Quadro 56 Acidentes de trabalho mortais, por actividade económica, segundo a localização geográfica (NUT II, NUT III e Estrangeiro)

2007

CAE/Rev.2.1	Portugal e Estrangeiro	LISBOA			ALENTEJO						ALGARVE	Homens e Mulheres		
		Total	Grande Lisboa	Península de Setúbal	Total	Lezíria do Tejo	Alto Alentejo	Alentejo Central	Alentejo Litoral	Baixo Alentejo	Algarve	Região Autónoma dos Açores	Região Autónoma da Madeira	Estrangeiro
TOTAL	276	37	30	7	26	11		6	6	3	12	6	6	20
A. AGRICULT., PROD. ANIMAL, CAÇA, SILVICULTURA	16	1		1	7			2	4	1				1
B. PESCA	6											1		
C. INDÚSTRIAS EXTRACTIVAS	4				1	1					1			
CA Extracção de produtos energéticos														
CB Ind. extractivas, com excl. da extração prod. energéticos	4				1	1					1			
D. INDÚSTRIAS TRANSFORMADORAS	49	5	5		3	3					1	1		1
DA Ind. alimentares, das bebidas e do tabaco	7	1	1		2	2								
DB Ind. têxtil	2													
DC Ind. do couro e dos produtos do couro														
DD Ind. da madeira e da cortiça e suas obras	6	1	1								1			
DE Ind. de pasta, de papel e cartão, e seus artigos	4	1	1									1		
DF Fab. coque, prod. petrolif. refinados e combust. nuclear														
DG Fab. prod. químicos e de fibras sintéticas ou artificiais	2	1	1											
DH Fab. de artigos de borracha e matérias plásticas	2													
DI Fab. de outros produtos minerais não metálicos	7													
DJ Ind. metalúrgicas de base e produtos metálicos	15				1	1								
DK Fab. de máquinas e de equipamentos, n.e.	2	1	1											1
DL Fab. de equipamento eléctrico e de óptica														
DM Fab. de material de transporte	1													
DN Ind. transformadoras, n.e.	1													
E. PROD. E DISTRIB. ELECTRICIDADE, GÁS E ÁGUA	1													
F. CONSTRUÇÃO	103	18	14	4	5	2		2	1		5	2	6	10
G. COM. GROSSO E RETALHO, REP. VEIC. AUTO MOTO, E BENS DE USO PESS. DOMÉSTICO	36	4	3	1	5	3			1	1	3	2		
H. ALOJAMENTO E RESTAURAÇÃO	2													
I. TRANSPORTES, ARMAZEN. E COMUNICAÇÕES	29	2	2		1	1					1			6
J. ACTIVIDADES FINANCEIRAS	1													
K. ACTIVIDADES IMOBILIÁRIAS, ALUGUERES E SERVIÇOS PRESTADOS ÀS EMPRESAS	18	5	4	1	1					1	1			1
L. ADMINISTRAÇÃO PÚBLICA, DEFESA E SEGURANÇA SOCIAL OBRIGATÓRIA	4	1	1		1	1								
M. EDUCAÇÃO	1				1			1						
N. SAÚDE E ACÇÃO SOCIAL														
O. OUT. ACTV. DE SERV. COL. SOC. E PESSOAIS	6	1	1		1			1						1
P. FAMÍLIAS COM EMPREGADOS DOMÉSTICOS														
Q. ORG. INTERN. E O. INST. EXTRA-TERRITORIAIS														
CAE Ignorada														

Quadro 57 Acidentes de trabalho mortais, por actividade económica, segundo a localização (NUT II, NUT III e Estrangeiro)

2007		Homens								
CAE/Rev.2.1	Portugal e Estrangeiro	NORTE								
		Total	Minho-Lima	Cávado	Ave	Grande Porto	Tâmega	Entre Douro e Vouga	Douro	Alto Trás-os-Montes
TOTAL	269	85	7	8	12	19	22	10	4	3
A. AGRICULT., PROD. ANIMAL, CAÇA, SILVICULTURA	14	4	1	1	1	1				
B. PESCA	6	2	1			1				
C. INDÚSTRIAS EXTRACTIVAS	4	1		1						
CA Extracção de produtos energéticos										
CB Ind. extractivas, com excl. da extração prod. energéticos	4	1		1						
D. INDÚSTRIAS TRANSFORMADORAS	48	14	1		3	1	4	5		
DA Ind. alimentares, das bebidas e do tabaco	6	1				1				
DB Ind. têxtil	2	2			1			1		
DC Ind. do couro e dos produtos do couro										
DD Ind. da madeira e da cortiça e suas obras	6	2						2		
DE Ind. de pasta, de papel e cartão, e seus artigos	4	1						1		
DF Fab. coque, prod. petrolif. refinados e combust. nuclear										
DG Fab. prod. químicos e de fibras sintéticas ou artificiais	2									
DH Fab. de artigos de borracha e matérias plásticas	2									
DI Fab. de outros produtos minerais não metálicos	7	2					2			
DJ Ind. metalúrgicas de base e produtos metálicos	15	4	1		2		1			
DK Fab. de máquinas e de equipamentos, n.e.	2									
DL Fab. de equipamento eléctrico e de óptica										
DM Fab. de material de transporte	1	1						1		
DN Ind. transformadoras, n.e.	1	1					1			
E. PROD. E DISTRIB. ELECTRICIDADE, GÁS E ÁGUA	1	1					1			
F. CONSTRUÇÃO	101	35	1	4	6	8	9	2	3	2
G. COM. GROSSO E RETALHO, REP. VEIC. AUTO MOTO, E BENS DE USO PESS. DOMÉSTICO	34	9	1	2	1	2	2	1		
H. ALOJAMENTO E RESTAURAÇÃO	2	1	1							
I. TRANSPORTES, ARMAZEN. E COMUNICAÇÕES	29	6			1	1	2	1	1	
J. ACTIVIDADES FINANCEIRAS	1	1				1				
K. ACTIVIDADES IMOBILIÁRIAS, ALUGUERES E SERVIÇOS PRESTADOS ÀS EMPRESAS	18	8				4	3	1		
L. ADMINISTRAÇÃO PÚBLICA, DEFESA E SEGURANÇA SOCIAL OBRIGATÓRIA	4	2	1				1			
M. EDUCAÇÃO	1									
N. SAÚDE E ACÇÃO SOCIAL										
O. OUT. ACTV. DE SERV. COL. SOC. E PESSOAIS	6	1								1
P. FAMÍLIAS COM EMPREGADOS DOMÉSTICOS										
Q. ORG. INTERN. E O. INST. EXTRA-TERRITORIAIS										
CAE Ignorada										

(continua)

(continuação)

Quadro 57 Acidentes de trabalho mortais, por actividade económica, segundo a localização geográfica (NUT II, NUT III e Estrangeiro)

2007		Homens												
CAE/Rev.2.1	Portugal e Estrangeiro	CENTRO												
		Total	Baixo Vouga	Baixo Mondego	Pinhal Litoral	Pinhal Interior Norte	Pinhal Interior Sul	Dão-Lafões	Serra da Estrela	Beira Interior Norte	Beira Interior Sul	Cova da Beira	Oeste	Médio Tejo
TOTAL	269	79	12	14	17	3	1	6	1	3	3	2	11	6
A. AGRICULT., PROD. ANIMAL, CAÇA, SILVICULTURA	14	3						2					1	
B. PESCA	6	2	1										1	
C. INDÚSTRIAS EXTRACTIVAS	4	1		1										
CA Extração de produtos energéticos														
CB Ind. extractivas, com excl. da extração prod. energéticos	4	1		1										
D. INDÚSTRIAS TRANSFORMADORAS	48	23	6	3	6	1		1	1	1	1		3	
DA Ind. alimentares, das bebidas e do tabaco	6	2			1								1	
DB Ind. têxtil	2													
DC Ind. do couro e dos produtos do couro														
DD Ind. da madeira e da cortiça e suas obras	6	2				1					1			
DE Ind. de pasta, de papel e cartão, e seus artigos	4	1	1											
DF Fab. coque, prod. petrolif. refinados e combust. nuclear														
DG Fab. prod. químicos e de fibras sintéticas ou artificiais	2	1			1									
DH Fab. de artigos de borracha e matérias plásticas	2	2		1				1						
DI Fab. de outros produtos minerais não metálicos	7	5	1		3								1	
DJ Ind. metalúrgicas de base e produtos metálicos	15	10	4	2	1				1	1			1	
DK Fab. de máquinas e de equipamentos, n.e.	2													
DL Fab. de equipamento eléctrico e de óptica														
DM Fab. de material de transporte	1													
DN Ind. transformadoras, n.e.	1													
E. PROD. E DISTRIB. ELECTRICIDADE, GÁS E ÁGUA	1													
F. CONSTRUÇÃO	101	20	1	4	4	2		2		2			1	4
G. COM. GROSSO E RETALHO, REP. VEIC. AUTO MOTO, E BENS DE USO PESS. DOMÉSTICO	34	12	2	1	4		1				1		2	1
H. ALOJAMENTO E RESTAURAÇÃO	2	1	1											
I. TRANSPORTES, ARMAZEN. E COMUNICAÇÕES	29	13	1	4	2			1				2	2	1
J. ACTIVIDADES FINANCEIRAS	1													
K. ACTIVIDADES IMOBILIÁRIAS, ALUGUERES E SERVIÇOS PRESTADOS ÀS EMPRESAS	18	2			1								1	
L. ADMINISTRAÇÃO PÚBLICA, DEFESA E SEGURANÇA SOCIAL OBRIGATÓRIA	4													
M. EDUCAÇÃO	1													
N. SAÚDE E ACÇÃO SOCIAL														
O. OUT. ACTV. DE SERV. COL. SOC. E PESSOAIS	6	2		1							1			
P. FAMÍLIAS COM EMPREGADOS DOMÉSTICOS														
Q. ORG. INTERN. E O. INST. EXTRA-TERRITORIAIS														
CAE Ignorada														

(continua)

(continuação)

Quadro 57 Acidentes de trabalho mortais, por actividade económica, segundo a localização geográfica (NUT II, NUT III e Estrangeiro)

CAE/Rev.2.1	Portugal e Estrangeiro	LISBOA			ALENTEJO						ALGARVE	Região Autónoma dos Açores	Região Autónoma da Madeira	Homens Estrangeiro
		Total	Grande Lisboa	Península de Setúbal	Total	Lezíria do Tejo	Alto Alentejo	Alentejo Central	Alentejo Litoral	Baixo Alentejo	Algarve			
TOTAL	269	37	30	7	24	10		5	6	3	12	6	6	20
A. AGRICULT., PROD. ANIMAL, CAÇA, SILVICULTURA	14	1		1	6			1	4	1				
B. PESCA	6											1		1
C. INDÚSTRIAS EXTRACTIVAS	4				1	1					1			
CA Extracção de produtos energéticos														
CB Ind. extractivas, com excl. da extração prod. energéticos	4				1	1					1			
D. INDÚSTRIAS TRANSFORMADORAS	48	5	5		3	3					1	1		1
DA Ind. alimentares, das bebidas e do tabaco	6	1	1		2	2								
DB Ind. têxtil	2													
DC Ind. do couro e dos produtos do couro														
DD Ind. da madeira e da cortiça e suas obras	6	1	1								1			
DE Ind. de pasta, de papel e cartão, e seus artigos	4	1	1									1		
DF Fab. coque, prod. petrolíf. refinados e combust. nuclear														
DG Fab. prod. químicos e de fibras sintéticas ou artificiais	2	1	1											
DH Fab. de artigos de borracha e matérias plásticas	2													
DI Fab. de outros produtos minerais não metálicos	7													
DJ Ind. metalúrgicas de base e produtos metálicos	15				1	1								
DK Fab. de máquinas e de equipamentos, n.e.	2	1	1											1
DL Fab. de equipamento eléctrico e de óptica														
DM Fab. de material de transporte	1													
DN Ind. transformadoras, n.e.	1													
E. PROD. E DISTRIB. ELECTRICIDADE, GÁS E ÁGUA	1													
F. CONSTRUÇÃO	101	18	14	4	5	2		2	1		5	2	6	10
G. COM. GROSSO E RETALHO, REP. VEIC. AUTO MOTO, E BENS DE USO PESS. DOMÉSTICO	34	4	3	1	4	2			1	1	3	2		
H. ALOJAMENTO E RESTAURAÇÃO	2													
I. TRANSPORTES, ARMAZEN. E COMUNICAÇÕES	29	2	2		1	1					1			6
J. ACTIVIDADES FINANCEIRAS	1													
K. ACTIVIDADES IMOBILIÁRIAS, ALUGUERES E SERVIÇOS PRESTADOS ÀS EMPRESAS	18	5	4	1	1					1	1			1
L. ADMINISTRAÇÃO PÚBLICA, DEFESA E SEGURANÇA SOCIAL OBRIGATÓRIA	4	1	1		1	1								
M. EDUCAÇÃO	1				1			1						
N. SAÚDE E ACÇÃO SOCIAL														
O. OUT. ACTV. DE SERV. COL. SOC. E PESSOAIS	6	1	1		1			1						1
P. FAMÍLIAS COM EMPREGADOS DOMÉSTICOS														
Q. ORG. INTERN. E O. INST. EXTRA-TERRITORIAIS														
CAE Ignorada														

Quadro 58 Acidentes de trabalho mortais, por actividade económica, segundo a localização geográfica (NUT II, NUT III e Estrangeiro)

2007		Mulheres								
CAE/Rev.2.1	Portugal e Estrangeiro	NORTE								
		Total	Minho-Lima	Cávado	Ave	Grande Porto	Tâmega	Entre Douro e Vouga	Douro	Alto Trás-os-Montes
TOTAL	7	2			1		1			
A. AGRICULT., PROD. ANIMAL, CAÇA, SILVICULTURA	2	1			1					
B. PESCA										
C. INDÚSTRIAS EXTRACTIVAS										
CA Extracção de produtos energéticos										
CB Ind. extractivas, com excl. da extracção prod. energéticos										
D. INDÚSTRIAS TRANSFORMADORAS	1									
DA Ind. alimentares, das bebidas e do tabaco	1									
DB Ind. têxtil										
DC Ind. do couro e dos produtos do couro										
DD Ind. da madeira e da cortiça e suas obras										
DE Ind. de pasta, de papel e cartão, e seus artigos										
DF Fab. coque, prod. petrolif. refinados e combust. nuclear										
DG Fab. prod. químicos e de fibras sintéticas ou artificiais										
DH Fab. de artigos de borracha e matérias plásticas										
DI Fab. de outros produtos minerais não metálicos										
DJ Ind. metalúrgicas de base e produtos metálicos										
DK Fab. de máquinas e de equipamentos, n.e.										
DL Fab. de equipamento eléctrico e de óptica										
DM Fab. de material de transporte										
DN Ind. transformadoras, n.e.										
E. PROD. E DISTRIB. ELECTRICIDADE, GÁS E ÁGUA										
F. CONSTRUÇÃO	2									
G. COM. GROSSO E RETALHO, REP. VEIC. AUTO MOTO, E BENS DE USO PESS. DOMÉSTICO	2	1					1			
H. ALOJAMENTO E RESTAURAÇÃO										
I. TRANSPORTES, ARMAZEN. E COMUNICAÇÕES										
J. ACTIVIDADES FINANCEIRAS										
K. ACTIVIDADES IMOBILIÁRIAS, ALUGUERES E SERVIÇOS PRESTADOS ÀS EMPRESAS										
L. ADMINISTRAÇÃO PÚBLICA, DEFESA E SEGURANÇA SOCIAL OBRIGATÓRIA										
M. EDUCAÇÃO										
N. SAÚDE E ACÇÃO SOCIAL										
O. OUT. ACTV. DE SERV. COL. SOC. E PESSOAIS										
P. FAMÍLIAS COM EMPREGADOS DOMÉSTICOS										
Q. ORG. INTERN. E O. INST. EXTRA-TERRITORIAIS										
CAE Ignorada										

(continua)

(continuação)

Quadro 58 Acidentes de trabalho mortais, por actividade económica, segundo a localização geográfica (NUT II, NUT III e Estrangeiro)

Mulheres													
2007	Portugal e Estrangeiro	CENTRO											
		Total	Baixo Vouga	Baixo Mondego	Pinhal Litoral	Pinhal Interior Norte	Pinhal Interior Sul	Dão-Lafões	Serra da Estrela	Beira Interior Norte	Beira Interior Sul	Cova da Beira	Oeste
CAE/Rev.2.1													
TOTAL	7	3						1					1
A. AGRICULT., PROD. ANIMAL, CAÇA, SILVICULTURA	2												
B. PESCA													
C. INDÚSTRIAS EXTRACTIVAS													
CA Extracção de produtos energéticos													
CB Ind. extractivas, com excl. da extracção prod. energéticos													
D. INDÚSTRIAS TRANSFORMADORAS	1	1						1					
DA Ind. alimentares, das bebidas e do tabaco	1	1						1					
DB Ind. têxtil													
DC Ind. do couro e dos produtos do couro													
DD Ind. da madeira e da cortiça e suas obras													
DE Ind. de pasta, de papel e cartão, e seus artigos													
DF Fab. coque, prod. petrolif. refinados e combust. nuclear													
DG Fab. prod. químicos e de fibras sintéticas ou artificiais													
DH Fab. de artigos de borracha e matérias plásticas													
DI Fab. de outros produtos minerais não metálicos													
DJ Ind. metalúrgicas de base e produtos metálicos													
DK Fab. de máquinas e de equipamentos, n.e.													
DL Fab. de equipamento eléctrico e de óptica													
DM Fab. de material de transporte													
DN Ind. transformadoras, n.e.													
E. PROD. E DISTRIB. ELECTRICIDADE, GÁS E ÁGUA													
F. CONSTRUÇÃO	2	2											1
G. COM. GROSSO E RETALHO, REP. VEIC. AUTO MOTO, E BENS DE USO PESS. DOMÉSTICO	2												1
H. ALOJAMENTO E RESTAURAÇÃO													
I. TRANSPORTES, ARMAZEN. E COMUNICAÇÕES													
J. ACTIVIDADES FINANCEIRAS													
K. ACTIVIDADES IMOBILIÁRIAS, ALUGUERES E SERVIÇOS PRESTADOS ÀS EMPRESAS													
L. ADMINISTRAÇÃO PÚBLICA, DEFESA E SEGURANÇA SOCIAL OBRIGATÓRIA													
M. EDUCAÇÃO													
N. SAÚDE E ACÇÃO SOCIAL													
O. OUT. ACTV. DE SERV. COL. SOC. E PESSOAIS													
P. FAMÍLIAS COM EMPREGADOS DOMÉSTICOS													
Q. ORG. INTERN. E O. INST. EXTRA-TERRITORIAIS													
CAE Ignorada													

(continua)

(continuação)

Quadro 58 Acidentes de trabalho mortais, por actividade económica, segundo a localização geográfica (NUT II, NUT III e Estrangeiro)

2007

CAE/Rev.2.1	Portugal e Estrangeiro	LISBOA			ALENTEJO					ALGARVE	Região Autónoma dos Açores	Região Autónoma da Madeira	Mulheres
		Total	Grande Lisboa	Península de Setúbal	Total	Lezíria do Tejo	Alto Alentejo	Alentejo Central	Alentejo Litoral	Baixo Alentejo	Algarve		Estrangeiro
TOTAL	7				2	1		1					
A. AGRICULT., PROD. ANIMAL, CAÇA, SILVICULTURA	2				1			1					
B. PESCA													
C. INDÚSTRIAS EXTRACTIVAS													
CA Extracção de produtos energéticos													
CB Ind. extractivas, com excl. da extracção prod. energéticos													
D. INDÚSTRIAS TRANSFORMADORAS	1												
DA Ind. alimentares, das bebidas e do tabaco	1												
DB Ind. têxtil													
DC Ind. do couro e dos produtos do couro													
DD Ind. da madeira e da cortiça e suas obras													
DE Ind. de pasta, de papel e cartão, e seus artigos													
DF Fab. coque, prod. petrolif. refinados e combust. nuclear													
DG Fab. prod. químicos e de fibras sintéticas ou artificiais													
DH Fab. de artigos de borracha e matérias plásticas													
DI Fab. de outros produtos minerais não metálicos													
DJ Ind. metalúrgicas de base e produtos metálicos													
DK Fab. de máquinas e de equipamentos, n.e.													
DL Fab. de equipamento eléctrico e de óptica													
DM Fab. de material de transporte													
DN Ind. transformadoras, n.e.													
E. PROD. E DISTRIB. ELECTRICIDADE, GÁS E ÁGUA													
F. CONSTRUÇÃO	2												
G. COM. GROSSO E RETALHO, REP. VEIC. AUTO MOTO, E BENS DE USO PESS. DOMÉSTICO	2				1	1							
H. ALOJAMENTO E RESTAURAÇÃO													
I. TRANSPORTES, ARMAZEN. E COMUNICAÇÕES													
J. ACTIVIDADES FINANCEIRAS													
K. ACTIVIDADES IMOBILIÁRIAS, ALUGUERES E SERVIÇOS PRESTADOS ÀS EMPRESAS													
L. ADMINISTRAÇÃO PÚBLICA, DEFESA E SEGURANÇA SOCIAL OBRIGATÓRIA													
M. EDUCAÇÃO													
N. SAÚDE E ACÇÃO SOCIAL													
O. OUT. ACTV. DE SERV. COL. SOC. E PESSOAIS													
P. FAMÍLIAS COM EMPREGADOS DOMÉSTICOS													
Q. ORG. INTERN. E O. INST. EXTRA-TERRITORIAIS													
CAE Ignorada													

Quadro 59 Acidentes de trabalho não mortais, por actividade económica, segundo a localização geográfica (NUT II, NUT III e Estrangeiro)

2007		Homens e Mulheres								
CAE/Rev.2.1	Portugal e Estrangeiro	NORTE								
		Total	Minho-Lima	Cávado	Ave	Grande Porto	Tâmega	Entre Douro e Vouga	Douro	Alto Trás-os-Montes
TOTAL	237 133	95 000	5 204	9 770	16 099	32 506	14 581	11 453	2 811	2 576
A. AGRICULT., PROD. ANIMAL, CAÇA, SILVICULTURA	5 755	1 541	99	181	181	350	187	69	390	84
B. PESCA	1 444	196	71	5		120				
C. INDÚSTRIAS EXTRACTIVAS	2 096	1 090	107	83	149	50	409	25	64	203
CA Extracção de produtos energéticos										
CB Ind. extractivas, com excl. da extração prod. energéticos	2 096	1 090	107	83	149	50	409	25	64	203
D. INDÚSTRIAS TRANSFORMADORAS	77 374	38 523	1 767	3 658	8 125	10 154	6 534	7 302	443	540
DA Ind. alimentares, das bebidas e do tabaco	9 761	3 212	145	130	724	1 385	251	201	149	227
DB Ind. têxtil	7 177	5 844	74	874	3 056	919	627	274	10	10
DC Ind. do couro e dos produtos do couro	2 308	2 090	24	52	323	158	748	785		
DD Ind. da madeira e da cortiça e suas obras	6 122	3 329	263	232	317	602	478	1 349	68	20
DE Ind. de pasta, de papel e cartão, e seus artigos	1 994	779	26	98	93	379	19	149	5	10
DF Fab. coque, prod. petrolif. refinados e combust. nuclear	11	5				5				
DG Fab. prod. químicos e de fibras sintéticas ou artificiais	1 323	440	5		53	231	51	96		4
DH Fab. de artigos de borracha e matérias plásticas	3 052	1 270	19	71	339	495	9	337		
DI Fab. de outros produtos minerais não metálicos	7 259	2 161	151	388	304	439	495	181	90	113
DJ Ind. metalúrgicas de base e produtos metálicos	17 465	8 534	498	1 029	1 573	2 481	900	1 851	82	120
DK Fab. de máquinas e de equipamentos, n.e.	6 726	3 182	69	256	669	844	202	1 113	20	9
DL Fab. de equipamento eléctrico e de óptica	1 925	755	10	90	167	422	15	51		
DM Fab. de material de transporte	5 197	2 090	365	142	76	956	10	528		13
DN Ind. transformadoras, n.e.	7 054	4 832	118	296	431	838	2 729	387	19	14
E. PROD. E DISTRIB. ELECTRICIDADE, GÁS E ÁGUA	1 067	234	52	31	37	89			21	4
F. CONSTRUÇÃO	47 219	19 501	1 564	2 700	2 791	5 443	3 965	1 320	909	809
G. COM. GROSSO E RETALHO, REP. VEIC. AUTO MOTO, E BENS DE USO PESS. DOMÉSTICO	37 718	14 730	704	1 650	2 286	6 184	1 799	1 358	375	374
H. ALOJAMENTO E RESTAURAÇÃO	11 880	3 285	140	285	428	1 848	221	221	69	73
I. TRANSPORTES, ARMAZEN. E COMUNICAÇÕES	10 422	2 702	152	163	253	1 502	289	240	57	46
J. ACTIVIDADES FINANCEIRAS	635	228		11	24	146	28	14	5	
K. ACTIVIDADES IMOBILIÁRIAS, ALUGUERES E SERVIÇOS PRESTADOS ÀS EMPRESAS	16 874	4 646	186	269	511	2 835	323	306	105	111
L. ADMINISTRAÇÃO PÚBLICA, DEFESA E SEGURANÇA SOCIAL OBRIGATÓRIA	6 335	2 251	143	120	390	836	411	99	150	102
M. EDUCAÇÃO	2 232	809	13	44	111	392	64	117	35	33
N. SAÚDE E ACÇÃO SOCIAL	9 062	2 775	121	276	334	1 548	137	158	102	99
O. OUT. ACTV. DE SERV. COL. SOC. E PESSOAIS	6 548	2 256	80	268	457	891	195	202	65	98
P. FAMÍLIAS COM EMPREGADOS DOMÉSTICOS	313	145	5	20	5	75	14	16	10	
Q. ORG. INTERN. E O. INST. EXTRA-TERRITORIAIS										
CAE Ignorada	159	88		6	17	43	5	6	11	

(continua)

(continuação)

Quadro 59 Acidentes de trabalho não mortais, por actividade económica, segundo a localização geográfica (NUT II, NUT III e Estrangeiro)

2007

Homens e Mulheres

CAE/Rev.2.1	Portugal e Estrangeiro	CENTRO												
		Total	Baixo Vouga	Baixo Mondego	Pinhal Litoral	Pinhal Interior Norte	Pinhal Interior Sul	Dão-Lafões	Serra da Estrela	Beira Interior Norte	Beira Interior Sul	Cova da Beira	Oeste	Médio Tejo
TOTAL	237 133	63 840	16 126	6 820	10 563	2 615	818	6 032	745	1 170	1 396	1 837	11 103	4 615
A. AGRICULT., PROD. ANIMAL, CAÇA, SILVICULTURA	5 755	2 139	246	157	246	196	61	280	29	37	93	97	571	126
B. PESCA	1 444	642	292	92	18						5		235	
C. INDÚSTRIAS EXTRACTIVAS	2 096	551	51	17	139			81		30		38	179	16
CA Extracção de produtos energéticos														
CB Ind. extractivas, com excl. da extração prod. energéticos	2 096	551	51	17	139			81		30		38	179	16
D. INDÚSTRIAS TRANSFORMADORAS	77 374	25 145	8 699	1 995	4 537	941	338	1 935	206	279	488	574	3 572	1 581
DA Ind. alimentares, das bebidas e do tabaco	9 761	3 247	730	502	389	63	16	299	49	68	75	62	830	164
DB Ind. têxtil	7 177	1 081	414	25	93	78		59	93	35	47	189	29	19
DC Ind. do couro e dos produtos do couro	2 308	214	61		15								72	66
DD Ind. da madeira e da cortiça e suas obras	6 122	1 979	407	142	337	175	193	278	15	41	15	59	133	184
DE Ind. de pasta, de papel e cartão, e seus artigos	1 994	555	120	146	64	48	10	29		6		5	72	55
DF Fab. coque, prod. petrolíf. refinados e combust. nuclear	11													
DG Fab. prod. químicos e de fibras sintéticas ou artificiais	1 323	372	99	30	84			35					77	47
DH Fab. de artigos de borracha e matérias plásticas	3 052	1 515	413	79	734	42		77			19	4	95	52
DI Fab. de outros produtos minerais não metálicos	7 259	3 964	1 540	242	974	115	14	143	20	25	15	63	587	226
DJ Ind. metalúrgicas de base e produtos metálicos	17 465	5 842	2 492	378	879	129	61	504	29	72	54	100	730	414
DK Fab. de máquinas e de equipamentos, n.e.	6 726	2 551	888	139	675	28	7	156			227	14	365	52
DL Fab. de equipamento eléctrico e de óptica	1 925	504	335	29	52			24		12	9	5	28	10
DM Fab. de material de transporte	5 197	1 729	709	163	52	53		218		15	18		334	167
DN Ind. transformadoras, n.e.	7 054	1 592	491	120	189	210	37	113		5	9	73	220	125
E. PROD. E DISTRIB. ELECTRICIDADE, GÁS E ÁGUA	1 067	230	63	60	33			6		8	10	23	9	18
F. CONSTRUÇÃO	47 219	12 328	2 073	1 257	2 177	748	203	1 637	285	385	337	439	1 858	929
G. COM. GROSSO E RETALHO, REP. VEIC. AUTO MOTO, E BENS DE USO PESS. DOMÉSTICO	37 718	9 540	2 158	1 006	1 571	266	78	1 069	104	171	140	295	2 002	680
H. ALOJAMENTO E RESTAURAÇÃO	11 880	2 154	484	338	300	50	24	194	11	29	70	80	410	164
I. TRANSPORTES, ARMAZEN. E COMUNICAÇÕES	10 422	2 090	329	267	350	54	14	195	14	71	62	39	415	280
J. ACTIVIDADES FINANCEIRAS	635	114	24	7	12			24	4	5		5	23	10
K. ACTIVIDADES IMOBILIÁRIAS, ALUGUERES E SERVIÇOS PRESTADOS ÀS EMPRESAS	16 874	2 773	623	444	475	27	16	128	10	21	40	27	663	299
L. ADMINISTRAÇÃO PÚBLICA, DEFESA E SEGURANÇA SOCIAL OBRIGATÓRIA	6 335	1 528	201	244	112	129	13	118	25	35	33	37	374	207
M. EDUCAÇÃO	2 232	482	87	101	82	15	5	31	20	4	28	20	48	41
N. SAÚDE E ACÇÃO SOCIAL	9 062	2 509	573	401	227	122	49	197	37	61	53	101	482	206
O. OUT. ACTV. DE SERV. COL. SOC. E PESSOAIS	6 548	1 538	201	420	278	63	17	132		34	37	62	236	58
P. FAMÍLIAS COM EMPREGADOS DOMÉSTICOS	313	59	19	14									26	
Q. ORG. INTERN. E O. INST. EXTRA-TERRITORIAIS														
CAE Ignorada	159	18	3		6	4		5						

(continua)

(continuação)

Quadro 59 Acidentes de trabalho não mortais, por actividade económica, segundo a localização geográfica (NUT II, NUT III e Estrangeiro)

Homens e Mulheres															
		Portugal e Estrangeiro	LISBOA			ALENTEJO					ALGARVE	Região Autónoma dos Açores	Região Autónoma da Madeira	Estrangeiro	
			Total	Grande Lisboa	Península de Setúbal	Total	Lezíria do Tejo	Alto Alentejo	Alentejo Central	Alentejo Litoral	Baixo Alentejo	Algarve			
CAE/Rev.2.1															
TOTAL		237 133	47 676	36 554	11 122	11 828	5 578	1 411	2 476	1 550	813	7 558	2 930	4 130	4 171
A. AGRICULT., PROD. ANIMAL, CAÇA, SILVICULTURA		5 755	384	225	159	1 382	446	181	392	233	130	167	90	50	2
B. PESCA		1 444	177	18	159	42				42		261	83	35	8
C. INDÚSTRIAS EXTRACTIVAS		2 096	66	66		277	44	5	210		18	60	30	15	7
CA Extracção de produtos energéticos															
CB Ind. extractivas, com excl. da extração prod. energéticos		2 096	66	66		277	44	5	210		18	60	30	15	7
D. INDÚSTRIAS TRANSFORMADORAS		77 374	8 462	5 839	2 623	3 231	1 971	323	587	247	103	787	463	493	270
DA Ind. alimentares, das bebidas e do tabaco		9 761	1 592	1 135	457	1 034	676	97	159	43	59	313	201	158	4
DB Ind. têxtil		7 177	163	159	4	80	20	23	32	5				3	6
DC Ind. do couro e dos produtos do couro		2 308				4	4								
DD Ind. da madeira e da cortiça e suas obras		6 122	363	170	193	275	84	54	81	37	19	48	75	44	9
DE Ind. de pasta, de papel e cartão, e seus artigos		1 994	645	551	94	4	4						3	6	2
DF Fab. coque, prod. petrolif. refinados e combust. nuclear		11	6	5	1										
DG Fab. prod. químicos e de fibras sintéticas ou artificiais		1 323	407	264	143	93	70	14	5	4		5	1	4	1
DH Fab. de artigos de borracha e matérias plásticas		3 052	143	82	61	96	96					9	6	12	1
DI Fab. de outros produtos minerais não metálicos		7 259	633	531	102	292	140	25	127			129	31	43	6
DJ Ind. metalúrgicas de base e produtos metálicos		17 465	1 952	1 274	678	481	235	22	91	108	25	182	131	189	154
DK Fab. de máquinas e de equipamentos, n.e.		6 726	724	557	167	169	95	20	29	25		32	7	18	43
DL Fab. de equipamento eléctrico e de óptica		1 925	595	436	159	58	19	16	23			4	3	2	4
DM Fab. de material de transporte		5 197	889	426	463	415	355	37	18	5		44	1	1	28
DN Ind. transformadoras, n.e.		7 054	350	249	101	230	173	15	22	20		21	4	13	12
E. PROD. E DISTRIB. ELECTRICIDADE, GÁS E ÁGUA		1 067	229	225	4	64	10	5	36	13		171	46	93	
F. CONSTRUÇÃO		47 219	6 309	4 557	1 752	1 945	734	267	448	319	177	1 746	962	1 276	3 152
G. COM. GROSSO E RETALHO, REP. VEIC. AUTO MOTO, E BENS DE USO PESS. DOMÉSTICO															
H. ALOJAMENTO E RESTAURAÇÃO		37 718	8 963	7 014	1 949	1 984	1 111	208	358	175	132	1 253	469	721	58
I. TRANSPORTES, ARMAZEN. E COMUNICAÇÕES		11 880	4 234	3 735	499	393	155	43	86	74	35	1 175	111	525	3
J. ACTIVIDADES FINANCEIRAS		10 422	4 137	3 590	547	493	316	48	66	44	19	278	150	281	291
K. ACTIVIDADES IMOBILIÁRIAS, ALUGUERES E SERVIÇOS PRESTADOS ÀS EMPRESAS		635	255	250	5	4				4		17	5	9	3
L. ADMINISTRAÇÃO PÚBLICA, DEFESA E SEGURANÇA SOCIAL OBRIGATÓRIA		16 874	7 580	5 833	1 747	555	254	58	49	160	34	560	178	220	362
M. EDUCAÇÃO		6 335	1 428	837	591	522	138	146	82	77	79	398	120	88	
N. SAÚDE E ACÇÃO SOCIAL		2 232	757	630	127	58	31		4	18	5	40	23	61	2
O. OUT. ACTV. DE SERV. COL. SOC. E PESSOAIS		9 062	2 626	2 010	616	672	289	94	106	107	76	307	120	53	
P. FAMÍLIAS COM EMPREGADOS DOMÉSTICOS		6 548	1 992	1 662	330	196	74	33	47	37	5	328	56	172	10
Q. ORG. INTERN. E O. INST. EXTRA-TERRITORIAIS		313	51	37	14	10	5		5			10	16	22	
CAE Ignorada		159	26	26									8	16	3

Quadro 60 Acidentes de trabalho não mortais, por actividade económica , segundo a localização geográfica (NUT II, NUT III e Estrangeiro)

		Homens								
CAE/Rev.2.1		Portugal e Estrangeiro	NORTE							
			Total	Minho-Lima	Cávado	Ave	Grande Porto	Tâmega	Entre Douro e Vouga	Alto Trás-os-Montes
	TOTAL	181 424	75 941	4 245	8 112	13 022	24 305	12 632	9 189	2 130
A.	AGRICULT., PROD. ANIMAL, CAÇA, SILVICULTURA	4 488	1 255	92	147	162	262	169	59	70
B.	PESCA	1 337	186	71	5		110			
C.	INDÚSTRIAS EXTRACTIVAS	2 068	1 087	107	83	149	47	409	25	203
CA	Extracção de produtos energéticos									
CB	Ind. extractivas, com excl. da extração prod. energéticos	2 068	1 087	107	83	149	47	409	25	203
D.	INDÚSTRIAS TRANSFORMADORAS	61 143	31 021	1 365	2 984	6 394	8 149	5 495	5 875	405
DA	Ind. alimentares, das bebidas e do tabaco	5 285	1 796	63	72	465	776	110	120	106
DB	Ind. têxtil	3 857	3 386	13	472	2 036	446	289	125	5
DC	Ind. do couro e dos produtos do couro	1 363	1 226	4	36	217	77	466	426	
DD	Ind. da madeira e da cortiça e suas obras	5 314	2 866	211	206	298	548	434	1 081	20
DE	Ind. de pasta, de papel e cartão, e seus artigos	1 585	636	26	88	70	295	13	129	10
DF	Fab. coque, prod. petrolif. refinados e combust. nuclear	11	5				5			
DG	Fab. prod. químicos e de fibras sintéticas ou artificiais	943	380	5		43	201	46	81	4
DH	Fab. de artigos de borracha e matérias plásticas	2 352	1 087	14	46	321	407	5	294	
DI	Fab. de outros produtos minerais não metálicos	6 147	2 031	151	370	285	407	475	145	113
DJ	Ind. metalúrgicas de base e produtos metálicos	16 256	8 054	448	991	1 502	2 361	877	1 677	116
DK	Fab. de máquinas e de equipamentos, n.e.	6 193	3 036	69	251	647	795	197	1 057	9
DL	Fab. de equipamento eléctrico e de óptica	1 472	597	10	61	144	330	10	42	
DM	Fab. de material de transporte	4 367	1 718	265	119	57	834	10	420	13
DN	Ind. transformadoras, n.e.	5 998	4 203	86	272	309	667	2 563	278	9
E.	PROD. E DISTRIB. ELECTRICIDADE, GÁS E ÁGUA	950	214	52	21	37	79		21	4
F.	CONSTRUÇÃO	46 437	19 189	1 549	2 678	2 725	5 339	3 925	1 274	799
G.	COM. GROSSO E RETALHO, REP. VEIC. AUTO MOTO, E BENS DE USO PESS. DOMÉSTICO	27 594	11 463	523	1 372	1 980	4 467	1 483	1 056	296
H.	ALOJAMENTO E RESTAURAÇÃO	5 319	1 451	54	111	205	835	87	111	28
I.	TRANSPORTES, ARMAZEN. E COMUNICAÇÕES	9 124	2 545	148	154	238	1 411	267	229	41
J.	ACTIVIDADES FINANCEIRAS	323	101			9	50	23	14	
K.	ACTIVIDADES IMOBILIÁRIAS, ALUGUERES E SERVIÇOS PRESTADOS ÀS EMPRESAS	11 973	3 431	127	206	371	2 026	276	248	82
L.	ADMINISTRAÇÃO PÚBLICA, DEFESA E SEGURANÇA SOCIAL OBRIGATÓRIA	4 696	1 741	93	105	295	622	336	68	92
M.	EDUCAÇÃO	503	203		15	34	101	9	25	19
N.	SAÚDE E ACÇÃO SOCIAL	1 292	375	10	30	53	217	14	8	15
O.	OUT. ACTV. DE SERV. COL. SOC. E PESSOAIS	4 015	1 586	54	199	354	548	134	180	76
P.	FAMÍLIAS COM EMPREGADOS DOMÉSTICOS	18	11						11	
Q.	ORG. INTERN. E O. INST. EXTRA-TERRITORIAIS									
CAE Ignorada		144	82		2	16	42	5	6	11

(Continua)

(continuação)

Quadro 60 Acidentes de trabalho não mortais, por actividade económica, segundo a localização geográfica (NUT II, NUT III e Estrangeiro)

2007		Homens													
		Portugal e Estrangeiro	CENTRO												
			Total	Baixo Vouga	Baixo Mondego	Pinhal Litoral	Pinhal Interior Norte	Pinhal Interior Sul	Dão-Lafões	Serra da Estrela	Beira Interior Norte	Beira Interior Sul	Cova da Beira	Oeste	Médio Tejo
CAE/Rev.2.1															
TOTAL		181 424	48 365	11 750	4 692	8 442	2 110	662	4 797	548	983	1 105	1 465	8 187	3 624
A.	AGRICULT., PROD. ANIMAL, CAÇA, SILVICULTURA	4 488	1 571	175	104	162	162	61	193	24	28	85	70	421	86
B.	PESCA	1 337	551	201	92	18						5		235	
C.	INDÚSTRIAS EXTRACTIVAS	2 068	532	41	17	130			81		30		38	179	16
CA	Extracção de produtos energéticos														
CB	Ind. extractivas, com excl. da extração prod. energéticos	2 068	532	41	17	130			81		30		38	179	16
D.	INDÚSTRIAS TRANSFORMADORAS	61 143	19 186	6 340	1 459	3 650	740	275	1 483	108	227	407	436	2 703	1 358
DA	Ind. alimentares, das bebidas e do tabaco	5 285	1 648	355	194	247	33	6	158	4	31	66	28	421	105
DB	Ind. têxtil	3 857	411	138	10	29	27		13	40	30	10	90	19	5
DC	Ind. do couro e dos produtos do couro	1 363	133	32		5								40	56
DD	Ind. da madeira e da cortiça e suas obras	5 314	1 693	322	110	288	165	157	232	15	41	10	59	119	175
DE	Ind. de pasta, de papel e cartão, e seus artigos	1 585	451	88	129	60	33	5	25		6		5	54	46
DF	Fab. coque, prod. petrolif. refinados e combust. nuclear	11													
DG	Fab. prod. químicos e de fibras sintéticas ou artificiais	943	226	80	20	66			20					14	26
DH	Fab. de artigos de borracha e matérias plásticas	2 352	1 073	259	65	519	37		52			13	4	80	44
DI	Fab. de outros produtos minerais não metálicos	6 147	3 033	1 123	209	748	110	10	74	20	25	15	58	443	198
DJ	Ind. metalúrgicas de base e produtos metálicos	16 256	5 226	2 093	360	816	117	61	462	29	72	49	100	678	389
DK	Fab. de máquinas e de equipamentos, n.e.	6 193	2 253	694	114	657	24	7	151			217	14	327	48
DL	Fab. de equipamento eléctrico e de óptica	1 472	385	253	10	38			24		12	5	5	28	10
DM	Fab. de material de transporte	4 367	1 408	510	148	52	53		195		5	13		277	155
DN	Ind. transformadoras, n.e.	5 998	1 246	393	90	125	141	29	77		5	9	73	203	101
E.	PROD. E DISTRIB. ELECTRICIDADE, GÁS E ÁGUA	950	215	53	55	33			6		8	10	23	9	18
F.	CONSTRUÇÃO	46 437	12 087	1 998	1 247	2 110	748	193	1 609	285	377	333	431	1 832	924
G.	COM. GROSSO E RETALHO, REP. VEIC. AUTO MOTO, E BENS DE USO PESS. DOMÉSTICO	27 594	7 111	1 607	670	1 207	214	67	831	65	137	109	241	1 480	483
H.	ALOJAMENTO E RESTAURAÇÃO	5 319	965	223	143	140	17	10	90	7	24	31	41	168	71
I.	TRANSPORTES, ARMAZEN. E COMUNICAÇÕES	9 124	1 876	312	215	311	49	14	190	14	71	62	39	374	225
J.	ACTIVIDADES FINANCEIRAS	323	69		5	12			24				5	13	10
K.	ACTIVIDADES IMOBILIÁRIAS, ALUGUERES E SERVIÇOS PRESTADOS ÀS EMPRESAS	11 973	1 815	465	293	353	18	16	84	10	16	29	22	302	207
L.	ADMINISTRAÇÃO PÚBLICA, DEFESA E SEGURANÇA SOCIAL OBRIGATÓRIA	4 696	1 178	155	189	71	89	9	95	25	30	29	32	295	159
M.	EDUCAÇÃO	503	125	9	28	28	5		14				5	20	16
N.	SAÚDE E ACÇÃO SOCIAL	1 292	314	47	74	62	5		18	10	5		33	40	20
O.	OUT. ACTV. DE SERV. COL. SOC. E PESSOAIS	4 015	757	121	101	149	59	17	79		30	5	49	116	31
P.	FAMÍLIAS COM EMPREGADOS DOMÉSTICOS	18													
Q.	ORG. INTERN. E O. INST. EXTRA-TERRITORIAIS														
CAE Ignorada		144	13	3		6	4								

(Continua)

(continuação)

Quadro 60 Acidentes de trabalho não mortais, por actividade económica, segundo a localização geográfica (NUT II, NUT III e Estrangeiro)

2007

CAE/Rev.2.1	Portugal e Estrangeiro	LISBOA			ALENTEJO						ALGARVE	Região Autónoma dos Açores	Região Autónoma da Madeira	Homens Estrangeiro
		Total	Grande Lisboa	Península de Setúbal	Total	Lezíria do Tejo	Alto Alentejo	Alentejo Central	Alentejo Litoral	Baixo Alentejo	Algarve			
TOTAL	181 424	32 966	24 755	8 211	8 826	3 960	1 070	1 978	1 203	615	5 541	2 434	3 208	4 143
A. AGRICULT., PROD. ANIMAL, CAÇA, SILVICULTURA	4 488	337	201	136	1 078	345	131	311	188	103	115	89	41	2
B. PESCA	1 337	172	18	154	42				42		261	82	35	8
C. INDÚSTRIAS EXTRACTIVAS	2 068	66	66		273	44	5	206		18	60	29	14	7
CA Extracção de produtos energéticos														
CB Ind. extractivas, com excl. da extracção prod. energéticos	2 068	66	66		273	44	5	206		18	60	29	14	7
D. INDÚSTRIAS TRANSFORMADORAS	61 143	6 797	4 630	2 167	2 478	1 430	249	492	222	85	585	386	427	263
DA Ind. alimentares, das bebidas e do tabaco	5 285	858	656	202	624	373	73	109	28	41	124	128	103	4
DB Ind. têxtil	3 857	23	23		33	5	13	10	5					4
DC Ind. do couro e dos produtos do couro	1 363				4	4								
DD Ind. da madeira e da cortiça e suas obras	5 314	343	170	173	237	60	44	77	37	19	48	74	44	9
DE Ind. de pasta, de papel e cartão, e seus artigos	1 585	486	416	70	4	4						3	4	1
DF Fab. coque, prod. petrolif. refinados e combust. nuclear	11	6	5	1										
DG Fab. prod. químicos e de fibras sintéticas ou artificiais	943	267	152	115	62	44	14		4		5	1	2	
DH Fab. de artigos de borracha e matérias plásticas	2 352	108	52	56	61	61					5	6	11	1
DI Fab. de outros produtos minerais não metálicos	6 147	609	507	102	274	122	25	127			124	29	42	5
DJ Ind. metalúrgicas de base e produtos metálicos	16 256	1 860	1 204	656	464	228	22	81	108	25	182	130	187	153
DK Fab. de máquinas e de equipamentos, n.e.	6 193	652	489	163	153	84	15	29	25		32	7	18	42
DL Fab. de equipamento eléctrico e de óptica	1 472	458	346	112	23			23				3	2	4
DM Fab. de material de transporte	4 367	813	387	426	354	307	28	14	5		44	1	1	28
DN Ind. transformadoras, n.e.	5 998	314	223	91	185	138	15	22	10		21	4	13	12
E. PROD. E DISTRIB. ELECTRICIDADE, GÁS E ÁGUA	950	205	205		53	10	5	25	13		131	45	87	
F. CONSTRUÇÃO	46 437	6 189	4 457	1 732	1 908	714	267	439	311	177	1 697	955	1 265	3 147
G. COM. GROSSO E RETALHO, REP. VEIC. AUTO MOTO, E BENS DE USO PESS. DOMÉSTICO	27 594	5 946	4 713	1 233	1 347	701	157	265	129	95	850	329	493	55
H. ALOJAMENTO E RESTAURAÇÃO	5 319	1 904	1 733	171	125	37	14	31	28	15	606	29	237	2
I. TRANSPORTES, ARMAZEN. E COMUNICAÇÕES	9 124	3 313	2 814	499	444	276	48	62	39	19	258	142	261	285
J. ACTIVIDADES FINANCEIRAS	323	130	125	5	4				4		4	5	7	3
K. ACTIVIDADES IMOBILIÁRIAS, ALUGUERES E SERVIÇOS PRESTADOS ÀS EMPRESAS	11 973	5 264	3 817	1 447	455	207	39	34	146	29	406	130	115	357
L. ADMINISTRAÇÃO PÚBLICA, DEFESA E SEGURANÇA SOCIAL OBRIGATÓRIA	4 696	924	500	424	416	94	133	68	62	59	276	111	50	
M. EDUCAÇÃO	503	141	113	28							4	17	11	2
N. SAÚDE E ACÇÃO SOCIAL	1 292	412	363	49	94	45	9	25	5	10	58	29	10	
O. OUT. ACTV. DE SERV. COL. SOC. E PESSOAIS	4 015	1 136	970	166	109	57	13	20	14	5	230	49	138	10
P. FAMÍLIAS COM EMPREGADOS DOMÉSTICOS	18	4	4									1	2	
Q. ORG. INTERN. E O. INST. EXTRA-TERRITORIAIS														
CAE Ignorada	144	26	26									6	15	2

Quadro 61 Acidentes de trabalho mortais, por actividade económica, segundo a localização geográfica (NUT II, NUT III e Estrangeiro)

2007

Mulheres

CAE/Rev.2.1	Portugal e Estrangeiro	NORTE								
		Total	Minho-Lima	Cávado	Ave	Grande Porto	Tâmega	Entre Douro e Vouga	Douro	Alto Trás-os-Montes
TOTAL	55 709	19 059	959	1 658	3 077	8 201	1 949	2 264	505	446
A. AGRICULT., PROD. ANIMAL, CAÇA, SILVICULTURA	1 267	286	7	34	19	88	18	10	96	14
B. PESCA	107	10				10				
C. INDÚSTRIAS EXTRACTIVAS	28	3				3				
CA Extracção de produtos energéticos										
CB Ind. extractivas, com excl. da extracção prod. energéticos	28	3				3				
D. INDÚSTRIAS TRANSFORMADORAS	16 231	7 502	402	674	1 731	2 005	1 039	1 427	89	135
DA Ind. alimentares, das bebidas e do tabaco	4 476	1 416	82	58	259	609	141	81	65	121
DB Ind. têxtil	3 320	2 458	61	402	1 020	473	338	149	10	5
DC Ind. do couro e dos produtos do couro	945	864	20	16	106	81	282	359		
DD Ind. da madeira e da cortiça e suas obras	808	463	52	26	19	54	44	268		
DE Ind. de pasta, de papel e cartão, e seus artigos	409	143		10	23	84	6	20		
DF Fab. coque, prod. petrolif. refinados e combust. nuclear										
DG Fab. prod. químicos e de fibras sintéticas ou artificiais	380	60			10	30	5	15		
DH Fab. de artigos de borracha e matérias plásticas	700	183	5	25	18	88	4	43		
DI Fab. de outros produtos minerais não metálicos	1 112	130		18	19	32	20	36	5	
DJ Ind. metalúrgicas de base e produtos metálicos	1 209	480	50	38	71	120	23	174		4
DK Fab. de máquinas e de equipamentos, n.e.	533	146		5	22	49	5	56	9	
DL Fab. de equipamento eléctrico e de óptica	453	158		29	23	92	5	9		
DM Fab. de material de transporte	830	372	100	23	19	122		108		
DN Ind. transformadoras, n.e.	1 056	629	32	24	122	171	166	109		5
E. PROD. E DISTRIB. ELECTRICIDADE, GÁS E ÁGUA	117	20		10		10				
F. CONSTRUÇÃO	782	312	15	22	66	104	40	46	9	10
G. COM. GROSSO E RETALHO, REP. VEIC. AUTO MOTO, E BENS DE USO PESS. DOMÉSTICO	10 124	3 267	181	278	306	1 717	316	302	89	78
H. ALOJAMENTO E RESTAURAÇÃO	6 561	1 834	86	174	223	1 013	134	110	49	45
I. TRANSPORTES, ARMAZEN. E COMUNICAÇÕES	1 298	157	4	9	15	91	22	11		5
J. ACTIVIDADES FINANCEIRAS	312	127		11	15	96	5			
K. ACTIVIDADES IMOBILIÁRIAS, ALUGUERES E SERVIÇOS PRESTADOS ÀS EMPRESAS	4 901	1 215	59	63	140	809	47	58	10	29
L. ADMINISTRAÇÃO PÚBLICA, DEFESA E SEGURANÇA SOCIAL OBRIGATÓRIA	1 639	510	50	15	95	214	75	31	20	10
M. EDUCAÇÃO	1 729	606	13	29	77	291	55	92	35	14
N. SAÚDE E ACÇÃO SOCIAL	7 770	2 400	111	246	281	1 331	123	150	74	84
O. OUT. ACTV. DE SERV. COL. SOC. E PESSOAIS	2 533	670	26	69	103	343	61	22	24	22
P. FAMÍLIAS COM EMPREGADOS DOMÉSTICOS	295	134	5	20	5	75	14	5	10	
Q. ORG. INTERN. E O. INST. EXTRA-TERRITORIAIS										
CAE Ignorada	15	6		4	1	1				

(continua)

(continuação)

Quadro 61 Acidentes de trabalho não mortais, por actividade económica, segundo a localização geográfica (NUT II, NUT III e Estrangeiro)

2007		Mulheres													
		Portugal e Estrangeiro	CENTRO												
			Total	Baixo Vouga	Baixo Mondego	Pinhal Litoral	Pinhal Interior Norte	Pinhal Interior Sul	Dão-Lafões	Serra da Estrela	Beira Interior Norte	Beira Interior Sul	Cova da Beira	Oeste	Médio Tejo
CAE/Rev.2.1															
TOTAL		55 709	15 475	4 376	2 128	2 121	505	156	1 235	197	187	291	372	2 916	991
A. AGRICULT., PROD. ANIMAL, CAÇA, SILVICULTURA		1 267	568	71	53	84	34		87	5	9	8	27	150	40
B. PESCA		107	91	91											
C. INDÚSTRIAS EXTRACTIVAS		28	19	10		9									
CA Extracção de produtos energéticos															
CB Ind. extractivas, com excl. da extração prod. energéticos		28	19	10		9									
D. INDÚSTRIAS TRANSFORMADORAS		16 231	5 959	2 359	536	887	201	63	452	98	52	81	138	869	223
DA Ind. alimentares, das bebidas e do tabaco		4 476	1 599	375	308	142	30	10	141	45	37	9	34	409	59
DB Ind. têxtil		3 320	670	276	15	64	51		46	53	5	37	99	10	14
DC Ind. do couro e dos produtos do couro		945	81	29		10								32	10
DD Ind. da madeira e da cortiça e suas obras		808	286	85	32	49	10	36	46			5		14	9
DE Ind. de pasta, de papel e cartão, e seus artigos		409	104	32	17	4	15	5	4					18	9
DF Fab. coque, prod. petrolif. refinados e combust. nuclear															
DG Fab. prod. químicos e de fibras sintéticas ou artificiais		380	146	19	10	18			15					63	21
DH Fab. de artigos de borracha e matérias plásticas		700	442	154	14	215	5		25			6		15	8
DI Fab. de outros produtos minerais não metálicos		1 112	931	417	33	226	5	4	69				5	144	28
DJ Ind. metalúrgicas de base e produtos metálicos		1 209	616	399	18	63	12		42			5		52	25
DK Fab. de máquinas e de equipamentos, n.e.		533	298	194	25	18		4	5			10		38	4
DL Fab. de equipamento eléctrico e de óptica		453	119	82	19	14						4			
DM Fab. de material de transporte		830	321	199	15				23		10	5		57	12
DN Ind. transformadoras, n.e.		1 056	346	98	30	64	69	8	36					17	24
E. PROD. E DISTRIB. ELECTRICIDADE, GÁS E ÁGUA		117	15	10	5										
F. CONSTRUÇÃO		782	241	75	10	67		10	28		8	4	8	26	5
G. COM. GROSSO E RETALHO, REP. VEIC. AUTO MOTO, E BENS DE USO PESS. DOMÉSTICO															
H. ALOJAMENTO E RESTAURAÇÃO		10 124	2 429	551	336	364	52	11	238	39	34	31	54	522	197
I. TRANSPORTES, ARMAZEN. E COMUNICAÇÕES		6 561	1 189	261	195	160	33	14	104	4	5	39	39	242	93
J. ACTIVIDADES FINANCEIRAS		1 298	214	17	52	39	5		5					41	55
K. ACTIVIDADES IMOBILIÁRIAS, ALUGUERES E SERVIÇOS PRESTADOS ÀS EMPRESAS		312	45	24	2					4	5			10	
L. ADMINISTRAÇÃO PÚBLICA, DEFESA E SEGURANÇA SOCIAL OBRIGATÓRIA															
M. EDUCAÇÃO		4 901	958	158	151	122	9		44		5	11	5	361	92
N. SAÚDE E ACÇÃO SOCIAL															
O. OUT. ACTV. DE SERV. COL. SOC. E PESSOAIS		1 639	350	46	55	41	40	4	23		5	4	5	79	48
P. FAMÍLIAS COM EMPREGADOS DOMÉSTICOS		1 729	357	78	73	54	10	5	17	20	4	28	15	28	25
Q. ORG. INTERN. E O. INST. EXTRA-TERRITORIAIS		7 770	2 195	526	327	165	117	49	179	27	56	53	68	442	186
CAE Ignorada		2 533	781	80	319	129	4		53		4	32	13	120	27
		295	59	19	14									26	
		15	5						5						

(continua)

(continuação)

Quadro 61 Acidentes de trabalho não mortais, por actividade económica, segundo a localização geográfica (NUT II, NUT III e Estrangeiro)

2007															Mulheres
		Portugal e Estrangeiro	LISBOA			ALENTEJO						ALGARVE	Região Autónoma dos Açores	Região Autónoma da Madeira	Estrangeiro
			Total	Grande Lisboa	Península de Setúbal	Total	Lezíria do Tejo	Alto Alentejo	Alentejo Central	Alentejo Litoral	Baixo Alentejo	Algarve			
CAE/Rev.2.1															
TOTAL		55 709	14 710	11 799	2 911	3 002	1 618	341	498	347	198	2 017	496	922	28
A. AGRICULT., PROD. ANIMAL, CAÇA, SILVICULTURA		1 267	47	24	23	304	101	50	81	45	27	52	1	9	
B. PESCA		107	5		5								1		
C. INDÚSTRIAS EXTRACTIVAS		28				4			4				1	1	
CA Extracção de produtos energéticos															
CB Ind. extractivas, com excl. da extração prod. energéticos		28				4			4				1	1	
D. INDÚSTRIAS TRANSFORMADORAS		16 231	1 665	1 209	456	753	541	74	95	25	18	202	77	66	7
DA Ind. alimentares, das bebidas e do tabaco		4 476	734	479	255	410	303	24	50	15	18	189	73	55	
DB Ind. têxtil		3 320	140	136	4	47	15	10	22					3	2
DC Ind. do couro e dos produtos do couro		945													
DD Ind. da madeira e da cortiça e suas obras		808	20		20	38	24	10	4				1		
DE Ind. de pasta, de papel e cartão, e seus artigos		409	159	135	24									2	1
DF Fab. coque, prod. petrolif. refinados e combust. nuclear															
DG Fab. prod. químicos e de fibras sintéticas ou artificiais		380	140	112	28	31	26		5					2	1
DH Fab. de artigos de borracha e matérias plásticas		700	35	30	5	35	35					4		1	
DI Fab. de outros produtos minerais não metálicos		1 112	24	24		18	18					5	2	1	1
DJ Ind. metalúrgicas de base e produtos metálicos		1 209	92	70	22	17	7		10				1	2	1
DK Fab. de máquinas e de equipamentos, n.e.		533	72	68	4	16	11	5							1
DL Fab. de equipamento eléctrico e de óptica		453	137	90	47	35	19	16				4			
DM Fab. de material de transporte		830	76	39	37	61	48	9	4						
DN Ind. transformadoras, n.e.		1 056	36	26	10	45	35			10					
E. PROD. E DISTRIB. ELECTRICIDADE, GÁS E ÁGUA		117	24	20	4	11			11			40	1	6	
F. CONSTRUÇÃO		782	120	100	20	37	20		9	8		49	7	11	5
G. COM. GROSSO E RETALHO, REP. VEIC. AUTO MOTO, E BENS DE USO PESS. DOMÉSTICO		10 124	3 017	2 301	716	637	410	51	93	46	37	403	140	228	3
H. ALOJAMENTO E RESTAURAÇÃO		6 561	2 330	2 002	328	268	118	29	55	46	20	569	82	288	1
I. TRANSPORTES, ARMAZEN. E COMUNICAÇÕES		1 298	824	776	48	49	40		4	5		20	8	20	6
J. ACTIVIDADES FINANCEIRAS		312	125	125								13		2	
K. ACTIVIDADES IMOBILIÁRIAS, ALUGUERES E SERVIÇOS PRESTADOS ÀS EMPRESAS		4 901	2 316	2 016	300	100	47	19	15	14	5	154	48	105	5
L. ADMINISTRAÇÃO PÚBLICA, DEFESA E SEGURANÇA SOCIAL OBRIGATÓRIA		1 639	504	337	167	106	44	13	14	15	20	122	9	38	
M. EDUCAÇÃO		1 729	616	517	99	58	31		4	18	5	36	6	50	
N. SAÚDE E ACÇÃO SOCIAL		7 770	2 214	1 647	567	578	244	85	81	102	66	249	91	43	
O. OUT. ACTV. DE SERV. COL. SOC. E PESSOAIS		2 533	856	692	164	87	17	20	27	23		98	7	34	
P. FAMÍLIAS COM EMPREGADOS DOMÉSTICOS		295	47	33	14	10	5		5			10	15	20	
Q. ORG. INTERN. E O. INST. EXTRA-TERRITORIAIS															
CAE Ignorada		15											2	1	1

Quadro 62 Dias de ausência, por actividade económica, segundo a localização geográfica (NUT II, NUT III e Estrangeiro)

2007

Homens e Mulheres

CAE/Rev.2.1	Portugal e Estrangeiro	NORTE								
		Total	Minho-Lima	Cávado	Ave	Grande Porto	Tâmega	Entre Douro e Vouga	Douro	Alto Trás-os-Montes
TOTAL	7 068 416	2 831 243	177 532	280 536	471 602	904 478	515 303	297 757	103 402	80 633
A. AGRICULT., PROD. ANIMAL, CAÇA, SILVICULTURA	204 718	60 471	3 283	4 317	6 728	8 657	18 770	1 924	13 703	3 089
B. PESCA	44 357	3 299	1 327	85		1 887				
C. INDÚSTRIAS EXTRACTIVAS	74 387	43 753	5 078	2 923	7 756	1 654	15 845	1 643	2 627	6 227
CA Extracção de produtos energéticos										
CB Ind. extractivas, com excl. da extração prod. energéticos	74 387	43 753	5 078	2 923	7 756	1 654	15 845	1 643	2 627	6 227
D. INDÚSTRIAS TRANSFORMADORAS	2 087 168	1 037 483	52 623	94 802	208 925	269 235	211 451	176 088	14 440	9 919
DA Ind. alimentares, das bebidas e do tabaco	280 501	95 200	4 081	3 051	20 266	41 127	10 424	6 728	6 197	3 326
DB Ind. têxtil	202 162	156 988	1 942	18 801	86 247	23 431	20 046	5 936	345	240
DC Ind. do couro e dos produtos do couro	66 582	62 297	2 184	573	8 861	6 353	23 266	21 060		
DD Ind. da madeira e da cortiça e suas obras	195 281	108 334	11 122	11 622	7 310	17 322	15 426	42 847	2 010	675
DE Ind. de pasta, de papel e cartão, e seus artigos	60 001	20 895	829	4 055	1 973	10 070	523	3 445		
DF Fab. coque, prod. petrolif. refinados e combust. nuclear	710	45				45				
DG Fab. prod. químicos e de fibras sintéticas ou artificiais	42 764	13 773	210		1 757	8 309	1 876	1 505		116
DH Fab. de artigos de borracha e matérias plásticas	85 342	37 922	367	4 344	11 240	14 303	86	7 582		
DI Fab. de outros produtos minerais não metálicos	204 940	65 902	4 065	10 021	10 695	12 764	19 507	4 579	2 327	1 944
DJ Ind. metalúrgicas de base e produtos metálicos	425 512	201 880	12 892	20 575	34 572	62 754	28 096	37 379	2 309	3 303
DK Fab. de máquinas e de equipamentos, n.e.	135 450	63 962	1 144	4 436	11 047	19 353	4 113	23 382	317	170
DL Fab. de equipamento eléctrico e de óptica	61 875	20 680	100	4 045	3 604	11 145	445	1 341		
DM Fab. de material de transporte	119 563	43 398	9 015	2 655	769	20 462	235	10 217		45
DN Ind. transformadoras, n.e.	206 485	146 207	4 672	10 624	10 584	21 797	87 408	10 087	935	100
E. PROD. E DISTRIB. ELECTRICIDADE, GÁS E ÁGUA	22 266	5 565	996	220	2 556	1 365			340	88
F. CONSTRUÇÃO	1 654 168	697 432	59 498	92 328	91 601	189 274	153 545	43 130	33 441	34 615
G. COM. GROSSO E RETALHO, REP. VEIC. AUTO MOTO, E BENS DE USO PESS. DOMÉSTICO	1 084 045	413 665	20 307	41 335	77 189	155 741	61 382	35 282	16 324	6 105
H. ALOJAMENTO E RESTAURAÇÃO	341 344	97 594	2 956	8 099	14 170	54 172	8 452	6 145	1 190	2 410
I. TRANSPORTES, ARMAZEN. E COMUNICAÇÕES	386 778	99 211	3 984	5 735	12 773	53 446	9 929	9 124	2 237	1 983
J. ACTIVIDADES FINANCEIRAS	21 284	7 710			390	6 863	405	52		
K. ACTIVIDADES IMOBILIÁRIAS, ALUGUERES E SERVIÇOS PRESTADOS ÀS EMPRESAS	454 159	132 820	7 708	8 079	15 492	72 550	13 030	7 760	6 141	2 060
L. ADMINISTRAÇÃO PÚBLICA, DEFESA E SEGURANÇA SOCIAL OBRIGATÓRIA	197 455	65 211	5 772	3 976	9 358	19 485	14 097	3 793	5 786	2 944
M. EDUCAÇÃO	52 356	18 641	1 105	1 883	2 355	4 967	1 618	2 814	1 606	2 293
N. SAÚDE E ACÇÃO SOCIAL	230 870	59 548	3 239	7 357	6 584	32 813	2 162	2 534	2 078	2 781
O. OUT. ACTV. DE SERV. COL. SOC. E PESSOAIS	190 334	78 055	9 656	7 635	14 319	27 419	4 204	5 831	2 872	6 119
P. FAMÍLIAS COM EMPREGADOS DOMÉSTICOS	15 161	7 400		1 390		4 145	348	1 077	440	
Q. ORG. INTERN. E O. INST. EXTRA-TERRITORIAIS										
CAE Ignorada	7 566	3 385		372	1 406	805	65	560	177	

(continua)

(continuação)

Quadro 62 Dias de ausência, por actividade económica, segundo a localização geográfica (NUT II, NUT III e Estrangeiro)

2007		Homens e Mulheres												
CAE/Rev.2.1	Portugal e Estrangeiro	CENTRO												
		Total	Baixo Vouga	Baixo Mondego	Pinhal Litoral	Pinhal Interior Norte	Pinhal Interior Sul	Dão-Lafões	Serra da Estrela	Beira Interior Norte	Beira Interior Sul	Cova da Beira	Oeste	Médio Tejo
TOTAL	7 068 416	1 644 737	378 966	158 069	239 200	70 759	20 996	166 011	22 812	41 266	38 063	57 730	310 712	140 153
A. AGRICULT., PROD. ANIMAL, CAÇA, SILVICULTURA	204 718	74 110	9 606	2 626	7 475	5 420	1 044	10 676	1 626	1 273	1 486	5 735	23 858	3 285
B. PESCA	44 357	18 190	7 109	3 072	463						80		7 466	
C. INDÚSTRIAS EXTRACTIVAS	74 387	13 155	1 135	179	3 385			1 641		697		705	5 328	85
CA Extracção de produtos energéticos														
CB Ind. extractivas, com excl. da extracção prod. energéticos	74 387	13 155	1 135	179	3 385			1 641		697		705	5 328	85
D. INDÚSTRIAS TRANSFORMADORAS	2 087 168	609 582	195 474	49 671	92 462	26 547	8 144	47 902	3 871	12 300	15 004	19 149	94 345	44 713
DA Ind. alimentares, das bebidas e do tabaco	280 501	85 781	12 021	11 984	9 047	930	230	6 567	349	5 948	2 610	2 884	28 057	5 154
DB Ind. têxtil	202 162	36 184	19 273	1 322	2 426	672		853	1 667	785	2 334	6 057	192	603
DC Ind. do couro e dos produtos do couro	66 582	4 189	1 335		210								1 510	1 134
DD Ind. da madeira e da cortiça e suas obras	195 281	57 714	9 956	7 972	8 412	6 996	6 152	7 139	315	1 517	990	810	4 787	2 668
DE Ind. de pasta, de papel e cartão, e seus artigos	60 001	13 545	3 687	2 918	1 107	1 672	375	433				435	1 257	1 661
DF Fab. coque, prod. petrolif. refinados e combust. nuclear	710													
DG Fab. prod. químicos e de fibras sintéticas ou artificiais	42 764	7 463	2 893	377	1 091			480					2 127	495
DH Fab. de artigos de borracha e matérias plásticas	85 342	38 507	5 115	1 138	17 979	4 237		5 433			439	916	2 209	1 041
DI Fab. de outros produtos minerais não metálicos	204 940	96 952	34 506	8 863	19 888	3 953	567	3 237	730	828	1 555	905	16 135	5 785
DJ Ind. metalúrgicas de base e produtos metálicos	425 512	139 449	55 489	8 366	16 201	5 209	281	15 592	810	1 612	2 345	3 526	18 277	11 741
DK Fab. de máquinas e de equipamentos, n.e.	135 450	47 444	21 631	1 724	10 727	243	112	3 151			3 065	275	5 303	1 213
DL Fab. de equipamento eléctrico e de óptica	61 875	12 145	6 961	477	750			219		370	100	1 255	128	1 885
DM Fab. de material de transporte	119 563	35 334	11 114	1 667	783	417		2 480		995	1 399		7 347	9 132
DN Ind. transformadoras, n.e.	206 485	34 875	11 493	2 863	3 841	2 218	427	2 318		245	167	2 086	7 016	2 201
E. PROD. E DISTRIB. ELECTRICIDADE, GÁS E ÁGUA	22 266	4 111	750	897	774						45	342	168	1 135
F. CONSTRUÇÃO	1 654 168	368 199	51 537	32 073	61 118	20 700	6 854	53 259	11 487	14 044	12 327	15 089	56 663	33 048
G. COM. GROSSO E RETALHO, REP. VEIC. AUTO														
MOTO, E BENS DE USO PESS. DOMÉSTICO	1 084 045	226 235	52 539	23 350	29 204	5 743	1 150	24 344	1 499	5 649	3 954	7 122	49 422	22 259
H. ALOJAMENTO E RESTAURAÇÃO	341 344	43 476	6 941	6 580	3 814	772	1 106	5 175	248	889	1 748	2 153	9 664	4 386
I. TRANSPORTES, ARMAZEN. E COMUNICAÇÕES	386 778	78 423	9 808	9 576	13 660	1 344	696	7 921	899	2 155	1 844	2 142	20 545	7 833
J. ACTIVIDADES FINANCEIRAS	21 284	6 155	347	110	2 318			415		725			380	1 860
K. ACTIVIDADES IMOBILIÁRIAS, ALUGUERES														
E SERVIÇOS PRESTADOS ÀS EMPRESAS	454 159	51 847	11 605	7 376	10 586	441	332	1 657		539	585	818	12 153	5 755
L. ADMINISTRAÇÃO PÚBLICA, DEFESA E														
SEGURANÇA SOCIAL OBRIGATÓRIA	197 455	43 905	9 083	2 495	3 085	4 599	128	1 724	1 165	504	295	1 808	13 003	6 016
M. EDUCAÇÃO	52 356	13 302	2 722	2 888	1 953	270		1 805	180	4	68	215	728	2 469
N. SAÚDE E ACÇÃO SOCIAL	230 870	57 790	13 793	7 295	4 344	3 497	1 442	4 123	1 837	1 714	522	1 537	12 061	5 625
O. OUT. ACTV. DE SERV. COL. SOC. E PESSOAIS	190 334	31 705	5 879	7 909	3 895	1 394	100	5 324		773	105	915	3 727	1 684
P. FAMÍLIAS COM EMPREGADOS DOMÉSTICOS	15 161	3 221	48	1 972									1 201	
Q. ORG. INTERN. E O. INST. EXTRA-TERRITORIAIS														
CAE Ignorada	7 566	1 331	590		664	32		45						

(continua)

(continuação)

Quadro 62 Dias de ausência, por actividade económica, segundo a localização geográfica (NUT II, NUT III e Estrangeiro)

2007

2007													Homens e Mulheres		
CAE/Rev.2.1	Portugal e Estrangeiro	LISBOA			ALENTEJO						ALGARVE	Região Autónoma dos Açores	Região Autónoma da Madeira	Estrangeiro	
		Total	Grande Lisboa	Península de Setúbal	Total	Lezíria do Tejo	Alto Alentejo	Alentejo Central	Alentejo Litoral	Baixo Alentejo	Algarve				
TOTAL	7 068 416	1 605 383	1 246 209	359 174	386 864	192 984	49 003	70 744	50 130	24 003	245 150	76 360	120 894	157 785	
A. AGRICULT., PROD. ANIMAL, CAÇA, SILVICULTURA	204 718	9 045	5 001	4 044	48 170	17 358	7 196	10 230	8 992	4 394	6 357	3 439	2 762	364	
B. PESCA	44 357	7 212	578	6 634	2 301				2 301		7 843	3 774	1 558	180	
C. INDÚSTRIAS EXTRACTIVAS	74 387	1 773	1 773		10 140	2 687	40	6 526		887	4 362	820	128	256	
CA Extracção de produtos energéticos															
CB Ind. extractivas, com excl. da extração prod. energéticos	74 387	1 773	1 773		10 140	2 687	40	6 526		887	4 362	820	128	256	
D. INDÚSTRIAS TRANSFORMADORAS	2 087 168	288 176	208 498	79 678	97 902	59 536	7 318	20 277	7 734	3 037	18 782	12 851	13 452	8 940	
DA Ind. alimentares, das bebidas e do tabaco	280 501	52 580	39 607	12 973	31 423	21 315	2 051	4 568	669	2 820	5 566	5 390	4 384	177	
DB Ind. têxtil	202 162	7 573	7 521	52	1 295	540	285	85	385				29	93	
DC Ind. do couro e dos produtos do couro	66 582				96	96									
DD Ind. da madeira e da cortiça e suas obras	195 281	12 442	7 387	5 055	9 265	3 725	2 798	1 972	578	192	3 323	2 383	1 188	632	
DE Ind. de pasta, de papel e cartão, e seus artigos	60 001	25 080	20 819	4 261	40	40						307	134		
DF Fab. coque, prod. petrolif. refinados e combust. nuclear	710	665	650	15											
DG Fab. prod. químicos e de fibras sintéticas ou artificiais	42 764	19 457	15 705	3 752	1 621	1 463	118	40			5	19	426		
DH Fab. de artigos de borracha e matérias plásticas	85 342	4 417	3 523	894	3 985	3 985					291	38	161	21	
DI Fab. de outros produtos minerais não metálicos	204 940	25 176	21 844	3 332	11 884	4 279	270	7 335			2 873	1 074	903	176	
DJ Ind. metalúrgicas de base e produtos metálicos	425 512	52 416	38 433	13 983	14 800	6 089	300	3 009	5 377	25	4 709	2 454	4 761	5 043	
DK Fab. de máquinas e de equipamentos, n.e.	135 450	16 968	11 512	5 456	4 486	3 405	170	771	140		1 183	268	330	809	
DL Fab. de equipamento eléctrico e de óptica	61 875	25 098	19 541	5 557	3 355	1 206	95	2 054			40	413	121	23	
DM Fab. de material de transporte	119 563	30 581	10 470	20 111	8 605	7 312	1 186	107			389			1 256	
DN Ind. transformadoras, n.e.	206 485	15 723	11 486	4 237	7 047	6 081	45	336	585		403	505	1 015	710	
E. PROD. E DISTRIB. ELECTRICIDADE, GÁS E ÁGUA	22 266	4 669	4 581	88	320	170		130	20		3 667	987	2 947		
F. CONSTRUÇÃO	1 654 168	273 178	202 823	70 355	71 061	30 082	11 762	11 907	13 829	3 481	62 140	25 711	39 879	116 568	
G. COM. GROSSO E RETALHO, REP. VEIC. AUTO MOTO, E BENS DE USO PESS. DOMÉSTICO	1 084 045	305 507	240 108	65 399	64 395	37 075	5 166	11 711	4 924	5 519	41 835	10 517	18 214	3 677	
H. ALOJAMENTO E RESTAURAÇÃO	341 344	137 183	125 079	12 104	10 350	3 770	2 010	1 986	1 882	702	37 617	2 484	12 403	237	
I. TRANSPORTES, ARMAZEN. E COMUNICAÇÕES	386 778	153 481	130 064	23 417	18 319	11 982	4 413	910	775	239	9 577	3 677	9 295	14 795	
J. ACTIVIDADES FINANCEIRAS	21 284	6 181	6 181								377	132	363	366	
K. ACTIVIDADES IMOBILIÁRIAS, ALUGUERES E SERVIÇOS PRESTADOS ÀS EMPRESAS	454 159	213 658	165 590	48 068	19 395	11 595	2 603	610	3 164	1 423	16 173	3 123	5 804	11 339	
L. ADMINISTRAÇÃO PÚBLICA, DEFESA E SEGURANÇA SOCIAL OBRIGATÓRIA	197 455	49 251	30 954	18 297	16 524	4 194	5 167	1 619	2 348	3 196	15 995	4 237	2 332		
M. EDUCAÇÃO	52 356	16 315	14 476	1 839	668	506		20	142		1 252	250	1 823	105	
N. SAÚDE E ACÇÃO SOCIAL	230 870	78 405	63 656	14 749	20 223	12 440	2 803	1 636	2 219	1 125	10 738	2 197	1 969		
O. OUT. ACTV. DE SERV. COL. SOC. E PESSOAIS	190 334	57 301	43 293	14 008	6 276	1 464	525	2 487	1 800		7 995	1 500	6 699	803	
P. FAMÍLIAS COM EMPREGADOS DOMÉSTICOS	15 161	1 909	1 415	494	820	125		695			440	601	770		
Q. ORG. INTERN. E O. INST. EXTRA-TERRITORIAIS															
CAE Ignorada	7 566	2 139	2 139								711		60	496	

Quadro 63 Dias de ausência, por actividade económica, segundo a localização geográfica (NUT II, NUT III e Estrangeiro)

2007

Homens

CAE/Rev.2.1	Portugal e Estrangeiro	NORTE								
		Total	Minho-Lima	Cávado	Ave	Grande Porto	Tâmega	Entre Douro e Vouga	Douro	Alto Trás-os-Montes
TOTAL	5 542 544	2 315 299	149 120	241 915	385 608	694 694	456 028	238 748	82 510	66 676
A. AGRICULT., PROD. ANIMAL, CAÇA, SILVICULTURA	158 261	48 299	3 094	3 079	6 477	5 481	16 313	1 489	9 461	2 905
B. PESCA	41 062	3 104	1 327	85		1 692				
C. INDÚSTRIAS EXTRACTIVAS	74 068	43 753	5 078	2 923	7 756	1 654	15 845	1 643	2 627	6 227
CA Extracção de produtos energéticos										
CB Ind. extractivas, com excl. da extracção prod. energéticos	74 068	43 753	5 078	2 923	7 756	1 654	15 845	1 643	2 627	6 227
D. INDÚSTRIAS TRANSFORMADORAS	1 646 954	829 833	40 483	81 179	158 726	212 352	179 061	138 751	11 504	7 777
DA Ind. alimentares, das bebidas e do tabaco	154 742	54 168	2 115	2 818	14 214	23 362	3 176	3 080	4 015	1 388
DB Ind. têxtil	104 028	88 639	1 332	10 470	55 441	9 717	10 085	1 474		120
DC Ind. do couro e dos produtos do couro	38 658	36 501	364	445	5 389	2 281	16 288	11 734		
DD Ind. da madeira e da cortiça e suas obras	171 571	94 300	8 176	11 315	6 957	16 163	14 374	34 630	2 010	675
DE Ind. de pasta, de papel e cartão, e seus artigos	41 721	13 819	829	3 730	628	5 913	169	2 550		
DF Fab. coque, prod. petrolif. refinados e combust. nuclear	710	45				45				
DG Fab. prod. químicos e de fibras sintéticas ou artificiais	33 361	13 138	210		1 582	7 959	1 766	1 505		116
DH Fab. de artigos de borracha e matérias plásticas	66 781	31 051	297	3 404	10 920	9 851	70	6 509		
DI Fab. de outros produtos minerais não metálicos	180 370	62 068	4 065	9 808	9 544	11 839	19 029	3 667	2 172	1 944
DJ Ind. metalúrgicas de base e produtos metálicos	391 299	188 604	10 719	19 600	31 487	61 671	26 813	32 726	2 309	3 279
DK Fab. de máquinas e de equipamentos, n.e.	126 349	62 109	1 144	4 394	10 925	18 816	4 113	22 484	63	170
DL Fab. de equipamento eléctrico e de óptica	51 359	18 230	100	3 034	3 414	10 379	135	1 168		
DM Fab. de material de transporte	103 496	35 719	6 972	2 107	669	16 995	235	8 696		45
DN Ind. transformadoras, n.e.	182 509	131 442	4 160	10 054	7 556	17 361	82 808	8 528	935	40
E. PROD. E DISTRIB. ELECTRICIDADE, GÁS E ÁGUA	20 806	5 365	996	35	2 556	1 350			340	88
F. CONSTRUÇÃO	1 627 973	688 673	58 583	91 874	88 767	188 150	151 537	42 141	33 156	34 465
G. COM. GROSSO E RETALHO, REP. VEIC. AUTO MOTO, E BENS DE USO PESS. DOMÉSTICO	805 000	330 704	15 708	34 627	66 842	116 530	53 160	27 487	11 902	4 448
H. ALOJAMENTO E RESTAURAÇÃO	157 284	46 322	1 023	2 930	8 518	26 839	3 530	2 762	226	494
I. TRANSPORTES, ARMAZEN. E COMUNICAÇÕES	355 085	92 098	3 724	5 503	12 583	49 288	9 038	7 817	2 237	1 908
J. ACTIVIDADES FINANCEIRAS	11 843	3 094			55	2 582	405	52		
K. ACTIVIDADES IMOBILIÁRIAS, ALUGUERES E SERVIÇOS PRESTADOS ÀS EMPRESAS	318 810	98 614	5 813	6 800	10 904	50 480	12 014	6 252	4 976	1 375
L. ADMINISTRAÇÃO PÚBLICA, DEFESA E SEGURANÇA SOCIAL OBRIGATÓRIA	143 491	52 111	5 295	2 956	6 435	16 219	11 181	3 093	4 453	2 479
M. EDUCAÇÃO	14 459	4 405		1 450	370	941	44	1 160		440
N. SAÚDE E ACÇÃO SOCIAL	31 202	7 388	170	1 042	2 357	2 376	943	292	208	
O. OUT. ACTIV. DE SERV. COL. SOC. E PESSOAIS	128 380	57 911	7 826	7 063	11 875	18 005	2 892	4 937	1 243	4 070
P. FAMÍLIAS COM EMPREGADOS DOMÉSTICOS	439	312						312		
Q. ORG. INTERN. E O. INST. EXTRA-TERRITORIAIS										
CAE Ignorada	7 427	3 313		369	1 387	755	65	560	177	

(continua)

(continuação)

Quadro 63 Dias de ausência, por actividade económica, segundo a localização geográfica (NUT II, NUT III e Estrangeiro)

2007		Homens												
CAE/Rev.2.1	Portugal e Estrangeiro	CENTRO												
		Total	Baixo Vouga	Baixo Mondego	Pinhal Litoral	Pinhal Interior Norte	Pinhal Interior Sul	Dão-Lafões	Serra da Estrela	Beira Interior Norte	Beira Interior Sul	Cova da Beira	Oeste	Médio Tejo
TOTAL	5 542 544	1 285 285	274 970	117 411	201 252	58 545	16 866	132 533	19 031	29 059	33 788	48 780	238 758	114 292
A. AGRICULT., PROD. ANIMAL, CAÇA, SILVICULTURA	158 261	56 547	6 206	1 315	6 399	5 145	1 044	6 477	1 556	1 131	1 401	5 019	18 100	2 754
B. PESCA	41 062	15 828	4 747	3 072	463						80		7 466	
C. INDÚSTRIAS EXTRACTIVAS	74 068	12 899	1 050	179	3 214			1 641		697		705	5 328	85
CA Extracção de produtos energéticos														
CB Ind. extractivas, com excl. da extracção prod. energéticos	74 068	12 899	1 050	179	3 214			1 641		697		705	5 328	85
D. INDÚSTRIAS TRANSFORMADORAS	1 646 954	468 115	142 226	35 862	75 024	22 300	6 777	35 584	3 315	5 606	12 525	14 985	72 593	41 318
DA Ind. alimentares, das bebidas e do tabaco	154 742	46 855	7 439	4 138	6 531	495	30	2 093	124	514	2 610	1 630	16 424	4 827
DB Ind. têxtil	104 028	12 566	5 245	1 172	650	438		141	1 336	65	40	3 207	172	100
DC Ind. do couro e dos produtos do couro	38 658	2 061	359		100								693	909
DD Ind. da madeira e da cortiça e suas obras	171 571	50 829	8 639	5 701	7 556	6 791	5 427	6 441	315	1 517	865	810	4 219	2 548
DE Ind. de pasta, de papel e cartão, e seus artigos	41 721	10 369	2 907	2 162	1 079	1 062	105	325				435	705	1 589
DF Fab. coque, prod. petrolif. refinados e combust. nuclear	710													
DG Fab. prod. químicos e de fibras sintéticas ou artificiais	33 361	5 476	2 536	277	991			400					975	297
DH Fab. de artigos de borracha e matérias plásticas	66 781	28 585	4 087	687	13 604	3 577		2 900			379	916	1 434	1 001
DI Fab. de outros produtos minerais não metálicos	180 370	77 628	23 496	8 099	16 318	3 938	455	2 199	730	828	1 555	845	13 471	5 694
DJ Ind. metalúrgicas de base e produtos metálicos	391 299	121 981	45 034	8 139	14 499	3 929	281	13 084	810	1 612	2 345	3 526	17 411	11 311
DK Fab. de máquinas e de equipamentos, n.e.	126 349	41 873	18 148	1 562	10 567	191	112	3 151			3 065	275	4 321	481
DL Fab. de equipamento eléctrico e de óptica	51 359	10 851	6 179	50	665			219		370	100	1 255	128	1 885
DM Fab. de material de transporte	103 496	29 376	7 808	1 482	783	417		2 382		455	1 399		5 942	8 708
DN Ind. transformadoras, n.e.	182 509	29 665	10 349	2 393	1 681	1 462	367	2 249		245	167	2 086	6 698	1 968
E. PROD. E DISTRIB. ELECTRICIDADE, GÁS E ÁGUA	20 806	3 986	625	897	774						45	342	168	1 135
F. CONSTRUÇÃO	1 627 973	361 984	49 760	32 073	59 537	20 700	6 564	52 012	11 487	13 374	12 283	14 997	56 294	32 903
G. COM. GROSSO E RETALHO, REP. VEIC. AUTO MOTO, E BENS DE USO PESS. DOMÉSTICO	805 000	172 752	41 522	19 017	22 889	5 116	1 110	19 294	307	4 296	3 295	6 788	33 155	15 963
H. ALOJAMENTO E RESTAURAÇÃO	157 284	18 001	2 310	3 440	2 647	313	115	1 534	192	189	1 420	315	4 133	1 393
I. TRANSPORTES, ARMAZEN. E COMUNICAÇÕES	355 085	71 907	8 373	7 914	13 077	1 344	696	7 576	899	2 155	1 844	2 142	19 629	6 258
J. ACTIVIDADES FINANCEIRAS	11 843	5 073		100	2 318			415					380	1 860
K. ACTIVIDADES IMOBILIÁRIAS, ALUGUERES E SERVIÇOS PRESTADOS ÀS EMPRESAS	318 810	35 192	7 162	5 275	8 187	301	332	1 214		464	530	618	6 918	4 191
L. ADMINISTRAÇÃO PÚBLICA, DEFESA E SEGURANÇA SOCIAL OBRIGATORIA	143 491	33 462	5 849	2 130	2 393	1 814	128	930	1 165	374	295	1 783	11 442	5 159
M. EDUCAÇÃO	14 459	5 052	1 466	1 181	372	35		1 417				105	470	6
N. SAÚDE E ACÇÃO SOCIAL	31 202	4 867	801	1 080	964	175		327	110			130	1 205	75
O. OUT. ACTV. DE SERV. COL. SOC. E PESSOAIS	128 380	18 334	2 283	3 876	2 330	1 270	100	4 112		773	70	851	1 477	1 192
P. FAMÍLIAS COM EMPREGADOS DOMÉSTICOS	439													
Q. ORG. INTERN. E O. INST. EXTRA-TERRITORIAIS														
CAE Ignorada	7 427	1 286	590		664	32								

(continua)

(continuação)

Quadro 63 Dias de ausência, por actividade económica, segundo a localização geográfica (NUT II, NUT III e Estrangeiro)

CAE/Rev.2.1	Portugal e Estrangeiro	LISBOA			ALENTEJO						ALGARVE	Região Autónoma dos Açores	Região Autónoma da Madeira	Homens Estrangeiro
		Total	Grande Lisboa	Península de Setúbal	Total	Lezíria do Tejo	Alto Alentejo	Alentejo Central	Alentejo Litoral	Baixo Alentejo	Algarve			
TOTAL	5 542 544	1 142 694	879 456	263 238	297 916	137 589	39 626	60 621	41 883	18 197	180 798	65 629	99 151	155 772
A. AGRICULT., PROD. ANIMAL, CAÇA, SILVICULTURA	158 261	7 437	4 239	3 198	36 925	12 646	5 153	9 269	7 368	2 489	3 169	3 325	2 195	364
B. PESCA	41 062	6 502	578	5 924	2 301				2 301		7 843	3 746	1 558	180
C. INDÚSTRIAS EXTRACTIVAS	74 068	1 773	1 773		10 088	2 687	40	6 474		887	4 362	809	128	256
CA Extracção de produtos energéticos														
CB Ind. extractivas, com excl. da extracção prod. energéticos	74 068	1 773	1 773		10 088	2 687	40	6 474		887	4 362	809	128	256
D. INDÚSTRIAS TRANSFORMADORAS	1 646 954	225 956	161 364	64 592	75 369	40 473	6 144	18 256	7 539	2 957	16 118	11 012	11 813	8 738
DA Ind. alimentares, das bebidas e do tabaco	154 742	25 724	19 878	5 846	17 874	10 375	1 347	2 858	554	2 740	3 198	3 597	3 149	177
DB Ind. têxtil	104 028	2 065	2 065		665	65	215		385					93
DC Ind. do couro e dos produtos do couro	38 658				96	96								
DD Ind. da madeira e da cortiça e suas obras	171 571	12 332	7 387	4 945	6 584	1 400	2 558	1 856	578	192	3 323	2 383	1 188	632
DE Ind. de pasta, de papel e cartão, e seus artigos	41 721	17 052	13 587	3 465	40	40						307	134	
DF Fab. coque, prod. petrolif. refinados e combust. nuclear	710	665	650	15										
DG Fab. prod. químicos e de fibras sintéticas ou artificiais	33 361	13 817	10 758	3 059	829	711	118				5	19	77	
DH Fab. de artigos de borracha e matérias plásticas	66 781	3 908	3 204	704	2 828	2 828					215	38	135	21
DI Fab. de outros produtos minerais não metálicos	180 370	24 131	20 799	3 332	11 765	4 160	270	7 335			2 693	1 030	903	152
DJ Ind. metalúrgicas de base e produtos metálicos	391 299	49 177	36 454	12 723	14 750	6 089	300	2 959	5 377	25	4 709	2 452	4 761	4 865
DK Fab. de máquinas e de equipamentos, n.e.	126 349	15 499	10 291	5 208	4 278	3 242	125	771	140		1 183	268	330	809
DL Fab. de equipamento eléctrico e de óptica	51 359	19 667	15 982	3 685	2 054			2 054				413	121	23
DM Fab. de material de transporte	103 496	29 433	10 155	19 278	7 323	6 070	1 166	87			389			1 256
DN Ind. transformadoras, n.e.	182 509	12 486	10 154	2 332	6 283	5 397	45	336	505		403	505	1 015	710
E. PROD. E DISTRIB. ELECTRICIDADE, GÁS E ÁGUA	20 806	4 186	4 186		320	170		130	20		3 135	987	2 827	
F. CONSTRUÇÃO	1 627 973	264 464	195 811	68 653	70 501	29 952	11 762	11 640	13 666	3 481	61 228	25 359	39 351	116 413
G. COM. GROSSO E RETALHO, REP. VEIC. AUTO MOTO, E BENS DE USO PESS. DOMÉSTICO	805 000	203 075	166 843	36 232	46 794	24 743	4 679	9 474	4 140	3 758	27 993	6 846	13 931	2 905
H. ALOJAMENTO E RESTAURAÇÃO	157 284	65 090	60 711	4 379	3 534	1 333	370	420	1 069	342	17 321	768	6 011	237
I. TRANSPORTES, ARMAZEN. E COMUNICAÇÕES	355 085	136 962	114 568	22 394	17 363	11 156	4 413	790	765	239	9 467	3 654	9 123	14 511
J. ACTIVIDADES FINANCEIRAS	11 843	2 753	2 753								344	132	81	366
K. ACTIVIDADES IMOBILIÁRIAS, ALUGUERES E SERVIÇOS PRESTADOS ÀS EMPRESAS	318 810	142 733	106 062	36 671	16 451	8 921	2 528	515	3 109	1 378	9 082	2 549	3 450	10 739
L. ADMINISTRAÇÃO PÚBLICA, DEFESA E SEGURANÇA SOCIAL OBRIGATÓRIA	143 491	27 749	16 123	11 626	12 010	2 806	4 201	1 474	1 208	2 321	12 238	4 067	1 854	
M. EDUCAÇÃO	14 459	4 027	2 987	1 040							132	228	510	105
N. SAÚDE E ACÇÃO SOCIAL	31 202	14 295	13 559	736	1 959	1 448	36	90	40	345	1 433	733	527	
O. OUT. ACTIV. DE SERV. COL. SOC. E PESSOAIS	128 380	33 529	25 736	7 793	4 301	1 254	300	2 089	658		6 933	1 363	5 206	803
P. FAMÍLIAS COM EMPREGADOS DOMÉSTICOS	439	24	24									13	90	
Q. ORG. INTERN. E O. INST. EXTRA-TERRITORIAIS														
CAE Ignorada	7 427	2 139	2 139								689		38	496

Quadro 64 Dias de ausência, por actividade económica, segundo a localização geográfica (NUT II, NUT III e Estrangeiro)

2007

Mulheres

CAE/Rev.2.1	Portugal e Estrangeiro	NORTE								
		Total	Minho-Lima	Cávado	Ave	Grande Porto	Tâmega	Entre Douro e Vouga	Douro	Alto Trás-os-Montes
TOTAL	1 525 872	515 944	28 412	38 621	85 994	209 784	59 275	59 009	20 892	13 957
A. AGRICULT., PROD. ANIMAL, CAÇA, SILVICULTURA	46 457	12 172	189	1 238	251	3 176	2 457	435	4 242	184
B. PESCA	3 295	195				195				
C. INDÚSTRIAS EXTRACTIVAS	319									
CA Extracção de produtos energéticos										
CB Ind. extractivas, com excl. da extração prod. energéticos	319									
D. INDÚSTRIAS TRANSFORMADORAS	440 214	207 650	12 140	13 623	50 199	56 883	32 390	37 337	2 936	2 142
DA Ind. alimentares, das bebidas e do tabaco	125 759	41 032	1 966	233	6 052	17 765	7 248	3 648	2 182	1 938
DB Ind. têxtil	98 134	68 349	610	8 331	30 806	13 714	9 961	4 462	345	120
DC Ind. do couro e dos produtos do couro	27 924	25 796	1 820	128	3 472	4 072	6 978	9 326		
DD Ind. da madeira e da cortiça e suas obras	23 710	14 034	2 946	307	353	1 159	1 052	8 217		
DE Ind. de pasta, de papel e cartão, e seus artigos	18 280	7 076		325	1 345	4 157	354	895		
DF Fab. coque, prod. petrolif. refinados e combust. nuclear										
DG Fab. prod. químicos e de fibras sintéticas ou artificiais	9 403	635			175	350	110			
DH Fab. de artigos de borracha e matérias plásticas	18 561	6 871	70	940	320	4 452	16	1 073		
DI Fab. de outros produtos minerais não metálicos	24 570	3 834		213	1 151	925	478	912	155	
DJ Ind. metalúrgicas de base e produtos metálicos	34 213	13 276	2 173	975	3 085	1 083	1 283	4 653		24
DK Fab. de máquinas e de equipamentos, n.e.	9 101	1 853		42	122	537		898	254	
DL Fab. de equipamento eléctrico e de óptica	10 516	2 450		1 011	190	766	310	173		
DM Fab. de material de transporte	16 067	7 679	2 043	548	100	3 467		1 521		
DN Ind. transformadoras, n.e.	23 976	14 765	512	570	3 028	4 436	4 600	1 559		60
E. PROD. E DISTRIB. ELECTRICIDADE, GÁS E ÁGUA	1 460	200		185		15				
F. CONSTRUÇÃO	26 195	8 759	915	454	2 834	1 124	2 008	989	285	150
G. COM. GROSSO E RETALHO, REP. VEIC. AUTO MOTO, E BENS DE USO PESS. DOMÉSTICO	279 045	82 961	4 599	6 708	10 347	39 211	8 222	7 795	4 422	1 657
H. ALOJAMENTO E RESTAURAÇÃO	184 060	51 272	1 933	5 169	5 652	27 333	4 922	3 383	964	1 916
I. TRANSPORTES, ARMAZEN. E COMUNICAÇÕES	31 693	7 113	260	232	190	4 158	891	1 307		75
J. ACTIVIDADES FINANCEIRAS	9 441	4 616			335	4 281				
K. ACTIVIDADES IMOBILIÁRIAS, ALUGUERES E SERVIÇOS PRESTADOS ÀS EMPRESAS	135 349	34 206	1 895	1 279	4 588	22 070	1 016	1 508	1 165	685
L. ADMINISTRAÇÃO PÚBLICA, DEFESA E SEGURANÇA SOCIAL OBRIGATÓRIA	53 964	13 100	477	1 020	2 923	3 266	2 916	700	1 333	465
M. EDUCAÇÃO	37 897	14 236	1 105	433	1 985	4 026	1 574	1 654	1 606	1 853
N. SAÚDE E ACÇÃO SOCIAL	199 668	52 160	3 069	6 315	4 227	30 437	1 219	2 242	1 870	2 781
O. OUT. ACTV. DE SERV. COL. SOC. E PESSOAIS	61 954	20 144	1 830	572	2 444	9 414	1 312	894	1 629	2 049
P. FAMÍLIAS COM EMPREGADOS DOMÉSTICOS	14 722	7 088		1 390		4 145	348	765	440	
Q. ORG. INTERN. E O. INST. EXTRA-TERRITORIAIS										
CAE Ignorada	139	72		3	19	50				

(continua)

(continuação)

Quadro 64 Dias de ausência, por actividade económica, segundo a localização geográfica (NUT II, NUT III e Estrangeiro)

Mulheres													
2007	Portugal e Estrangeiro	CENTRO											
		Total	Baixo Vouga	Baixo Mondego	Pinhal Litoral	Pinhal Interior Norte	Pinhal Interior Sul	Dão-Lafões	Serra da Estrela	Beira Interior Norte	Beira Interior Sul	Cova da Beira	Médio Tejo
CAE/Rev.2.1													
TOTAL	1 525 872	359 452	103 996	40 658	37 948	12 214	4 130	33 478	3 781	12 207	4 275	8 950	25 861
A. AGRICULT., PROD. ANIMAL, CAÇA, SILVICULTURA	46 457	17 563	3 400	1 311	1 076	275		4 199	70	142	85	716	531
B. PESCA	3 295	2 362	2 362										
C. INDÚSTRIAS EXTRACTIVAS	319	256	85		171								
CA Extracção de produtos energéticos													
CB Ind. extractivas, com excl. da extracção prod. energéticos	319	256	85		171								
D. INDÚSTRIAS TRANSFORMADORAS	440 214	141 467	53 248	13 809	17 438	4 247	1 367	12 318	556	6 694	2 479	4 164	3 395
DA Ind. alimentares, das bebidas e do tabaco	125 759	38 926	4 582	7 846	2 516	435	200	4 474	225	5 434		1 254	11 633
DB Ind. têxtil	98 134	23 618	14 028	150	1 776	234		712	331	720	2 294	2 850	20
DC Ind. do couro e dos produtos do couro	27 924	2 128	976		110								817
DD Ind. da madeira e da cortiça e suas obras	23 710	6 885	1 317	2 271	856	205	725	698		125			568
DE Ind. de pasta, de papel e cartão, e seus artigos	18 280	3 176	780	756	28	610	270	108					552
DF Fab. coque, prod. petrolif. refinados e combust. nuclear													
DG Fab. prod. químicos e de fibras sintéticas ou artificiais	9 403	1 987	357	100	100			80					1 152
DH Fab. de artigos de borracha e matérias plásticas	18 561	9 922	1 028	451	4 375	660		2 533		60			775
DI Fab. de outros produtos minerais não metálicos	24 570	19 324	11 010	764	3 570	15	112	1 038				60	2 664
DJ Ind. metalúrgicas de base e produtos metálicos	34 213	17 468	10 455	227	1 702	1 280		2 508					866
DK Fab. de máquinas e de equipamentos, n.e.	9 101	5 571	3 483	162	160	52							982
DL Fab. de equipamento eléctrico e de óptica	10 516	1 294	782	427	85								
DM Fab. de material de transporte	16 067	5 958	3 306	185				98		540			1 405
DN Ind. transformadoras, n.e.	23 976	5 210	1 144	470	2 160	756	60	69					318
E. PROD. E DISTRIB. ELECTRICIDADE, GÁS E ÁGUA	1 460	125	125										
F. CONSTRUÇÃO	26 195	6 215	1 777		1 581		290	1 247		670	44	92	369
G. COM. GROSSO E RETALHO, REP. VEIC. AUTO MOTO, E BENS DE USO PESS. DOMÉSTICO	279 045	53 483	11 017	4 333	6 315	627	40	5 050	1 192	1 353	659	334	16 267
H. ALOJAMENTO E RESTAURAÇÃO	184 060	25 475	4 631	3 140	1 167	459	991	3 641	56	700	328	1 838	5 531
I. TRANSPORTES, ARMAZEN. E COMUNICAÇÕES	31 693	6 516	1 435	1 662	583			345					916
J. ACTIVIDADES FINANCEIRAS	9 441	1 082	347	10						725			
K. ACTIVIDADES IMOBILIÁRIAS, ALUGUERES E SERVIÇOS PRESTADOS ÀS EMPRESAS	135 349	16 655	4 443	2 101	2 399	140		443		75	55	200	5 235
L. ADMINISTRAÇÃO PÚBLICA, DEFESA E SEGURANÇA SOCIAL OBRIGATÓRIA	53 964	10 443	3 234	365	692	2 785		794		130		25	1 561
M. EDUCAÇÃO	37 897	8 250	1 256	1 707	1 581	235		388	180	4	68	110	258
N. SAÚDE E ACÇÃO SOCIAL	199 668	52 923	12 992	6 215	3 380	3 322	1 442	3 796	1 727	1 714	522	1 407	10 856
O. OUT. ACTV. DE SERV. COL. SOC. E PESSOAIS	61 954	13 371	3 596	4 033	1 565	124		1 212			35	64	2 250
P. FAMÍLIAS COM EMPREGADOS DOMÉSTICOS	14 722	3 221	48	1 972									1 201
Q. ORG. INTERN. E O. INST. EXTRA-TERRITORIAIS													
CAE Ignorada	139	45						45					

(continua)

(continuação)

Quadro 64 Dias de ausência, por actividade económica, segundo a localização geográfica (NUT II, NUT III e Estrangeiro)

														Mulheres
CAE/Rev.2.1	Portugal e Estrangeiro	LISBOA			ALENTEJO						ALGARVE	Região Autónoma dos Açores	Região Autónoma da Madeira	Estrangeiro
		Total	Grande Lisboa	Península de Setúbal	Total	Lezíria do Tejo	Alto Alentejo	Alentejo Central	Alentejo Litoral	Baixo Alentejo	Algarve			
TOTAL	1 525 872	462 689	366 753	95 936	88 948	55 395	9 377	10 123	8 247	5 806	64 352	10 731	21 743	2 013
A. AGRICULT., PROD. ANIMAL, CAÇA, SILVICULTURA	46 457	1 608	762	846	11 245	4 712	2 043	961	1 624	1 905	3 188	114	567	
B. PESCA	3 295	710		710								28		
C. INDÚSTRIAS EXTRACTIVAS	319				52			52				11		
CA Extracção de produtos energéticos														
CB Ind. extractivas, com excl. da extração prod. energéticos	319				52			52				11		
D. INDÚSTRIAS TRANSFORMADORAS	440 214	62 220	47 134	15 086	22 533	19 063	1 174	2 021	195	80	2 664	1 839	1 639	202
DA Ind. alimentares, das bebidas e do tabaco	125 759	26 856	19 729	7 127	13 549	10 940	704	1 710	115	80	2 368	1 793	1 235	
DB Ind. têxtil	98 134	5 508	5 456	52	630	475	70	85					29	
DC Ind. do couro e dos produtos do couro	27 924													
DD Ind. da madeira e da cortiça e suas obras	23 710	110		110	2 681	2 325	240	116						
DE Ind. de pasta, de papel e cartão, e seus artigos	18 280	8 028	7 232	796										
DF Fab. coque, prod. petrolif. refinados e combust. nuclear														
DG Fab. prod. químicos e de fibras sintéticas ou artificiais	9 403	5 640	4 947	693	792	752		40					349	
DH Fab. de artigos de borracha e matérias plásticas	18 561	509	319	190	1 157	1 157					76		26	
DI Fab. de outros produtos minerais não metálicos	24 570	1 045	1 045		119	119					180	44		24
DJ Ind. metalúrgicas de base e produtos metálicos	34 213	3 239	1 979	1 260	50			50				2		178
DK Fab. de máquinas e de equipamentos, n.e.	9 101	1 469	1 221	248	208	163	45							
DL Fab. de equipamento eléctrico e de óptica	10 516	5 431	3 559	1 872	1 301	1 206	95				40			
DM Fab. de material de transporte	16 067	1 148	315	833	1 282	1 242	20	20						
DN Ind. transformadoras, n.e.	23 976	3 237	1 332	1 905	764	684			80					
E. PROD. E DISTRIB. ELECTRICIDADE, GÁS E ÁGUA	1 460	483	395	88							532		120	
F. CONSTRUÇÃO	26 195	8 714	7 012	1 702	560	130		267	163		912	352	528	155
G. COM. GROSSO E RETALHO, REP. VEIC. AUTO MOTO, E BENS DE USO PESS. DOMÉSTICO	279 045	102 432	73 265	29 167	17 601	12 332	487	2 237	784	1 761	13 842	3 671	4 283	772
H. ALOJAMENTO E RESTAURAÇÃO	184 060	72 093	64 368	7 725	6 816	2 437	1 640	1 566	813	360	20 296	1 716	6 392	
I. TRANSPORTES, ARMAZEN. E COMUNICAÇÕES	31 693	16 519	15 496	1 023	956	826		120	10		110	23	172	284
J. ACTIVIDADES FINANCEIRAS	9 441	3 428	3 428								33		282	
K. ACTIVIDADES IMOBILIÁRIAS, ALUGUERES E SERVIÇOS PRESTADOS ÀS EMPRESAS	135 349	70 925	59 528	11 397	2 944	2 674	75	95	55	45	7 091	574	2 354	600
L. ADMINISTRAÇÃO PÚBLICA, DEFESA E SEGURANÇA SOCIAL OBRIGATÓRIA	53 964	21 502	14 831	6 671	4 514	1 388	966	145	1 140	875	3 757	170	478	
M. EDUCAÇÃO	37 897	12 288	11 489	799	668	506		20	142		1 120	22	1 313	
N. SAÚDE E ACÇÃO SOCIAL	199 668	64 110	50 097	14 013	18 264	10 992	2 767	1 546	2 179	780	9 305	1 464	1 442	
O. OUT. ACTV. DE SERV. COL. SOC. E PESSOAIS	61 954	23 772	17 557	6 215	1 975	210	225	398	1 142		1 062	137	1 493	
P. FAMÍLIAS COM EMPREGADOS DOMÉSTICOS	14 722	1 885	1 391	494	820	125		695			440	588	680	
Q. ORG. INTERN. E O. INST. EXTRA-TERRITORIAIS														
CAE Ignorada	139										22		22	

Quadro 65 Acidentes de trabalho, por actividade económica, segundo a localização geográfica (Distrito e Estrangeiro)

2007

Homens e Mulheres

CAE/Rev.2.1	Portugal e Estrangeiro	Aveiro	Beja	Braga	Bragança	Castelo Branco	Coimbra	Évora	Faro	Guarda	Leiria	Lisboa
TOTAL	237 409	28 527	1 048	22 040	1 657	3 968	8 916	2 453	7 570	2 050	17 060	42 668
A. AGRICULT., PROD. ANIMAL, CAÇA, SILVICULTURA	5 771	330	207	322	104	241	299	381	167	81	599	532
B. PESCA	1 450	293		5		5	92		261		173	99
C. INDÚSTRIAS EXTRACTIVAS	2 100	81	18	179	43	38	18	205	61	35	194	190
CA Extracção de produtos energéticos												
CB Ind. extractivas, com excl. da extração prod. energéticos	2 100	81	18	179	43	38	18	205	61	35	194	190
D. INDÚSTRIAS TRANSFORMADORAS	77 423	16 301	117	9 698	301	1 364	2 744	574	788	496	6 645	7 853
DA Ind. alimentares, das bebidas e do tabaco	9 768	960	59	689	131	142	560	125	313	117	688	1 853
DB Ind. têxtil	7 179	697		3 496	10	236	89	32		128	112	183
DC Ind. do couro e dos produtos do couro	2 308	851		338							79	8
DD Ind. da madeira e da cortiça e suas obras	6 128	1 785	24	504	25	242	270	81	49	60	454	249
DE Ind. de pasta, de papel e cartão, e seus artigos	1 998	291		168		15	194			6	90	598
DF Fab. coque, prod. petrolif. refinados e combust. nuclear	11											5
DG Fab. prod. químicos e de fibras sintéticas ou artificiais	1 325	195		25	4		30	5	5		129	336
DH Fab. de artigos de borracha e matérias plásticas	3 054	792		206		23	91		9		830	173
DI Fab. de outros produtos minerais não metálicos	7 266	1 768		614	39	92	337	132	129	45	1 467	649
DJ Ind. metalúrgicas de base e produtos metálicos	17 480	4 404	29	2 042	61	215	484	96	182	108	1 253	1 672
DK Fab. de máquinas e de equipamentos, n.e.	6 728	2 015		624	9	248	158	29	32		876	731
DL Fab. de equipamento eléctrico e de óptica	1 925	386		222		14	29	34	4	12	66	450
DM Fab. de material de transporte	5 198	1 243		142	13	18	172	18	44	15	307	577
DN Ind. transformadoras, n.e.	7 055	914	5	628	9	119	330	22	21	5	294	369
E. PROD. E DISTRIB. ELECTRICIDADE, GÁS E ÁGUA	1 068	63		59	4	33	60	41	171	8	38	229
F. CONSTRUÇÃO	47 322	3 621	229	4 906	489	952	1 875	453	1 751	720	3 295	5 508
G. COM. GROSSO E RETALHO, REP. VEIC. AUTO MOTO, E BENS DE USO PESS. DOMÉSTICO	37 754	3 656	161	3 467	273	508	1 206	358	1 256	302	2 655	8 303
H. ALOJAMENTO E RESTAURAÇÃO	11 882	744	45	600	44	174	383	90	1 175	49	562	3 899
I. TRANSPORTES, ARMAZEN. E COMUNICAÇÕES	10 451	581	19	356	32	117	316	66	279	90	518	3 916
J. ACTIVIDADES FINANCEIRAS	636	38		30		5	7		17	9	26	259
K. ACTIVIDADES IMOBILIÁRIAS, ALUGUERES E SERVIÇOS PRESTADOS ÀS EMPRESAS	16 892	952	59	662	90	79	471	49	561	31	989	6 033
L. ADMINISTRAÇÃO PÚBLICA, DEFESA E SEGURANÇA SOCIAL OBRIGATÓRIA	6 339	375	84	458	92	83	337	72	398	60	371	1 018
M. EDUCAÇÃO	2 233	209	10	114	29	53	116	5	40	24	123	637
N. SAÚDE E ACÇÃO SOCIAL	9 062	763	86	519	75	203	509	106	307	103	470	2 298
O. OUT. ACTV. DE SERV. COL. SOC. E PESSOAIS	6 554	472	13	617	76	113	465	48	328	42	391	1 810
P. FAMÍLIAS COM EMPREGADOS DOMÉSTICOS	313	39		25	5		14	5	10		5	58
Q. ORG. INTERN. E O. INST. EXTRA-TERRITORIAIS												
CAE Ignorada	159	9		23			4				6	26

(continua)

(continuação)

Quadro 65 Acidentes de trabalho, por actividade económica, segundo a localização geográfica (Distrito e Estrangeiro)

2007

Homens e Mulheres

CAE/Rev.2.1		Portugal e Estrangeiro	Portalegre	Porto	Santarém	Setúbal	Viana do Castelo	Vila Real	Viseu	R. A. Açores	R. A. Madeira	Estrangeiro
TOTAL		237 409	1 440	49 541	9 387	12 453	5 211	2 765	7 392	2 936	4 136	4 191
A.	AGRICULT., PROD. ANIMAL, CAÇA, SILVICULTURA	5 771	194	542	548	321	100	242	419	90	50	2
B.	PESCA	1 450		121		201	72			84	35	9
C.	INDÚSTRIAS EXTRACTIVAS	2 100	10	467	61		107	245	96	30	15	7
CA	Extracção de produtos energéticos											
CB	Ind. extractivas, com excl. da extração prod. energéticos	2 100	10	467	61		107	245	96	30	15	7
D.	INDÚSTRIAS TRANSFORMADORAS	77 423	336	18 421	3 252	2 856	1 768	533	2 148	464	493	271
DA	Ind. alimentares, das bebidas e do tabaco	9 768	131	1 768	674	500	145	183	367	201	158	4
DB	Ind. têxtil	7 179	23	1 969	39	9	74	5	68		3	6
DC	Ind. do couro e dos produtos do couro	2 308		938	70		24					
DD	Ind. da madeira e da cortiça e suas obras	6 128	54	1 069	280	225	263	79	287	75	44	9
DE	Ind. de pasta, de papel e cartão, e seus artigos	1 998		401	59	94	26	15	29	4	6	2
DF	Fab. coque, prod. petrolif. refinados e combust. nuclear	11		5		1						
DG	Fab. prod. químicos e de fibras sintéticas ou artificiais	1 325	14	310	79	147	5		35	1	4	1
DH	Fab. de artigos de borracha e matérias plásticas	3 054		666	87	61	19		78	6	12	1
DI	Fab. de outros produtos minerais não metálicos	7 266	20	963	366	102	151	105	207	31	43	6
DJ	Ind. metalúrgicas de base e produtos metálicos	17 480	17	3 864	635	782	499	117	546	131	189	154
DK	Fab. de máquinas e de equipamentos, n.e.	6 728	20	1 328	147	192	69	15	166	7	18	44
DL	Fab. de equipamento eléctrico e de óptica	1 925	5	472	29	159	10		24	3	2	4
DM	Fab. de material de transporte	5 198	37	1 037	494	468	365		218	1	1	28
DN	Ind. transformadoras, n.e.	7 055	15	3 631	293	116	118	14	123	4	13	12
E.	PROD. E DISTRIB. ELECTRICIDADE, GÁS E ÁGUA	1 068		99	28	17	52	16	11	46	93	
F.	CONSTRUÇÃO	47 322	264	9 537	1 642	2 024	1 565	871	2 212	964	1 282	3 162
G.	COM. GROSSO E RETALHO, REP. VEIC. AUTO MOTO, E BENS DE USO PESS. DOMÉSTICO	37 754	208	8 274	1 507	2 098	705	379	1 188	471	721	58
H.	ALOJAMENTO E RESTAURAÇÃO	11 882	39	2 144	308	563	141	82	201	111	525	3
I.	TRANSPORTES, ARMAZEN. E COMUNICAÇÕES	10 451	48	1 836	534	591	152	54	218	150	281	297
J.	ACTIVIDADES FINANCEIRAS	636		180	10	9		5	24	5	9	3
K.	ACTIVIDADES IMOBILIÁRIAS, ALUGUERES E SERVIÇOS PRESTADOS ÀS EMPRESAS	16 892	58	3 257	512	1 884	186	42	216	178	220	363
L.	ADMINISTRAÇÃO PÚBLICA, DEFESA E SEGURANÇA SOCIAL OBRIGATÓRIA	6 339	156	1 197	317	663	144	91	215	120	88	
M.	EDUCAÇÃO	2 233		492	72	140	13	28	42	23	61	2
N.	SAÚDE E ACÇÃO SOCIAL	9 062	94	1 729	460	713	121	107	226	120	53	
O.	OUT. ACTV. DE SERV. COL. SOC. E PESSOAIS	6 554	33	1 112	131	359	80	54	171	56	172	11
P.	FAMÍLIAS COM EMPREGADOS DOMÉSTICOS	313		85	5	14	5	5		16	22	
Q.	ORG. INTERN. E O. INST. EXTRA-TERRITORIAIS											
CAE Ignorada		159		48				11	5	8	16	3

Quadro 66 Acidentes de trabalho mortais, por actividade económica, segundo a localização geográfica (Distrito e Estrangeiro)

2007

Homens e Mulheres

CAE/Rev.2.1	Portugal e Estrangeiro	Aveiro	Beja	Braga	Bragança	Castelo Branco	Coimbra	Évora	Faro	Guarda	Leiria	Lisboa
TOTAL	276	22	3	15	3	6	17	6	12	5	22	39
A. AGRICULT., PROD. ANIMAL, CAÇA, SILVICULTURA	16		1	2				2				1
B. PESCA	6	1										1
C. INDÚSTRIAS EXTRACTIVAS	4			1			1		1			
CA Extracção de produtos energéticos												
CB Ind. extractivas, com excl. da extração prod. energéticos	4			1			1		1			
D. INDÚSTRIAS TRANSFORMADORAS	49	11		1		1	4		1	2	8	7
DA Ind. alimentares, das bebidas e do tabaco	7										1	2
DB Ind. têxtil	2	1										
DC Ind. do couro e dos produtos do couro												
DD Ind. da madeira e da cortiça e suas obras	6	2				1	1		1			1
DE Ind. de pasta, de papel e cartão, e seus artigos	4	2										1
DF Fab. coque, prod. petrolif. refinados e combust. nuclear												
DG Fab. prod. químicos e de fibras sintéticas ou artificiais	2										1	1
DH Fab. de artigos de borracha e matérias plásticas	2						1					
DI Fab. de outros produtos minerais não metálicos	7	1									4	
DJ Ind. metalúrgicas de base e produtos metálicos	15	4		1			2			2	2	1
DK Fab. de máquinas e de equipamentos, n.e.	2											1
DL Fab. de equipamento eléctrico e de óptica												
DM Fab. de material de transporte	1	1										
DN Ind. transformadoras, n.e.	1											
E. PROD. E DISTRIB. ELECTRICIDADE, GÁS E ÁGUA	1											
F. CONSTRUÇÃO	103	3		7	1		6	2	5	3	5	15
G. COM. GROSSO E RETALHO, REP. VEIC. AUTO MOTO, E BENS DE USO PESS. DOMÉSTICO	36	3	1	3		2	1		3		5	4
H. ALOJAMENTO E RESTAURAÇÃO	2	1										
I. TRANSPORTES, ARMAZEN. E COMUNICAÇÕES	29	2		1	1	2	4		1		2	4
J. ACTIVIDADES FINANCEIRAS	1											
K. ACTIVIDADES IMOBILIÁRIAS, ALUGUERES E SERVIÇOS PRESTADOS ÀS EMPRESAS	18	1	1						1		2	4
L. ADMINISTRAÇÃO PÚBLICA, DEFESA E SEGURANÇA SOCIAL OBRIGATÓRIA	4											2
M. EDUCAÇÃO	1							1				
N. SAÚDE E ACÇÃO SOCIAL												
O. OUT. ACTV. DE SERV. COL. SOC. E PESSOAIS	6					1	1	1				1
P. FAMÍLIAS COM EMPREGADOS DOMÉSTICOS												
Q. ORG. INTERN. E O. INST. EXTRA-TERRITORIAIS												
CAE Ignorada												

(continua)

(continuação)

Quadro 66 Acidentes de trabalho mortais, por actividade económica, segundo a localização geográfica (Distrito e Estrangeiro)

2007

Homens e Mulheres

CAE/Rev.2.1	Portugal e Estrangeiro	Portalegre	Porto	Santarém	Setúbal	Viana do Castelo	Vila Real	Viseu	R. A. Açores	R. A. Madeira	Estrangeiro
TOTAL	276		47	16	13	7	2	9	6	6	20
A. AGRICULT., PROD. ANIMAL, CAÇA, SILVICULTURA	16		2		5	1		2			
B. PESCA	6		1			1			1		1
C. INDÚSTRIAS EXTRACTIVAS	4			1							
CA Extracção de produtos energéticos											
CB Ind. extractivas, com excl. da extração prod. energéticos	4			1							
D. INDÚSTRIAS TRANSFORMADORAS	49		7	2		1		2	1		1
DA Ind. alimentares, das bebidas e do tabaco	7		1	2				1			
DB Ind. têxtil	2		1								
DC Ind. do couro e dos produtos do couro											
DD Ind. da madeira e da cortiça e suas obras	6										
DE Ind. de pasta, de papel e cartão, e seus artigos	4								1		
DF Fab. coque, prod. petrolif. refinados e combust. nuclear											
DG Fab. prod. químicos e de fibras sintéticas ou artificiais	2										
DH Fab. de artigos de borracha e matérias plásticas	2							1			
DI Fab. de outros produtos minerais não metálicos	7		2								
DJ Ind. metalúrgicas de base e produtos metálicos	15		2			1					
DK Fab. de máquinas e de equipamentos, n.e.	2										1
DL Fab. de equipamento eléctrico e de óptica											
DM Fab. de material de transporte	1										
DN Ind. transformadoras, n.e.	1		1								
E. PROD. E DISTRIB. ELECTRICIDADE, GÁS E ÁGUA	1		1								
F. CONSTRUÇÃO	103		19	7	5	1	2	4	2	6	10
G. COM. GROSSO E RETALHO, REP. VEIC. AUTO MOTO, E BENS DE USO PESS. DOMÉSTICO	36		5	4	2	1			2		
H. ALOJAMENTO E RESTAURAÇÃO	2					1					
I. TRANSPORTES, ARMAZEN. E COMUNICAÇÕES	29		3	2				1			6
J. ACTIVIDADES FINANCEIRAS	1		1								
K. ACTIVIDADES IMOBILIÁRIAS, ALUGUERES E SERVIÇOS PRESTADOS ÀS EMPRESAS	18		7		1						1
L. ADMINISTRAÇÃO PÚBLICA, DEFESA E SEGURANÇA SOCIAL OBRIGATÓRIA	4		1			1					
M. EDUCAÇÃO	1										
N. SAÚDE E ACÇÃO SOCIAL											
O. OUT. ACTV. DE SERV. COL. SOC. E PESSOAIS	6										1
P. FAMÍLIAS COM EMPREGADOS DOMÉSTICOS											
Q. ORG. INTERN. E O. INST. EXTRA-TERRITORIAIS											
CAE Ignorada											

Quadro 67 Acidentes de trabalho não mortais, por actividade económica, segundo a localização geográfica (Distrito e Estrangeiro)

2007

Homens e Mulheres

CAE/Rev.2.1	Portugal e Estrangeiro	Aveiro	Beja	Braga	Bragança	Castelo Branco	Coimbra	Évora	Faro	Guarda	Leiria	Lisboa
TOTAL	237 133	28 505	1 045	22 025	1 654	3 962	8 899	2 447	7 558	2 045	17 038	42 629
A. AGRICULT., PROD. ANIMAL, CAÇA, SILVICULTURA	5 755	330	206	320	104	241	299	379	167	81	599	531
B. PESCA	1 444	292		5		5	92		261		173	98
C. INDÚSTRIAS EXTRACTIVAS	2 096	81	18	178	43	38	17	205	60	35	194	190
CA Extracção de produtos energéticos												
CB Ind. extractivas, com excl. da extração prod. energéticos	2 096	81	18	178	43	38	17	205	60	35	194	190
D. INDÚSTRIAS TRANSFORMADORAS	77 374	16 290	117	9 697	301	1 363	2 740	574	787	494	6 637	7 846
DA Ind. alimentares, das bebidas e do tabaco	9 761	960	59	689	131	142	560	125	313	117	687	1 851
DB Ind. têxtil	7 177	696		3 496	10	236	89	32		128	112	183
DC Ind. do couro e dos produtos do couro	2 308	851		338							79	8
DD Ind. da madeira e da cortiça e suas obras	6 122	1 783	24	504	25	241	269	81	48	60	454	248
DE Ind. de pasta, de papel e cartão, e seus artigos	1 994	289		168		15	194			6	90	597
DF Fab. coque, prod. petrolif. refinados e combust. nuclear	11											5
DG Fab. prod. químicos e de fibras sintéticas ou artificiais	1 323	195		25	4		30	5	5		128	335
DH Fab. de artigos de borracha e matérias plásticas	3 052	792		206		23	90		9		830	173
DI Fab. de outros produtos minerais não metálicos	7 259	1 767		614	39	92	337	132	129	45	1 463	649
DJ Ind. metalúrgicas de base e produtos metálicos	17 465	4 400	29	2 041	61	215	482	96	182	106	1 251	1 671
DK Fab. de máquinas e de equipamentos, n.e.	6 726	2 015		624	9	248	158	29	32		876	730
DL Fab. de equipamento eléctrico e de óptica	1 925	386		222		14	29	34	4	12	66	450
DM Fab. de material de transporte	5 197	1 242		142	13	18	172	18	44	15	307	577
DN Ind. transformadoras, n.e.	7 054	914	5	628	9	119	330	22	21	5	294	369
E. PROD. E DISTRIB. ELECTRICIDADE, GÁS E ÁGUA	1 067	63		59	4	33	60	41	171	8	38	229
F. CONSTRUÇÃO	47 219	3 618	229	4 899	488	952	1 869	451	1 746	717	3 290	5 493
G. COM. GROSSO E RETALHO, REP. VEIC. AUTO MOTO, E BENS DE USO PESS. DOMÉSTICO	37 718	3 653	160	3 464	273	506	1 205	358	1 253	302	2 650	8 299
H. ALOJAMENTO E RESTAURAÇÃO	11 880	743	45	600	44	174	383	90	1 175	49	562	3 899
I. TRANSPORTES, ARMAZEN. E COMUNICAÇÕES	10 422	579	19	355	31	115	312	66	278	90	516	3 912
J. ACTIVIDADES FINANCEIRAS	635	38		30		5	7		17	9	26	259
K. ACTIVIDADES IMOBILIÁRIAS, ALUGUERES E SERVIÇOS PRESTADOS ÀS EMPRESAS	16 874	951	58	662	90	79	471	49	560	31	987	6 029
L. ADMINISTRAÇÃO PÚBLICA, DEFESA E SEGURANÇA SOCIAL OBRIGATÓRIA	6 335	375	84	458	92	83	337	72	398	60	371	1 016
M. EDUCAÇÃO	2 232	209	10	114	29	53	116	4	40	24	123	637
N. SAÚDE E ACÇÃO SOCIAL	9 062	763	86	519	75	203	509	106	307	103	470	2 298
O. OUT. ACTV. DE SERV. COL. SOC. E PESSOAIS	6 548	472	13	617	75	112	464	47	328	42	391	1 809
P. FAMÍLIAS COM EMPREGADOS DOMÉSTICOS	313	39		25	5		14	5	10		5	58
Q. ORG. INTERN. E O. INST. EXTRA-TERRITORIAIS												
CAE Ignorada	159	9		23			4				6	26

(continua)

(continuação)

Quadro 67 Acidentes de trabalho não mortais, por actividade económica, segundo a localização geográfica (Distrito e Estrangeiro)

Homens e Mulheres											
CAE/Rev.2.1	Portugal e Estrangeiro	Portalegre	Porto	Santarém	Setúbal	Viana do Castelo	Vila Real	Viseu	R. A. Açores	R. A. Madeira	Estrangeiro
TOTAL	237 133	1 440	49 494	9 371	12 440	5 204	2 763	7 383	2 930	4 130	4 171
A. AGRICULT., PROD. ANIMAL, CAÇA, SILVICULTURA	5 755	194	540	548	316	99	242	417	90	50	2
B. PESCA	1 444		120		201	71			83	35	8
C. INDÚSTRIAS EXTRACTIVAS	2 096	10	467	60		107	245	96	30	15	7
CA Extracção de produtos energéticos											
CB Ind. extractivas, com excl. da extração prod. energéticos	2 096	10	467	60		107	245	96	30	15	7
D. INDÚSTRIAS TRANSFORMADORAS	77 374	336	18 414	3 250	2 856	1 767	533	2 146	463	493	270
DA Ind. alimentares, das bebidas e do tabaco	9 761	131	1 767	672	500	145	183	366	201	158	4
DB Ind. têxtil	7 177	23	1 968	39	9	74	5	68		3	6
DC Ind. do couro e dos produtos do couro	2 308		938	70		24					
DD Ind. da madeira e da cortiça e suas obras	6 122	54	1 069	280	225	263	79	287	75	44	9
DE Ind. de pasta, de papel e cartão, e seus artigos	1 994		401	59	94	26	15	29	3	6	2
DF Fab. coque, prod. petrolif. refinados e combust. nuclear	11		5		1						
DG Fab. prod. químicos e de fibras sintéticas ou artificiais	1 323	14	310	79	147	5		35	1	4	1
DH Fab. de artigos de borracha e matérias plásticas	3 052		666	87	61	19		77	6	12	1
DI Fab. de outros produtos minerais não metálicos	7 259	20	961	366	102	151	105	207	31	43	6
DJ Ind. metalúrgicas de base e produtos metálicos	17 465	17	3 862	635	782	498	117	546	131	189	154
DK Fab. de máquinas e de equipamentos, n.e.	6 726	20	1 328	147	192	69	15	166	7	18	43
DL Fab. de equipamento eléctrico e de óptica	1 925	5	472	29	159	10		24	3	2	4
DM Fab. de material de transporte	5 197	37	1 037	494	468	365		218	1	1	28
DN Ind. transformadoras, n.e.	7 054	15	3 630	293	116	118	14	123	4	13	12
E. PROD. E DISTRIB. ELECTRICIDADE, GÁS E ÁGUA	1 067		98	28	17	52	16	11	46	93	
F. CONSTRUÇÃO	47 219	264	9 518	1 635	2 019	1 564	869	2 208	962	1 276	3 152
G. COM. GROSSO E RETALHO, REP. VEIC. AUTO MOTO, E BENS DE USO PESS. DOMÉSTICO	37 718	208	8 269	1 503	2 096	704	379	1 188	469	721	58
H. ALOJAMENTO E RESTAURAÇÃO	11 880	39	2 144	308	563	140	82	201	111	525	3
I. TRANSPORTES, ARMAZEN. E COMUNICAÇÕES	10 422	48	1 833	532	591	152	54	217	150	281	291
J. ACTIVIDADES FINANCEIRAS	635		179	10	9		5	24	5	9	3
K. ACTIVIDADES IMOBILIÁRIAS, ALUGUERES E SERVIÇOS PRESTADOS ÀS EMPRESAS	16 874	58	3 250	512	1 883	186	42	216	178	220	362
L. ADMINISTRAÇÃO PÚBLICA, DEFESA E SEGURANÇA SOCIAL OBRIGATÓRIA	6 335	156	1 196	317	663	143	91	215	120	88	
M. EDUCAÇÃO	2 232		492	72	140	13	28	42	23	61	2
N. SAÚDE E ACÇÃO SOCIAL	9 062	94	1 729	460	713	121	107	226	120	53	
O. OUT. ACTV. DE SERV. COL. SOC. E PESSOAIS	6 548	33	1 112	131	359	80	54	171	56	172	10
P. FAMÍLIAS COM EMPREGADOS DOMÉSTICOS	313		85	5	14	5	5		16	22	
Q. ORG. INTERN. E O. INST. EXTRA-TERRITORIAIS											
CAE Ignorada	159		48				11	5	8	16	3

CAUSAS E CIRCUNSTÂNCIAS DOS ACIDENTES

Quadro 68 Acidentes de trabalho, por actividade económica, segundo o tipo de local

2007		Total (Portugal e Estrangeiro) - Homens e Mulheres							
		Total	Zona industrial	Estaleiro, construção, pedreira, mina a céu aberto	Área de agricultura, produção animal, piscicultura, zona florestal	Local de actividade terciária, escritório, entretenimento, diversos	Estabelecimento de saúde	Local público	Domicílio
CAE/Rev.2.1									
TOTAL		237 409	102 353	48 952	6 103	36 944	5 820	14 948	1 983
A.	AGRICULT., PROD. ANIMAL, CAÇA, SILVICULTURA	5 771	844	38	3 817	92		272	44
B.	PESCA	1 450	245		20	9		31	
C.	INDÚSTRIAS EXTRACTIVAS	2 100	806	1 023	1	19		42	4
CA	Extracção de produtos energéticos								
CB	Ind. extractivas, com excl. da extracção prod. energéticos	2 100	806	1 023	1	19		42	4
D.	INDÚSTRIAS TRANSFORMADORAS	77 423	68 553	1 928	465	1 491	40	1 356	218
DA	Ind. alimentares, das bebidas e do tabaco	9 768	8 083	11	269	672		336	23
DB	Ind. têxtil	7 179	6 772	28	10	107		116	4
DC	Ind. do couro e dos produtos do couro	2 308	2 179			19		37	
DD	Ind. da madeira e da cortiça e suas obras	6 128	5 307	244	170	63		55	35
DE	Ind. de pasta, de papel e cartão, e seus artigos	1 998	1 712	5		93		59	5
DF	Fab. coque, prod. petrolif. refinados e combust. nuclear	11	10						
DG	Fab. prod. químicos e de fibras sintéticas ou artificiais	1 325	1 165	14		55	25	24	
DH	Fab. de artigos de borracha e matérias plásticas	3 054	2 862	29		35		30	
DI	Fab. de outros produtos minerais não metálicos	7 266	6 388	278	11	115		185	12
DJ	Ind. metalúrgicas de base e produtos metálicos	17 480	15 048	977	5	111		243	51
DK	Fab. de máquinas e de equipamentos, n.e.	6 728	6 041	120		62		55	35
DL	Fab. de equipamento eléctrico e de óptica	1 925	1 685	29		32	15	39	15
DM	Fab. de material de transporte	5 198	4 794	93		48		74	
DN	Ind. transformadoras, n.e.	7 055	6 507	100		79		103	38
E.	PROD. E DISTRIB. ELECTRICIDADE, GÁS E ÁGUA	1 068	306	72	39	44		418	12
F.	CONSTRUÇÃO	47 322	1 851	42 993	63	420	8	757	120
G.	COM. GROSSO E RETALHO, REP. VEIC. AUTO MOTO, E BENS DE USO PESS. DOMÉSTICO	37 754	17 355	554	427	14 498	51	2 063	348
H.	ALOJAMENTO E RESTAURAÇÃO	11 882	627	15	79	9 968	24	739	11
I.	TRANSPORTES, ARMAZEN. E COMUNICAÇÕES	10 451	3 949	101	60	473	20	3 860	36
J.	ACTIVIDADES FINANCEIRAS	636	9			450		126	6
K.	ACTIVIDADES IMOBILIÁRIAS, ALUGUERES E SERVIÇOS PRESTADOS ÀS EMPRESAS	16 892	5 425	1 832	147	2 259	298	1 570	286
L.	ADMINISTRAÇÃO PÚBLICA, DEFESA E SEGURANÇA SOCIAL OBRIGATÓRIA	6 339	1 032	327	442	1 109	88	2 190	81
M.	EDUCAÇÃO	2 233	61		32	1 829	40	118	13
N.	SAÚDE E ACÇÃO SOCIAL	9 062	217	23	151	2 469	4 787	558	482
O.	OUT. ACTV. DE SERV. COL. SOC. E PESSOAIS	6 554	1 061	40	343	1 795	464	836	72
P.	FAMÍLIAS COM EMPREGADOS DOMÉSTICOS	313			6	14		4	250
Q.	ORG. INTERN. E O. INST. EXTRA-TERRITORIAIS								
CAE Ignorada		159	12	6	11	5		8	

(continua)

(continuação)

Quadro 68 Acidentes de trabalho, por actividade económica, segundo o tipo de local

2007		Total (Portugal e Estrangeiro) - Homens e Mulheres						
CAE/Rev.2.1	Total	Local de actividade desportiva	No ar, em altura – com exclusão dos estaleiros	Subterrâneo – com exclusão dos estaleiros	Sobre água – com exclusão dos estaleiros	Em meio hiperbárico – com exclusão dos estaleiros	Outro tipo de local não refer. nesta classificação	Ignorado
TOTAL	237 409	1 683	5 187	42	1 647			11 747
A. AGRICULT., PROD. ANIMAL, CAÇA, SILVICULTURA	5 771	10	312		4			338
B. PESCA	1 450		8		1 092			45
C. INDÚSTRIAS EXTRACTIVAS	2 100		35		11			159
CA Extracção de produtos energéticos								
CB Ind. extractivas, com excl. da extração prod. energéticos	2 100		35		11			159
D. INDÚSTRIAS TRANSFORMADORAS	77 423	5	1 402		109			1 856
DA Ind. alimentares, das bebidas e do tabaco	9 768	5	151		4			214
DB Ind. têxtil	7 179		93					49
DC Ind. do couro e dos produtos do couro	2 308		47					26
DD Ind. da madeira e da cortiça e suas obras	6 128		97					157
DE Ind. de pasta, de papel e cartão, e seus artigos	1 998		67					57
DF Fab. coque, prod. petrolif. refinados e combust. nuclear	11							1
DG Fab. prod. químicos e de fibras sintéticas ou artificiais	1 325		16		6			20
DH Fab. de artigos de borracha e matérias plásticas	3 054		57					41
DI Fab. de outros produtos minerais não metálicos	7 266		122		1			154
DJ Ind. metalúrgicas de base e produtos metálicos	17 480		433		10			602
DK Fab. de máquinas e de equipamentos, n.e.	6 728		136		5			274
DL Fab. de equipamento eléctrico e de óptica	1 925		39					71
DM Fab. de material de transporte	5 198		38		83			68
DN Ind. transformadoras, n.e.	7 055		106					122
E. PROD. E DISTRIB. ELECTRICIDADE, GÁS E ÁGUA	1 068	5	29	11				132
F. CONSTRUÇÃO	47 322	10	247	12	18			823
G. COM. GROSSO E RETALHO, REP. VEIC. AUTO MOTO, E BENS DE USO PESS. DOMÉSTICO	37 754	15	929	4	16			1 494
H. ALOJAMENTO E RESTAURAÇÃO	11 882	3	199					217
I. TRANSPORTES, ARMAZEN. E COMUNICAÇÕES	10 451	5	984	10	182			771
J. ACTIVIDADES FINANCEIRAS	636	1	21		1			22
K. ACTIVIDADES IMOBILIÁRIAS, ALUGUERES E SERVIÇOS PRESTADOS ÀS EMPRESAS	16 892	37	491	4	187			4 356
L. ADMINISTRAÇÃO PÚBLICA, DEFESA E SEGURANÇA SOCIAL OBRIGATÓRIA	6 339	135	178	1	6			750
M. EDUCAÇÃO	2 233	61	46					33
N. SAÚDE E ACÇÃO SOCIAL	9 062	24	140					211
O. OUT. ACTV. DE SERV. COL. SOC. E PESSOAIS	6 554	1 372	127		14			430
P. FAMÍLIAS COM EMPREGADOS DOMÉSTICOS	313		38					1
Q. ORG. INTERN. E O. INST. EXTRA-TERRITORIAIS								
CAE Ignorada	159		1		7			109

Quadro 69 Acidentes de trabalho, por actividade económica, segundo o tipo local

2007

2007

Continente - Homens e Mulheres

	Total	Zona industrial	Estaleiro, construção, pedreira, mina a céu aberto	Área de agricultura, produção animal, piscicultura, zona florestal	Local de actividade terciária, escritório, entretenimento, diversos	Estabelecimento de saúde	Local público	Domicílio
CAE/Rev.2.1								
TOTAL	226 146	100 210	43 484	5 931	35 510	5 694	14 241	1 883
A. AGRICULT., PROD. ANIMAL, CAÇA, SILVICULTURA	5 629	819	38	3 723	89		266	41
B. PESCA	1 322	243		19	5		20	
C. INDÚSTRIAS EXTRACTIVAS	2 048	786	1 004		16		41	4
CA Extracção de produtos energéticos								
CB Ind. extractivas, com excl. da extracção prod. energéticos	2 048	786	1 004		16		41	4
D. INDÚSTRIAS TRANSFORMADORAS	76 195	67 703	1 799	453	1 445	38	1 311	210
DA Ind. alimentares, das bebidas e do tabaco	9 405	7 789	9	262	647		319	23
DB Ind. têxtil	7 170	6 766	28	10	106		114	4
DC Ind. do couro e dos produtos do couro	2 308	2 179			19		37	
DD Ind. da madeira e da cortiça e suas obras	6 000	5 226	216	166	62		52	32
DE Ind. de pasta, de papel e cartão, e seus artigos	1 986	1 708	5		93		56	5
DF Fab. coque, prod. petrolif. refinados e combust. nuclear	11	10						
DG Fab. prod. químicos e de fibras sintéticas ou artificiais	1 319	1 163	14		55	23	24	
DH Fab. de artigos de borracha e matérias plásticas	3 035	2 847	29		32		29	
DI Fab. de outros produtos minerais não metálicos	7 186	6 331	271	11	112		180	9
DJ Ind. metalúrgicas de base e produtos metálicos	17 006	14 719	901	4	105		238	49
DK Fab. de máquinas e de equipamentos, n.e.	6 659	6 010	112		60		53	35
DL Fab. de equipamento eléctrico e de óptica	1 916	1 681	28		30	15	39	15
DM Fab. de material de transporte	5 168	4 781	87		47		73	
DN Ind. transformadoras, n.e.	7 026	6 493	99		77		97	38
E. PROD. E DISTRIB. ELECTRICIDADE, GÁS E ÁGUA	929	259	58	35	40		369	10
F. CONSTRUÇÃO	41 914	1 709	37 913	56	403	8	680	117
G. COM. GROSSO E RETALHO, REP. VEIC. AUTO MOTO, E BENS DE USO PESS. DOMÉSTICO	36 504	16 818	529	409	14 021	50	1 988	329
H. ALOJAMENTO E RESTAURAÇÃO	11 243	610	14	73	9 406	24	729	8
I. TRANSPORTES, ARMAZEN. E COMUNICAÇÕES	9 723	3 657	96	59	445	20	3 596	35
J. ACTIVIDADES FINANCEIRAS	619	9			439		124	5
K. ACTIVIDADES IMOBILIÁRIAS, ALUGUERES E SERVIÇOS PRESTADOS ÀS EMPRESAS	16 131	5 284	1 648	145	2 166	296	1 522	270
L. ADMINISTRAÇÃO PÚBLICA, DEFESA E SEGURANÇA SOCIAL OBRIGATÓRIA	6 131	1 010	323	431	1 087	54	2 116	70
M. EDUCAÇÃO	2 147	58		30	1 755	39	116	13
N. SAÚDE E ACÇÃO SOCIAL	8 889	213	22	144	2 416	4 704	544	477
O. OUT. ACTV. DE SERV. COL. SOC. E PESSOAIS	6 315	1 023	35	338	1 762	461	810	72
P. FAMÍLIAS COM EMPREGADOS DOMÉSTICOS	275			5	10		4	222
Q. ORG. INTERN. E O. INST. EXTRA-TERRITORIAIS								
CAE Ignorada	132	9	5	11	5		5	

(continua)

(continuação)

Quadro 69 Acidentes de trabalho, por actividade económica, segundo o tipo de local

2007

Continente - Homens e Mulheres

CAE/Rev.2.1	Total	Local de actividade desportiva	No ar, em altura – com exclusão dos estaleiros	Subterrâneo – com exclusão dos estaleiros	Sobre água – com exclusão dos estaleiros	Em meio hiperbárico – com exclusão dos estaleiros	Outro tipo de local não refer. nesta classificação	Ignorado
TOTAL	226 146	1 564	4 994	36	1 451			11 148
A. AGRICULT., PROD. ANIMAL, CAÇA, SILVICULTURA	5 629	10	308		4			331
B. PESCA	1 322		8		990			37
C. INDÚSTRIAS EXTRACTIVAS	2 048		33		9			155
CA Extracção de produtos energéticos								
CB Ind. extractivas, com excl. da extração prod. energéticos	2 048		33		9			155
D. INDÚSTRIAS TRANSFORMADORAS	76 195	5	1 361		97			1 773
DA Ind. alimentares, das bebidas e do tabaco	9 405	5	141					210
DB Ind. têxtil	7 170		93					49
DC Ind. do couro e dos produtos do couro	2 308		47					26
DD Ind. da madeira e da cortiça e suas obras	6 000		94					152
DE Ind. de pasta, de papel e cartão, e seus artigos	1 986		66					53
DF Fab. coque, prod. petrolif. refinados e combust. nuclear	11							1
DG Fab. prod. químicos e de fibras sintéticas ou artificiais	1 319		16		5			19
DH Fab. de artigos de borracha e matérias plásticas	3 035		57					41
DI Fab. de outros produtos minerais não metálicos	7 186		122					150
DJ Ind. metalúrgicas de base e produtos metálicos	17 006		417		10			563
DK Fab. de máquinas e de equipamentos, n.e.	6 659		131		5			253
DL Fab. de equipamento eléctrico e de óptica	1 916		38					70
DM Fab. de material de transporte	5 168		37		77			66
DN Ind. transformadoras, n.e.	7 026		102					120
E. PROD. E DISTRIB. ELECTRICIDADE, GÁS E ÁGUA	929	5	22	11				120
F. CONSTRUÇÃO	41 914	9	233	10	5			771
G. COM. GROSSO E RETALHO, REP. VEIC. AUTO MOTO, E BENS DE USO PESS. DOMÉSTICO		15	903	4	14			1 424
H. ALOJAMENTO E RESTAURAÇÃO	11 243		195					184
I. TRANSPORTES, ARMAZEN. E COMUNICAÇÕES	9 723	5	930	10	142			728
J. ACTIVIDADES FINANCEIRAS	619		21					21
K. ACTIVIDADES IMOBILIÁRIAS, ALUGUERES E SERVIÇOS PRESTADOS ÀS EMPRESAS	16 131	37	470		166			4 127
L. ADMINISTRAÇÃO PÚBLICA, DEFESA E SEGURANÇA SOCIAL OBRIGATÓRIA	6 131	131	168	1	5			735
M. EDUCAÇÃO	2 147	58	45					33
N. SAÚDE E ACÇÃO SOCIAL	8 889	24	139					206
O. OUT. ACTV. DE SERV. COL. SOC. E PESSOAIS	6 315	1 265	124		14			411
P. FAMÍLIAS COM EMPREGADOS DOMÉSTICOS	275		34					
Q. ORG. INTERN. E O. INST. EXTRA-TERRITORIAIS								
CAE Ignorada	132				5			92

Quadro 70 Acidentes de trabalho mortais, por actividade económica, segundo o tipo de local

2007		Total (Portugal e Estrangeiro) - Homens e Mulheres							
		Total	Zona industrial	Estaleiro, construção, pedreira, mina a céu aberto	Área de agricultura, produção animal, piscicultura, zona florestal	Local de actividade terciária, escritório, entretenimento, diversos	Estabelecimento de saúde	Local público	Domicílio
CAE/Rev.2.1									
TOTAL		276	27	105	10	8		91	
A.	AGRICULT., PROD. ANIMAL, CAÇA, SILVICULTURA	16	1		9			4	
B.	PESCA	6							
C.	INDÚSTRIAS EXTRACTIVAS	4		4					
CA	Extracção de produtos energéticos								
CB	Ind. extractivas, com excl. da extração prod. energéticos	4		4					
D.	INDÚSTRIAS TRANSFORMADORAS	49	20	4		1		14	
DA	Ind. alimentares, das bebidas e do tabaco	7	2					3	
DB	Ind. têxtil	2	1					1	
DC	Ind. do couro e dos produtos do couro								
DD	Ind. da madeira e da cortiça e suas obras	6	3					2	
DE	Ind. de pasta, de papel e cartão, e seus artigos	4	1					3	
DF	Fab. coque, prod. petrolif. refinados e combust. nuclear								
DG	Fab. prod. químicos e de fibras sintéticas ou artificiais	2	2						
DH	Fab. de artigos de borracha e matérias plásticas	2						2	
DI	Fab. de outros produtos minerais não metálicos	7	3	1		1		2	
DJ	Ind. metalúrgicas de base e produtos metálicos	15	6	2				1	
DK	Fab. de máquinas e de equipamentos, n.e.	2	1						
DL	Fab. de equipamento eléctrico e de óptica								
DM	Fab. de material de transporte	1	1						
DN	Ind. transformadoras, n.e.	1		1					
E.	PROD. E DISTRIB. ELECTRICIDADE, GÁS E ÁGUA	1							
F.	CONSTRUÇÃO	103	1	91				10	
G.	COM. GROSSO E RETALHO, REP. VEIC. AUTO MOTO, E BENS DE USO PESS. DOMÉSTICO	36	3		1	3		22	
H.	ALOJAMENTO E RESTAURAÇÃO	2				2			
I.	TRANSPORTES, ARMAZEN. E COMUNICAÇÕES	29						27	
J.	ACTIVIDADES FINANCEIRAS	1				1			
K.	ACTIVIDADES IMOBILIÁRIAS, ALUGUERES E SERVIÇOS PRESTADOS ÀS EMPRESAS	18		6		1		8	
L.	ADMINISTRAÇÃO PÚBLICA, DEFESA E SEGURANÇA SOCIAL OBRIGATÓRIA	4						2	
M.	EDUCAÇÃO	1							
N.	SAÚDE E ACÇÃO SOCIAL								
O.	OUT. ACTV. DE SERV. COL. SOC. E PESSOAIS	6	2					4	
P.	FAMÍLIAS COM EMPREGADOS DOMÉSTICOS								
Q.	ORG. INTERN. E O. INST. EXTRA-TERRITORIAIS								
CAE Ignorada									

(continua)

(continuação)

Quadro 70 Acidentes de trabalho mortais, por actividade económica, segundo o tipo de local

2007		Total (Portugal e Estrangeiro) - Homens e Mulheres						
CAE/Rev.2.1	Total	Local de actividade desportiva	No ar, em altura – com exclusão dos estaleiros	Subterrâneo – com exclusão dos estaleiros	Sobre água – com exclusão dos estaleiros	Em meio hiperbárico – com exclusão dos estaleiros	Outro tipo de local não refer. nesta classificação	Ignorado
TOTAL	276		23	2	6			4
A. AGRICULT., PROD. ANIMAL, CAÇA, SILVICULTURA	16		2					
B. PESCA	6				6			
C. INDÚSTRIAS EXTRACTIVAS	4							
CA Extracção de produtos energéticos								
CB Ind. extractivas, com excl. da extração prod. energéticos	4							
D. INDÚSTRIAS TRANSFORMADORAS	49		8					2
DA Ind. alimentares, das bebidas e do tabaco	7		1					1
DB Ind. têxtil	2							
DC Ind. do couro e dos produtos do couro								
DD Ind. da madeira e da cortiça e suas obras	6		1					
DE Ind. de pasta, de papel e cartão, e seus artigos	4							
DF Fab. coque, prod. petrolíf. refinados e combust. nuclear								
DG Fab. prod. químicos e de fibras sintéticas ou artificiais	2							
DH Fab. de artigos de borracha e matérias plásticas	2							
DI Fab. de outros produtos minerais não metálicos	7							
DJ Ind. metalúrgicas de base e produtos metálicos	15		5					1
DK Fab. de máquinas e de equipamentos, n.e.	2		1					
DL Fab. de equipamento eléctrico e de óptica								
DM Fab. de material de transporte	1							
DN Ind. transformadoras, n.e.	1							
E. PROD. E DISTRIB. ELECTRICIDADE, GÁS E ÁGUA	1			1				
F. CONSTRUÇÃO	103		1					
G. COM. GROSSO E RETALHO, REP. VEIC. AUTO MOTO, E BENS DE USO PESS. DOMÉSTICO	36		6					1
H. ALOJAMENTO E RESTAURAÇÃO	2							
I. TRANSPORTES, ARMAZEN. E COMUNICAÇÕES	29		2					
J. ACTIVIDADES FINANCEIRAS	1							
K. ACTIVIDADES IMOBILIÁRIAS, ALUGUERES E SERVIÇOS PRESTADOS ÀS EMPRESAS	18		2					1
L. ADMINISTRAÇÃO PÚBLICA, DEFESA E SEGURANÇA SOCIAL OBRIGATÓRIA	4		1	1				
M. EDUCAÇÃO	1		1					
N. SAÚDE E ACÇÃO SOCIAL								
O. OUT. ACTV. DE SERV. COL. SOC. E PESSOAIS	6							
P. FAMÍLIAS COM EMPREGADOS DOMÉSTICOS								
Q. ORG. INTERN. E O. INST. EXTRA-TERRITORIAIS								
CAE Ignorada								

Quadro 71 Acidentes de trabalho mortais, por actividade económica, segundo o tipo de local

2007

Continente - Homens e Mulheres

CAE/Rev.2.1	Total	Zona industrial	Estaleiro, construção, pedreira, mina a céu aberto	Área de agricultura, produção animal, piscicultura, zona florestal	Local de actividade terciária, escritório, entretenimento, diversos	Estabelecimento de saúde	Local público	Domicílio
TOTAL	244	27	88	10	8		80	
A. AGRICULT., PROD. ANIMAL, CAÇA, SILVICULTURA	16	1		9			4	
B. PESCA	4							
C. INDÚSTRIAS EXTRACTIVAS	4		4					
CA Extracção de produtos energéticos								
CB Ind. extractivas, com excl. da extração prod. energéticos	4		4					
D. INDÚSTRIAS TRANSFORMADORAS	47	20	4		1		13	
DA Ind. alimentares, das bebidas e do tabaco	7	2					3	
DB Ind. têxtil	2	1					1	
DC Ind. do couro e dos produtos do couro								
DD Ind. da madeira e da cortiça e suas obras	6	3					2	
DE Ind. de pasta, de papel e cartão, e seus artigos	3	1					2	
DF Fab. coque, prod. petrolif. refinados e combust. nuclear								
DG Fab. prod. químicos e de fibras sintéticas ou artificiais	2	2						
DH Fab. de artigos de borracha e matérias plásticas	2						2	
DI Fab. de outros produtos minerais não metálicos	7	3	1		1		2	
DJ Ind. metalúrgicas de base e produtos metálicos	15	6	2				1	
DK Fab. de máquinas e de equipamentos, n.e.	1	1						
DL Fab. de equipamento eléctrico e de óptica								
DM Fab. de material de transporte	1	1						
DN Ind. transformadoras, n.e.	1		1					
E. PROD. E DISTRIB. ELECTRICIDADE, GÁS E ÁGUA	1							
F. CONSTRUÇÃO	85	1	75				8	
G. COM. GROSSO E RETALHO, REP. VEIC. AUTO MOTO, E BENS DE USO PESS. DOMÉSTICO	34	3		1	3		20	
H. ALOJAMENTO E RESTAURAÇÃO	2				2			
I. TRANSPORTES, ARMAZEN. E COMUNICAÇÕES	23						22	
J. ACTIVIDADES FINANCEIRAS	1				1			
K. ACTIVIDADES IMOBILIÁRIAS, ALUGUERES E SERVIÇOS PRESTADOS ÀS EMPRESAS	17		5		1		8	
L. ADMINISTRAÇÃO PÚBLICA, DEFESA E SEGURANÇA SOCIAL OBRIGATÓRIA	4						2	
M. EDUCAÇÃO	1							
N. SAÚDE E ACÇÃO SOCIAL								
O. OUT. ACTV. DE SERV. COL. SOC. E PESSOAIS	5	2					3	
P. FAMÍLIAS COM EMPREGADOS DOMÉSTICOS								
Q. ORG. INTERN. E O. INST. EXTRA-TERRITORIAIS								
CAE Ignorada								

(continua)

(continuação)

Quadro 71 Acidentes de trabalho mortais, por actividade económica, segundo o tipo de local

2007

Continente - Homens e Mulheres

CAE/Rev.2.1	Total	Local de actividade desportiva	No ar, em altura – com exclusão dos estaleiros	Subterrâneo – com exclusão dos estaleiros	Sobre água – com exclusão dos estaleiros	Em meio hiperbárico – com exclusão dos estaleiros	Outro tipo de local não refer. nesta classificação	Ignorado
TOTAL	244		21	2	4			4
A. AGRICULT., PROD. ANIMAL, CAÇA, SILVICULTURA	16		2					
B. PESCA	4				4			
C. INDÚSTRIAS EXTRACTIVAS	4							
CA Extracção de produtos energéticos								
CB Ind. extractivas, com excl. da extracção prod. energéticos	4							
D. INDÚSTRIAS TRANSFORMADORAS	47		7					2
DA Ind. alimentares, das bebidas e do tabaco	7		1					1
DB Ind. têxtil	2							
DC Ind. do couro e dos produtos do couro								
DD Ind. da madeira e da cortiça e suas obras	6		1					
DE Ind. de pasta, de papel e cartão, e seus artigos	3							
DF Fab. coque, prod. petrolif. refinados e combust. nuclear								
DG Fab. prod. químicos e de fibras sintéticas ou artificiais	2							
DH Fab. de artigos de borracha e matérias plásticas	2							
DI Fab. de outros produtos minerais não metálicos	7							
DJ Ind. metalúrgicas de base e produtos metálicos	15		5					1
DK Fab. de máquinas e de equipamentos, n.e.	1							
DL Fab. de equipamento eléctrico e de óptica								
DM Fab. de material de transporte	1							
DN Ind. transformadoras, n.e.	1							
E. PROD. E DISTRIB. ELECTRICIDADE, GÁS E ÁGUA	1			1				
F. CONSTRUÇÃO	85		1					
G. COM. GROSSO E RETALHO, REP. VEIC. AUTO MOTO, E BENS DE USO PESS. DOMÉSTICO	34		6					1
H. ALOJAMENTO E RESTAURAÇÃO	2							
I. TRANSPORTES, ARMAZEN. E COMUNICAÇÕES	23		1					
J. ACTIVIDADES FINANCEIRAS	1							
K. ACTIVIDADES IMOBILIÁRIAS, ALUGUERES E SERVIÇOS PRESTADOS ÀS EMPRESAS	17		2					1
L. ADMINISTRAÇÃO PÚBLICA, DEFESA E SEGURANÇA SOCIAL OBRIGATÓRIA	4		1	1				
M. EDUCAÇÃO	1		1					
N. SAÚDE E ACÇÃO SOCIAL								
O. OUT. ACTV. DE SERV. COL. SOC. E PESSOAIS	5							
P. FAMÍLIAS COM EMPREGADOS DOMÉSTICOS								
Q. ORG. INTERN. E O. INST. EXTRA-TERRITORIAIS								
CAE Ignorada								

Quadro 72 Acidentes de traalho não mortais, por actividade económica, segundo o tipo de local

2007		Total (Portugal e Estrangeiro) - Homens e Mulheres							
		Total	Zona industrial	Estaleiro, construção, pedreira, mina a céu aberto	Área de agricultura, produção animal, piscicultura, zona florestal	Local de actividade terciária, escritório, entretenimento, diversos	Estabelecimento de saúde	Local público	Domicílio
CAE/Rev.2.1									
TOTAL		237 133	102 326	48 847	6 093	36 936	5 820	14 857	1 983
A.	AGRICULT., PROD. ANIMAL, CAÇA, SILVICULTURA	5 755	843	38	3 808	92		268	44
B.	PESCA	1 444	245		20	9		31	
C.	INDÚSTRIAS EXTRACTIVAS	2 096	806	1 019	1	19		42	4
CA	Extracção de produtos energéticos								
CB	Ind. extractivas, com excl. da extração prod. energéticos	2 096	806	1 019	1	19		42	4
D.	INDÚSTRIAS TRANSFORMADORAS	77 374	68 533	1 924	465	1 490	40	1 342	218
DA	Ind. alimentares, das bebidas e do tabaco	9 761	8 081	11	269	672		333	23
DB	Ind. têxtil	7 177	6 771	28	10	107		115	4
DC	Ind. do couro e dos produtos do couro	2 308	2 179			19		37	
DD	Ind. da madeira e da cortiça e suas obras	6 122	5 304	244	170	63		53	35
DE	Ind. de pasta, de papel e cartão, e seus artigos	1 994	1 711	5		93		56	5
DF	Fab. coque, prod. petrolif. refinados e combust. nuclear	11	10						
DG	Fab. prod. químicos e de fibras sintéticas ou artificiais	1 323	1 163	14		55	25	24	
DH	Fab. de artigos de borracha e matérias plásticas	3 052	2 862	29		35		28	
DI	Fab. de outros produtos minerais não metálicos	7 259	6 385	277	11	114		183	12
DJ	Ind. metalúrgicas de base e produtos metálicos	17 465	15 042	975	5	111		242	51
DK	Fab. de máquinas e de equipamentos, n.e.	6 726	6 040	120		62		55	35
DL	Fab. de equipamento eléctrico e de óptica	1 925	1 685	29		32	15	39	15
DM	Fab. de material de transporte	5 197	4 793	93		48		74	
DN	Ind. transformadoras, n.e.	7 054	6 507	99		79		103	38
E.	PROD. E DISTRIB. ELECTRICIDADE, GÁS E ÁGUA	1 067	306	72	39	44		418	12
F.	CONSTRUÇÃO	47 219	1 850	42 902	63	420	8	747	120
G.	COM. GROSSO E RETALHO, REP. VEIC. AUTO MOTO, E BENS DE USO PESS. DOMÉSTICO	37 718	17 352	554	426	14 495	51	2 041	348
H.	ALOJAMENTO E RESTAURAÇÃO	11 880	627	15	79	9 966	24	739	11
I.	TRANSPORTES, ARMAZEN. E COMUNICAÇÕES	10 422	3 949	101	60	473	20	3 833	36
J.	ACTIVIDADES FINANCEIRAS	635	9			449		126	6
K.	ACTIVIDADES IMOBILIÁRIAS, ALUGUERES E SERVIÇOS PRESTADOS ÀS EMPRESAS	16 874	5 425	1 826	147	2 258	298	1 562	286
L.	ADMINISTRAÇÃO PÚBLICA, DEFESA E SEGURANÇA SOCIAL OBRIGATÓRIA	6 335	1 032	327	442	1 109	88	2 188	81
M.	EDUCAÇÃO	2 232	61		32	1 829	40	118	13
N.	SAÚDE E ACÇÃO SOCIAL	9 062	217	23	151	2 469	4 787	558	482
O.	OUT. ACTV. DE SERV. COL. SOC. E PESSOAIS	6 548	1 059	40	343	1 795	464	832	72
P.	FAMÍLIAS COM EMPREGADOS DOMÉSTICOS	313			6	14		4	250
Q.	ORG. INTERN. E O. INST. EXTRA-TERRITORIAIS								
CAE Ignorada		159	12	6	11	5		8	

(continua)

(continuação)

Quadro 72 Acidentes de trabalho não mortais, por actividade económica, segundo o tipo de local

2007

Total (Portugal e Estrangeiro) - Homens e Mulheres

		Total	Local de actividade desportiva	No ar, em altura – com exclusão dos estaleiros	Subterrâneo – com exclusão dos estaleiros	Sobre água – com exclusão dos estaleiros	Em meio hiperbárico – com exclusão dos estaleiros	Outro tipo de local não refer. nesta classificação	Ignorado
CAE/Rev.2.1									
TOTAL		237 133	1 683	5 164	40	1 641			11 743
A.	AGRICULT., PROD. ANIMAL, CAÇA, SILVICULTURA	5 755	10	310		4			338
B.	PESCA	1 444		8		1 086			45
C.	INDÚSTRIAS EXTRACTIVAS	2 096		35		11			159
CA	Extracção de produtos energéticos								
CB	Ind. extractivas, com excl. da extracção prod. energéticos	2 096		35		11			159
D.	INDÚSTRIAS TRANSFORMADORAS	77 374	5	1 394		109			1 854
DA	Ind. alimentares, das bebidas e do tabaco	9 761	5	150		4			213
DB	Ind. têxtil	7 177		93					49
DC	Ind. do couro e dos produtos do couro	2 308		47					26
DD	Ind. da madeira e da cortiça e suas obras	6 122		96					157
DE	Ind. de pasta, de papel e cartão, e seus artigos	1 994		67					57
DF	Fab. coque, prod. petrolif. refinados e combust. nuclear	11							1
DG	Fab. prod. químicos e de fibras sintéticas ou artificiais	1 323		16		6			20
DH	Fab. de artigos de borracha e matérias plásticas	3 052		57					41
DI	Fab. de outros produtos minerais não metálicos	7 259		122		1			154
DJ	Ind. metalúrgicas de base e produtos metálicos	17 465		428		10			601
DK	Fab. de máquinas e de equipamentos, n.e.	6 726		135		5			274
DL	Fab. de equipamento eléctrico e de óptica	1 925		39					71
DM	Fab. de material de transporte	5 197		38		83			68
DN	Ind. transformadoras, n.e.	7 054		106					122
E.	PROD. E DISTRIB. ELECTRICIDADE, GÁS E ÁGUA	1 067	5	29	10				132
F.	CONSTRUÇÃO	47 219	10	246	12	18			823
G.	COM. GROSSO E RETALHO, REP. VEIC. AUTO MOTO, E BENS DE USO PESS. DOMÉSTICO	37 718	15	923	4	16			1 493
H.	ALOJAMENTO E RESTAURAÇÃO	11 880	3	199					217
I.	TRANSPORTES, ARMAZEN. E COMUNICAÇÕES	10 422	5	982	10	182			771
J.	ACTIVIDADES FINANCEIRAS	635	1	21		1			22
K.	ACTIVIDADES IMOBILIÁRIAS, ALUGUERES E SERVIÇOS PRESTADOS ÀS EMPRESAS	16 874	37	489	4	187			4 355
L.	ADMINISTRAÇÃO PÚBLICA, DEFESA E SEGURANÇA SOCIAL OBRIGATÓRIA	6 335	135	177		6			750
M.	EDUCAÇÃO	2 232	61	45					33
N.	SAÚDE E ACÇÃO SOCIAL	9 062	24	140					211
O.	OUT. ACTV. DE SERV. COL. SOC. E PESSOAIS	6 548	1 372	127		14			430
P.	FAMÍLIAS COM EMPREGADOS DOMÉSTICOS	313		38					1
Q.	ORG. INTERN. E O. INST. EXTRA-TERRITORIAIS								
CAE Ignorada		159		1		7			109

Quadro 73 Acidentes de trabalho não mortais, por actividade económica, segundo o tipo de local

2007		Continente - Homens e Mulheres							
		Total	Zona industrial	Estaleiro, construção, pedreira, mina a céu aberto	Área de agricultura, produção animal, piscicultura, zona florestal	Local de actividade terciária, escritório, entretenimento, diversos	Estabelecimento de saúde	Local público	Domicílio
CAE/Rev.2.1									
TOTAL		225 902	100 183	43 396	5 921	35 502	5 694	14 161	1 883
A.	AGRICULT., PROD. ANIMAL, CAÇA, SILVICULTURA	5 613	818	38	3 714	89		262	41
B.	PESCA	1 318	243		19	5		20	
C.	INDÚSTRIAS EXTRACTIVAS	2 044	786	1 000		16		41	4
CA	Extracção de produtos energéticos								
CB	Ind. extractivas, com excl. da extração prod. energéticos	2 044	786	1 000		16		41	4
D.	INDÚSTRIAS TRANSFORMADORAS	76 148	67 683	1 795	453	1 444	38	1 298	210
DA	Ind. alimentares, das bebidas e do tabaco	9 398	7 787	9	262	647		316	23
DB	Ind. têxtil	7 168	6 765	28	10	106		113	4
DC	Ind. do couro e dos produtos do couro	2 308	2 179			19		37	
DD	Ind. da madeira e da cortiça e suas obras	5 994	5 223	216	166	62		50	32
DE	Ind. de pasta, de papel e cartão, e seus artigos	1 983	1 707	5		93		54	5
DF	Fab. coque, prod. petrolif. refinados e combust. nuclear	11	10						
DG	Fab. prod. químicos e de fibras sintéticas ou artificiais	1 317	1 161	14		55	23	24	
DH	Fab. de artigos de borracha e matérias plásticas	3 033	2 847	29		32		27	
DI	Fab. de outros produtos minerais não metálicos	7 179	6 328	270	11	111		178	9
DJ	Ind. metalúrgicas de base e produtos metálicos	16 991	14 713	899	4	105		237	49
DK	Fab. de máquinas e de equipamentos, n.e.	6 658	6 009	112		60		53	35
DL	Fab. de equipamento eléctrico e de óptica	1 916	1 681	28		30	15	39	15
DM	Fab. de material de transporte	5 167	4 780	87		47		73	
DN	Ind. transformadoras, n.e.	7 025	6 493	98		77		97	38
E.	PROD. E DISTRIB. ELECTRICIDADE, GÁS E ÁGUA	928	259	58	35	40		369	10
F.	CONSTRUÇÃO	41 829	1 708	37 838	56	403	8	672	117
G.	COM. GROSSO E RETALHO, REP. VEIC. AUTO MOTO, E BENS DE USO PESS. DOMÉSTICO	36 470	16 815	529	408	14 018	50	1 968	329
H.	ALOJAMENTO E RESTAURAÇÃO	11 241	610	14	73	9 404	24	729	8
I.	TRANSPORTES, ARMAZEN. E COMUNICAÇÕES	9 700	3 657	96	59	445	20	3 574	35
J.	ACTIVIDADES FINANCEIRAS	618	9			438		124	5
K.	ACTIVIDADES IMOBILIÁRIAS, ALUGUERES E SERVIÇOS PRESTADOS ÀS EMPRESAS	16 114	5 284	1 643	145	2 165	296	1 514	270
L.	ADMINISTRAÇÃO PÚBLICA, DEFESA E SEGURANÇA SOCIAL OBRIGATÓRIA	6 127	1 010	323	431	1 087	54	2 114	70
M.	EDUCAÇÃO	2 146	58		30	1 755	39	116	13
N.	SAÚDE E ACÇÃO SOCIAL	8 889	213	22	144	2 416	4 704	544	477
O.	OUT. ACTV. DE SERV. COL. SOC. E PESSOAIS	6 310	1 021	35	338	1 762	461	807	72
P.	FAMÍLIAS COM EMPREGADOS DOMÉSTICOS	275			5	10		4	222
Q.	ORG. INTERN. E O. INST. EXTRA-TERRITORIAIS								
CAE Ignorada		132	9	5	11	5		5	

(continua)

Quadro 73 Acidentes de trabalho não mortais, por actividade económica, segundo o tipo de local

2007

Continente - Homens e Mulheres

CAE/Rev.2.1	Total	Local de actividade desportiva	No ar, em altura – com exclusão dos estaleiros	Subterrâneo – com exclusão dos estaleiros	Sobre água – com exclusão dos estaleiros	Em meio hiperbárico – com exclusão dos estaleiros	Outro tipo de local não refer. nesta classificação	Ignorado
TOTAL	225 902	1 564	4 973	34	1 447			11 144
A. AGRICULT., PROD. ANIMAL, CAÇA, SILVICULTURA	5 613	10	306		4			331
B. PESCA	1 318		8		986			37
C. INDÚSTRIAS EXTRACTIVAS	2 044		33		9			155
CA Extracção de produtos energéticos								
CB Ind. extractivas, com excl. da extração prod. energéticos	2 044		33		9			155
D. INDÚSTRIAS TRANSFORMADORAS	76 148	5	1 354		97			1 771
DA Ind. alimentares, das bebidas e do tabaco	9 398	5	140					209
DB Ind. têxtil	7 168		93					49
DC Ind. do couro e dos produtos do couro	2 308		47					26
DD Ind. da madeira e da cortiça e suas obras	5 994		93					152
DE Ind. de pasta, de papel e cartão, e seus artigos	1 983		66					53
DF Fab. coque, prod. petrolif. refinados e combust. nuclear	11							1
DG Fab. prod. químicos e de fibras sintéticas ou artificiais	1 317		16		5			19
DH Fab. de artigos de borracha e matérias plásticas	3 033		57					41
DI Fab. de outros produtos minerais não metálicos	7 179		122					150
DJ Ind. metalúrgicas de base e produtos metálicos	16 991		412		10			562
DK Fab. de máquinas e de equipamentos, n.e.	6 658		131		5			253
DL Fab. de equipamento eléctrico e de óptica	1 916		38					70
DM Fab. de material de transporte	5 167		37		77			66
DN Ind. transformadoras, n.e.	7 025		102					120
E. PROD. E DISTRIB. ELECTRICIDADE, GÁS E ÁGUA	928	5	22	10				120
F. CONSTRUÇÃO	41 829	9	232	10	5			771
G. COM. GROSSO E RETALHO, REP. VEIC. AUTO MOTO, E BENS DE USO PESS. DOMÉSTICO	36 470	15	897	4	14			1 423
H. ALOJAMENTO E RESTAURAÇÃO	11 241		195					184
I. TRANSPORTES, ARMAZEN. E COMUNICAÇÕES	9 700	5	929	10	142			728
J. ACTIVIDADES FINANCEIRAS	618		21					21
K. ACTIVIDADES IMOBILIÁRIAS, ALUGUERES E SERVIÇOS PRESTADOS ÀS EMPRESAS	16 114	37	468		166			4 126
L. ADMINISTRAÇÃO PÚBLICA, DEFESA E SEGURANÇA SOCIAL OBRIGATÓRIA	6 127	131	167		5			735
M. EDUCAÇÃO	2 146	58	44					33
N. SAÚDE E ACÇÃO SOCIAL	8 889	24	139					206
O. OUT. ACTV. DE SERV. COL. SOC. E PESSOAIS	6 310	1 265	124		14			411
P. FAMÍLIAS COM EMPREGADOS DOMÉSTICOS	275		34					
Q. ORG. INTERN. E O. INST. EXTRA-TERRITORIAIS								
CAE Ignorada	132				5			92

Quadro 74 Acidentes de trabalho, por actividade económica, segundo a actividade física

Total (Portugal e Estrangeiro) - Homens e Mulheres											
2007		Total	Operação de máquina	Trabalho com ferramentas de mão	Condução/ presença a bordo de um meio de transporte	Manipulação de objectos	Transporte manual	Movimento	Presença	Outra actividade física específica não referida nesta classificação	Ignorado
CAE/Rev.2.1											
	TOTAL	237 409	17 441	60 606	7 414	39 004	49 096	54 447	2 421		6 980
A.	AGRICULT., PROD. ANIMAL, CAÇA, SILVICULTURA	5 771	255	1 958	186	954	1 004	1 190	61		163
B.	PESCA	1 450	141	400	27	355	189	260	15		63
C.	INDÚSTRIAS EXTRACTIVAS	2 100	160	632	42	408	421	372			65
CA	Extracção de produtos energéticos										
CB	Ind. extractivas, com excl. da extração prod. energéticos	2 100	160	632	42	408	421	372			65
D.	INDÚSTRIAS TRANSFORMADORAS	77 423	12 022	19 332	1 492	13 177	15 379	13 401	561		2 059
DA	Ind. alimentares, das bebidas e do tabaco	9 768	725	2 140	391	1 773	2 279	2 108	98		254
DB	Ind. têxtil	7 179	1 709	1 178	139	1 199	1 368	1 447	22		117
DC	Ind. do couro e dos produtos do couro	2 308	755	406	42	282	316	439	27		41
DD	Ind. da madeira e da cortiça e suas obras	6 128	1 319	1 353	87	949	1 308	937	46		129
DE	Ind. de pasta, de papel e cartão, e seus artigos	1 998	367	334	57	382	300	474	25		59
DF	Fab. coque, prod. petrolif. refinados e combust. nuclear	11		5				5			1
DG	Fab. prod. químicos e de fibras sintéticas ou artificiais	1 325	105	194	58	219	326	335	10		78
DH	Fab. de artigos de borracha e matérias plásticas	3 054	480	658	69	634	587	559	14		53
DI	Fab. de outros produtos minerais não metálicos	7 266	701	1 348	180	1 679	1 691	1 427	43		197
DJ	Ind. metalúrgicas de base e produtos metálicos	17 480	2 300	5 750	216	2 733	3 346	2 554	94		487
DK	Fab. de máquinas e de equipamentos, n.e.	6 728	863	2 312	125	1 102	979	965	60		322
DL	Fab. de equipamento eléctrico e de óptica	1 925	259	390	24	354	459	352	28		59
DM	Fab. de material de transporte	5 198	616	1 706	49	810	776	1 065	70		106
DN	Ind. transformadoras, n.e.	7 055	1 823	1 558	55	1 061	1 644	734	24		156
E.	PROD. E DISTRIB. ELECTRICIDADE, GÁS E ÁGUA	1 068	16	262	47	179	191	347	11		15
F.	CONSTRUÇÃO	47 322	1 658	16 251	716	6 688	9 367	10 724	510		1 408
G.	COM. GROSSO E RETALHO, REP. VEIC. AUTO MOTO, E BENS DE USO PESS. DOMÉSTICO	37 754	1 294	8 725	1 347	6 429	10 134	8 495	272		1 058
H.	ALOJAMENTO E RESTAURAÇÃO	11 882	344	2 922	660	2 096	2 435	2 999	62		364
I.	TRANSPORTES, ARMAZEN. E COMUNICAÇÕES	10 451	70	983	1 384	1 858	2 128	3 350	316		362
J.	ACTIVIDADES FINANCEIRAS	636	1	10	26	83	67	431			18
K.	ACTIVIDADES IMOBILIÁRIAS, ALUGUERES E SERVIÇOS PRESTADOS ÀS EMPRESAS	16 892	985	4 384	672	2 606	3 007	4 386	252		600
L.	ADMINISTRAÇÃO PÚBLICA, DEFESA E SEGURANÇA SOCIAL OBRIGATÓRIA	6 339	187	1 353	364	1 069	1 297	1 889	63		117
M.	EDUCAÇÃO	2 233	30	473	26	328	279	924	104		69
N.	SAÚDE E ACÇÃO SOCIAL	9 062	110	1 815	180	1 779	2 035	2 750	121		272
O.	OUT. ACTV. DE SERV. COL. SOC. E PESSOAIS	6 554	167	954	240	949	1 115	2 812	73		244
P.	FAMÍLIAS COM EMPREGADOS DOMÉSTICOS	313	1	116		38	44	107			7
Q.	ORG. INTERN. E O. INST. EXTRA-TERRITORIAIS										
CAE Ignorada		159		36	5	8	4	10			96

Quadro 75 Acidentes de trabalho, por actividade económica, segundo a actividade física

2007

Continente - Homens e Mulheres

	Total	Operação de máquina	Trabalho com ferramentas de mão	Condução/ presença a bordo de um meio de transporte	Manipulação de objectos	Transporte manual	Movimento	Presença	Outra actividade física específica não referida nesta classificação	Ignorado
CAE/Rev.2.1										
TOTAL	226 146	17 018	57 180	7 081	37 223	46 783	52 019	2 316		6 526
A. AGRICULT., PROD. ANIMAL, CAÇA, SILVICULTURA	5 629	250	1 905	183	923	984	1 162	61		161
B. PESCA	1 322	136	368	27	316	170	240	14		51
C. INDÚSTRIAS EXTRACTIVAS	2 048	157	610	40	402	409	366			64
CA Extracção de produtos energéticos										
CB Ind. extractivas, com excl. da extracção prod. energéticos	2 048	157	610	40	402	409	366			64
D. INDÚSTRIAS TRANSFORMADORAS	76 195	11 921	18 937	1 465	12 982	15 120	13 203	549		2 018
DA Ind. alimentares, das bebidas e do tabaco	9 405	706	2 051	376	1 696	2 187	2 047	93		249
DB Ind. têxtil	7 170	1 708	1 178	139	1 197	1 365	1 444	22		117
DC Ind. do couro e dos produtos do couro	2 308	755	406	42	282	316	439	27		41
DD Ind. da madeira e da cortiça e suas obras	6 000	1 295	1 312	87	931	1 287	917	45		126
DE Ind. de pasta, de papel e cartão, e seus artigos	1 986	365	333	57	381	299	469	25		57
DF Fab. coque, prod. petrolif. refinados e combust. nuclear	11		5				5			1
DG Fab. prod. químicos e de fibras sintéticas ou artificiais	1 319	105	194	58	219	324	331	10		78
DH Fab. de artigos de borracha e matérias plásticas	3 035	477	652	69	630	584	557	14		52
DI Fab. de outros produtos minerais não metálicos	7 186	693	1 326	178	1 671	1 670	1 417	41		190
DJ Ind. metalúrgicas de base e produtos metálicos	17 006	2 261	5 561	211	2 668	3 252	2 492	90		471
DK Fab. de máquinas e de equipamentos, n.e.	6 659	859	2 283	123	1 094	972	953	60		315
DL Fab. de equipamento eléctrico e de óptica	1 916	259	388	23	353	458	348	28		59
DM Fab. de material de transporte	5 168	615	1 699	49	804	770	1 055	70		106
DN Ind. transformadoras, n.e.	7 026	1 823	1 549	53	1 056	1 636	729	24		156
E. PROD. E DISTRIB. ELECTRICIDADE, GÁS E ÁGUA	929	14	223	40	147	164	319	9		13
F. CONSTRUÇÃO	41 914	1 454	14 216	637	5 934	8 351	9 634	470		1 218
G. COM. GROSSO E RETALHO, REP. VEIC. AUTO MOTO, E BENS DE USO PESS. DOMÉSTICO		1 259	8 445	1 290	6 222	9 764	8 260	256		1 008
H. ALOJAMENTO E RESTAURAÇÃO	11 243	330	2 780	652	1 960	2 286	2 849	60		326
I. TRANSPORTES, ARMAZEN. E COMUNICAÇÕES	9 723	67	935	1 276	1 690	1 966	3 146	301		342
J. ACTIVIDADES FINANCEIRAS	619		10	26	80	63	423			17
K. ACTIVIDADES IMOBILIÁRIAS, ALUGUERES E SERVIÇOS PRESTADOS ÀS EMPRESAS	16 131	947	4 135	650	2 503	2 883	4 224	245		544
L. ADMINISTRAÇÃO PÚBLICA, DEFESA E SEGURANÇA SOCIAL OBRIGATÓRIA	6 131	181	1 297	353	1 037	1 249	1 843	60		111
M. EDUCAÇÃO	2 147	28	458	25	315	261	897	100		63
N. SAÚDE E ACÇÃO SOCIAL	8 889	109	1 790	177	1 748	1 996	2 683	121		265
O. OUT. ACTV. DE SERV. COL. SOC. E PESSOAIS	6 315	165	938	235	926	1 078	2 674	70		229
P. FAMÍLIAS COM EMPREGADOS DOMÉSTICOS	275		103		33	39	96			4
Q. ORG. INTERN. E O. INST. EXTRA-TERRITORIAIS										
CAE Ignorada	132		30	5	5					92

Quadro 76 Acidentes de trabalho mortais, por actividade económica, segundo a actividade física

2007		Total (Portugal e Estrangeiro) - Homens e Mulheres									
		Total	Operação de máquina	Trabalho com ferramentas de mão	Condução/ presença a bordo de um meio de transporte	Manipulação de objectos	Transporte manual	Movimento	Presença	Outra actividade física específica não referida nesta classificação	Ignorado
CAE/Rev.2.1											
TOTAL		276	15	68	79	19	19	41	10		25
A.	AGRICULT., PROD. ANIMAL, CAÇA, SILVICULTURA	16	1	2	3	4	2	1			3
B.	PESCA	6		1		1			2		2
C.	INDÚSTRIAS EXTRACTIVAS	4	2	1							1
CA	Extracção de produtos energéticos										
CB	Ind. extractivas, com excl. da extração prod. energéticos	4	2	1							1
D.	INDÚSTRIAS TRANSFORMADORAS	49	6	7	13	3	3	11	1		5
DA	Ind. alimentares, das bebidas e do tabaco	7			4			1			2
DB	Ind. têxtil	2			1			1			
DC	Ind. do couro e dos produtos do couro										
DD	Ind. da madeira e da cortiça e suas obras	6	1	1	1		1	2			
DE	Ind. de pasta, de papel e cartão, e seus artigos	4		1	2			1			
DF	Fab. coque, prod. petrolif. refinados e combust. nuclear										
DG	Fab. prod. químicos e de fibras sintéticas ou artificiais	2						1			1
DH	Fab. de artigos de borracha e matérias plásticas	2			2						
DI	Fab. de outros produtos minerais não metálicos	7	2		2		1	2			
DJ	Ind. metalúrgicas de base e produtos metálicos	15	3	3	1	3		3	1		1
DK	Fab. de máquinas e de equipamentos, n.e.	2					1				1
DL	Fab. de equipamento eléctrico e de óptica										
DM	Fab. de material de transporte	1		1							
DN	Ind. transformadoras, n.e.	1		1							
E.	PROD. E DISTRIB. ELECTRICIDADE, GÁS E ÁGUA	1		1							
F.	CONSTRUÇÃO	103	6	44	8	7	12	16	2		8
G.	COM. GROSSO E RETALHO, REP. VEIC. AUTO MOTO, E BENS DE USO PESS. DOMÉSTICO	36		3	20	2	2	4	2		3
H.	ALOJAMENTO E RESTAURAÇÃO	2						1			1
I.	TRANSPORTES, ARMAZEN. E COMUNICAÇÕES	29		2	24			2			1
J.	ACTIVIDADES FINANCEIRAS	1		1							
K.	ACTIVIDADES IMOBILIÁRIAS, ALUGUERES E SERVIÇOS PRESTADOS ÀS EMPRESAS	18		4	5	1		5	2		1
L.	ADMINISTRAÇÃO PÚBLICA, DEFESA E SEGURANÇA SOCIAL OBRIGATÓRIA	4		1	2			1			
M.	EDUCAÇÃO	1				1					
N.	SAÚDE E ACÇÃO SOCIAL										
O.	OUT. ACTV. DE SERV. COL. SOC. E PESSOAIS	6		1	4				1		
P.	FAMÍLIAS COM EMPREGADOS DOMÉSTICOS										
Q.	ORG. INTERN. E O. INST. EXTRA-TERRITORIAIS										
CAE Ignorada											

Quadro 77 Acidentes de trabalho mortais, por actividade económica, segundo a actividade física

2007

Continente - Homens e Mulheres

CAE/Rev.2.1	Total	Operação de máquina	Trabalho com ferramentas de mão	Condução/ presença a bordo de um meio de transporte	Manipulação de objectos	Transporte manual	Movimento	Presença	Outra actividade física específica não referida nesta classificação	Ignorado
TOTAL	244	15	59	69	17	17	36	9		22
A. AGRICULT., PROD. ANIMAL, CAÇA, SILVICULTURA	16	1	2	3	4	2	1			3
B. PESCA	4		1					1		2
C. INDÚSTRIAS EXTRACTIVAS	4	2	1							1
CA Extracção de produtos energéticos										
CB Ind. extractivas, com excl. da extração prod. energéticos	4	2	1							1
D. INDÚSTRIAS TRANSFORMADORAS	47	6	7	13	3	3	10	1		4
DA Ind. alimentares, das bebidas e do tabaco	7			4			1			2
DB Ind. têxtil	2			1			1			
DC Ind. do couro e dos produtos do couro										
DD Ind. da madeira e da cortiça e suas obras	6	1	1	1		1	2			
DE Ind. de pasta, de papel e cartão, e seus artigos	3		1	2						
DF Fab. coque, prod. petrolif. refinados e combust. nuclear										
DG Fab. prod. químicos e de fibras sintéticas ou artificiais	2						1			1
DH Fab. de artigos de borracha e matérias plásticas	2			2						
DI Fab. de outros produtos minerais não metálicos	7	2		2		1	2			
DJ Ind. metalúrgicas de base e produtos metálicos	15	3	3	1	3		3	1		1
DK Fab. de máquinas e de equipamentos, n.e.	1					1				
DL Fab. de equipamento eléctrico e de óptica										
DM Fab. de material de transporte	1		1							
DN Ind. transformadoras, n.e.	1		1							
E. PROD. E DISTRIB. ELECTRICIDADE, GÁS E ÁGUA	1		1							
F. CONSTRUÇÃO	85	6	37	6	6	10	12	2		6
G. COM. GROSSO E RETALHO, REP. VEIC. AUTO MOTO, E BENS DE USO PESS. DOMÉSTICO	34		3	18	2	2	4	2		3
H. ALOJAMENTO E RESTAURAÇÃO	2						1			1
I. TRANSPORTES, ARMAZEN. E COMUNICAÇÕES	23		1	19			2			1
J. ACTIVIDADES FINANCEIRAS	1		1							
K. ACTIVIDADES IMOBILIÁRIAS, ALUGUERES E SERVIÇOS PRESTADOS ÀS EMPRESAS	17		3	5	1		5	2		1
L. ADMINISTRAÇÃO PÚBLICA, DEFESA E SEGURANÇA SOCIAL OBRIGATÓRIA	4		1	2			1			
M. EDUCAÇÃO	1				1					
N. SAÚDE E ACÇÃO SOCIAL										
O. OUT. ACTV. DE SERV. COL. SOC. E PESSOAIS	5		1	3				1		
P. FAMÍLIAS COM EMPREGADOS DOMÉSTICOS										
Q. ORG. INTERN. E O. INST. EXTRA-TERRITORIAIS										
CAE Ignorada										

Quadro 78 Acidentes não mortais, por actividade económica, segundo actividade física

2007

Total (Portugal e Estrangeiro) - Homens e Mulheres

	Total	Operação de máquina	Trabalho com ferramentas de mão	Condução/ presença a bordo de um meio de transporte	Manipulação de objectos	Transporte manual	Movimento	Presença	Outra actividade física específica não referida nesta classificação	Ignorado
CAE/Rev.2.1										
TOTAL	237 133	17 426	60 538	7 335	38 985	49 077	54 406	2 411		6 955
A. AGRICULT., PROD. ANIMAL, CAÇA, SILVICULTURA	5 755	254	1 956	183	950	1 002	1 189	61		160
B. PESCA	1 444	141	399	27	354	189	260	13		61
C. INDÚSTRIAS EXTRACTIVAS	2 096	158	631	42	408	421	372			64
CA Extracção de produtos energéticos										
CB Ind. extractivas, com excl. da extracção prod. energéticos	2 096	158	631	42	408	421	372			64
D. INDÚSTRIAS TRANSFORMADORAS	77 374	12 016	19 325	1 479	13 174	15 376	13 390	560		2 054
DA Ind. alimentares, das bebidas e do tabaco	9 761	725	2 140	387	1 773	2 279	2 107	98		252
DB Ind. têxtil	7 177	1 709	1 178	138	1 199	1 368	1 446	22		117
DC Ind. do couro e dos produtos do couro	2 308	755	406	42	282	316	439	27		41
DD Ind. da madeira e da cortiça e suas obras	6 122	1 318	1 352	86	949	1 307	935	46		129
DE Ind. de pasta, de papel e cartão, e seus artigos	1 994	367	333	55	382	300	473	25		59
DF Fab. coque, prod. petrolif. refinados e combust. nuclear	11		5				5			1
DG Fab. prod. químicos e de fibras sintéticas ou artificiais	1 323	105	194	58	219	326	334	10		77
DH Fab. de artigos de borracha e matérias plásticas	3 052	480	658	67	634	587	559	14		53
DI Fab. de outros produtos minerais não metálicos	7 259	699	1 348	178	1 679	1 690	1 425	43		197
DJ Ind. metalúrgicas de base e produtos metálicos	17 465	2 297	5 747	215	2 730	3 346	2 551	93		486
DK Fab. de máquinas e de equipamentos, n.e.	6 726	863	2 312	125	1 102	978	965	60		321
DL Fab. de equipamento eléctrico e de óptica	1 925	259	390	24	354	459	352	28		59
DM Fab. de material de transporte	5 197	616	1 705	49	810	776	1 065	70		106
DN Ind. transformadoras, n.e.	7 054	1 823	1 557	55	1 061	1 644	734	24		156
E. PROD. E DISTRIB. ELECTRICIDADE, GÁS E ÁGUA	1 067	16	261	47	179	191	347	11		15
F. CONSTRUÇÃO	47 219	1 652	16 207	708	6 681	9 355	10 708	508		1 400
G. COM. GROSSO E RETALHO, REP. VEIC. AUTO MOTO, E BENS DE USO PESS. DOMÉSTICO	37 718	1 294	8 722	1 327	6 427	10 132	8 491	270		1 055
H. ALOJAMENTO E RESTAURAÇÃO	11 880	344	2 922	660	2 096	2 435	2 998	62		363
I. TRANSPORTES, ARMAZEN. E COMUNICAÇÕES	10 422	70	981	1 360	1 858	2 128	3 348	316		361
J. ACTIVIDADES FINANCEIRAS	635	1	9	26	83	67	431			18
K. ACTIVIDADES IMOBILIÁRIAS, ALUGUERES E SERVIÇOS PRESTADOS ÀS EMPRESAS	16 874	985	4 380	667	2 605	3 007	4 381	250		599
L. ADMINISTRAÇÃO PÚBLICA, DEFESA E SEGURANÇA SOCIAL OBRIGATÓRIA	6 335	187	1 352	362	1 069	1 297	1 888	63		117
M. EDUCAÇÃO	2 232	30	473	26	327	279	924	104		69
N. SAÚDE E ACÇÃO SOCIAL	9 062	110	1 815	180	1 779	2 035	2 750	121		272
O. OUT. ACTV. DE SERV. COL. SOC. E PESSOAIS	6 548	167	953	236	949	1 115	2 812	72		244
P. FAMÍLIAS COM EMPREGADOS DOMÉSTICOS	313	1	116		38	44	107			7
Q. ORG. INTERN. E O. INST. EXTRA-TERRITORIAIS										
CAE Ignorada	159		36	5	8	4	10			96

Quadro 79 Acidentes de trabalho não mortais, por actividade económica, segundo a actividade física

2007		Continente - Homens e Mulheres									
		Total	Operação de máquina	Trabalho com ferramentas de mão	Condução/ presença a bordo de um meio de transporte	Manipulação de objectos	Transporte manual	Movimento	Presença	Outra actividade física específica não referida nesta classificação	Ignorado
CAE/Rev.2.1											
TOTAL		225 902	17 003	57 121	7 012	37 206	46 766	51 983	2 307		6 504
A.	AGRICULT., PROD. ANIMAL, CAÇA, SILVICULTURA	5 613	249	1 903	180	919	982	1 161	61		158
B.	PESCA	1 318	136	367	27	316	170	240	13		49
C.	INDÚSTRIAS EXTRACTIVAS	2 044	155	609	40	402	409	366			63
CA	Extracção de produtos energéticos										
CB	Ind. extractivas, com excl. da extração prod. energéticos	2 044	155	609	40	402	409	366			63
D.	INDÚSTRIAS TRANSFORMADORAS	76 148	11 915	18 930	1 452	12 979	15 117	13 193	548		2 014
DA	Ind. alimentares, das bebidas e do tabaco	9 398	706	2 051	372	1 696	2 187	2 046	93		247
DB	Ind. têxtil	7 168	1 708	1 178	138	1 197	1 365	1 443	22		117
DC	Ind. do couro e dos produtos do couro	2 308	755	406	42	282	316	439	27		41
DD	Ind. da madeira e da cortiça e suas obras	5 994	1 294	1 311	86	931	1 286	915	45		126
DE	Ind. de pasta, de papel e cartão, e seus artigos	1 983	365	332	55	381	299	469	25		57
DF	Fab. coque, prod. petrolif. refinados e combust. nuclear	11		5				5			1
DG	Fab. prod. químicos e de fibras sintéticas ou artificiais	1 317	105	194	58	219	324	330	10		77
DH	Fab. de artigos de borracha e matérias plásticas	3 033	477	652	67	630	584	557	14		52
DI	Fab. de outros produtos minerais não metálicos	7 179	691	1 326	176	1 671	1 669	1 415	41		190
DJ	Ind. metalúrgicas de base e produtos metálicos	16 991	2 258	5 558	210	2 665	3 252	2 489	89		470
DK	Fab. de máquinas e de equipamentos, n.e.	6 658	859	2 283	123	1 094	971	953	60		315
DL	Fab. de equipamento eléctrico e de óptica	1 916	259	388	23	353	458	348	28		59
DM	Fab. de material de transporte	5 167	615	1 698	49	804	770	1 055	70		106
DN	Ind. transformadoras, n.e.	7 025	1 823	1 548	53	1 056	1 636	729	24		156
E.	PROD. E DISTRIB. ELECTRICIDADE, GÁS E ÁGUA	928	14	222	40	147	164	319	9		13
F.	CONSTRUÇÃO	41 829	1 448	14 179	631	5 928	8 341	9 622	468		1 212
G.	COM. GROSSO E RETALHO, REP. VEIC. AUTO MOTO, E BENS DE USO PESS. DOMÉSTICO	36 470	1 259	8 442	1 272	6 220	9 762	8 256	254		1 005
H.	ALOJAMENTO E RESTAURAÇÃO	11 241	330	2 780	652	1 960	2 286	2 848	60		325
I.	TRANSPORTES, ARMAZEN. E COMUNICAÇÕES	9 700	67	934	1 257	1 690	1 966	3 144	301		341
J.	ACTIVIDADES FINANCEIRAS	618		9	26	80	63	423			17
K.	ACTIVIDADES IMOBILIÁRIAS, ALUGUERES E SERVIÇOS PRESTADOS ÀS EMPRESAS	16 114	947	4 132	645	2 502	2 883	4 219	243		543
L.	ADMINISTRAÇÃO PÚBLICA, DEFESA E SEGURANÇA SOCIAL OBRIGATÓRIA	6 127	181	1 296	351	1 037	1 249	1 842	60		111
M.	EDUCAÇÃO	2 146	28	458	25	314	261	897	100		63
N.	SAÚDE E ACÇÃO SOCIAL	8 889	109	1 790	177	1 748	1 996	2 683	121		265
O.	OUT. ACTV. DE SERV. COL. SOC. E PESSOAIS	6 310	165	937	232	926	1 078	2 674	69		229
P.	FAMÍLIAS COM EMPREGADOS DOMÉSTICOS	275		103		33	39	96			4
Q.	ORG. INTERN. E O. INST. EXTRA-TERRITORIAIS										
CAE Ignorada		132		30	5	5					92

Quadro 80 Acidentes de trabalho, por actividade económica, segundo o desvio

2007

Total (Portugal e Estrangeiro) - Homens e Mulheres

	Total	Problema eléctrico, explosão, incêndio	Transbordo, derrubamento, fuga, escoamento, vaporização, emissão	Ruptura, arrombamento, rebetamento, resvalam., queda, desmoronamento	Perda de controlo de máq., meio transporte, equipam. manuseado, ferram. manual, objecto, animal	Escorregamento ou hesitação com queda, queda da pessoa	Movimento do corpo não sujeito a constrangimento físico	Movimento do corpo sujeito a constrangimento físico	Surpresa, susto, violência, agressão, ameaça, presença	Outro desvio não referido nesta classificação	Nenhuma informação
CAE/Rev.2.1											
TOTAL	237 409	879	22 062	12 509	67 252	40 142	23 602	60 955	1 631	670	7 707
A. AGRICULT., PROD. ANIMAL, CAÇA, SILVICULTURA	5 771		337	420	1 834	1 281	555	1 090	76	10	168
B. PESCA	1 450	1	56	82	451	315	202	282	14	6	41
C. INDÚSTRIAS EXTRACTIVAS	2 100	3	174	156	736	351	111	521			48
CA Extracção de produtos energéticos											
CB Ind. extractivas, com excl. da extração prod. energéticos	2 100	3	174	156	736	351	111	521			48
D. INDÚSTRIAS TRANSFORMADORAS	77 423	338	9 765	3 881	26 846	8 788	7 691	17 681	130	103	2 200
DA Ind. alimentares, das bebidas e do tabaco	9 768	19	634	452	2 993	1 759	1 152	2 410	68	30	251
DB Ind. têxtil	7 179	39	432	290	2 717	1 006	792	1 689	9	10	195
DC Ind. do couro e dos produtos do couro	2 308	6	141	54	1 032	267	198	544	20		46
DD Ind. da madeira e da cortiça e suas obras	6 128	33	417	337	2 500	780	583	1 310	5	4	159
DE Ind. de pasta, de papel e cartão, e seus artigos	1 998	12	83	80	658	261	312	497	5		90
DF Fab. coque, prod. petrolif. refinados e combust. nuclear	11		5			5					1
DG Fab. prod. químicos e de fibras sintéticas ou artificiais	1 325	6	149	47	359	149	127	438			50
DH Fab. de artigos de borracha e matérias plásticas	3 054	17	206	97	1 090	331	391	842			80
DI Fab. de outros produtos minerais não metálicos	7 266	31	556	662	2 260	826	785	1 921		13	212
DJ Ind. metalúrgicas de base e produtos metálicos	17 480	76	3 727	937	5 810	1 674	1 417	3 291	13	13	522
DK Fab. de máquinas e de equipamentos, n.e.	6 728	47	1 554	311	2 057	524	712	1 248	5	13	257
DL Fab. de equipamento eléctrico e de óptica	1 925	18	195	76	586	206	189	608			47
DM Fab. de material de transporte	5 198	21	1 086	211	1 474	468	566	1 253		10	109
DN Ind. transformadoras, n.e.	7 055	13	580	327	3 310	532	467	1 630	5	10	181
E. PROD. E DISTRIB. ELECTRICIDADE, GÁS E ÁGUA	1 068	10	72	67	210	161	165	349	18		16
F. CONSTRUÇÃO	47 322	222	4 769	3 298	12 031	9 843	4 194	11 481	71	48	1 365
G. COM. GROSSO E RETALHO, REP. VEIC. AUTO MOTO, E BENS DE USO PESS. DOMÉSTICO	37 754	122	2 518	1 868	10 457	5 890	3 858	11 349	174	44	1 474
H. ALOJAMENTO E RESTAURAÇÃO	11 882	17	759	572	3 593	2 671	1 177	2 612	35	11	435
I. TRANSPORTES, ARMAZEN. E COMUNICAÇÕES	10 451	24	318	474	2 313	1 844	1 117	3 367	224	396	374
J. ACTIVIDADES FINANCEIRAS	636		1	13	72	254	69	188	20		19
K. ACTIVIDADES IMOBILIÁRIAS, ALUGUERES E SERVIÇOS PRESTADOS ÀS EMPRESAS	16 892	61	1 958	873	4 002	3 183	1 944	4 113	181	32	545
L. ADMINISTRAÇÃO PÚBLICA, DEFESA E SEGURANÇA SOCIAL OBRIGATÓRIA	6 339	17	345	266	1 444	1 305	720	1 930	93	14	205
M. EDUCAÇÃO	2 233	6	112	60	283	647	283	654	87		101
N. SAÚDE E ACÇÃO SOCIAL	9 062	38	500	235	1 871	2 128	769	2 921	249	5	346
O. OUT. ACTV. DE SERV. COL. SOC. E PESSOAIS	6 554	19	358	225	1 075	1 311	716	2 318	259	1	272
P. FAMÍLIAS COM EMPREGADOS DOMÉSTICOS	313		9	10	21	155	24	93			1
Q. ORG. INTERN. E O. INST. EXTRA-TERRITORIAIS											
CAE Ignorada	159	1	11	9	13	15	7	6			97

Quadro 81 Acidentes de trabalho, por actividade económica, segundo o desvio

2007

Continente - Homens e Mulheres

	Total	Problema eléctrico, explosão, incêndio	Transbordo, derrubamento, fuga, escoamento, vaporização, emissão	Ruptura, arrombamento, rebetamento, resvalam., queda, desmoronamento	Perda de controlo de máq., meio transporte, equipam. manuseado, ferram. manual, objecto, animal	Escorregamento ou hesitação com queda, queda da pessoa	Movimento do corpo não sujeito a constrangimento físico	Movimento do corpo sujeito a constrangimento físico	Surpresa, susto, violência, agressão, ameaça, presença	Outro desvio não referido nesta classificação	Nenhuma informação
CAE/Rev.2.1											
TOTAL	226 146	837	21 002	11 753	64 124	38 155	22 588	58 182	1 564	653	7 288
A. AGRICULT., PROD. ANIMAL, CAÇA, SILVICULTURA	5 629		328	410	1 781	1 257	538	1 070	74	10	161
B. PESCA	1 322	1	53	79	406	282	182	263	14	6	36
C. INDÚSTRIAS EXTRACTIVAS	2 048	3	168	149	716	345	106	514			47
CA Extracção de produtos energéticos											
CB Ind. extractivas, com excl. da extração prod. energéticos	2 048	3	168	149	716	345	106	514			47
D. INDÚSTRIAS TRANSFORMADORAS	76 195	332	9 586	3 803	26 464	8 631	7 602	17 410	125	102	2 140
DA Ind. alimentares, das bebidas e do tabaco	9 405	19	601	433	2 872	1 716	1 114	2 323	65	30	232
DB Ind. têxtil	7 170	39	430	290	2 716	1 005	791	1 685	9	10	195
DC Ind. do couro e dos produtos do couro	2 308	6	141	54	1 032	267	198	544	20		46
DD Ind. da madeira e da cortiça e suas obras	6 000	32	405	327	2 444	764	577	1 291	5	4	151
DE Ind. de pasta, de papel e cartão, e seus artigos	1 986	12	83	80	656	258	311	494	4		88
DF Fab. coque, prod. petrolif. refinados e combust. nuclear	11		5			5					1
DG Fab. prod. químicos e de fibras sintéticas ou artificiais	1 319	6	149	47	359	144	127	437			50
DH Fab. de artigos de borracha e matérias plásticas	3 035	17	205	96	1 082	330	389	837			79
DI Fab. de outros produtos minerais não metálicos	7 186	31	542	657	2 233	821	782	1 899		13	208
DJ Ind. metalúrgicas de base e produtos metálicos	17 006	72	3 635	899	5 674	1 623	1 385	3 190	12	12	504
DK Fab. de máquinas e de equipamentos, n.e.	6 659	47	1 537	309	2 042	511	710	1 235	5	13	250
DL Fab. de equipamento eléctrico e de óptica	1 916	18	193	76	585	202	188	607			47
DM Fab. de material de transporte	5 168	20	1 080	208	1 471	463	564	1 244		10	108
DN Ind. transformadoras, n.e.	7 026	13	580	327	3 298	522	466	1 624	5	10	181
E. PROD. E DISTRIB. ELECTRICIDADE, GÁS E ÁGUA	929	4	58	59	183	138	150	304	17		16
F. CONSTRUÇÃO	41 914	208	4 239	2 868	10 459	8 888	3 754	10 165	64	44	1 225
G. COM. GROSSO E RETALHO, REP. VEIC. AUTO MOTO, E BENS DE USO PESS. DOMÉSTICO	36 504	115	2 410	1 778	10 114	5 690	3 738	11 035	168	44	1 412
H. ALOJAMENTO E RESTAURAÇÃO	11 243	17	704	542	3 413	2 544	1 114	2 468	32	10	399
I. TRANSPORTES, ARMAZEN. E COMUNICAÇÕES	9 723	23	299	437	2 143	1 697	1 034	3 140	218	387	345
J. ACTIVIDADES FINANCEIRAS	619		1	13	71	251	67	179	20		17
K. ACTIVIDADES IMOBILIÁRIAS, ALUGUERES E SERVIÇOS PRESTADOS ÀS EMPRESAS	16 131	59	1 853	833	3 805	3 046	1 879	3 946	177	31	502
L. ADMINISTRAÇÃO PÚBLICA, DEFESA E SEGURANÇA SOCIAL OBRIGATÓRIA	6 131	17	339	258	1 382	1 267	697	1 868	92	13	198
M. EDUCAÇÃO	2 147	3	106	58	270	626	276	630	81		97
N. SAÚDE E ACÇÃO SOCIAL	8 889	37	491	232	1 844	2 081	752	2 864	244	5	339
O. OUT. ACTV. DE SERV. COL. SOC. E PESSOAIS	6 315	18	348	220	1 045	1 269	674	2 240	238	1	262
P. FAMÍLIAS COM EMPREGADOS DOMÉSTICOS	275		9	9	18	133	20	86			
Q. ORG. INTERN. E O. INST. EXTRA-TERRITORIAIS											
CAE Ignorada	132		10	5	10	10	5				92

Quadro 82 Acidentes de trabalho mortais, por actividade económica, segundo o desvio

2007

Total (Portugal e Estrangeiro) - Homens e Mulheres

CAE/Rev.2.1	Total	Problema eléctrico, explosão, incêndio	Transbordo, derrubamento, fuga, escoamento, vaporização, emissão	Ruptura, arrombamento, rebetamento, resvalam., queda, desmoronamento	Perda de controlo de máq., meio transporte, equipam. manuseado, ferram. manual, objecto, animal	Escorregamento ou hesitação com queda, queda da pessoa	Movimento do corpo não sujeito a constrangimento físico	Movimento do corpo sujeito a constrangimento físico	Surpresa, susto, violência, agressão, ameaça, presença	Outro desvio não referido nesta classificação	Nenhuma informação
TOTAL	276	12	6	48	96	78	9	1	6		20
A. AGRICULT., PROD. ANIMAL, CAÇA, SILVICULTURA	16			3	6	4	1				2
B. PESCA	6	1		2	2						1
C. INDÚSTRIAS EXTRACTIVAS	4			2	1	1					
CA Extracção de produtos energéticos											
CB Ind. extractivas, com excl. da extração prod. energéticos	4			2	1	1					
D. INDÚSTRIAS TRANSFORMADORAS	49	2		9	17	12	4				5
DA Ind. alimentares, das bebidas e do tabaco	7				3	2					2
DB Ind. têxtil	2	1			1						
DC Ind. do couro e dos produtos do couro											
DD Ind. da madeira e da cortiça e suas obras	6			1	1	1	2				1
DE Ind. de pasta, de papel e cartão, e seus artigos	4				3		1				
DF Fab. coque, prod. petrolif. refinados e combust. nuclear											
DG Fab. prod. químicos e de fibras sintéticas ou artificiais	2	1				1					
DH Fab. de artigos de borracha e matérias plásticas	2				2						
DI Fab. de outros produtos minerais não metálicos	7			3	4						
DJ Ind. metalúrgicas de base e produtos metálicos	15			3	3	6	1				2
DK Fab. de máquinas e de equipamentos, n.e.	2			1		1					
DL Fab. de equipamento eléctrico e de óptica											
DM Fab. de material de transporte	1			1							
DN Ind. transformadoras, n.e.	1					1					
E. PROD. E DISTRIB. ELECTRICIDADE, GÁS E ÁGUA	1		1								
F. CONSTRUÇÃO	103	9	2	24	14	45	1	1	1		6
G. COM. GROSSO E RETALHO, REP. VEIC. AUTO MOTO, E BENS DE USO PESS. DOMÉSTICO	36			3	19	7	1		3		3
H. ALOJAMENTO E RESTAURAÇÃO	2					1			1		
I. TRANSPORTES, ARMAZEN. E COMUNICAÇÕES	29			1	25	1	1				1
J. ACTIVIDADES FINANCEIRAS	1		1								
K. ACTIVIDADES IMOBILIÁRIAS, ALUGUERES E SERVIÇOS PRESTADOS ÀS EMPRESAS	18		1	3	6	5			1		2
L. ADMINISTRAÇÃO PÚBLICA, DEFESA E SEGURANÇA SOCIAL OBRIGATÓRIA	4		1		2		1				
M. EDUCAÇÃO	1					1					
N. SAÚDE E ACÇÃO SOCIAL											
O. OUT. ACTV. DE SERV. COL. SOC. E PESSOAIS	6			1	4	1					
P. FAMÍLIAS COM EMPREGADOS DOMÉSTICOS											
Q. ORG. INTERN. E O. INST. EXTRA-TERRITORIAIS											
CAE Ignorada											

Quadro 83 Acidentes de trabalho mortais, por actividade económica, segundo o desvio

2007

Continente - Homens e Mulheres

CAE/Rev.2.1	Total	Problema eléctrico, explosão, incêndio	Transbordo, derrubamento, fuga, escoamento, vaporização, emissão	Ruptura, arrombamento, rebentamento, resvalam., queda, desmoronamento	Perda de controlo de máq., meio transporte, equipam. manuseado, ferram. manual, objecto, animal	Escorregamento ou hesitação com queda, queda da pessoa	Movimento do corpo não sujeito a constrangimento físico	Movimento do corpo sujeito a constrangimento físico	Surpresa, susto, violência, agressão, ameaça, presença	Outro desvio não referido nesta classificação	Nenhuma informação
TOTAL	244	12	6	46	82	66	8		5		19
A. AGRICULT., PROD. ANIMAL, CAÇA, SILVICULTURA	16			3	6	4	1				2
B. PESCA	4	1		2							1
C. INDÚSTRIAS EXTRACTIVAS	4			2	1	1					
CA Extracção de produtos energéticos											
CB Ind. extractivas, com excl. da extração prod. energéticos	4			2	1	1					
D. INDÚSTRIAS TRANSFORMADORAS	47	2		9	16	11	4				5
DA Ind. alimentares, das bebidas e do tabaco	7				3	2					2
DB Ind. têxtil	2	1			1						
DC Ind. do couro e dos produtos do couro											
DD Ind. da madeira e da cortiça e suas obras	6			1	1	1	2				1
DE Ind. de pasta, de papel e cartão, e seus artigos	3				2		1				
DF Fab. coque, prod. petrolif. refinados e combust. nuclear											
DG Fab. prod. químicos e de fibras sintéticas ou artificiais	2	1				1					
DH Fab. de artigos de borracha e matérias plásticas	2				2						
DI Fab. de outros produtos minerais não metálicos	7			3	4						
DJ Ind. metalúrgicas de base e produtos metálicos	15			3	3	6	1				2
DK Fab. de máquinas e de equipamentos, n.e.	1			1							
DL Fab. de equipamento eléctrico e de óptica											
DM Fab. de material de transporte	1			1							
DN Ind. transformadoras, n.e.	1					1					
E. PROD. E DISTRIB. ELECTRICIDADE, GÁS E ÁGUA	1		1								
F. CONSTRUÇÃO	85	9	2	22	9	36	1				6
G. COM. GROSSO E RETALHO, REP. VEIC. AUTO MOTO, E BENS DE USO PESS. DOMÉSTICO	34			3	18	7			3		3
H. ALOJAMENTO E RESTAURAÇÃO	2					1			1		
I. TRANSPORTES, ARMAZEN. E COMUNICAÇÕES	23			1	21		1				
J. ACTIVIDADES FINANCEIRAS	1		1								
K. ACTIVIDADES IMOBILIÁRIAS, ALUGUERES E SERVIÇOS PRESTADOS ÀS EMPRESAS	17		1	3	6	4			1		2
L. ADMINISTRAÇÃO PÚBLICA, DEFESA E SEGURANÇA SOCIAL OBRIGATÓRIA	4		1		2		1				
M. EDUCAÇÃO	1					1					
N. SAÚDE E ACÇÃO SOCIAL											
O. OUT. ACTV. DE SERV. COL. SOC. E PESSOAIS	5			1	3	1					
P. FAMÍLIAS COM EMPREGADOS DOMÉSTICOS											
Q. ORG. INTERN. E O. INST. EXTRA-TERRITORIAIS											
CAE Ignorada											

Quadro 84 Acidentes de trabalho não mortais, por actividade económica, segundo o desvio

2007

Total (Portugal e Estrangeiro) - Homens e Mulheres

	Total	Problema eléctrico, explosão, incêndio	Transbordo, derrubamento, fuga, escoamento, vaporização, emissão	Ruptura, arrombamento, rebetamento, resvalam., queda, desmoronamento	Perda de controlo de máq., meio transporte, equipam. manuseado, ferram. manual, objecto, animal	Escorregamento ou hesitação com queda, queda da pessoa	Movimento do corpo não sujeito a constrangimento físico	Movimento do corpo sujeito a constrangimento físico	Surpresa, susto, violência, agressão, ameaça, presença	Outro desvio não referido nesta classificação	Nenhuma informação
CAE/Rev.2.1											
TOTAL	237 133	867	22 056	12 461	67 156	40 064	23 593	60 954	1 625	670	7 687
A. AGRICULT., PROD. ANIMAL, CAÇA, SILVICULTURA	5 755		337	417	1 828	1 277	554	1 090	76	10	166
B. PESCA	1 444		56	80	449	315	202	282	14	6	40
C. INDÚSTRIAS EXTRACTIVAS	2 096	3	174	154	735	350	111	521			48
CA Extracção de produtos energéticos											
CB Ind. extractivas, com excl. da extração prod. energéticos	2 096	3	174	154	735	350	111	521			48
D. INDÚSTRIAS TRANSFORMADORAS	77 374	336	9 765	3 872	26 829	8 776	7 687	17 681	130	103	2 195
DA Ind. alimentares, das bebidas e do tabaco	9 761	19	634	452	2 990	1 757	1 152	2 410	68	30	249
DB Ind. têxtil	7 177	38	432	290	2 716	1 006	792	1 689	9	10	195
DC Ind. do couro e dos produtos do couro	2 308	6	141	54	1 032	267	198	544	20		46
DD Ind. da madeira e da cortiça e suas obras	6 122	33	417	336	2 499	779	581	1 310	5	4	158
DE Ind. de pasta, de papel e cartão, e seus artigos	1 994	12	83	80	655	261	311	497	5		90
DF Fab. coque, prod. petrolif. refinados e combust. nuclear	11		5			5					1
DG Fab. prod. químicos e de fibras sintéticas ou artificiais	1 323	5	149	47	359	148	127	438			50
DH Fab. de artigos de borracha e matérias plásticas	3 052	17	206	97	1 088	331	391	842			80
DI Fab. de outros produtos minerais não metálicos	7 259	31	556	659	2 256	826	785	1 921		13	212
DJ Ind. metalúrgicas de base e produtos metálicos	17 465	76	3 727	934	5 807	1 668	1 416	3 291	13	13	520
DK Fab. de máquinas e de equipamentos, n.e.	6 726	47	1 554	310	2 057	523	712	1 248	5	13	257
DL Fab. de equipamento eléctrico e de óptica	1 925	18	195	76	586	206	189	608			47
DM Fab. de material de transporte	5 197	21	1 086	210	1 474	468	566	1 253		10	109
DN Ind. transformadoras, n.e.	7 054	13	580	327	3 310	531	467	1 630	5	10	181
E. PROD. E DISTRIB. ELECTRICIDADE, GÁS E ÁGUA	1 067	10	71	67	210	161	165	349	18		16
F. CONSTRUÇÃO	47 219	213	4 767	3 274	12 017	9 798	4 193	11 480	70	48	1 359
G. COM. GROSSO E RETALHO, REP. VEIC. AUTO MOTO, E BENS DE USO PESS. DOMÉSTICO	37 718	122	2 518	1 865	10 438	5 883	3 857	11 349	171	44	1 471
H. ALOJAMENTO E RESTAURAÇÃO	11 880	17	759	572	3 593	2 670	1 177	2 612	34	11	435
I. TRANSPORTES, ARMAZEN. E COMUNICAÇÕES	10 422	24	318	473	2 288	1 843	1 116	3 367	224	396	373
J. ACTIVIDADES FINANCEIRAS	635			13	72	254	69	188	20		19
K. ACTIVIDADES IMOBILIÁRIAS, ALUGUERES E SERVIÇOS PRESTADOS ÀS EMPRESAS	16 874	61	1 957	870	3 996	3 178	1 944	4 113	180	32	543
L. ADMINISTRAÇÃO PÚBLICA, DEFESA E SEGURANÇA SOCIAL OBRIGATÓRIA	6 335	17	344	266	1 442	1 305	719	1 930	93	14	205
M. EDUCAÇÃO	2 232	6	112	60	283	646	283	654	87		101
N. SAÚDE E ACÇÃO SOCIAL	9 062	38	500	235	1 871	2 128	769	2 921	249	5	346
O. OUT. ACTV. DE SERV. COL. SOC. E PESSOAIS	6 548	19	358	224	1 071	1 310	716	2 318	259	1	272
P. FAMÍLIAS COM EMPREGADOS DOMÉSTICOS	313		9	10	21	155	24	93			1
Q. ORG. INTERN. E O. INST. EXTRA-TERRITORIAIS											
CAE Ignorada	159	1	11	9	13	15	7	6			97

Quadro 85 Acidentes de trabalho não mortais, por actividade económica, segundo o desvio

2007											
Continente - Homens e Mulheres											
CAE/Rev.2.1	Total	Problema eléctrico, explosão, incêndio	Transbordo, derrubamento, fuga, escoamento, vaporização, emissão	Ruptura, arrombamento, rebentamento, resvalam., queda, desmoronamento	Perda de controlo de máq., meio transporte, equipam. manuseado, ferram. manual, objecto, animal	Escorregamento ou hesitação com queda, queda da pessoa	Movimento do corpo não sujeito a constrangimento físico	Movimento do corpo sujeito a constrangimento físico	Surpresa, susto, violência, agressão, ameaça, presença	Outro desvio não referido nesta classificação	Nenhuma informação
TOTAL	225 902	825	20 996	11 707	64 042	38 089	22 580	58 182	1 559	653	7 269
A. AGRICULT., PROD. ANIMAL, CAÇA, SILVICULTURA	5 613		328	407	1 775	1 253	537	1 070	74	10	159
B. PESCA	1 318		53	77	406	282	182	263	14	6	35
C. INDÚSTRIAS EXTRACTIVAS	2 044	3	168	147	715	344	106	514			47
CA Extracção de produtos energéticos											
CB Ind. extractivas, com excl. da extração prod. energéticos	2 044	3	168	147	715	344	106	514			47
D. INDÚSTRIAS TRANSFORMADORAS	76 148	330	9 586	3 794	26 448	8 620	7 598	17 410	125	102	2 135
DA Ind. alimentares, das bebidas e do tabaco	9 398	19	601	433	2 869	1 714	1 114	2 323	65	30	230
DB Ind. têxtil	7 168	38	430	290	2 715	1 005	791	1 685	9	10	195
DC Ind. do couro e dos produtos do couro	2 308	6	141	54	1 032	267	198	544	20		46
DD Ind. da madeira e da cortiça e suas obras	5 994	32	405	326	2 443	763	575	1 291	5	4	150
DE Ind. de pasta, de papel e cartão, e seus artigos	1 983	12	83	80	654	258	310	494	4		88
DF Fab. coque, prod. petrolif. refinados e combust. nuclear	11		5			5					1
DG Fab. prod. químicos e de fibras sintéticas ou artificiais	1 317	5	149	47	359	143	127	437			50
DH Fab. de artigos de borracha e matérias plásticas	3 033	17	205	96	1 080	330	389	837			79
DI Fab. de outros produtos minerais não metálicos	7 179	31	542	654	2 229	821	782	1 899		13	208
DJ Ind. metalúrgicas de base e produtos metálicos	16 991	72	3 635	896	5 671	1 617	1 384	3 190	12	12	502
DK Fab. de máquinas e de equipamentos, n.e.	6 658	47	1 537	308	2 042	511	710	1 235	5	13	250
DL Fab. de equipamento eléctrico e de óptica	1 916	18	193	76	585	202	188	607			47
DM Fab. de material de transporte	5 167	20	1 080	207	1 471	463	564	1 244		10	108
DN Ind. transformadoras, n.e.	7 025	13	580	327	3 298	521	466	1 624	5	10	181
E. PROD. E DISTRIB. ELECTRICIDADE, GÁS E ÁGUA	928	4	57	59	183	138	150	304	17		16
F. CONSTRUÇÃO	41 829	199	4 237	2 846	10 450	8 852	3 753	10 165	64	44	1 219
G. COM. GROSSO E RETALHO, REP. VEIC. AUTO MOTO, E BENS DE USO PESS. DOMÉSTICO	36 470	115	2 410	1 775	10 096	5 683	3 738	11 035	165	44	1 409
H. ALOJAMENTO E RESTAURAÇÃO	11 241	17	704	542	3 413	2 543	1 114	2 468	31	10	399
I. TRANSPORTES, ARMAZEN. E COMUNICAÇÕES	9 700	23	299	436	2 122	1 697	1 033	3 140	218	387	345
J. ACTIVIDADES FINANCEIRAS	618			13	71	251	67	179	20		17
K. ACTIVIDADES IMOBILIÁRIAS, ALUGUERES E SERVIÇOS PRESTADOS ÀS EMPRESAS	16 114	59	1 852	830	3 799	3 042	1 879	3 946	176	31	500
L. ADMINISTRAÇÃO PÚBLICA, DEFESA E SEGURANÇA SOCIAL OBRIGATÓRIA	6 127	17	338	258	1 380	1 267	696	1 868	92	13	198
M. EDUCAÇÃO	2 146	3	106	58	270	625	276	630	81		97
N. SAÚDE E ACÇÃO SOCIAL	8 889	37	491	232	1 844	2 081	752	2 864	244	5	339
O. OUT. ACTV. DE SERV. COL. SOC. E PESSOAIS	6 310	18	348	219	1 042	1 268	674	2 240	238	1	262
P. FAMÍLIAS COM EMPREGADOS DOMÉSTICOS	275		9	9	18	133	20	86			
Q. ORG. INTERN. E O. INST. EXTRA-TERRITORIAIS											
CAE Ignorada	132		10	5	10	10	5				92

Quadro 86 Acidentes de trabalho, por actividade económica, segundo o contacto

2007

Total (Portugal e Estrangeiro) - Homens e Mulheres

CAE/Rev.2.1	Total	Contacto com corrente eléctrica, temperatura, subst. perigosa	Afogamento, soterramento, envolvimento	Esmagamento em movimento vertical/horizontal sobre/contra objecto imóvel	Pancada por objecto em movimento, colisão com	Contacto com agente material cortante, afiado, áspero	Entalão, esmagamento, etc.	Constrangimento físico do corpo, constrangimento psíquico	Mordedura, pontapé, etc. (animal ou humano)	Outro contacto não referido nesta classificação	Nenhuma informação
TOTAL	237 409	8 123	39	57 217	49 199	36 124	15 947	61 842	1 597	1	7 320
A. AGRICULT., PROD. ANIMAL, CAÇA, SILVICULTURA	5 771	130		1 537	1 330	919	417	1 133	154		151
B. PESCA	1 450	32	4	464	238	214	154	272	21	1	50
C. INDÚSTRIAS EXTRACTIVAS	2 100	23		453	652	168	235	520			49
CA Extracção de produtos energéticos											
CB Ind. extractivas, com excl. da extração prod. energéticos	2 100	23		453	652	168	235	520			49
D. INDÚSTRIAS TRANSFORMADORAS	77 423	2 962	12	13 947	18 646	15 038	6 786	17 878	97		2 057
DA Ind. alimentares, das bebidas e do tabaco	9 768	625	7	2 458	1 315	1 734	892	2 465	50		222
DB Ind. têxtil	7 179	303		1 642	1 081	1 467	830	1 686	9		161
DC Ind. do couro e dos produtos do couro	2 308	122		443	297	518	320	539	15		54
DD Ind. da madeira e da cortiça e suas obras	6 128	114		1 042	1 310	1 596	579	1 316	5		166
DE Ind. de pasta, de papel e cartão, e seus artigos	1 998	85		445	333	256	275	509	5		90
DF Fab. coque, prod. petrolif. refinados e combust. nuclear	11	5		5							1
DG Fab. prod. químicos e de fibras sintéticas ou artificiais	1 325	111		262	214	88	165	436			49
DH Fab. de artigos de borracha e matérias plásticas	3 054	168		589	528	529	323	845			72
DI Fab. de outros produtos minerais não metálicos	7 266	151		1 316	1 635	1 249	763	1 942			210
DJ Ind. metalúrgicas de base e produtos metálicos	17 480	579	5	2 615	6 124	3 178	1 169	3 356	3		451
DK Fab. de máquinas e de equipamentos, n.e.	6 728	232		1 057	2 331	1 101	523	1 260	5		219
DL Fab. de equipamento eléctrico e de óptica	1 925	79		345	362	314	140	613			72
DM Fab. de material de transporte	5 198	249		880	1 549	791	354	1 262			113
DN Ind. transformadoras, n.e.	7 055	139		848	1 567	2 217	453	1 649	5		177
E. PROD. E DISTRIB. ELECTRICIDADE, GÁS E ÁGUA	1 068	36	1	312	192	113	39	345	18		12
F. CONSTRUÇÃO	47 322	998	18	13 060	11 669	5 840	2 814	11 569	62		1 292
G. COM. GROSSO E RETALHO, REP. VEIC. AUTO MOTO, E BENS DE USO PESS. DOMÉSTICO	37 754	919	2	8 618	7 023	5 855	2 341	11 393	163		1 440
H. ALOJAMENTO E RESTAURAÇÃO	11 882	1 090		3 561	1 137	2 743	302	2 662	9		378
I. TRANSPORTES, ARMAZEN. E COMUNICAÇÕES	10 451	139		3 114	1 678	481	705	3 760	202		372
J. ACTIVIDADES FINANCEIRAS	636	1		337	32	15	13	196	20		22
K. ACTIVIDADES IMOBILIÁRIAS, ALUGUERES E SERVIÇOS PRESTADOS ÀS EMPRESAS	16 892	705	1	4 565	3 878	1 757	1 194	4 142	163		487
L. ADMINISTRAÇÃO PÚBLICA, DEFESA E SEGURANÇA SOCIAL OBRIGATÓRIA	6 339	126	1	1 884	1 082	676	364	1 914	100		192
M. EDUCAÇÃO	2 233	117		781	176	229	82	652	81		115
N. SAÚDE E ACÇÃO SOCIAL	9 062	600		2 598	600	1 480	212	2 979	249		344
O. OUT. ACTV. DE SERV. COL. SOC. E PESSOAIS	6 554	229		1 806	835	562	277	2 326	258		261
P. FAMÍLIAS COM EMPREGADOS DOMÉSTICOS	313	14		156	11	22	12	93			5
Q. ORG. INTERN. E O. INST. EXTRA-TERRITORIAIS											
CAE Ignorada	159	2		24	20	12		8			93

Quadro 87 Acidentes de trabalho, por actividade económica, segundo o contacto

2007											
Continente - Homens e Mulheres											
CAE/Rev.2.1	Total	Contacto com corrente eléctrica, temperatura, subst. perigosa	Afogamento, soterramento, envolvimento	Esmagamento em movimento vertical/horizontal sobre/contra objecto imóvel	Pancada por objecto em movimento, colisão com	Contacto com agente material cortante, afiado, áspero	Entalão, esmagamento, etc.	Constrangimento físico do corpo, constrangimento psíquico	Mordedura, pontapé, etc. (animal ou humano)	Outro contacto não referido nesta classificação	Nenhuma informação
TOTAL	226 146	7 749	31	54 503	46 561	34 568	15 282	59 018	1 509		6 925
A. AGRICULT., PROD. ANIMAL, CAÇA, SILVICULTURA	5 629	127		1 504	1 305	885	410	1 110	142		146
B. PESCA	1 322	32	3	423	220	179	149	253	18		45
C. INDÚSTRIAS EXTRACTIVAS	2 048	20		443	632	161	232	512			48
CA Extracção de produtos energéticos											
CB Ind. extractivas, com excl. da extração prod. energéticos	2 048	20		443	632	161	232	512			48
D. INDÚSTRIAS TRANSFORMADORAS	76 195	2 904	12	13 731	18 334	14 826	6 692	17 603	93		2 000
DA Ind. alimentares, das bebidas e do tabaco	9 405	594	7	2 400	1 247	1 677	856	2 375	47		202
DB Ind. têxtil	7 170	302		1 640	1 080	1 466	830	1 682	9		161
DC Ind. do couro e dos produtos do couro	2 308	122		443	297	518	320	539	15		54
DD Ind. da madeira e da cortiça e suas obras	6 000	111		1 025	1 275	1 562	566	1 297	5		159
DE Ind. de pasta, de papel e cartão, e seus artigos	1 986	85		442	333	255	273	506	4		88
DF Fab. coque, prod. petrolif. refinados e combust. nuclear	11	5		5							1
DG Fab. prod. químicos e de fibras sintéticas ou artificiais	1 319	111		258	214	88	165	434			49
DH Fab. de artigos de borracha e matérias plásticas	3 035	167		587	521	528	321	840			71
DI Fab. de outros produtos minerais não metálicos	7 186	149		1 309	1 614	1 235	754	1 918			207
DJ Ind. metalúrgicas de base e produtos metálicos	17 006	564	5	2 531	5 978	3 090	1 144	3 257	3		434
DK Fab. de máquinas e de equipamentos, n.e.	6 659	230		1 042	2 310	1 093	519	1 247	5		213
DL Fab. de equipamento eléctrico e de óptica	1 916	79		341	359	313	140	612			72
DM Fab. de material de transporte	5 168	246		872	1 541	790	353	1 254			112
DN Ind. transformadoras, n.e.	7 026	139		836	1 565	2 211	451	1 642	5		177
E. PROD. E DISTRIB. ELECTRICIDADE, GÁS E ÁGUA	929	28	1	278	161	99	33	300	17		12
F. CONSTRUÇÃO	41 914	877	14	11 770	10 150	5 144	2 480	10 257	59		1 163
G. COM. GROSSO E RETALHO, REP. VEIC. AUTO MOTO, E BENS DE USO PESS. DOMÉSTICO	36 504	868		8 337	6 765	5 662	2 261	11 074	158		1 379
H. ALOJAMENTO E RESTAURAÇÃO	11 243	1 030		3 417	1 081	2 575	286	2 499	6		349
I. TRANSPORTES, ARMAZEN. E COMUNICAÇÕES	9 723	133		2 860	1 564	446	665	3 524	198		333
J. ACTIVIDADES FINANCEIRAS	619	1		332	32	14	12	188	20		20
K. ACTIVIDADES IMOBILIÁRIAS, ALUGUERES E SERVIÇOS PRESTADOS ÀS EMPRESAS	16 131	673		4 375	3 685	1 671	1 147	3 970	160		450
L. ADMINISTRAÇÃO PÚBLICA, DEFESA E SEGURANÇA SOCIAL OBRIGATÓRIA	6 131	123	1	1 831	1 046	645	350	1 852	98		185
M. EDUCAÇÃO	2 147	110		758	168	218	78	626	77		112
N. SAÚDE E ACÇÃO SOCIAL	8 889	590		2 539	588	1 464	206	2 920	245		337
O. OUT. ACTV. DE SERV. COL. SOC. E PESSOAIS	6 315	219		1 757	805	550	272	2 244	218		250
P. FAMÍLIAS COM EMPREGADOS DOMÉSTICOS	275	14		133	10	19	9	86			4
Q. ORG. INTERN. E O. INST. EXTRA-TERRITORIAIS											
CAE Ignorada	132			15	15	10					92

Quadro 88 Acidentes de trabalhos mortais, por actividade económica, segundo o contacto

2007		Total (Portugal e Estrangeiro) - Homens e Mulheres									
CAE/Rev.2.1	Total	Contacto com corrente eléctrica, temperatura, subst. perigosa	Afogamento, soterramento, envolvimento	Esmagamento em movimento vertical/horizontal sobre/contra objecto imóvel	Pancada por objecto em movimento, colisão com	Contacto com agente material cortante, afiado, áspero	Entalão, esmagamento, etc.	Constrangimento físico do corpo, constrangimento psíquico	Mordedura, pontapé, etc. (animal ou humano)	Outro contacto não referido nesta classificação	Nenhuma informação
TOTAL	276	14	17	125	51	3	30	1	3		32
A. AGRICULT., PROD. ANIMAL, CAÇA, SILVICULTURA	16			4	4		5				3
B. PESCA	6	1	4		1						
C. INDÚSTRIAS EXTRACTIVAS	4			2	2						
CA Extracção de produtos energéticos											
CB Ind. extractivas, com excl. da extração prod. energéticos	4			2	2						
D. INDÚSTRIAS TRANSFORMADORAS	49	2		18	12	1	7				9
DA Ind. alimentares, das bebidas e do tabaco	7			2	1						4
DB Ind. têxtil	2	1		1							
DC Ind. do couro e dos produtos do couro											
DD Ind. da madeira e da cortiça e suas obras	6			1	3		1				1
DE Ind. de pasta, de papel e cartão, e seus artigos	4			2			1				1
DF Fab. coque, prod. petrolif. refinados e combust. nuclear											
DG Fab. prod. químicos e de fibras sintéticas ou artificiais	2	1		1							
DH Fab. de artigos de borracha e matérias plásticas	2						1				1
DI Fab. de outros produtos minerais não metálicos	7			1	3		3				
DJ Ind. metalúrgicas de base e produtos metálicos	15			8	3	1	1				2
DK Fab. de máquinas e de equipamentos, n.e.	2			1	1						
DL Fab. de equipamento eléctrico e de óptica											
DM Fab. de material de transporte	1				1						
DN Ind. transformadoras, n.e.	1			1							
E. PROD. E DISTRIB. ELECTRICIDADE, GÁS E ÁGUA	1		1								
F. CONSTRUÇÃO	103	9	11	58	8	2	9	1			5
G. COM. GROSSO E RETALHO, REP. VEIC. AUTO MOTO, E BENS DE USO PESS. DOMÉSTICO	36			15	11		3		1		6
H. ALOJAMENTO E RESTAURAÇÃO	2			1					1		
I. TRANSPORTES, ARMAZEN. E COMUNICAÇÕES	29			17	5		2				5
J. ACTIVIDADES FINANCEIRAS	1	1									
K. ACTIVIDADES IMOBILIÁRIAS, ALUGUERES E SERVIÇOS PRESTADOS ÀS EMPRESAS	18	1		7	4		2		1		3
L. ADMINISTRAÇÃO PÚBLICA, DEFESA E SEGURANÇA SOCIAL OBRIGATÓRIA	4		1		2		1				
M. EDUCAÇÃO	1			1							
N. SAÚDE E ACÇÃO SOCIAL											
O. OUT. ACTV. DE SERV. COL. SOC. E PESSOAIS	6			2	2		1				1
P. FAMÍLIAS COM EMPREGADOS DOMÉSTICOS											
Q. ORG. INTERN. E O. INST. EXTRA-TERRITORIAIS											
CAE Ignorada											

Quadro 89 Acidentes de trabalho mortais, por actividade económica, segundo o contacto

2007											
Continente - Homens e Mulheres											
CAE/Rev.2.1	Total	Contacto com corrente eléctrica, temperatura, subst. perigosa	Afogamento, soterramento, envolvimento	Esmagamento em movimento vertical/horizontal sobre/contra objecto imóvel	Pancada por objecto em movimento, colisão com	Contacto com agente material cortante, afiado, áspero	Entalão, esmagamento, etc.	Constrangimento físico do corpo, constrangimento psíquico	Mordedura, pontapé, etc. (animal ou humano)	Outro contacto não referido nesta classificação	Nenhuma informação
TOTAL	244	14	14	106	45	2	29		3		31
A. AGRICULT., PROD. ANIMAL, CAÇA, SILVICULTURA	16			4	4		5				3
B. PESCA	4	1	3								
C. INDÚSTRIAS EXTRACTIVAS	4			2	2						
CA Extracção de produtos energéticos											
CB Ind. extractivas, com excl. da extração prod. energéticos	4			2	2						
D. INDÚSTRIAS TRANSFORMADORAS	47	2		16	12	1	7				9
DA Ind. alimentares, das bebidas e do tabaco	7			2	1						4
DB Ind. têxtil	2	1		1							
DC Ind. do couro e dos produtos do couro											
DD Ind. da madeira e da cortiça e suas obras	6			1	3		1				1
DE Ind. de pasta, de papel e cartão, e seus artigos	3			1			1				1
DF Fab. coque, prod. petrolif. refinados e combust. nuclear											
DG Fab. prod. químicos e de fibras sintéticas ou artificiais	2	1		1							
DH Fab. de artigos de borracha e matérias plásticas	2						1				1
DI Fab. de outros produtos minerais não metálicos	7			1	3		3				
DJ Ind. metalúrgicas de base e produtos metálicos	15			8	3	1	1				2
DK Fab. de máquinas e de equipamentos, n.e.	1				1						
DL Fab. de equipamento eléctrico e de óptica											
DM Fab. de material de transporte	1				1						
DN Ind. transformadoras, n.e.	1			1							
E. PROD. E DISTRIB. ELECTRICIDADE, GÁS E ÁGUA	1		1								
F. CONSTRUÇÃO	85	9	9	47	6	1	8				5
G. COM. GROSSO E RETALHO, REP. VEIC. AUTO MOTO, E BENS DE USO PESS. DOMÉSTICO	34			14	10		3		1		6
H. ALOJAMENTO E RESTAURAÇÃO	2			1					1		
I. TRANSPORTES, ARMAZEN. E COMUNICAÇÕES	23			13	4		2				4
J. ACTIVIDADES FINANCEIRAS	1	1									
K. ACTIVIDADES IMOBILIÁRIAS, ALUGUERES E SERVIÇOS PRESTADOS ÀS EMPRESAS	17	1		6	4		2		1		3
L. ADMINISTRAÇÃO PÚBLICA, DEFESA E SEGURANÇA SOCIAL OBRIGATÓRIA	4		1		2		1				
M. EDUCAÇÃO	1			1							
N. SAÚDE E ACÇÃO SOCIAL											
O. OUT. ACTV. DE SERV. COL. SOC. E PESSOAIS	5			2	1		1				1
P. FAMÍLIAS COM EMPREGADOS DOMÉSTICOS											
Q. ORG. INTERN. E O. INST. EXTRA-TERRITORIAIS											
CAE Ignorada											

Quadro 90 Acidentes de trabalho não mortais, por actividade económica, segundo o contacto

2007		Total (Portugal e Estrangeiro) - Homens e Mulheres										
		Total	Contacto com corrente eléctrica, temperatura, subst. perigosa	Afogamento, soterramento, envolvimento	Esmagamento em movimento vertical/horizontal sobre/contra objecto imóvel	Pancada por objecto em movimento, colisão com	Contacto com agente material cortante, afiado, áspero	Entalão, esmagamento, etc.	Constrangimento físico do corpo, constrangimento psíquico	Mordedura, pontapé, etc. (animal ou humano)	Outro contacto não referido nesta classificação	Nenhuma informação
CAE/Rev.2.1												
TOTAL		237 133	8 109	22	57 092	49 148	36 121	15 917	61 841	1 594	1	7 288
A.	AGRICULT., PROD. ANIMAL, CAÇA, SILVICULTURA	5 755	130		1 533	1 326	919	412	1 133	154		148
B.	PESCA	1 444	31		464	237	214	154	272	21	1	50
C.	INDÚSTRIAS EXTRACTIVAS	2 096	23		451	650	168	235	520			49
CA	Extracção de produtos energéticos											
CB	Ind. extractivas, com excl. da extracção prod. energéticos	2 096	23		451	650	168	235	520			49
D.	INDÚSTRIAS TRANSFORMADORAS	77 374	2 960	12	13 929	18 634	15 037	6 779	17 878	97		2 048
DA	Ind. alimentares, das bebidas e do tabaco	9 761	625	7	2 456	1 314	1 734	892	2 465	50		218
DB	Ind. têxtil	7 177	302		1 641	1 081	1 467	830	1 686	9		161
DC	Ind. do couro e dos produtos do couro	2 308	122		443	297	518	320	539	15		54
DD	Ind. da madeira e da cortiça e suas obras	6 122	114		1 041	1 307	1 596	578	1 316	5		165
DE	Ind. de pasta, de papel e cartão, e seus artigos	1 994	85		443	333	256	274	509	5		89
DF	Fab. coque, prod. petrolif. refinados e combust. nuclear	11	5		5							1
DG	Fab. prod. químicos e de fibras sintéticas ou artificiais	1 323	110		261	214	88	165	436			49
DH	Fab. de artigos de borracha e matérias plásticas	3 052	168		589	528	529	322	845			71
DI	Fab. de outros produtos minerais não metálicos	7 259	151		1 315	1 632	1 249	760	1 942			210
DJ	Ind. metalúrgicas de base e produtos metálicos	17 465	579	5	2 607	6 121	3 177	1 168	3 356	3		449
DK	Fab. de máquinas e de equipamentos, n.e.	6 726	232		1 056	2 330	1 101	523	1 260	5		219
DL	Fab. de equipamento eléctrico e de óptica	1 925	79		345	362	314	140	613			72
DM	Fab. de material de transporte	5 197	249		880	1 548	791	354	1 262			113
DN	Ind. transformadoras, n.e.	7 054	139		847	1 567	2 217	453	1 649	5		177
E.	PROD. E DISTRIB. ELECTRICIDADE, GÁS E ÁGUA	1 067	36		312	192	113	39	345	18		12
F.	CONSTRUÇÃO	47 219	989	7	13 002	11 661	5 838	2 805	11 568	62		1 287
G.	COM. GROSSO E RETALHO, REP. VEIC. AUTO MOTO, E BENS DE USO PESS. DOMÉSTICO	37 718	919	2	8 603	7 012	5 855	2 338	11 393	162		1 434
H.	ALOJAMENTO E RESTAURAÇÃO	11 880	1 090		3 560	1 137	2 743	302	2 662	8		378
I.	TRANSPORTES, ARMAZEN. E COMUNICAÇÕES	10 422	139		3 097	1 673	481	703	3 760	202		367
J.	ACTIVIDADES FINANCEIRAS	635			337	32	15	13	196	20		22
K.	ACTIVIDADES IMOBILIÁRIAS, ALUGUERES E SERVIÇOS PRESTADOS ÀS EMPRESAS	16 874	704	1	4 558	3 874	1 757	1 192	4 142	162		484
L.	ADMINISTRAÇÃO PÚBLICA, DEFESA E SEGURANÇA SOCIAL OBRIGATÓRIA	6 335	126		1 884	1 080	676	363	1 914	100		192
M.	EDUCAÇÃO	2 232	117		780	176	229	82	652	81		115
N.	SAÚDE E ACÇÃO SOCIAL	9 062	600		2 598	600	1 480	212	2 979	249		344
O.	OUT. ACTV. DE SERV. COL. SOC. E PESSOAIS	6 548	229		1 804	833	562	276	2 326	258		260
P.	FAMÍLIAS COM EMPREGADOS DOMÉSTICOS	313	14		156	11	22	12	93			5
Q.	ORG. INTERN. E O. INST. EXTRA-TERRITORIAIS											
CAE Ignorada		159	2		24	20	12		8			93

Quadro 91 Acidentes de trabalho não mortais, por actividade económica, segundo o contacto

2007											
Continente - Homens e Mulheres											
CAE/Rev.2.1	Total	Contacto com corrente eléctrica, temperatura, subst. perigosa	Afogamento, soterramento, envolvimento	Esmagamento em movimento vertical/horizontal sobre/contra objecto imóvel	Pancada por objecto em movimento, colisão com	Contacto com agente material cortante, afiado, áspero	Entalão, esmagamento, etc.	Constrangimento físico do corpo, constrangimento psíquico	Mordedura, pontapé, etc. (animal ou humano)	Outro contacto não referido nesta classificação	Nenhuma informação
TOTAL	225 902	7 735	17	54 397	46 516	34 566	15 253	59 018	1 506		6 894
A. AGRICULT., PROD. ANIMAL, CAÇA, SILVICULTURA	5 613	127		1 500	1 301	885	405	1 110	142		143
B. PESCA	1 318	31		423	220	179	149	253	18		45
C. INDÚSTRIAS EXTRACTIVAS	2 044	20		441	630	161	232	512			48
CA Extracção de produtos energéticos											
CB Ind. extractivas, com excl. da extração prod. energéticos	2 044	20		441	630	161	232	512			48
D. INDÚSTRIAS TRANSFORMADORAS	76 148	2 902	12	13 715	18 322	14 825	6 685	17 603	93		1 991
DA Ind. alimentares, das bebidas e do tabaco	9 398	594	7	2 398	1 246	1 677	856	2 375	47		198
DB Ind. têxtil	7 168	301		1 639	1 080	1 466	830	1 682	9		161
DC Ind. do couro e dos produtos do couro	2 308	122		443	297	518	320	539	15		54
DD Ind. da madeira e da cortiça e suas obras	5 994	111		1 024	1 272	1 562	565	1 297	5		158
DE Ind. de pasta, de papel e cartão, e seus artigos	1 983	85		441	333	255	272	506	4		87
DF Fab. coque, prod. petrolif. refinados e combust. nuclear	11	5		5							1
DG Fab. prod. químicos e de fibras sintéticas ou artificiais	1 317	110		257	214	88	165	434			49
DH Fab. de artigos de borracha e matérias plásticas	3 033	167		587	521	528	320	840			70
DI Fab. de outros produtos minerais não metálicos	7 179	149		1 308	1 611	1 235	751	1 918			207
DJ Ind. metalúrgicas de base e produtos metálicos	16 991	564	5	2 523	5 975	3 089	1 143	3 257	3		432
DK Fab. de máquinas e de equipamentos, n.e.	6 658	230		1 042	2 309	1 093	519	1 247	5		213
DL Fab. de equipamento eléctrico e de óptica	1 916	79		341	359	313	140	612			72
DM Fab. de material de transporte	5 167	246		872	1 540	790	353	1 254			112
DN Ind. transformadoras, n.e.	7 025	139		835	1 565	2 211	451	1 642	5		177
E. PROD. E DISTRIB. ELECTRICIDADE, GÁS E ÁGUA	928	28		278	161	99	33	300	17		12
F. CONSTRUÇÃO	41 829	868	5	11 723	10 144	5 143	2 472	10 257	59		1 158
G. COM. GROSSO E RETALHO, REP. VEIC. AUTO MOTO, E BENS DE USO PESS. DOMÉSTICO	36 470	868		8 323	6 755	5 662	2 258	11 074	157		1 373
H. ALOJAMENTO E RESTAURAÇÃO	11 241	1 030		3 416	1 081	2 575	286	2 499	5		349
I. TRANSPORTES, ARMAZEN. E COMUNICAÇÕES	9 700	133		2 847	1 560	446	663	3 524	198		329
J. ACTIVIDADES FINANCEIRAS	618			332	32	14	12	188	20		20
K. ACTIVIDADES IMOBILIÁRIAS, ALUGUERES E SERVIÇOS PRESTADOS ÀS EMPRESAS	16 114	672		4 369	3 681	1 671	1 145	3 970	159		447
L. ADMINISTRAÇÃO PÚBLICA, DEFESA E SEGURANÇA SOCIAL OBRIGATÓRIA	6 127	123		1 831	1 044	645	349	1 852	98		185
M. EDUCAÇÃO	2 146	110		757	168	218	78	626	77		112
N. SAÚDE E ACÇÃO SOCIAL	8 889	590		2 539	588	1 464	206	2 920	245		337
O. OUT. ACTV. DE SERV. COL. SOC. E PESSOAIS	6 310	219		1 755	804	550	271	2 244	218		249
P. FAMÍLIAS COM EMPREGADOS DOMÉSTICOS	275	14		133	10	19	9	86			4
Q. ORG. INTERN. E O. INST. EXTRA-TERRITORIAIS											
CAE Ignorada	132			15	15	10					92

Quadro 92 Acidentes de trabalho, por grupos profissionais, segundo o desvio

Total (Portugal e Estrangeiro) - Homens e Mulheres											
CNP	Total	Problema eléctrico, explosão, incêndio	Transbordo, derrubamento, fuga, escoamento, vaporização, emissão	Ruptura, arrombamento, rebentamento, resvalam., queda, desmoronamento	Perda de controlo de máq., meio transporte, equipam. manuseado, ferram. manual, objecto, animal	Escorregamento ou hesitação com queda, queda da pessoa	Movimento do corpo não sujeito a constrangimento físico	Movimento do corpo sujeito a constrangimento físico	Surpresa, susto, violência, agressão, ameaça, presença	Outro desvio não referido nesta classificação	Nenhuma informação
TOTAL	237 409	879	22 062	12 509	67 252	40 142	23 602	60 955	1 631	670	7 707
1 Q. SUP. ADMIN. PÚBLICA, DIR., Q. SUP. EMPRESA	10 930	54	506	457	2 300	2 753	1 071	3 462	39	16	272
11 Q. SUPERIORES DA ADMINISTRAÇÃO PÚBLICA	5		5								
12 DIRECTORES DE EMPRESA	4 101	18	121	152	852	1 077	467	1 268	19		127
13 DIRECT. E GERENTES DE PEQUENAS EMPRESAS	6 824	36	380	305	1 448	1 676	604	2 194	20	16	145
2 ESPECIALIST. PROF. INTELECT. E CIENTÍFICAS	3 210	10	217	91	974	664	337	768	71		78
21 ESP. CIÊNCIAS FÍSICAS, MAT. E ENGENHARIA	912	5	56	25	176	244	105	275	14		12
22 ESP. CIÊNCIAS DA VIDA E PROF. DA SAÚDE	1 464		147	32	746	145	152	167	37		38
23 DOCENT. ENSINO SEC., SUP. E PROF. SIMILARES	222			9	6	70	32	90	10		5
24 OUTR. ESP. PROF. INTELECTUAIS E CIENTÍFICAS	612	5	14	25	46	205	48	236	10		23
3 TÉCNICOS E PROF. NÍVEL INTERMÉDIO	9 415	50	516	350	1 617	1 783	1 018	3 407	244	92	338
31 TÉC. E PROF. NÍV. INTER. C. FÍS. Q., ENG. E TRAB. SIM.	4 239	33	358	174	836	713	447	1 450	13	82	133
32 PROF. NÍV. INTERM. CIÊNCIAS DA VIDA E SAÚDE	292	5	28		60	59	35	95	5		5
33 PROF. DE NÍVEL INTERMÉDIO DO ENSINO	507		10		43	174	59	185	16		20
34 OUTR. TÉC. E PROF. DE NÍVEL INTERMÉDIO	4 377	12	120	176	678	837	477	1 677	210	10	180
4 PESSOAL ADMINISTRATIVO E SIMILARES	8 773	4	316	404	1 825	1 887	974	2 956	105	7	295
41 EMPREGADOS DE ESCRITÓRIO	8 013	4	290	372	1 720	1 667	865	2 739	90	7	259
42 EMPR. RECEPÇÃO, CAIXAS, BILHETEIROS E SIM.	760		26	32	105	220	109	217	15		36
5 PESSOAL DOS SERVIÇOS E VENDEDORES	27 652	82	1 279	1 248	6 837	5 758	3 022	7 908	352	309	857
51 PESS. SERV. DIR. E PARTIC., PROT. E SEGURANÇA	17 318	64	1 016	672	4 050	3 931	1 670	4 759	289	309	558
52 MANEQUINS, VENDEDORES E DEMONSTRADORES	10 334	18	263	576	2 787	1 827	1 352	3 149	63		299
6 AGRICULT. E TRAB. QUAL. AGRIC. E PESCAS	6 269	5	303	399	2 032	1 315	665	1 251	107	15	177
61 AGRIC. TRAB. QUAL. AGRIC., CRIA. ANIM. E PESCAS	6 269	5	303	399	2 032	1 315	665	1 251	107	15	177
62 AGRIC. E PESC.- AGRIC. E PESCA DE SUBSISTÊNCIA											
7 OPERÁRIOS, ARTÍFICES E TRAB. SIMILARES	89 320	448	12 982	5 261	28 068	12 135	7 457	20 116	103	111	2 639
71 OPER., ART. E TRAB. SIM. IND. EXTRACT. E C. CIVIL	38 586	159	3 981	2 608	10 972	7 097	3 248	9 427	31	58	1 005
72 TRAB. METALURG. E METALOMEC. E TRAB. SIM.	35 182	240	8 227	1 900	10 340	3 137	2 845	7 215	45	32	1 201
73 MEC. P., OLEIR. VIDR., ART., T. ART. GRÁF. E T. SIM.	1 502	9	83	107	548	140	191	363	1	5	55
74 OUTR. OPERÁRIOS., ARTÍFICES E TRAB. SIMIL.	14 050	40	691	646	6 208	1 761	1 173	3 111	26	16	378
8 OPER. INSTAL. E MÁQUINAS E TRAB. MONTAGEM	32 176	120	2 485	1 599	10 380	4 301	3 681	8 486	172	21	931
81 OPER. DE INSTALAÇÕES FIXAS E SIMILARES	2 798	19	251	191	1 020	308	264	681	1		63
82 OPER. MÁQUINAS E TRAB. DA MONTAGEM	15 421	53	1 595	635	5 889	1 485	1 720	3 575	31	10	428
83 COND. VEÍC. EMBARC. E OP. EQUIP. PESAD. MÓVEIS	13 957	48	639	773	3 471	2 508	1 697	4 230	140	11	440
9 TRABALHADORES NÃO QUALIFICADOS	38 443	97	2 667	2 132	10 065	7 495	4 355	9 983	380	90	1 179
91 TRAB. NÃO QUAL. DOS SERVIÇOS E COMÉRCIO	17 123	26	870	703	3 591	4 319	2 092	4 643	295	25	559
92 TRAB. NÃO QUAL. DA AGRICULTURA E PESCAS	884		46	69	285	213	110	114	17	6	24
93 TRAB. NÃO QUAL., C. C. E O. PÚB., I. TRANSF. TRANSP.	20 436	71	1 751	1 360	6 189	2 963	2 153	5 226	68	59	596
CNP Ignorada	11 221	9	791	568	3 154	2 051	1 022	2 618	58	9	941

Quadro 93 Acidentes de trabalho, por grupos profissionais, segundo o desvio

2007

Continente - Homens e Mulheres

CNP	Total	Problema eléctrico, explosão, incêndio	Transbordo, derrubamento, fuga, escoamento, vaporização, emissão	Ruptura, arrombamento, rebentamento, resvalam., queda, desmoronamento	Perda de controlo de máq., meio transporte, equipam. manuseado, ferram. manual, objecto, animal	Escorregamento ou hesitação com queda, queda da pessoa	Movimento do corpo não sujeito a constrangimento físico	Movimento do corpo sujeito a constrangimento físico	Surpresa, susto, violência, agressão, ameaça, presença	Outro desvio não referido nesta classificação	Nenhuma informação
TOTAL	226 146	837	21 002	11 753	64 124	38 155	22 588	58 182	1 564	653	7 288
1 Q. SUP. ADMIN. PÚBLICA, DIR., Q. SUP. EMPRESA	10 747	54	496	451	2 258	2 693	1 056	3 422	39	16	262
11 Q. SUPERIORES DA ADMINISTRAÇÃO PÚBLICA	5		5								
12 DIRECTORES DE EMPRESA	4 022	18	118	150	835	1 049	458	1 252	19		123
13 DIRECT. E GERENTES DE PEQUENAS EMPRESAS	6 720	36	373	301	1 423	1 644	598	2 170	20	16	139
2 ESPECIALIST. PROF. INTELECT. E CIENTÍFICAS	3 110	10	217	88	943	638	328	748	65		73
21 ESP. CIÊNCIAS FÍSICAS, MAT. E ENGENHARIA	871	5	56	24	166	228	101	267	13		11
22 ESP. CIÊNCIAS DA VIDA E PROF. DA SAÚDE	1 423		147	30	730	140	147	160	34		35
23 DOCENT.ENSINO SEC., SUP. E PROF. SIMILARES	212			9	4	66	32	87	9		5
24 OUTR.ESP. PROF. INTELECTUAIS E CIENTÍFICAS	604	5	14	25	43	204	48	234	9		22
3 TÉCNICOS E PROF. NÍVEL INTERMÉDIO	9 051	45	506	339	1 562	1 717	949	3 292	225	91	325
31 TÉC. E PROF. NÍV. INTER. C. FÍS. Q., ENG. E TRAB. SIM.	4 059	28	352	163	794	681	421	1 399	13	81	127
32 PROF. NÍV. INTERM. CIÊNCIAS DA VIDA E SAÚDE	285	5	27		59	58	34	92	5		5
33 PROF. DE NÍVEL INTERMÉDIO DO ENSINO	490		10		43	171	56	175	15		20
34 OUTR.TÉC. E PROF. DE NÍVEL INTERMÉDIO	4 217	12	117	176	666	807	438	1 626	192	10	173
4 PESSOAL ADMINISTRATIVO E SIMILARES	8 521	4	311	394	1 781	1 833	941	2 875	102	7	273
41 EMPREGADOS DE ESCRITÓRIO	7 792	4	285	364	1 680	1 620	835	2 666	88	7	243
42 EMPR. RECEPÇÃO, CAIXAS, BILHETEIROS E SIM.	729		26	30	101	213	106	209	14		30
5 PESSOAL DOS SERVIÇOS E VENDEDORES	26 568	78	1 216	1 192	6 533	5 540	2 912	7 629	339	301	828
51 PESS. SERV. DIR. E PARTIC., PROT. E SEGURANÇA	16 648	64	966	650	3 870	3 792	1 605	4 579	280	301	541
52 MANEQUINS, VENDEDORES E DEMONSTRADORES	9 920	14	250	542	2 663	1 748	1 307	3 050	59		287
6 AGRICULT. E TRAB. QUAL. AGRIC. E PESCAS	6 019	5	293	384	1 942	1 268	631	1 212	105	15	164
61 AGRIC.TRAB. QUAL. AGRIC., CRIA. ANIM. E PESCAS	6 019	5	293	384	1 942	1 268	631	1 212	105	15	164
62 AGRIC. E PESC.- AGRIC.E PESCA DE SUBSISTÊNCIA											
7 OPERÁRIOS, ARTÍFICES E TRAB.SIMILARES	83 530	422	12 225	4 824	26 360	11 234	7 036	18 771	91	108	2 459
71 OPER., ART. E TRAB. SIM. IND. EXTRACT. E C. CIVIL	34 480	147	3 577	2 287	9 730	6 368	2 935	8 463	23	56	894
72 TRAB. METALURG. E METALOMEC. E TRAB. SIM.	33 751	226	7 892	1 793	9 989	2 990	2 755	6 886	41	31	1 148
73 MEC. P., OLEIR. VIDR., ART., T. ART. GRÁF. E T. SIM.	1 492	9	83	106	544	139	189	361	1	5	55
74 OUTR. OPERÁRIOS., ARTÍFICES E TRAB. SIMIL.	13 807	40	673	638	6 097	1 737	1 157	3 061	26	16	362
8 OPER. INSTAL. E MÁQUINAS E TRAB.MONTAGEM	31 268	117	2 435	1 533	10 136	4 128	3 594	8 236	168	19	902
81 OPER. DE INSTALAÇÕES FIXAS E SIMILARES	2 767	19	247	191	1 008	303	261	676	1		61
82 OPER. MÁQUINAS E TRAB. DA MONTAGEM	15 296	52	1 580	625	5 852	1 469	1 710	3 541	31	10	426
83 COND. VEÍC. EMBARC. E OP. EQUIP. PESAD. MÓVEIS	13 205	46	608	717	3 276	2 356	1 623	4 019	136	9	415
9 TRABALHADORES NÃO QUALIFICADOS	36 456	93	2 526	1 994	9 540	7 136	4 147	9 466	373	87	1 094
91 TRAB. NÃO QUAL. DOS SERVIÇOS E COMÉRCIO	16 388	25	824	666	3 450	4 149	1 999	4 443	290	23	519
92 TRAB. NÃO QUAL. DA AGRICULTURA E PESCAS	879		45	69	282	213	110	113	17	6	24
93 TRAB. NÃO QUAL., C. C. E O. PÚB., I. TRANSF.TRANSF.	19 189	68	1 657	1 259	5 808	2 774	2 038	4 910	66	58	551
CNP Ignorada	10 876	9	777	554	3 069	1 968	994	2 531	57	9	908

Quadro 94 Acidentes de trabalho mortais, por grupos profissionais, segundo o desvio

2007

Total (Portugal e Estrangeiro) - Homens e Mulheres

CNP	Total	Problema eléctrico, explosão, incêndio	Transbordo, derrubamento, fuga, escoamento, vaporização, emissão	Ruptura, arrombamento, rebetamento, resvalam., queda, desmoronamento	Perda de controlo de máq., meio transporte, equipam. manuseado, ferram. manual, objecto, animal	Escorregamento ou hesitação com queda, queda da pessoa	Movimento do corpo não sujeito a constrangimento físico	Movimento do corpo sujeito a constrangimento físico	Surpresa, susto, violência, agressão, ameaça, presença	Outro desvio não referido nesta classificação	Nenhuma informação
TOTAL	276	12	6	48	96	78	9	1	6		20
1 Q. SUP. ADMIN. PÚBLICA, DIR., Q. SUP. EMPRESA	14			2	7	2	1				2
11 Q.SUPERIORES DA ADMINISTRAÇÃO PÚBLICA											
12 DIRECTORES DE EMPRESA	3				3						
13 DIRECT. E GERENTES DE PEQUENAS EMPRESAS	11			2	4	2	1				2
2 ESPECIALIST. PROF. INTELECT. E CIENTÍFICAS	1				1						
21 ESP. CIÊNCIAS FÍSICAS, MAT. E ENGENHARIA	1				1						
22 ESP. CIÊNCIAS DA VIDA E PROF. DA SAÚDE											
23 DOCENT. ENSINO SEC., SUP. E PROF. SIMILARES											
24 OUTR. ESP. PROF. INTELECTUAIS E CIENTÍFICAS											
3 TÉCNICOS E PROF. NÍVEL INTERMÉDIO	13		1	1	7	3					1
31 TÉC. E PROF. NÍV. INTER. C. FÍS. Q., ENG. E TRAB. SIM.	11		1	1	6	2					1
32 PROF. NÍV. INTERM. CIÊNCIAS DA VIDA E SAÚDE											
33 PROF. DE NÍVEL INTERMÉDIO DO ENSINO											
34 OUTR.TÉC. E PROF. DE NÍVEL INTERMÉDIO	2				1	1					
4 PESSOAL ADMINISTRATIVO E SIMILARES	8				6		1		1		
41 EMPREGADOS DE ESCRITÓRIO	5				4		1				
42 EMPR. RECEPÇÃO, CAIXAS, BILHETEIROS E SIM.	3				2				1		
5 PESSOAL DOS SERVIÇOS E VENDEDORES	12				7	2	1		1		1
51 PESS. SERV. DIR. E PARTIC., PROT. E SEGURANÇA	4				1	2	1				
52 MANEQUINS, VENDEDORES E DEMONSTRADORES	8				6				1		1
6 AGRICULT. E TRAB.QUAL. AGRIC.E PESCAS	21	1		3	8	5	1				3
61 AGRIC.TRAB. QUAL. AGRIC., CRIA. ANIM. E PESCAS	21	1		3	8	5	1				3
62 AGRIC. E PESC.- AGRIC. E PESCA DE SUBSISTÊNCIA											
7 OPERÁRIOS, ARTÍFICES E TRAB. SIMILARES	114	8	5	31	12	48	2	1	2		5
71 OPER., ART. E TRAB. SIM. IND. EXTRACT. E C. CIVIL	80	7	4	21	9	33	1	1	1		3
72 TRAB. METALURG. E METALOMEC. E TRAB. SIM.	33	1	1	10	3	15	1				2
73 MEC. P., OLEIR.VIDR., ART., T.ART. GRÁF. E T. SIM.	1								1		
74 OUTR. OPERÁRIOS., ARTÍFICES E TRAB. SIMIL.											
8 OPER. INSTAL. E MÁQUINAS E TRAB. MONTAGEM	64	2		5	41	6	2		1		7
81 OPER. DE INSTALAÇÕES FIXAS E SIMILARES	7	1			1	2			1		2
82 OPER. MÁQUINAS E TRAB. DA MONTAGEM	4	1		2							1
83 COND.VEÍC. EMBARC. E OP. EQUIP. PESAD. MÓVEIS	53			3	40	4	2				4
9 TRABALHADORES NÃO QUALIFICADOS	28	1		6	6	12	1		1		1
91 TRAB. NÃO QUAL. DOS SERVIÇOS E COMÉRCIO	8				3	3			1		1
92 TRAB. NÃO QUAL. DA AGRICULTURA E PESCAS	1				1						
93 TRAB. NÃO QUAL., C. C. E O. PÚBL., I. TRANSF. TRANSP.	19	1		6	2	9	1				
CNP Ignorada	1				1						

Quadro 95 Acidentes de trabalho mortais, por grupos profissionais, segundo o desvio

2007

CNP	Continente - Homens e Mulheres										
	Total	Problema eléctrico, explosão, incêndio	Transbordo, derrubamento, fuga, escoamento, vaporização, emissão	Ruptura, arrombamento, rebentamento, resvalam., queda, desmoronamento	Perda de controlo de máq., meio transporte, equipam. manuseado, ferram. manual, objecto, animal	Escorregamento ou hesitação com queda, queda da pessoa	Movimento do corpo não sujeito a constrangimento físico	Movimento do corpo sujeito a constrangimento físico	Surpresa, susto, violência, agressão, ameaça, presença	Outro desvio não referido nesta classificação	Nenhuma informação
TOTAL	244	12	6	46	82	66	8		5		19
1 Q. SUP. ADMIN. PÚBLICA, DIR., Q. SUP. EMPRESA	14			2	7	2	1				2
11 Q. SUPERIORES DA ADMINISTRAÇÃO PÚBLICA											
12 DIRECTORES DE EMPRESA	3				3						
13 DIRECT. E GERENTES DE PEQUENAS EMPRESAS				2	4	2	1				2
2 ESPECIALIST. PROF.INTELECT. E CIENTÍFICAS											
21 ESP. CIÊNCIAS FÍSICAS, MAT. E ENGENHARIA											
22 ESP. CIÊNCIAS DA VIDA E PROF. DA SAÚDE											
23 DOCENT. ENSINO SEC., SUP. E PROF. SIMILARES											
24 OUTR. ESP. PROF. INTELECTUAIS E CIENTÍFICAS											
3 TÉCNICOS E PROF. NÍVEL INTERMÉDIO	11		1	1	5	3					1
31 TÉC. E PROF. NÍV. INTER. C. FÍS. Q., ENG. E TRAB. SIM.	9		1	1	4	2					1
32 PROF. NÍV. INTERM. CIÊNCIAS DA VIDA E SAÚDE											
33 PROF. DE NÍVEL INTERMÉDIO DO ENSINO											
34 OUTR.TÉC. E PROF. DE NÍVEL INTERMÉDIO	2				1	1					
4 PESSOAL ADMINISTRATIVO E SIMILARES	6				5				1		
41 EMPREGADOS DE ESCRITÓRIO	4				4						
42 EMPR. RECEPÇÃO, CAIXAS, BILHETEIROS E SIM.	2				1				1		
5 PESSOAL DOS SERVIÇOS E VENDEDORES	12				7	2	1		1		1
51 PESS. SERV. DIR. E PARTIC., PROT. E SEGURANÇA	4				1	2	1				
52 MANEQUINS, VENDEDORES E DEMONSTRADORES	8				6				1		1
6 AGRICULT. E TRAB. QUAL. AGRIC. E PESCAS	21	1		3	8	5	1				3
61 AGRIC.TRAB.QUAL. AGRIC., CRIA. ANIM. E PESCAS	21	1		3	8	5	1				3
62 AGRIC. E PESC.- AGRIC. E PESCA DE SUBSISTÊNCIA											
7 OPERÁRIOS, ARTÍFICES E TRAB. SIMILARES	97	8	5	30	8	38	2		1		5
71 OPER., ART. E TRAB. SIM. IND. EXTRACT. E C. CIVIL	69	7	4	21	6	27	1				3
72 TRAB. METALURG. E METALOMEC. E TRAB. SIM.	27	1	1	9	2	11	1				2
73 MEC.P., OLEIR.VIDR., ART., T. ART. GRÁF. E T. SIM.	1								1		
74 OUTR. OPERÁRIOS., ARTÍFICES E TRAB. SIMIL.											
8 OPER. INSTAL. E MÁQUINAS E TRAB. MONTAGEM	57	2		5	35	6	2		1		6
81 OPER. DE INSTALAÇÕES FIXAS E SIMILARES	7	1			1	2			1		2
82 OPER. MÁQUINAS E TRAB. DA MONTAGEM	4	1		2							1
83 COND.VEÍC. EMBARC.E OP. EQUIP. PESAD. MÓVEIS	46			3	34	4	2				3
9 TRABALHADORES NÃO QUALIFICADOS	25	1		5	6	10	1		1		1
91 TRAB. NÃO QUAL. DOS SERVIÇOS E COMÉRCIO	8				3	3			1		1
92 TRAB. NÃO QUAL. DA AGRICULTURA E PESCAS	1				1						
93 TRAB. NÃO QUAL.,C. C. E O. PÚB., I. TRANSF. TRANSP.	16	1		5	2	7	1				
CNP Ignorada	1				1						

Quadro 96 Acidentes de trabalho não mortais, por grupos profissionais, segundo o desvio

2007		Total (Portugal e Estrangeiro) - Homens e Mulheres									
CNP	Total	Problema eléctrico, explosão, incêndio	Transbordo, derrubamento, fuga, escoamento, vaporização, emissão	Ruptura, arrombamento, rebentamento, resvalam., queda, desmoronamento	Perda de controlo de máq., meio transporte, equipam. manuseado, ferram. manual, objecto, animal	Escorregamento ou hesitação com queda, queda da pessoa	Movimento do corpo não sujeito a constrangimento físico	Movimento do corpo sujeito a constrangimento físico	Surpresa, susto, violência, agressão, ameaça, presença	Outro desvio não referido nesta classificação	Nenhuma informação
TOTAL	237 133	867	22 056	12 461	67 156	40 064	23 593	60 954	1 625	670	7 687
1 Q.SUP. ADMIN. PÚBLICA, DIR., Q. SUP. EMPRESA	10 916	54	506	455	2 293	2 751	1 070	3 462	39	16	270
11 Q.SUPERIORES DA ADMINISTRAÇÃO PÚBLICA	5		5								
12 DIRECTORES DE EMPRESA	4 098	18	121	152	849	1 077	467	1 268	19		127
13 DIRECT. E GERENTES DE PEQUENAS EMPRESAS	6 813	36	380	303	1 444	1 674	603	2 194	20	16	143
2 ESPECIALIST. PROF.INTELECT. E CIENTÍFICAS	3 209	10	217	91	973	664	337	768	71		78
21 ESP. CIÊNCIAS FÍSICAS, MAT. E ENGENHARIA	911	5	56	25	175	244	105	275	14		12
22 ESP. CIÊNCIAS DA VIDA E PROF. DA SAÚDE	1 464		147	32	746	145	152	167	37		38
23 DOCENT. ENSINO SEC., SUP. E PROF. SIMILARES	222			9	6	70	32	90	10		5
24 OUTR. ESP. PROF. INTELECTUAIS E CIENTÍFICAS	612	5	14	25	46	205	48	236	10		23
3 TÉCNICOS E PROF. NÍVEL INTERMÉDIO	9 402	50	515	349	1 610	1 780	1 018	3 407	244	92	337
31 TÉC. E PROF. NÍV. INTER. C. FÍS. Q., ENG. E TRAB. SIM.	4 228	33	357	173	830	711	447	1 450	13	82	132
32 PROF. NÍV. INTERM. CIÊNCIAS DA VIDA E SAÚDE	292	5	28		60	59	35	95	5		5
33 PROF. DE NÍVEL INTERMÉDIO DO ENSINO	507		10		43	174	59	185	16		20
34 OUTR.TÉC. E PROF. DE NÍVEL INTERMÉDIO	4 375	12	120	176	677	836	477	1 677	210	10	180
4 PESSOAL ADMINISTRATIVO E SIMILARES	8 765	4	316	404	1 819	1 887	973	2 956	104	7	295
41 EMPREGADOS DE ESCRITÓRIO	8 008	4	290	372	1 716	1 667	864	2 739	90	7	259
42 EMPR. RECEPÇÃO, CAIXAS, BILHETEIROS E SIM.	757		26	32	103	220	109	217	14		36
5 PESSOAL DOS SERVIÇOS E VENDEDORES	27 640	82	1 279	1 248	6 830	5 756	3 021	7 908	351	309	856
51 PESS. SERV. DIR. E PARTIC., PROT. E SEGURANÇA	17 314	64	1 016	672	4 049	3 929	1 669	4 759	289	309	558
52 MANEQUINS, VENDEDORES E DEMONSTRADORES	10 326	18	263	576	2 781	1 827	1 352	3 149	62		298
6 AGRICULT. E TRAB. QUAL. AGRIC. E PESCAS	6 248	4	303	396	2 024	1 310	664	1 251	107	15	174
61 AGRIC.TRAB. QUAL. AGRIC., CRIA. ANIM. E PESCAS	6 248	4	303	396	2 024	1 310	664	1 251	107	15	174
62 AGRIC. E PESC.- AGRIC. E PESCA DE SUBSISTÊNCIA											
7 OPERÁRIOS, ARTÍFICES E TRAB. SIMILARES	89 206	440	12 977	5 230	28 056	12 087	7 455	20 115	101	111	2 634
71 OPER., ART. E TRAB. SIM. IND. EXTRACT. E C. CIVIL	38 506	152	3 977	2 587	10 963	7 064	3 247	9 426	30	58	1 002
72 TRAB. METALURG. E METALOMEC. E TRAB. SIM.	35 149	239	8 226	1 890	10 337	3 122	2 844	7 215	45	32	1 199
73 MEC.P., OLEIR.VIDR., ART., T.ART. GRÁF. E T. SIM.	1 501	9	83	107	548	140	191	363		5	55
74 OUTR. OPERÁRIOS., ARTÍFICES E TRAB. SIMIL.	14 050	40	691	646	6 208	1 761	1 173	3 111	26	16	378
8 OPER. INSTAL. E MÁQUINAS E TRAB. MONTAGEM	32 112	118	2 485	1 594	10 339	4 295	3 679	8 486	171	21	924
81 OPER. DE INSTALAÇÕES FIXAS E SIMILARES	2 791	18	251	191	1 019	306	264	681			61
82 OPER. MÁQUINAS E TRAB. DA MONTAGEM	15 417	52	1 595	633	5 889	1 485	1 720	3 575	31	10	427
83 COND. VEÍC. EMBARC. E OP. EQUIP. PESAD. MÓVEIS	13 904	48	639	770	3 431	2 504	1 695	4 230	140	11	436
9 TRABALHADORES NÃO QUALIFICADOS	38 415	96	2 667	2 126	10 059	7 483	4 354	9 983	379	90	1 178
91 TRAB. NÃO QUAL. DOS SERVIÇOS E COMÉRCIO	17 115	26	870	703	3 588	4 316	2 092	4 643	294	25	558
92 TRAB. NÃO QUAL. DA AGRICULTURA E PESCAS	883		46	69	284	213	110	114	17	6	24
93 TRAB. NÃO QUAL., C. C. E O. PÚB., I. TRANSP. TRANSP.	20 417	70	1 751	1 354	6 187	2 954	2 152	5 226	68	59	596
CNP Ignorada	11 220	9	791	568	3 153	2 051	1 022	2 618	58	9	941

Quadro 97 Acidentes de trabalho não mortais, por grupos profissionais, segundo o desvio

2007											Continente - Homens e Mulheres
CNP	Total	Problema eléctrico, explosão, incêndio	Transbordo, derrubamento, fuga, escoamento, vaporização, emissão	Ruptura, arrombamento, rebentamento, resvalam., queda, desmoronamento	Perda de controlo de máq., meio transporte, equipam. manuseado, ferram. manual, objecto, animal	Escorregamento ou hesitação com queda, queda da pessoa	Movimento do corpo não sujeito a constrangimento físico	Movimento do corpo sujeito a constrangimento físico	Surpresa, susto, violência, agressão, ameaça, presença	Outro desvio não referido nesta classificação	Nenhuma informação
TOTAL	225 902	825	20 996	11 707	64 042	38 089	22 580	58 182	1 559	653	7 269
1 Q. SUP. ADMIN. PÚBLICA, DIR., Q. SUP. EMPRESA	10 733	54	496	449	2 251	2 691	1 055	3 422	39	16	260
11 Q. SUPERIORES DA ADMINISTRAÇÃO PÚBLICA	5		5								
12 DIRECTORES DE EMPRESA	4 019	18	118	150	832	1 049	458	1 252	19		123
13 DIRECT. E GERENTES DE PEQUENAS EMPRESAS	6 709	36	373	299	1 419	1 642	597	2 170	20	16	137
2 ESPECIALIST. PROF. INTELECT. E CIENTÍFICAS	3 110	10	217	88	943	638	328	748	65		73
21 ESP. CIÊNCIAS FÍSICAS, MAT. E ENGENHARIA	871	5	56	24	166	228	101	267	13		11
22 ESP. CIÊNCIAS DA VIDA E PROF. DA SAÚDE	1 423		147	30	730	140	147	160	34		35
23 DOCENT. ENSINO SEC., SUP. E PROF. SIMILARES	212			9	4	66	32	87	9		5
24 OUTR. ESP. PROF. INTELECTUAIS E CIENTÍFICAS	604	5	14	25	43	204	48	234	9		22
3 TÉCNICOS E PROF. NÍVEL INTERMÉDIO	9 040	45	505	338	1 557	1 714	949	3 292	225	91	324
31 TÉC.E PROF. NÍV. INTER. C. FÍS. Q., ENG.E TRAB. SIM.	4 050	28	351	162	790	679	421	1 399	13	81	126
32 PROF. NÍV. INTERM. CIÊNCIAS DA VIDA E SAÚDE	285	5	27		59	58	34	92	5		5
33 PROF. DE NÍVEL INTERMÉDIO DO ENSINO	490		10		43	171	56	175	15		20
34 OUTR.TÉC. E PROF. DE NÍVEL INTERMÉDIO	4 215	12	117	176	665	806	438	1 626	192	10	173
4 PESSOAL ADMINISTRATIVO E SIMILARES	8 515	4	311	394	1 776	1 833	941	2 875	101	7	273
41 EMPREGADOS DE ESCRITÓRIO	7 788	4	285	364	1 676	1 620	835	2 666	88	7	243
42 EMPR. RECEPÇÃO, CAIXAS, BILHETEIROS E SIM.	727		26	30	100	213	106	209	13		30
5 PESSOAL DOS SERVIÇOS E VENDEDORES	26 556	78	1 216	1 192	6 526	5 538	2 911	7 629	338	301	827
51 PESS. SERV. DIR. E PARTIC., PROT. E SEGURANÇA	16 644	64	966	650	3 869	3 790	1 604	4 579	280	301	541
52 MANEQUINS, VENDEDORES E DEMONSTRADORES	9 912	14	250	542	2 657	1 748	1 307	3 050	58		286
6 AGRICULT. E TRAB. QUAL. AGRIC. E PESCAS	5 998	4	293	381	1 934	1 263	630	1 212	105	15	161
61 AGRIC.TRAB. QUAL. AGRIC., CRIA. ANIM. E PESCAS	5 998	4	293	381	1 934	1 263	630	1 212	105	15	161
62 AGRIC. E PESC.- AGRIC. E PESCA DE SUBSISTÊNCIA											
7 OPERÁRIOS, ARTÍFICES E TRAB. SIMILARES	83 433	414	12 220	4 794	26 352	11 196	7 034	18 771	90	108	2 454
71 OPER., ART. E TRAB. SIM. IND. EXTRACT. E C. CIVIL	34 411	140	3 573	2 266	9 724	6 341	2 934	8 463	23	56	891
72 TRAB. METALURG. E METALOMEC. E TRAB. SIM.	33 724	225	7 891	1 784	9 987	2 979	2 754	6 886	41	31	1 146
73 MEC. P., OLEIR.VIDR., ART., T.ART. GRÁF. E T. SIM.	1 491	9	83	106	544	139	189	361		5	55
74 OUTR. OPERÁRIOS, ARTÍFICES E TRAB. SIMIL.	13 807	40	673	638	6 097	1 737	1 157	3 061	26	16	362
8 OPER. INSTAL. E MÁQUINAS E TRAB.MONTAGEM	31 211	115	2 435	1 528	10 101	4 122	3 592	8 236	167	19	896
81 OPER. DE INSTALAÇÕES FIXAS E SIMILARES	2 760	18	247	191	1 007	301	261	676			59
82 OPER. MÁQUINAS E TRAB. DA MONTAGEM	15 292	51	1 580	623	5 852	1 469	1 710	3 541	31	10	425
83 COND.VEÍC. EMBARC. E OP. EQUIP. PESAD. MÓVEIS	13 159	46	608	714	3 242	2 352	1 621	4 019	136	9	412
9 TRABALHADORES NÃO QUALIFICADOS	36 431	92	2 526	1 989	9 534	7 126	4 146	9 466	372	87	1 093
91 TRAB.NÃO QUAL.DOS SERVIÇOS E COMÉRCIO	16 380	25	824	666	3 447	4 146	1 999	4 443	289	23	518
92 TRAB. NÃO QUAL. DA AGRICULTURA E PESCAS	878		45	69	281	213	110	113	17	6	24
93 TRAB. NÃO QUAL.,C. C. E O. PÚB., I.TRANSF. TRANSP.	19 173	67	1 657	1 254	5 806	2 767	2 037	4 910	66	58	551
CNP Ignorada	10 875	9	777	554	3 068	1 968	994	2 531	57	9	908

Quadro 98 Acidentes de trabalho, por grupos profissionais, segundo o contacto

2007

Total (Portugal e Estrangeiro) - Homens e Mulheres

CNP	Total	Contacto com corrente eléctrica, temperatura, subst. perigosa	Afogamento, soterramento, envolvimento	Esmagamento em movimento vertical/horizontal sobre/contra objecto imóvel	Pancada por objecto em movimento, colisão com	Contacto com agente material cortante, afiado, áspero	Entalão, esmagamento, etc.	Constrangimento físico do corpo, constrangimento psíquico	Mordedura, pontapé, etc. (animal ou humano)	Outro contacto não referido nesta classificação	Nenhuma informação
TOTAL	237 409	8 123	39	57 217	49 199	36 124	15 947	61 842	1 597	1	7 320
1 Q. SUP. ADMIN. PÚBLICA, DIR., Q. SUP. EMPRESA	10 930	209		3 556	1 571	1 214	593	3 475	32		280
11 Q. SUPERIORES DA ADMINISTRAÇÃO PÚBLICA	5				5						
12 DIRECTORES DE EMPRESA	4 101	51		1 405	547	402	287	1 280	14		115
13 DIRECT. E GERENTES DE PEQUENAS EMPRESAS	6 824	158		2 151	1 019	812	306	2 195	18		165
2 ESPECIALIST. PROF. INTELECT. E CIENTÍFICAS	3 210	178		891	243	858	105	774	86		75
21 ESP. CIÊNCIAS FÍSICAS, MAT. E ENGENHARIA	912	42		352	95	77	37	279	14		16
22 ESP. CIÊNCIAS DA VIDA E PROF. DA SAÚDE	1 464	131		221	72	736	34	172	62		36
23 DOCENT. ENSINO SEC., SUP. E PROF. SIMILARES	222			78	27	16	5	86	5		5
24 OUTR. ESP. PROF. INTELECTUAIS E CIENTÍFICAS	612	5		240	49	29	29	237	5		18
3 TÉCNICOS E PROF. NÍVEL INTERMÉDIO	9 415	272	3	2 741	1 199	789	368	3 498	212		333
31 TÉC. E PROF. NÍV. INTER. C. FÍS. Q., ENG. E TRAB. SIM.	4 239	173	3	1 152	542	472	210	1 536	13		138
32 PROF. NÍV. INTERM. CIÊNCIAS DA VIDA E SAÚDE	292	22		90	30	44	6	95			5
33 PROF. DE NÍVEL INTERMÉDIO DO ENSINO	507	15		209	23	27	7	190	16		20
34 OUTR.TÉC. E PROF. DE NÍVEL INTERMÉDIO	4 377	62		1 290	604	246	145	1 677	183		170
4 PESSOAL ADMINISTRATIVO E SIMILARES	8 773	118		2 854	1 364	627	470	2 948	110		282
41 EMPREGADOS DE ESCRITÓRIO	8 013	101		2 536	1 286	567	440	2 727	99		257
42 EMPR. RECEPÇÃO, CAIXAS, BILHETEIROS E SIM.	760	17		318	78	60	30	221	11		25
5 PESSOAL DOS SERVIÇOS E VENDEDORES	27 652	1 755		7 677	2 822	4 848	1 132	8 278	319		821
51 PESS.SERV. DIR.E PARTIC., PROT. E SEGURANÇA	17 318	1 486		4 924	1 352	3 234	427	5 110	264		521
52 MANEQUINS, VENDEDORES E DEMONSTRADORES	10 334	269		2 753	1 470	1 614	705	3 168	55		300
6 AGRICULT. E TRAB. QUAL. AGRIC. E PESCAS	6 269	84	1	1 707	1 390	1 030	444	1 258	189	1	165
61 AGRIC.TRAB.QUAL. AGRIC., CRIA. ANIM. E PESCAS	6 269	84	1	1 707	1 390	1 030	444	1 258	189	1	165
62 AGRIC. E PESC.- AGRIC. E PESCA DE SUBSISTÊNCIA											
7 OPERÁRIOS, ARTÍFICES E TRAB. SIMILARES	89 320	2 723	24	17 722	24 440	15 931	5 619	20 302	80		2 479
71 OPER., ART. E TRAB. SIM. IND. EXTRACT. E C. CIVIL	38 586	774	16	9 602	9 749	5 619	2 333	9 511	20		962
72 TRAB. METALURG. E METALOMEC. E TRAB. SIM.	35 182	1 349	8	5 316	12 460	5 366	2 246	7 294	37		1 106
73 MEC.P., OLEIR. VIDR., ART., T. ART. GRÁF. E T. SIM.	1 502	44		247	249	441	116	367			38
74 OUTR. OPERÁRIOS., ARTÍFICES E TRAB. SIMIL.	14 050	556		2 557	1 982	4 505	924	3 130	23		373
8 OPER. INSTAL. E MÁQUINAS E TRAB. MONTAGEM	32 176	1 124	8	7 056	6 534	4 369	3 466	8 545	138		936
81 OPER. DE INSTALAÇÕES FIXAS E SIMILARES	2 798	176		480	610	503	286	666	1		76
82 OPER. MÁQUINAS E TRAB. DA MONTAGEM	15 421	709		2 488	3 215	2 984	2 029	3 603	21		372
83 COND.VEÍC. EMBARC. E OP. EQUIP. PESAD. MÓVEIS	13 957	239	8	4 088	2 709	882	1 151	4 276	116		488
9 TRABALHADORES NÃO QUALIFICADOS	38 443	1 398	3	10 385	7 521	4 631	2 964	10 132	359		1 050
91 TRAB. NÃO QUAL. DOS SERVIÇOS E COMÉRCIO	17 123	710	1	5 757	2 325	1 852	941	4 725	261		551
92 TRAB. NÃO QUAL. DA AGRICULTURA E PESCAS	884	38		251	173	177	88	115	29		13
93 TRAB. NÃO QUAL.,C. C. E O. PÚB., I. TRANSF. TRANSP.	20 436	650	2	4 377	5 023	2 602	1 935	5 292	69		486
CNP Ignorada	11 221	262		2 628	2 115	1 827	786	2 632	72		899

Quadro 99 Acidentes de trabalho, por grupos profissionais, segundo o contacto

2007

Continente - Homens e Mulheres

CNP	Total	Contacto com corrente eléctrica, temperatura, subst. perigosa	Afogamento, soterramento, envolvimento	Esmagamento em movimento vertical/horizontal sobre/contra objecto imóvel	Pancada por objecto em movimento, colisão com	Contacto com agente material cortante, afiado, áspero	Entalão, esmagamento, etc.	Constrangimento físico do corpo, constrangimento psíquico	Mordedura, pontapé, etc. (animal ou humano)	Outro contacto não referido nesta classificação	Nenhuma informação
TOTAL	226 146	7 749	31	54 503	46 561	34 568	15 282	59 018	1 509		6 925
1 Q. SUP. ADMIN. PÚBLICA, DIR., Q. SUP. EMPRESA	10 747	206		3 482	1 543	1 197	584	3 433	31		271
11 Q.SUPERIORES DA ADMINISTRAÇÃO PÚBLICA	5				5						
12 DIRECTORES DE EMPRESA	4 022	50		1 369	536	396	282	1 262	14		113
13 DIRECT. E GERENTES DE PEQUENAS EMPRESAS	6 720	156		2 113	1 002	801	302	2 171	17		158
2 ESPECIALIST. PROF. INTELECT. E CIENTÍFICAS	3 110	178		859	235	831	104	753	79		71
21 ESP. CIÊNCIAS FÍSICAS, MAT. E ENGENHARIA	871	42		328	93	72	36	271	13		16
22 ESP. CIÊNCIAS DA VIDA E PROF. DA SAÚDE	1 423	131		216	68	719	34	165	57		33
23 DOCENT. ENSINO SEC., SUP. E PROF. SIMILARES	212			75	26	13	5	83	5		5
24 OUTR. ESP. PROF. INTELECTUAIS E CIENTÍFICAS	604	5		240	48	27	29	234	4		17
3 TÉCNICOS E PROF. NÍVEL INTERMÉDIO	9 051	267	2	2 642	1 152	760	351	3 381	175		321
31 TÉC. E PROF. NÍV. INTER. C. FÍS. Q., ENG. E TRAB. SIM.	4 059	168	2	1 101	514	447	197	1 485	13		132
32 PROF. NÍV. INTERM. CIÊNCIAS DA VIDA E SAÚDE	285	22		87	29	44	6	92			5
33 PROF. DE NÍVEL INTERMÉDIO DO ENSINO	490	15		205	23	27	5	180	15		20
34 OUTR.TÉC. E PROF. DE NÍVEL INTERMÉDIO	4 217	62		1 249	586	242	143	1 624	147		164
4 PESSOAL ADMINISTRATIVO E SIMILARES	8 521	115		2 779	1 332	605	456	2 865	108		261
41 EMPREGADOS DE ESCRITÓRIO	7 792	98		2 472	1 256	548	428	2 651	98		241
42 EMPR. RECEPÇÃO, CAIXAS, BILHETEIROS E SIM.	729	17		307	76	57	28	214	10		20
5 PESSOAL DOS SERVIÇOS E VENDEDORES	26 568	1 682		7 403	2 696	4 625	1 085	7 979	306		792
51 PESS. SERV. DIR. E PARTIC., PROT. E SEGURANÇA	16 648	1 425		4 755	1 303	3 082	409	4 912	256		506
52 MANEQUINS, VENDEDORES E DEMONSTRADORES	9 920	257		2 648	1 393	1 543	676	3 067	50		286
6 AGRICULT. E TRAB. QUAL. AGRIC. E PESCAS	6 019	79	1	1 644	1 347	974	431	1 217	174		152
61 AGRIC.TRAB. QUAL. AGRIC., CRIA. ANIM. E PESCAS	6 019	79	1	1 644	1 347	974	431	1 217	174		152
62 AGRIC. E PESC.- AGRIC. E PESCA DE SUBSISTÊNCIA											
7 OPERÁRIOS, ARTÍFICES E TRAB. SIMILARES	83 530	2 546	20	16 507	22 746	15 095	5 275	18 959	76		2 306
71 OPER., ART. E TRAB. SIM. IND. EXTRACT. E C. CIVIL	34 480	682	15	8 648	8 570	5 047	2 093	8 549	18		858
72 TRAB. METALURG. E METALOMEC. E TRAB. SIM.	33 751	1 281	5	5 089	11 972	5 184	2 165	6 966	36		1 053
73 MEC. P., OLEIR. VIDR., ART., T. ART. GRÁF. E T. SIM.	1 492	44		246	247	436	116	365			38
74 OUTR. OPERÁRIOS., ARTÍFICES E TRAB. SIMIL.	13 807	539		2 524	1 957	4 428	901	3 079	22		357
8 OPER. INSTAL. E MÁQUINAS E TRAB. MONTAGEM	31 268	1 099	8	6 773	6 355	4 302	3 405	8 294	135		897
81 OPER. DE INSTALAÇÕES FIXAS E SIMILARES	2 767	175		473	604	495	284	661	1		74
82 OPER. MÁQUINAS E TRAB. DA MONTAGEM	15 296	698		2 466	3 182	2 972	2 016	3 570	21		371
83 COND. VEÍC. EMBARC. E OP. EQUIP. PESAD. MÓVEIS	13 205	226	8	3 834	2 569	835	1 105	4 063	113		452
9 TRABALHADORES NÃO QUALIFICADOS	36 456	1 322		9 892	7 093	4 393	2 827	9 595	354		980
91 TRAB. NÃO QUAL. DOS SERVIÇOS E COMÉRCIO	16 388	665		5 541	2 227	1 767	902	4 509	257		520
92 TRAB. NÃO QUAL. DA AGRICULTURA E PESCAS	879	37		251	173	174	88	114	29		13
93 TRAB. NÃO QUAL., C. C. E O. PÚB., I. TRANSF. TRANSP.	19 189	620		4 100	4 693	2 452	1 837	4 972	68		447
CNP Ignorada	10 876	255		2 522	2 062	1 786	764	2 542	71		874

Quadro 100 Acidentes de trabalho mortais, por grupos profissionais, segundo o contacto

Total (Portugal e Estrangeiro) - Homens e Mulheres											
CNP	Total	Contacto com corrente eléctrica, temperatura, subst. perigosa	Afogamento, soterramento, envolvimento	Esmagamento em movimento vertical/horizontal sobre/contra objecto imóvel	Pancada por objecto em movimento, colisão com	Contacto com agente material cortante, afiado, áspero	Entalão, esmagamento, etc.	Constrangimento físico do corpo, constrangimento psíquico	Mordedura, pontapé, etc. (animal ou humano)	Outro contacto não referido nesta classificação	Nenhuma informação
TOTAL	276	14	17	125	51	3	30	1	3		32
1 Q. SUP. ADMIN. PÚBLICA, DIR., Q. SUP. EMPRESA	14			3	4		3				4
11 Q. SUPERIORES DA ADMINISTRAÇÃO PÚBLICA											
12 DIRECTORES DE EMPRESA	3			1	1						1
13 DIRECT. E GERENTES DE PEQUENAS EMPRESAS	11			2	3		3				3
2 ESPECIALIST. PROF. INTELECT. E CIENTÍFICAS	1			1							
21 ESP. CIÊNCIAS FÍSICAS, MAT. E ENGENHARIA	1			1							
22 ESP. CIÊNCIAS DA VIDA E PROF. DA SAÚDE											
23 DOCENT. ENSINO SEC., SUP. E PROF. SIMILARES											
24 OUTR.ESP. PROF. INTELECTUAIS E CIENTÍFICAS											
3 TÉCNICOS E PROF. NÍVEL INTERMÉDIO	13	1	3	5	2		2				
31 TÉC.E PROF. NÍV. INTER. C. FÍS. Q., ENG. E TRAB.SIM.	11	1	3	4	2		1				
32 PROF. NÍV. INTERM. CIÊNCIAS DA VIDA E SAÚDE											
33 PROF. DE NÍVEL INTERMÉDIO DO ENSINO											
34 OUTR.TÉC. E PROF. DE NÍVEL INTERMÉDIO	2			1			1				
4 PESSOAL ADMINISTRATIVO E SIMILARES	8			3	3		1		1		
41 EMPREGADOS DE ESCRITÓRIO	5			1	3		1				
42 EMPR. RECEPÇÃO, CAIXAS, BILHETEIRAS E SIM.	3			2					1		
5 PESSOAL DOS SERVIÇOS E VENDEDORES	12			4	4						4
51 PESS. SERV. DIR. E PARTIC., PROT. E SEGURANÇA	4			2	2						
52 MANEQUINS, VENDEDORES E DEMONSTRADORES	8			2	2						4
6 AGRICULT. E TRAB. QUAL. AGRIC. E PISCAS	21	1	1	4	4		8				3
61 AGRIC. TRAB. QUAL. AGRIC., CRIA. ANIM. E PISCAS	21	1	1	4	4		8				3
62 AGRIC. E PESC.- AGRIC. E PESCA DE SUBSISTÊNCIA											
7 OPERÁRIOS, ARTÍFICES E TRAB. SIMILARES	114	9	11	59	16	3	10	1			5
71 OPER., ART. E TRAB. SIM. IND. EXTRACT. E C.CIVIL	80	7	10	41	9	2	8	1			2
72 TRAB. METALURG. E METALOMEC. E TRAB. SIM.	33	2	1	18	7	1	2				2
73 MEC.P., OLEIR. VIDR., ART., T. ART. GRÁF. E T. SIM.	1										1
74 OUTR. OPERÁRIOS., ARTÍFICES E TRAB. SIMIL.											
8 OPER. INSTAL. E MÁQUINAS E TRAB. MONTAGEM	64	2	1	29	14		3		1		14
81 OPER. DE INSTALAÇÕES FIXAS E SIMILARES	7	1		3					1		2
82 OPER. MÁQUINAS E TRAB. DA MONTAGEM	4	1			2						1
83 COND. VEÍC. EMBARC. E OP. EQUIP. PESAD. MÓVEIS	53		1	26	12		3				11
9 TRABALHADORES NÃO QUALIFICADOS	28	1	1	17	4		3		1		1
91 TRAB. NÃO QUAL. DOS SERVIÇOS E COMÉRCIO	8			4	2				1		1
92 TRAB. NÃO QUAL. DA AGRICULTURA E PISCAS	1			1							
93 TRAB. NÃO QUAL.,C. C. E O. PÚB., I. TRANSF. TRANSP.	19	1	1	12	2		3				
CNP Ignorada	1										1

Quadro 101 Acidentes de trabalhos mortais, por grupos profissionais, segundo o contacto

2007

Continente - Homens e Mulheres											
	Total	Contacto com corrente eléctrica, temperatura, subst. perigosa	Afogamento, soterramento, envolvimento	Esmagamento em movimento vertical/horizontal sobre/contra objecto imóvel	Pancada por objecto em movimento, colisão com	Contacto com agente material cortante, afiado, áspero	Entalão, esmagamento, etc.	Constrangimento físico do corpo, constrangimento psíquico	Mordedura, pontapé, etc. (animal ou humano)	Outro contacto não referido nesta classificação	Nenhuma informação
CNP											
TOTAL	244	14	14	106	45	2	29		3		31
1 Q. SUP. ADMIN. PÚBLICA, DIR., Q. SUP. EMPRESA	14			3	4		3				4
11 Q. SUPERIORES DA ADMINISTRAÇÃO PÚBLICA											
12 DIRECTORES DE EMPRESA	3			1	1						1
13 DIRECT. E GERENTES DE PEQUENAS EMPRESAS	11			2	3		3				3
2 ESPECIALIST. PROF. INTELECT. E CIENTÍFICAS											
21 ESP. CIÊNCIAS FÍSICAS, MAT. E ENGENHARIA											
22 ESP. CIÊNCIAS DA VIDA E PROF. DA SAÚDE											
23 DOCENT. ENSINO SEC., SUP. E PROF. SIMILARES											
24 OUTR. ESP. PROF. INTELECTUAIS E CIENTÍFICAS											
3 TÉCNICOS E PROF. NÍVEL INTERMÉDIO	11	1	2	5	1		2				
31 TÉC. E PROF. NÍV. INTER. C. FÍS. Q., ENG. E TRAB. SIM.	9	1	2	4	1		1				
32 PROF. NÍV. INTERM. CIÊNCIAS DA VIDA E SAÚDE											
33 PROF. DE NÍVEL INTERMÉDIO DO ENSINO											
34 OUTR.TÉC. E PROF. DE NÍVEL INTERMÉDIO	2			1			1				
4 PESSOAL ADMINISTRATIVO E SIMILARES	6			1	3		1		1		
41 EMPREGADOS DE ESCRITÓRIO	4				3		1				
42 EMPR. RECEPÇÃO, CAIXAS, BILHETEIROS E SIM.	2			1					1		
5 PESSOAL DOS SERVIÇOS E VENDEDORES	12			4	4						4
51 PESS. SERV. DIR. E PARTIC., PROT. E SEGURANÇA	4			2	2						
52 MANEQUINS, VENDEDORES E DEMONSTRADORES	8			2	2						4
6 AGRICULT. E TRAB.QUAL. AGRIC. E PESCAS	21	1	1	4	4		8				3
61 AGRIC.TRAB. QUAL. AGRIC., CRIA. ANIM. E PESCAS	21	1	1	4	4		8				3
62 AGRIC. E PESC.- AGRIC. E PESCA DE SUBSISTÊNCIA											
7 OPERÁRIOS, ARTÍFICES E TRAB. SIMILARES	97	9	10	49	13	2	9				5
71 OPER., ART. E TRAB. SIM.IND. EXTRACT. E C. CIVIL	69	7	10	35	7	1	7				2
72 TRAB. METALURG. E METALOMEC. E TRAB. SIM.	27	2		14	6	1	2				2
73 MEC. P., OLEIR.VIDR., ART., T. ART. GRÁF. E T. SIM.	1										1
74 OUTR. OPERÁRIOS., ARTÍFICES E TRAB. SIMIL.											
8 OPER. INSTAL. E MÁQUINAS E TRAB. MONTAGEM	57	2	1	25	12		3		1		13
81 OPER. DE INSTALAÇÕES FIXAS E SIMILARES	7	1		3					1		2
82 OPER. MÁQUINAS E TRAB. DA MONTAGEM	4	1			2						1
83 COND. VEÍC. EMBARC. E OP. EQUIP. PESAD. MÓVEIS	46		1	22	10		3				10
9 TRABALHADORES NÃO QUALIFICADOS	25	1		15	4		3		1		1
91 TRAB. NÃO QUAL. DOS SERVIÇOS E COMÉRCIO	8			4	2				1		1
92 TRAB. NÃO QUAL. DA AGRICULTURA E PESCAS	1			1							
93 TRAB. NÃO QUAL., C. C. E O. PÚB., I. TRANSF. TRANSP.	16	1		10	2		3				
CNP Ignorada	1										

Quadro 102 Acidentes de trabalho não mortais, por grupos profissionais, segundo o contacto

Total (Portugal e Estrangeiro) - Homens e Mulheres											
2007											
CNP	Total	Contacto com corrente eléctrica, temperatura, subst. perigosa	Afogamento, soterramento, envolvimento	Esmagamento em movimento vertical/horizontal sobre/contra objecto imóvel	Pancada por objecto em movimento, colisão com	Contacto com agente material cortante, afiado, áspero	Entalão, esmagamento, etc.	Constrangimento físico do corpo, constrangimento psíquico	Mordedura, pontapé, etc. (animal ou humano)	Outro contacto não referido nesta classificação	Nenhuma informação
TOTAL	237 133	8 109	22	57 092	49 148	36 121	15 917	61 841	1 594	1	7 288
1 Q. SUP. ADMIN. PÚBLICA, DIR., Q. SUP. EMPRESA	10 916	209		3 553	1 567	1 214	590	3 475	32		276
11 Q. SUPERIORES DA ADMINISTRAÇÃO PÚBLICA	5			5							
12 DIRECTORES DE EMPRESA	4 098	51		1 404	546	402	287	1 280	14		114
13 DIRECT. E GERENTES DE PEQUENAS EMPRESAS	6 813	158		2 149	1 016	812	303	2 195	18		162
2 ESPECIALIST. PROF. INTELECT. E CIENTÍFICAS	3 209	178		890	243	858	105	774	86		75
21 ESP. CIÊNCIAS FÍSICAS, MAT. E ENGENHARIA	911	42		351	95	77	37	279	14		16
22 ESP. CIÊNCIAS DA VIDA E PROF. DA SAÚDE	1 464	131		221	72	736	34	172	62		36
23 DOCENT. ENSINO SEC., SUP. E PROF. SIMILARES	222			78	27	16	5	86	5		5
24 OUTR. ESP. PROF. INTELECTUAIS E CIENTÍFICAS	612	5		240	49	29	29	237	5		18
3 TÉCNICOS E PROF. NÍVEL INTERMÉDIO	9 402	271		2 736	1 197	789	366	3 498	212		333
31 TÉC. E PROF. NÍV. INTER. C. FÍS. Q., ENG. E TRAB. SIM.	4 228	172		1 148	540	472	209	1 536	13		138
32 PROF. NÍV. INTERM. CIÊNCIAS DA VIDA E SAÚDE	292	22		90	30	44	6	95			5
33 PROF. DE NÍVEL INTERMÉDIO DO ENSINO	507	15		209	23	27	7	190	16		20
34 OUTR. TÉC. E PROF. DE NÍVEL INTERMÉDIO	4 375	62		1 289	604	246	144	1 677	183		170
4 PESSOAL ADMINISTRATIVO E SIMILARES	8 765	118		2 851	1 361	627	469	2 948	109		282
41 EMPREGADOS DE ESCRITÓRIO	8 008	101		2 535	1 283	567	439	2 727	99		257
42 EMPR. RECEPÇÃO, CAIXAS, BILHETEIROS E SIM.	757	17		316	78	60	30	221	10		25
5 PESSOAL DOS SERVIÇOS E VENDEDORES	27 640	1 755		7 673	2 818	4 848	1 132	8 278	319		817
51 PESS. SERV. DIR. E PARTIC., PROT. E SEGURANÇA	17 314	1 486		4 922	1 350	3 234	427	5 110	264		521
52 MANEQUINS, VENDEDORES E DEMONSTRADORES	10 326	269		2 751	1 468	1 614	705	3 168	55		296
6 AGRICULT. E TRAB.QUAL. AGRIC. E PESCAS	6 248	83		1 703	1 386	1 030	436	1 258	189	1	162
61 AGRIC.TRAB. QUAL. AGRIC., CRIA. ANIM. E PESCAS	6 248	83		1 703	1 386	1 030	436	1 258	189	1	162
62 AGRIC. E PESC.- AGRIC. E PESCA DE SUBSISTÊNCIA											
7 OPERÁRIOS, ARTÍFICES E TRAB. SIMILARES	89 206	2 714	13	17 663	24 424	15 928	5 609	20 301	80		2 474
71 OPER., ART.E TRAB. SIM. IND. EXTRACT. E C. CIVIL	38 506	767	6	9 561	9 740	5 617	2 325	9 510	20		960
72 TRAB. METALURG. E METALOMEC. E TRAB. SIM.	35 149	1 347	7	5 298	12 453	5 365	2 244	7 294	37		1 104
73 MEC. P., OLEIR.VIDR., ART., T. ART. GRÁF. E T. SIM.	1 501	44		247	249	441	116	367			37
74 OUTR. OPERÁRIOS., ARTÍFICES E TRAB. SIMIL.	14 050	556		2 557	1 982	4 505	924	3 130	23		373
8 OPER. INSTAL. E MÁQUINAS E TRAB. MONTAGEM	32 112	1 122	7	7 027	6 520	4 369	3 463	8 545	137		922
81 OPER. DE INSTALAÇÕES FIXAS E SIMILARES	2 791	175		477	610	503	286	666			74
82 OPER. MÁQUINAS E TRAB. DA MONTAGEM	15 417	708		2 488	3 213	2 984	2 029	3 603	21		371
83 COND. VEÍC. EMBARC. E OP. EQUIP. PESAD. MÓVEIS	13 904	239	7	4 062	2 697	882	1 148	4 276	116		477
9 TRABALHADORES NÃO QUALIFICADOS	38 415	1 397	2	10 368	7 517	4 631	2 961	10 132	358		1 049
91 TRAB. NÃO QUAL. DOS SERVIÇOS E COMÉRCIO	17 115	710	1	5 753	2 323	1 852	941	4 725	260		550
92 TRAB. NÃO QUAL. DA AGRICULTURA E PESCAS	883	38		250	173	177	88	115	29		13
93 TRAB. NÃO QUAL., C. C. E O. PÚB., I. TRANSF. TRANSP.	20 417	649	1	4 365	5 021	2 602	1 932	5 292	69		486
CNP Ignorada	11 220	262		2 628	2 115	1 827	786	2 632	72		898

Quadro 103 Acidentes de trabalho não mortais, por grupos profissionais, segundo o contacto

2007											Continente - Homens e Mulheres
CNP	Total	Contacto com corrente eléctrica, temperatura, subst. perigosa	Afogamento, soterramento, envolvimento	Esmagamento em movimento vertical/horizontal sobre/contra objecto imóvel	Pancada por objecto em movimento, colisão com	Contacto com agente material cortante, afiado, áspero	Entalão, esmagamento, etc.	Constrangimento físico do corpo, constrangimento psíquico	Mordedura, pontapé, etc. (animal ou humano)	Outro contacto não referido nesta classificação	Nenhuma informação
TOTAL	225 902	7 735	17	54 397	46 516	34 566	15 253	59 018	1 506		6 894
1 Q. SUP. ADMIN. PÚBLICA, DIR., Q. SUP. EMPRESA	10 733	206		3 479	1 539	1 197	581	3 433	31		267
11 Q. SUPERIORES DA ADMINISTRAÇÃO PÚBLICA	5				5						
12 DIRECTORES DE EMPRESA	4 019	50		1 368	535	396	282	1 262	14		112
13 DIRECT. E GERENTES DE PEQUENAS EMPRESAS	6 709	156		2 111	999	801	299	2 171	17		155
2 ESPECIALIST. PROF. INTELLECT. E CIENTÍFICAS	3 110	178		859	235	831	104	753	79		71
21 ESP. CIÊNCIAS FÍSICAS, MAT. E ENGENHARIA	871	42		328	93	72	36	271	13		16
22 ESP. CIÊNCIAS DA VIDA E PROF. DA SAÚDE	1 423	131		216	68	719	34	165	57		33
23 DOCENT. ENSINO SEC., SUP. E PROF. SIMILARES	212			75	26	13	5	83	5		5
24 OUTR. ESP. PROF. INTELLECTUAIS E CIENTÍFICAS	604	5		240	48	27	29	234	4		17
3 TÉCNICOS E PROF. NÍVEL INTERMÉDIO	9 040	266		2 637	1 151	760	349	3 381	175		321
31 TÉC. E PROF. NÍV. INTER. C. FÍS. Q., ENG. E TRAB. SIM.	4 050	167		1 097	513	447	196	1 485	13		132
32 PROF. NÍV. INTERM. CIÊNCIAS DA VIDA E SAÚDE	285	22		87	29	44	6	92			5
33 PROF. DE NÍVEL INTERMÉDIO DO ENSINO	490	15		205	23	27	5	180	15		20
34 OUTR. TÉC. E PROF. DE NÍVEL INTERMÉDIO	4 215	62		1 248	586	242	142	1 624	147		164
4 PESSOAL ADMINISTRATIVO E SIMILARES	8 515	115		2 778	1 329	605	455	2 865	107		261
41 EMPREGADOS DE ESCRITÓRIO	7 788	98		2 472	1 253	548	427	2 651	98		241
42 EMPR. RECEPÇÃO, CAIXAS, BILHETEIRAS E SIM.	727	17		306	76	57	28	214	9		20
5 PESSOAL DOS SERVIÇOS E VENDEDORES	26 556	1 682		7 399	2 692	4 625	1 085	7 979	306		788
51 PESS. SERV. DIR. E PARTIC., PROT. E SEGURANÇA	16 644	1 425		4 753	1 301	3 082	409	4 912	256		506
52 MANEQUINS, VENDEDORES E DEMONSTRADORES	9 912	257		2 646	1 391	1 543	676	3 067	50		282
6 AGRICULT. E TRAB. QUAL. AGRIC. E PISCAS	5 998	78		1 640	1 343	974	423	1 217	174		149
61 AGRIC. TRAB. QUAL. AGRIC., CRIA. ANIM. E PISCAS	5 998	78		1 640	1 343	974	423	1 217	174		149
62 AGRIC. E PESC.- AGRIC. E PESCA DE SUBSISTÊNCIA											
7 OPERÁRIOS, ARTÍFICES E TRAB. SIMILARES	83 433	2 537	10	16 458	22 733	15 093	5 266	18 959	76		2 301
71 OPER., ART. E TRAB. SIM. IND. EXTRACT. E C. CIVIL	34 411	675	5	8 613	8 563	5 046	2 086	8 549	18		856
72 TRAB. METALURG. E METALOMEC. E TRAB. SIM.	33 724	1 279	5	5 075	11 966	5 183	2 163	6 966	36		1 051
73 MEC. P., OLEIR. VIDR., ART., T. ART. GRÁF. E T. SIM.	1 491	44		246	247	436	116	365			37
74 OUTR. OPERÁRIOS, ARTÍFICES E TRAB. SIMIL.	13 807	539		2 524	1 957	4 428	901	3 079	22		357
8 OPER. INSTAL. E MÁQUINAS E TRAB. MONTAGEM	31 211	1 097	7	6 748	6 343	4 302	3 402	8 294	134		884
81 OPER. DE INSTALAÇÕES FIXAS E SIMILARES	2 760	174		470	604	495	284	661			72
82 OPER. MÁQUINAS E TRAB. DA MONTAGEM	15 292	697		2 466	3 180	2 972	2 016	3 570	21		370
83 COND. VEÍC. EMBARC. E OP. EQUIP. PESAD. MÓVEIS	13 159	226	7	3 812	2 559	835	1 102	4 063	113		442
9 TRABALHADORES NÃO QUALIFICADOS	36 431	1 321		9 877	7 089	4 393	2 824	9 595	353		979
91 TRAB. NÃO QUAL. DOS SERVIÇOS E COMÉRCIO	16 380	665		5 537	2 225	1 767	902	4 509	256		519
92 TRAB. NÃO QUAL. DA AGRICULTURA E PISCAS	878	37		250	173	174	88	114	29		13
93 TRAB. NÃO QUAL., C. C. E O. PÚB., I. TRANSF. TRANSP.	19 173	619		4 090	4 691	2 452	1 834	4 972	68		447
CNP Ignorada	10 875	255		2 522	2 062	1 786	764	2 542	71		873

Quadro 104 Acidentes de trabalho, por desvio, segundo o contacto

2007

Total (Portugal e Estrangeiro) - Homens e Mulheres

Desvio	Total	Contacto com corrente eléctrica, temperatura, subst. perigosa	Afogamento, soterramento, envolvimento	Esmagamento em movimento vertical/horizontal sobre/contra objecto imóvel	Pancada por objecto em movimento, colisão com	Contacto com agente material cortante, afiado, áspero	Entalão, esmagamento, etc.	Constrangimento físico do corpo, constrangimento psíquico	Mordedura, pontapé, etc. (animal ou humano)	Outro contacto não referido nesta classificação	Nenhuma informação
TOTAL	237 409	8 123	39	57 217	49 199	36 124	15 947	61 842	1 597	1	7 320
Problema eléctrico, explosão, incêndio	879	767		1	42	46		18			5
Transbordo, derrubamento, fuga, escoamento, vaporização, emissão	22 062	5 034	18		16 704	245	12				49
Ruptura, arrombamento, rebentamento, resvalamento, queda, desmoronamento	12 509	234	19	1 192	8 256	2 232	419	63			94
Perda de controlo de máquina, meio de transporte, equipamento manuseado, ferramenta manual, objecto, animal	67 252	1 256	1	3 866	21 347	27 547	12 043	254	165	1	772
Escorregamento ou hesitação com queda, queda da pessoa	40 142	33		39 313	86	525	31	126	6		22
Movimento do corpo não sujeito a constrangimento físico	23 602	450		12 386	2 332	4 737	3 110	406	55		126
Movimento do corpo sujeito a constrangimento físico	60 955	19		319	34	42	56	60 374	8		103
Surpresa, susto, violência, agressão, ameaça, presença	1 631			55	79	64	53	11	1 363		6
Outro desvio não refer. nesta classificação	670	183						487			
Nenhuma informação	7 707	147	1	85	319	686	223	103			6 143

Quadro 105 Acidentes de trabalho mortais, por desvio, segundo o contacto

2007

Total (Portugal e Estrangeiro) - Homens e Mulheres											
2007											
Desvio	Total	Contacto com corrente eléctrica, temperatura, subst. perigosa	Afogamento, soterramento, envolvimento	Esmagamento em movimento vertical/horizontal sobre/contra objecto imóvel	Pancada por objecto em movimento, colisão com	Contacto com agente material cortante, afiado, áspero	Entalão, esmagamento, etc.	Constrangimento físico do corpo, constrangimento psíquico	Mordedura, pontapé, etc. (animal ou humano)	Outro contacto não referido nesta classificação	Nenhuma informação
TOTAL	276	14	17	125	51	3	30	1	3		32
Problema eléctrico, explosão, incêndio	12	12									
Transbordo, derrubamento, fuga, escoamento, vaporização, emissão	6	2	3		1						
Ruptura, arrombamento, rebenta-mento, resvalamento, queda, des-moronamento	48		12	15	16		5				
Perda de controlo de máquina, meio de transporte, equipamento manuseado, ferramenta manual, objecto, animal	96		1	34	31		18				12
Escorregamento ou hesitação com queda, queda da pessoa	78			74		2	2				
Movimento do corpo não sujeito a constrangimento físico	9			1	3	1	4				
Movimento do corpo sujeito a constrangimento físico	1							1			
Surpresa, susto, violência, agressão, ameaça, presença	6			1					3		2
Outro desvio não refer. nesta classificação											
Nenhuma informação	20		1				1				18

Quadro 106 Acidentes de trabalho não mortais, por desvio, segundo o contacto

2007

Total (Portugal e Estrangeiro) - Homens e Mulheres

Desvio	Total	Contacto com corrente eléctrica, temperatura, subst. perigosa	Afogamento, soterramento, envolvimento	Esmagamento em movimento vertical/horizontal sobre/contr objecto imóvel	Pancada por objecto em movimento, colisão com	Contacto com agente material cortante, afiado, áspero	Entalão, esmagamento, etc.	Constrangimento físico do corpo, constrangimento psíquico	Mordedura, pontapé, etc. (animal ou humano)	Outro contacto não referido nesta classificação	Nenhuma informação
TOTAL	237 133	8 109	22	57 092	49 148	36 121	15 917	61 841	1 594	1	7 288
Problema eléctrico, explosão, incêndio	867	755		1	42	46		18			5
Transbordo, derrubamento, fuga, escoamento, vaporização, emissão	22 056	5 032	15		16 703	245	12				49
Ruptura, arrombamento, rebentamento, resvalamento, queda, desmoronamento	12 461	234	7	1 177	8 240	2 232	414	63			94
Perda de controlo de máquina, meio de transporte, equipamento manuseado, ferramenta manual, objecto, animal	67 156	1 256		3 832	21 316	27 547	12 025	254	165	1	760
Escorregamento ou hesitação com queda, queda da pessoa	40 064	33		39 239	86	523	29	126	6		22
Movimento do corpo não sujeito a constrangimento físico	23 593	450		12 385	2 329	4 736	3 106	406	55		126
Movimento do corpo sujeito a constrangimento físico	60 954	19		319	34	42	56	60 373	8		103
Surpresa, susto, violência, agressão, ameaça, presença	1 625			54	79	64	53	11	1 360		4
Outro desvio não refer. nesta classificação	670	183						487			
Nenhuma informação	7 687	147		85	319	686	222	103			6 125

Quadro 107 Acidentes de trabalho, por actividade económica, segundo o agente material associado ao desvio

2007

Total (Portugal e Estrangeiro) - Homens e Mulheres

	Total	Edifícios, superfícies - ao nível do solo	Edifícios, construções, superfícies - acima do solo	Edifícios, construções, superfícies - abaixo do solo	Dispositivos de distribuição de matéria, de alimentação, canalização	Motores, dispositivos de transmissão de energia e de armazenamento	Ferramentas manuais - não motorizadas	Ferramentas sustidas ou conduzidas manualmente - mecânicas	Ferramentas manuais - sem especializações quanto à motorização	Máquinas e equipamentos - portáteis ou móveis	Máquinas e equipamentos - fixos	Dispositivos de transporte e armazenamento
CAE/Rev.2.1												
TOTAL	237 409	33 522	19 011	140	1 550	1 165	16 730	7 109	1 091	1 721	12 256	23 271
A. AGRICULT., PROD. ANIMAL, CAÇA, SILVICULTURA	5 771	928	298	8	33	8	497	268	35	291	114	451
B. PESCA	1 450	107	21	1			279	8	6	5		222
C. INDÚSTRIAS EXTRACTIVAS	2 100	254	72		10	28	174	114	9	88	61	89
CA Extracção de produtos energéticos												
CB Ind. extractivas, com excl. da extração prod. energéticos	2 100	254	72		10	28	174	114	9	88	61	89
D. INDÚSTRIAS TRANSFORMADORAS	77 423	7 946	3 813	6	438	289	4 911	2 892	488	111	7 971	7 264
DA Ind. alimentares, das bebidas e do tabaco	9 768	1 576	522		84	15	984	65	40	23	635	1 966
DB Ind. têxtil	7 179	861	386		37	26	458	64	29	11	1 453	741
DC Ind. do couro e dos produtos do couro	2 308	182	128		10	5	227	17	4		698	220
DD Ind. da madeira e da cortiça e suas obras	6 128	721	249		17		316	279	52	19	863	426
DE Ind. de pasta, de papel e cartão, e seus artigos	1 998	215	128		25	18	112	10			291	216
DF Fab. coque, prod. petrolif. refinados e combust. nuclear	11		5									
DG Fab. prod. químicos e de fibras sintéticas ou artificiais	1 325	159	95		15	9	52	5	5		100	257
DH Fab. de artigos de borracha e matérias plásticas	3 054	340	100		8	12	284	54	9		335	382
DI Fab. de outros produtos minerais não metálicos	7 266	938	309	1	38	19	241	214	20	14	365	670
DJ Ind. metalúrgicas de base e produtos metálicos	17 480	1 493	1 003		87	69	916	1 143	132	10	1 046	952
DK Fab. de máquinas e de equipamentos, n.e.	6 728	373	301		51	53	404	425	86	25	441	437
DL Fab. de equipamento eléctrico e de óptica	1 925	201	93	5	18	43	128	49	8		179	236
DM Fab. de material de transporte	5 198	410	238		39	14	353	281	46	9	295	397
DN Ind. transformadoras, n.e.	7 055	477	256		9	6	436	286	57		1 270	364
E. PROD. E DISTRIB. ELECTRICIDADE, GÁS E ÁGUA	1 068	176	112	5	66	16	91	18	2	6	5	73
F. CONSTRUÇÃO	47 322	6 813	6 414	55	408	331	2 445	2 293	321	737	1 375	2 217
G. COM. GROSSO E RETALHO, REP. VEIC. AUTO MOTO, E BENS DE USO PESS. DOMÉSTICO	37 754	5 052	2 727	24	176	223	3 193	754	113	92	1 328	6 257
H. ALOJAMENTO E RESTAURAÇÃO	11 882	2 331	1 060		30	19	1 920	102	17	15	434	1 334
I. TRANSPORTES, ARMAZEN. E COMUNICAÇÕES	10 451	1 466	529	9	35	49	296	68	9	33	64	1 710
J. ACTIVIDADES FINANCEIRAS	636	237	138				9					46
K. ACTIVIDADES IMOBILIÁRIAS, ALUGUERES E SERVIÇOS PRESTADOS ÀS EMPRESAS	16 892	2 713	1 759	20	115	95	864	377	51	102	534	1 871
L. ADMINISTRAÇÃO PÚBLICA, DEFESA E SEGURANÇA SOCIAL OBRIGATÓRIA	6 339	1 252	566	11	139	59	287	90	10	159	124	497
M. EDUCAÇÃO	2 233	618	308	1		1	153	31	5	10	35	92
N. SAÚDE E ACÇÃO SOCIAL	9 062	1 993	655		32	4	1 303	18	11	32	133	540
O. OUT. ACTV. DE SERV. COL. SOC. E PESSOAIS	6 554	1 501	446		67	43	288	71	14	40	77	607
P. FAMÍLIAS COM EMPREGADOS DOMÉSTICOS	313	119	89		1		14	5			1	1
Q. ORG. INTERN. E O. INST. EXTRA-TERRITORIAIS												
CAE Ignorada	159	16	4				6					

(continua)

(continuação)

Quadro 107 Acidentes de trabalho, por actividade económica, segundo o agente material associado ao desvio

2007

Total (Portugal e Estrangeiro) - Homens e Mulheres

	Total	Veículos terrestres	Outros veículos de transporte	Materiais, object., prod., comp. máquina - estilhaços, poeiras	Substâncias químicas, explosivas, radioactivas, biológicas	Dispositivos e equipamentos de segurança	Equip. escritório e pessoais, mater.de desporto, armas, equip.doméstico	Organismos vivos e seres humanos	Resíduos diversos	Fenómenos físicos e elementos naturais	Outros ag. materiais não refer. nesta classificação	Nenhum agente material ou nenhuma informação
CAE/Rev.2.1												
TOTAL	237 409	7 583	691	65 140	5 283	194	5 344	5 174	1 980	853	6	27 595
A. AGRICULT., PROD. ANIMAL, CAÇA, SILVICULTURA	5 771	253		937	95		9	698	221	9		618
B. PESCA	1 450	4	290	153	26		8	78	14	12		216
C. INDÚSTRIAS EXTRACTIVAS	2 100	48	4	949	15		5	5	5			170
CA Extracção de produtos energéticos												
CB Ind. extractivas, com excl. da extração prod. energéticos	2 100	48	4	949	15		5	5	5			170
D. INDÚSTRIAS TRANSFORMADORAS	77 423	1 129	63	27 628	1 803	35	1 347	318	375	179		8 417
DA Ind. alimentares, das bebidas e do tabaco	9 768	254	3	1 528	430		103	159	158	36		1 187
DB Ind. têxtil	7 179	101		1 801	214		93	14	15	16		859
DC Ind. do couro e dos produtos do couro	2 308	34		442	50		27	24				240
DD Ind. da madeira e da cortiça e suas obras	6 128	86		2 222	65	9	92	70	51	23		568
DE Ind. de pasta, de papel e cartão, e seus artigos	1 998	34		455	38		59	5	9	4		379
DF Fab. coque, prod. petrolif. refinados e combust. nuclear	11				5							1
DG Fab. prod. químicos e de fibras sintéticas ou artificiais	1 325		6	312	101	4	19			1		185
DH Fab. de artigos de borracha e matérias plásticas	3 054	26		968	63	5	30		4			434
DI Fab. de outros produtos minerais não metálicos	7 266	184	3	3 288	99	4	30	6	55	33		735
DJ Ind. metalúrgicas de base e produtos metálicos	17 480	216		8 368	330	9	78	21	29	28		1 550
DK Fab. de máquinas e de equipamentos, n.e.	6 728	57		2 971	123		105	5	9	19		843
DL Fab. de equipamento eléctrico e de óptica	1 925	17		621	24		48	5		5		245
DM Fab. de material de transporte	5 198	61	51	2 176	167	4	44	4	21	14		574
DN Ind. transformadoras, n.e.	7 055	59		2 476	94		619	5	24			617
E. PROD. E DISTRIB. ELECTRICIDADE, GÁS E ÁGUA	1 068	59		177	23	5	11	19	33	4		167
F. CONSTRUÇÃO	47 322	856	9	16 515	594	54	274	146	284	118		5 063
G. COM. GROSSO E RETALHO, REP. VEIC. AUTO MOTO, E BENS DE USO PESS. DOMÉSTICO	37 754	1 443	24	9 286	614	23	1 113	321	309	54		4 628
H. ALOJAMENTO E RESTAURAÇÃO	11 882	584	5	921	702	4	682	102	146	24		1 450
I. TRANSPORTES, ARMAZEN. E COMUNICAÇÕES	10 451	1 798	208	2 006	62	10	163	268	41	405		1 222
J. ACTIVIDADES FINANCEIRAS	636	29	1	26	1	1	40	20				88
K. ACTIVIDADES IMOBILIÁRIAS, ALUGUERES E SERVIÇOS PRESTADOS ÀS EMPRESAS	16 892	544	76	4 205	510	32	457	248	187	8		2 124
L. ADMINISTRAÇÃO PÚBLICA, DEFESA E SEGURANÇA SOCIAL OBRIGATÓRIA	6 339	406	1	1 203	81	21	191	274	190	14		764
M. EDUCAÇÃO	2 233	32		147	78		119	301	17	5		280
N. SAÚDE E ACÇÃO SOCIAL	9 062	179	4	270	489	5	534	1 809	64	14	6	967
O. OUT. ACTV. DE SERV. COL. SOC. E PESSOAIS	6 554	212	5	697	181	4	343	546	94	6		1 312
P. FAMÍLIAS COM EMPREGADOS DOMÉSTICOS	313			1	9		47	16				10
Q. ORG. INTERN. E O. INST. EXTRA-TERRITORIAIS												
CAE Ignorada	159	7	1	19			1	5		1		99

Quadro 108 Acidentes de trabalho mortais, por actividade económica, segundo o agente material associado ao desvio

2007	Total (Portugal e Estrangeiro) - Homens e Mulheres											
	Total	Edifícios, superfícies - ao nível do solo	Edifícios, construções, superfícies - acima do solo	Edifícios, construções, superfícies - abaixo do solo	Dispositivos de distribuição de matéria, de alimentação, canalização	Motores, dispositivos de transmissão de energia e de armazenamento	Ferramentas manuais - não motorizadas	Ferramentas sustidas ou conduzidas manualmente - mecânicas	Ferramentas manuais - sem especializações quanto à motorização	Máquinas e equipamentos - portáteis ou móveis	Máquinas e equipamentos - fixos	Dispositivos de transporte e armazenamento
CAE/Rev.2.1												
TOTAL	276	10	57			8	1			16	7	19
A. AGRICULT., PROD. ANIMAL, CAÇA, SILVICULTURA	16	1	2							4		1
B. PESCA	6											2
C. INDÚSTRIAS EXTRACTIVAS	4	1					1			1		
CA Extracção de produtos energéticos												
CB Ind. extractivas, com excl. da extração prod. energéticos	4	1					1			1		
D. INDÚSTRIAS TRANSFORMADORAS	49		6							1	4	8
DA Ind. alimentares, das bebidas e do tabaco	7										1	1
DB Ind. têxtil	2											1
DC Ind. do couro e dos produtos do couro												
DD Ind. da madeira e da cortiça e suas obras	6										2	1
DE Ind. de pasta, de papel e cartão, e seus artigos	4											
DF Fab. coque, prod. petrolíf. refinados e combust. nuclear												
DG Fab. prod. químicos e de fibras sintéticas ou artificiais	2											1
DH Fab. de artigos de borracha e matérias plásticas	2											
DI Fab. de outros produtos minerais não metálicos	7											
DJ Ind. metalúrgicas de base e produtos metálicos	15		4							1		3
DK Fab. de máquinas e de equipamentos, n.e.	2											1
DL Fab. de equipamento eléctrico e de óptica												
DM Fab. de material de transporte	1		1									
DN Ind. transformadoras, n.e.	1		1									
E. PROD. E DISTRIB. ELECTRICIDADE, GÁS E ÁGUA	1											
F. CONSTRUÇÃO	103	6	36			8				7	1	6
G. COM. GROSSO E RETALHO, REP. VEIC. AUTO MOTO, E BENS DE USO PESS. DOMÉSTICO	36	1	6							1	1	1
H. ALOJAMENTO E RESTAURAÇÃO	2		1									
I. TRANSPORTES, ARMAZEN. E COMUNICAÇÕES	29	1								1	1	
J. ACTIVIDADES FINANCEIRAS	1											
K. ACTIVIDADES IMOBILIÁRIAS, ALUGUERES E SERVIÇOS PRESTADOS ÀS EMPRESAS	18		5									
L. ADMINISTRAÇÃO PÚBLICA, DEFESA E SEGURANÇA SOCIAL OBRIGATÓRIA	4											1
M. EDUCAÇÃO	1		1									
N. SAÚDE E ACÇÃO SOCIAL												
O. OUT. ACTV. DE SERV. COL. SOC. E PESSOAIS	6									1		
P. FAMÍLIAS COM EMPREGADOS DOMÉSTICOS												
Q. ORG. INTERN. E O. INST. EXTRA-TERRITORIAIS												
CAE Ignorada												
(continua)												

(continua)

(continuação)

Quadro 108 Acidentes de trabalho mortais, por actividade económica, segundo o agente material associado ao desvio

2007	Total (Portugal e Estrangeiro) - Homens e Mulheres											
	Total	Veículos terrestres	Outros veículos de transporte	Materiais, object., prod., comp. máquina - estilhaços, poeiras	Substâncias químicas, explosivas, radioactivas, biológicas	Dispositivos e equipamentos de segurança	Equip. escritório e pessoais, mater. de desporto, armas, equip. doméstico	Organismos vivos e seres humanos	Resíduos diversos	Fenómenos físicos e elementos naturais	Outros ag. materiais não refer. nesta classificação	Nenhum agente material ou nenhuma informação
CAE/Rev.2.1												
TOTAL	276	70	7	16	6			8	12	2		37
A. AGRICULT., PROD. ANIMAL, CAÇA, SILVICULTURA	16	1		2				3				2
B. PESCA	6		2		1							1
C. INDÚSTRIAS EXTRACTIVAS	4			1								
CA Extracção de produtos energéticos												
CB Ind. extractivas, com excl. da extração prod. energéticos	4			1								
D. INDÚSTRIAS TRANSFORMADORAS	49	12		3					1	2		12
DA Ind. alimentares, das bebidas e do tabaco	7	2										3
DB Ind. têxtil	2									1		
DC Ind. do couro e dos produtos do couro												
DD Ind. da madeira e da cortiça e suas obras	6	2										1
DE Ind. de pasta, de papel e cartão, e seus artigos	4	3										1
DF Fab. coque, prod. petrolif. refinados e combust. nuclear												
DG Fab. prod. químicos e de fibras sintéticas ou artificiais	2									1		
DH Fab. de artigos de borracha e matérias plásticas	2	2										
DI Fab. de outros produtos minerais não metálicos	7	2							1			
DJ Ind. metalúrgicas de base e produtos metálicos	15	1		3								6
DK Fab. de máquinas e de equipamentos, n.e.	2											1
DL Fab. de equipamento eléctrico e de óptica												
DM Fab. de material de transporte	1											
DN Ind. transformadoras, n.e.	1											
E. PROD. E DISTRIB. ELECTRICIDADE, GÁS E ÁGUA	1					1						
F. CONSTRUÇÃO	103	7		8	1				10			13
G. COM. GROSSO E RETALHO, REP. VEIC. AUTO MOTO, E BENS DE USO PESS. DOMÉSTICO	36	19						3	1			3
H. ALOJAMENTO E RESTAURAÇÃO	2							1				
I. TRANSPORTES, ARMAZEN. E COMUNICAÇÕES	29	21	3									2
J. ACTIVIDADES FINANCEIRAS	1					1						
K. ACTIVIDADES IMOBILIÁRIAS, ALUGUERES E SERVIÇOS PRESTADOS ÀS EMPRESAS	18	6	1	2	1			1				2
L. ADMINISTRAÇÃO PÚBLICA, DEFESA E SEGURANÇA SOCIAL OBRIGATÓRIA	4	1	1		1							
M. EDUCAÇÃO	1											
N. SAÚDE E ACÇÃO SOCIAL												
O. OUT. ACTV. DE SERV. COL. SOC. E PESSOAIS	6	3										2
P. FAMÍLIAS COM EMPREGADOS DOMÉSTICOS												
Q. ORG. INTERN. E O. INST. EXTRA-TERRITORIAIS												
CAE Ignorada												

Quadro 109 Acidentes de trabalho não mortais, por actividade económica, segundo o agente material associado ao desvio

2007

Total (Portugal e Estrangeiro) - Homens e Mulheres												
	Total	Edifícios, superfícies - ao nível do solo	Edifícios, construções, superfícies - acima do solo	Edifícios, construções, superfícies - abaixo do solo	Dispositivos de distribuição de matéria, de alimentação, canalização	Motores, dispositivos de transmissão de energia e de armazenamento	Ferramentas manuais - não motorizadas	Ferramentas sustidas ou conduzidas manualmente - mecânicas	Ferramentas manuais - sem especializações quanto à motorização	Máquinas e equipamentos - portáteis ou móveis	Máquinas e equipamentos - fixos	Dispositivos de transporte e armazenamento
CAE/Rev.2.1												
TOTAL	237 133	33 512	18 954	140	1 550	1 157	16 729	7 109	1 091	1 705	12 249	23 252
A. AGRICULT., PROD. ANIMAL, CAÇA, SILVICULTURA	5 755	927	296	8	33	8	497	268	35	287	114	450
B. PESCA	1 444	107	21	1			279	8	6	5		220
C. INDÚSTRIAS EXTRACTIVAS	2 096	253	72		10	28	173	114	9	87	61	89
CA Extracção de produtos energéticos												
CB Ind. extractivas, com excl. da extração prod. energéticos	2 096	253	72		10	28	173	114	9	87	61	89
D. INDÚSTRIAS TRANSFORMADORAS	77 374	7 946	3 807	6	438	289	4 911	2 892	488	110	7 967	7 256
DA Ind. alimentares, das bebidas e do tabaco	9 761	1 576	522		84	15	984	65	40	23	634	1 965
DB Ind. têxtil	7 177	861	386		37	26	458	64	29	11	1 453	740
DC Ind. do couro e dos produtos do couro	2 308	182	128		10	5	227	17	4		698	220
DD Ind. da madeira e da cortiça e suas obras	6 122	721	249		17		316	279	52	19	861	425
DE Ind. de pasta, de papel e cartão, e seus artigos	1 994	215	128		25	18	112	10			291	216
DF Fab. coque, prod. petrolif. refinados e combust. nuclear	11		5									
DG Fab. prod. químicos e de fibras sintéticas ou artificiais	1 323	159	95		15	9	52	5	5		100	256
DH Fab. de artigos de borracha e matérias plásticas	3 052	340	100		8	12	284	54	9		335	382
DI Fab. de outros produtos minerais não metálicos	7 259	938	309	1	38	19	241	214	20	13	365	667
DJ Ind. metalúrgicas de base e produtos metálicos	17 465	1 493	999		87	69	916	1 143	132	10	1 045	952
DK Fab. de máquinas e de equipamentos, n.e.	6 726	373	301		51	53	404	425	86	25	441	436
DL Fab. de equipamento eléctrico e de óptica	1 925	201	93	5	18	43	128	49	8		179	236
DM Fab. de material de transporte	5 197	410	237		39	14	353	281	46	9	295	397
DN Ind. transformadoras, n.e.	7 054	477	255		9	6	436	286	57		1 270	364
E. PROD. E DISTRIB. ELECTRICIDADE, GÁS E ÁGUA	1 067	176	112	5	66	16	91	18	2	6	5	73
F. CONSTRUÇÃO	47 219	6 807	6 378	55	408	323	2 445	2 293	321	730	1 374	2 211
G. COM. GROSSO E RETALHO, REP. VEIC. AUTO MOTO, E BENS DE USO PESS. DOMÉSTICO	37 718	5 051	2 721	24	176	223	3 193	754	113	91	1 327	6 256
H. ALOJAMENTO E RESTAURAÇÃO	11 880	2 331	1 059		30	19	1 920	102	17	15	434	1 334
I. TRANSPORTES, ARMAZEN. E COMUNICAÇÕES	10 422	1 465	529	9	35	49	296	68	9	32	63	1 710
J. ACTIVIDADES FINANCEIRAS	635	237	138				9					46
K. ACTIVIDADES IMOBILIÁRIAS, ALUGUERES E SERVIÇOS PRESTADOS ÀS EMPRESAS	16 874	2 713	1 754	20	115	95	864	377	51	102	534	1 871
L. ADMINISTRAÇÃO PÚBLICA, DEFESA E SEGURANÇA SOCIAL OBRIGATORIA	6 335	1 252	566	11	139	59	287	90	10	159	124	496
M. EDUCAÇÃO	2 232	618	307	1		1	153	31	5	10	35	92
N. SAÚDE E ACÇÃO SOCIAL	9 062	1 993	655		32	4	1 303	18	11	32	133	540
O. OUT. ACTV. DE SERV. COL. SOC. E PESSOAIS	6 548	1 501	446		67	43	288	71	14	39	77	607
P. FAMÍLIAS COM EMPREGADOS DOMÉSTICOS	313	119	89		1		14	5			1	1
Q. ORG. INTERN. E O. INST. EXTRA-TERRITORIAIS												
CAE Ignorada	159	16	4				6					

(continuação)

Quadro 109 Acidentes de trabalho não mortais, por actividade económica, segundo o agente material associado ao desavio

2007											Total (Portugal e Estrangeiro) - Homens e Mulheres		
CAE/Rev.2.1	Total	Veiculos terrestres	Outros veiculos de transporte	Materiais, object., prod., comp. máquina - estilhaços, poeiras	Substâncias químicas, explosivas, radioactivas, biológicas	Dispositivos e equipamentos de segurança	Equip. escritório e pessoais, mater. de desporto, armas, equip. doméstico	Organismos vivos e seres humanos	Resíduos diversos	Fenómenos físicos e elementos naturais	Outros ag. materiais não refer. nesta classificação	Nenhum agente material ou nenhuma informação	
TOTAL	237 133	7 513	684	65 124	5 277	194	5 344	5 166	1 968	851	6	27 558	
A. AGRICULT., PROD. ANIMAL, CAÇA, SILVICULTURA	5 755	252		935	95		9	695	221	9		616	
B. PESCA	1 444	4	288	153	25		8	78	14	12		215	
C. INDÚSTRIAS EXTRACTIVAS	2 096	48	4	948	15		5	5	5			170	
CA Extracção de produtos energéticos													
CB Ind. extractivas, com excl. da extracção prod. energéticos	2 096	48	4	948	15		5	5	5			170	
D. INDÚSTRIAS TRANSFORMADORAS	77 374	1 117	63	27 625	1 803	35	1 347	318	374	177		8 405	
DA Ind. alimentares, das bebidas e do tabaco	9 761	252	3	1 528	430		103	159	158	36		1 184	
DB Ind. têxtil	7 177	101		1 801	214		93	14	15	15		859	
DC Ind. do couro e dos produtos do couro	2 308	34		442	50		27	24				240	
DD Ind. da madeira e da cortiça e suas obras	6 122	84		2 222	65	9	92	70	51	23		567	
DE Ind. de pasta, de papel e cartão, e seus artigos	1 994	31		455	38		59	5	9	4		378	
DF Fab. coque, prod. petrolif. refinados e combust. nuclear	11				5							1	
DG Fab. prod. químicos e de fibras sintéticas ou artificiais	1 323		6	312	101	4	19					185	
DH Fab. de artigos de borracha e matérias plásticas	3 052	24		968	63	5	30		4			434	
DI Fab. de outros produtos minerais não metálicos	7 259	182	3	3 288	99	4	30	6	54	33		735	
DJ Ind. metalúrgicas de base e produtos metálicos	17 465	215		8 365	330	9	78	21	29	28		1 544	
DK Fab. de máquinas e de equipamentos, n.e.	6 726	57		2 971	123		105	5	9	19		842	
DL Fab. de equipamento eléctrico e de óptica	1 925	17		621	24		48	5		5		245	
DM Fab. de material de transporte	5 197	61	51	2 176	167	4	44	4	21	14		574	
DN Ind. transformadoras, n.e.	7 054	59		2 476	94		619	5	24			617	
E. PROD. E DISTRIB. ELECTRICIDADE, GÁS E ÁGUA	1 067	59		177	22	5	11	19	33	4		167	
F. CONSTRUÇÃO	47 219	849	9	16 507	593	54	274	146	274	118		5 050	
G. COM. GROSSO E RETALHO, REP. VEIC. AUTO MOTO, E BENS DE USO PESS. DOMÉSTICO	37 718	1 424	24	9 286	614	23	1 113	318	308	54		4 625	
H. ALOJAMENTO E RESTAURAÇÃO	11 880	584	5	921	702	4	682	101	146	24		1 450	
I. TRANSPORTES, ARMAZEN. E COMUNICAÇÕES	10 422	1 777	205	2 006	62	10	163	268	41	405		1 220	
J. ACTIVIDADES FINANCEIRAS	635	29	1	26		1	40	20				88	
K. ACTIVIDADES IMOBILIÁRIAS, ALUGUERES E SERVIÇOS PRESTADOS ÀS EMPRESAS	16 874	538	75	4 203	509	32	457	247	187	8		2 122	
L. ADMINISTRAÇÃO PÚBLICA, DEFESA E SEGURANÇA SOCIAL OBRIGATORIA	6 335	405		1 203	80	21	191	274	190	14		764	
M. EDUCAÇÃO	2 232	32		147	78		119	301	17	5		280	
N. SAÚDE E ACÇÃO SOCIAL	9 062	179	4	270	489	5	534	1 809	64	14	6	967	
O. OUT. ACTV. DE SERV. COL. SOC. E PESSOAIS	6 548	209	5	697	181	4	343	546	94	6		1 310	
P. FAMÍLIAS COM EMPREGADOS DOMÉSTICOS	313			1	9		47	16				10	
Q. ORG. INTERN. E O. INST. EXTRA-TERRITORIAIS													
CAE Ignorada	159	7	1	19			1	5		1		99	

Quadro 110 Acidentes de trabalho, por grupos profissionais, segundo o agente material associado ao desvio

Total (Portugal e Estrangeiro) - Homens e Mulheres												
CNP	Total	Edifícios, superfícies - ao nível do solo	Edifícios, construções, superfícies - acima do solo	Edifícios, construções, superfícies - abaixo do solo	Dispositivos de distribuição de matéria, de alimentação, canalização	Motores, dispositivos de transmissão de energia e de armazenento	Ferramentas manuais - não motorizadas	Ferramentas sustidas ou conduzidas manualmente - mecânicas	Ferramentas manuais - sem especializações quanto à motorização	Máquinas e equipamentos - portáteis ou móveis	Máquinas e equipamentos - fixos	Dispositivos de transporte e armazenamento
TOTAL	237 409	33 522	19 011	140	1 550	1 165	16 730	7 109	1 091	1 721	12 256	23 271
1 Q. SUP. ADMIN. PÚBLICA, DIR., Q. SUP. EMPRESA	10 930	2 052	1 456	1	62		497	221	33	73	434	940
11 Q.SUPERIORES DA ADMINISTRAÇÃO PÚBLICA	5											
12 DIRECTORES DE EMPRESA	4 101	852	526		30		144	50	14	32	220	373
13 DIRECT. E GERENTES DE PEQUENAS EMPRESAS	6 824	1 200	930	1	32		353	171	19	41	214	567
2 ESPECIALIST. PROF. INTELECT. E CIENTÍFICAS	3 210	611	342	5	10	5	706	4		8	39	147
21 ESP. CIÊNCIAS FÍSICAS, MAT. E ENGENHARIA	912	254	134	5		5	31	4			31	47
22 ESP. CIÊNCIAS DA VIDA E PROF. DA SAÚDE	1 464	121	50		10		648			8	4	68
23 DOCENT. ENSINO SEC., SUP. E PROF. SIMILARES	222	48	43				6					9
24 OUTR. ESP. PROF. INTELECTUAIS E CIENTÍFICAS	612	188	115				21				4	23
3 TÉCNICOS E PROF. NÍVEL INTERMÉDIO	9 415	1 848	1 147	7	85	104	461	109	27	15	232	646
31 TÉC. E PROF. NÍV. INTER. C. FÍS. Q., ENG. E TRAB. SIM.	4 239	603	605	2	63	85	274	96	19	15	162	303
32 PROF. NÍV. INTERM. CIÊNCIAS DA VIDA E SAÚDE	292	55	32				25				5	28
33 PROF. DE NÍVEL INTERMÉDIO DO ENSINO	507	170	36				14					
34 OUTR. TÉC. E PROF. DE NÍVEL INTERMÉDIO	4 377	1 020	474	5	22	19	148	13	8		65	315
4 PESSOAL ADMINISTRATIVO E SIMILARES	8 773	1 482	1 145	5	35	19	263	29	14	1	129	1 594
41 EMPREGADOS DE ESCRITÓRIO	8 013	1 318	964		34	19	235	29	14	1	119	1 553
42 EMPR. RECEPÇÃO, CAIXAS, BILHETEIROS E SIM.	760	164	181	5	1		28				10	41
5 PESSOAL DOS SERVIÇOS E VENDEDORES	27 652	5 304	2 266	6	86	52	3 164	212	41	23	1 070	4 226
51 PESS. SERV. DIR. E PARTIC., PROT. E SEGURANÇA	17 318	3 681	1 361	1	56	22	2 484	123	31	19	586	1 607
52 MANEQUINS, VENDEDORES E DEMONSTRADORES	10 334	1 623	905	5	30	30	680	89	10	4	484	2 619
6 AGRICULT. E TRAB. QUAL. AGRIC.E PISCAS	6 269	919	313	10	50	4	610	311	51	316	82	504
61 AGRIC. TRAB. QUAL. AGRIC., CRIA. ANIM. E PISCAS	6 269	919	313	10	50	4	610	311	51	316	82	504
62 AGRIC. E PESC.- AGRIC. E PESCA DE SUBSISTÊNCIA												
7 OPERÁRIOS, ARTÍFICES E TRAB. SIMILARES	89 320	9 512	7 268	62	697	710	7 052	4 742	641	512	5 250	4 662
71 OPER., ART. E TRAB. SIM. IND. EXTRACT. E C. CIVIL	38 586	5 104	4 804	35	365	322	2 156	2 122	263	392	1 488	1 457
72 TRAB. METALURG. E METALOMEC. E TRAB. SIM.	35 182	2 663	1 910	22	276	377	2 581	2 329	298	104	1 606	1 488
73 MEC.P., OLEIR.VIDR., ART., T. ART. GRÁF. E T. SIM.	1 502	143	57		20	5	96	19	4		87	130
74 OUTR. OPERÁRIOS., ARTÍFICES E TRAB. SIMIL.	14 050	1 602	497	5	36	6	2 219	272	76	16	2 069	1 587
8 OPER. INSTAL. E MÁQUINAS E TRAB. MONTAGEM	32 176	3 659	986	4	216	109	1 386	437	99	368	3 220	3 939
81 OPER. DE INSTALAÇÕES FIXAS E SIMILARES	2 798	346	76		33	10	96	65	19	5	307	254
82 OPER. MÁQUINAS E TRAB. DA MONTAGEM	15 421	1 366	476	4	77	69	873	224	70	43	2 704	1 690
83 COND.VEÍC. EMBARC. E OP. EQUIP. PESAD. MÓVEIS	13 957	1 947	434		106	30	417	148	10	320	209	1 995
9 TRABALHADORES NÃO QUALIFICADOS	38 443	6 491	3 108	31	268	117	1 853	768	136	323	1 333	5 302
91 TRAB. NÃO QUAL. DOS SERVIÇOS E COMÉRCIO	17 123	3 836	1 767	10	143	52	806	149	15	106	328	2 199
92 TRAB. NÃO QUAL. DA AGRICULTURA E PISCAS	884	159	33		10		68	46	9	42	13	26
93 TRAB. NÃO QUAL., C. C. E O. PÚBL. I.TRANSF. TRANSP.	20 436	2 496	1 308	21	115	65	979	573	112	175	992	3 077
CNP Ignorada	11 221	1 644	980	9	41	45	738	276	49	82	467	1 311

(continua)

(continuação)

Quadro 110 Acidentes de trabalho, por grupos profissionais, segundo o agente material associado ao desvio

Total (Portugal e Estrangeiro) - Homens e Mulheres												
CNP	Total	Veículos terrestres	Outros veículos de transporte	Materiais, object., prod., comp. máquina - estilhaços, poeiras	Substâncias químicas, explosivas, radioactivas, biológicas	Dispositivos e equipamentos de segurança	Equip. escritório e pessoais, mater. de desporto, armas, equip. doméstico	Organismos vivos e seres humanos	Resíduos diversos	Fenómenos físicos e elementos naturais	Outros ag. materiais não refer. nesta classificação	Nenhum agente material ou nenhuma informação
TOTAL	237 409	7 583	691	65 140	5 283	194	5 344	5 174	1 980	853	6	27 595
1 Q. SUP. ADMIN. PÚBLICA, DIR., Q. SUP. EMPRESA	10 930	464	16	2 630	108	5	339	102	88	25		1 384
11 Q. SUPERIORES DA ADMINISTRAÇÃO PÚBLICA	5			5								
12 DIRECTORES DE EMPRESA	4 101	160	15	928	20	5	135	28	10	7		552
13 DIRECT. E GERENTES DE PEQUENAS EMPRESAS	6 824	304	1	1 697	88		204	74	78	18		832
2 ESPECIALIST. PROF. INTELECT. E CIENTÍFICAS	3 210	101	2	232	175	4	104	290	32	10		383
21 ESP. CIÊNCIAS FÍSICAS, MAT. E ENGENHARIA	912	54	2	152	33	4	6	19		5		126
22 ESP. CIÊNCIAS DA VIDA E PROF. DA SAÚDE	1 464	18		26	142		16	210	26			117
23 DOCENT. ENSINO SEC., SUP. E PROF. SIMILARES	222			14			12	38	5			47
24 OUTR. ESP. PROF. INTELECTUAIS E CIENTÍFICAS	612	29		40			70	23	1	5		93
3 TÉCNICOS E PROF. NÍVEL INTERMÉDIO	9 415	282	37	1 508	193	13	386	457	41	100		1 717
31 TÉC. E PROF. NÍV. INTER. C. FÍS. Q., ENG. E TRAB. SIM.	4 239	95	37	847	121	4	90	46	32	84		656
32 PROF. NÍV. INTERM. CIÊNCIAS DA VIDA E SAÚDE	292	26		26	22		10	30				33
33 PROF. DE NÍVEL INTERMÉDIO DO ENSINO	507	21		20	5		61	82		5		93
34 OUTR.TÉC. E PROF. DE NÍVEL INTERMÉDIO	4 377	140		615	45	9	225	299	9	11		935
4 PESSOAL ADMINISTRATIVO E SIMILARES	8 773	541	12	1 542	114	8	567	127	26	18		1 102
41 EMPREGADOS DE ESCRITÓRIO	8 013	503	6	1 473	97	8	515	112	21	18		974
42 EMPR. RECEPÇÃO, CAIXAS, BILHETEIROS E SIM.	760	38	6	69	17		52	15	5			128
5 PESSOAL DOS SERVIÇOS E VENDEDORES	27 652	509	72	2 588	1 178	14	1 342	1 816	213	336		3 134
51 PESS. SERV. DIR. E PARTIC., PROT. E SEGURANÇA	17 318	238	67	1 075	1 008	6	910	1 712	156	336		1 839
52 MANEQUINS, VENDEDORES E DEMONSTRADORES	10 334	271	5	1 513	170	8	432	104	57			1 295
6 AGRICULT. E TRAB. QUAL. AGRIC. E PESCAS	6 269	164	181	950	62		14	817	239	25		647
61 AGRIC. TRAB. QUAL. AGRIC., CRIA. ANIM. E PESCAS	6 269	164	181	950	62		14	817	239	25		647
62 AGRIC. E PESC.- AGRIC. E PESCA DE SUBSISTÊNCIA												
7 OPERÁRIOS, ARTÍFICES E TRAB. SIMILARES	89 320	1 180	75	33 984	1 558	40	996	277	500	206		9 396
71 OPER., ART. E TRAB. SIM. IND. EXTRACT. E C. CIVIL	38 586	461	11	14 513	490	30	293	107	209	89		3 875
72 TRAB. METALURG. E METALOMEC. E TRAB. SIM.	35 182	607	58	15 801	710	9	192	52	66	97		3 936
73 MEC. P., OLEIR. VIDR., ART., T. ART. GRÁF. E T. SIM.	1 502	10		675	28		24	1		5		198
74 OUTR. OPERÁRIOS., ARTÍFICES E TRAB. SIMIL.	14 050	102	6	2 995	330	1	487	117	225	15		1 387
8 OPER. INSTAL. E MÁQUINAS E TRAB. MONTAGEM	32 176	2 505	178	9 849	659	31	368	277	198	59		3 629
81 OPER. DE INSTALAÇÕES FIXAS E SIMILARES	2 798	26	13	1 006	92	4	25	17	29	1		374
82 OPER. MÁQUINAS E TRAB. DA MONTAGEM	15 421	89	10	5 293	419	4	180	30	64	39		1 697
83 COND.VEÍC. EMBARC. E OP. EQUIP. PESAD. MÓVEIS	13 957	2 390	155	3 550	148	23	163	230	105	19		1 558
9 TRABALHADORES NÃO QUALIFICADOS	38 443	1 524	87	9 068	1 023	74	996	813	541	59	6	4 522
91 TRAB. NÃO QUAL. DOS SERVIÇOS E COMÉRCIO	17 123	1 097	39	2 000	574	52	794	597	335	5		2 219
92 TRAB. NÃO QUAL. DA AGRICULTURA E PESCAS	884	48		158	19			84	34	5	6	124
93 TRAB. NÃO QUAL., C. C. E O. PÚBL., I. TRANSF. TRANSP.	20 436	379	48	6 910	430	22	202	132	172	49		2 179
CNP Ignorada	11 221	313	31	2 789	213	5	232	198	102	15		1 681

Quadro 111 Acidentes de trabalho mortais, por grupos profissionais, segundo o agente material associado ao desvio

2007

2007

Total (Portugal e Estrangeiro) - Homens e Mulheres												
CNP	Total	Edifícios, superfícies - ao nível do solo	Edifícios, construções, superfícies - acima do solo	Edifícios, construções, superfícies - abaixo do solo	Dispositivos de distribuição de matéria, de alimentação, canalização	Motores, dispositivos de transmissão de energia e de armazenamento	Ferramentas manuais - não motorizadas	Ferramentas sustidas ou conduzidas manualmente - mecânicas	Ferramentas manuais - sem especializações quanto à motorização	Máquinas e equipamentos - portáteis ou móveis	Máquinas e equipamentos - fixos	Dispositivos de transport. e armazenamento
TOTAL	276	10	57			8	1			16	7	19
1 Q. SUP. ADMIN. PÚBLICA, DIR., Q. SUP. EMPRESA	14									2	1	2
11 Q. SUPERIORES DA ADMINISTRAÇÃO PÚBLICA												
12 DIRECTORES DE EMPRESA	3									1		
13 DIRECT. E GERENTES DE PEQUENAS EMPRESAS	11									1	1	2
2 ESPECIALIST. PROF. INTELECT. E CIENTÍFICAS	1											
21 ESP. CIÊNCIAS FÍSICAS, MAT. E ENGENHARIA	1											
22 ESP. CIÊNCIAS DA VIDA E PROF. DA SAÚDE												
23 DOCENT. ENSINO SEC., SUP. E PROF. SIMILARES												
24 OUTR. ESP. PROF. INTELLECTUAIS E CIENTÍFICAS												
3 TÉCNICOS E PROF. NÍVEL INTERMÉDIO	13		3									2
31 TÉC. E PROF. NÍV. INTER. C. FÍS. Q., ENG. E TRAB. SIM.	11		2									2
32 PROF. NÍV. INTERM. CIÊNCIAS DA VIDA E SAÚDE												
33 PROF. DE NÍVEL INTERMÉDIO DO ENSINO												
34 OUTR.TÉC. E PROF. DE NÍVEL INTERMÉDIO	2		1									
4 PESSOAL ADMINISTRATIVO E SIMILARES	8											
41 EMPREGADOS DE ESCRITÓRIO	5											
42 EMPR. RECEPÇÃO, CAIXAS, BILHETEIROS E SIM.	3											
5 PESSOAL DOS SERVIÇOS E VENDEDORES	12	1	1									1
51 PESS. SERV. DIR. E PARTIC., PROT. E SEGURANÇA	4	1	1									1
52 MANEQUINS, VENDEDORES E DEMONSTRADORES	8											
6 AGRICULT. E TRAB.QUAL. AGRIC. E PISCAS	21	1	3							6		1
61 AGRIC.TRAB. QUAL. AGRIC., CRIA. ANIM. E PISCAS	21	1	3							6		1
62 AGRIC. E PESC.- AGRIC. E PESCA DE SUBSISTÊNCIA												
7 OPERÁRIOS, ARTÍFICES E TRAB.SIMILARES	114	5	37			7				2	3	9
71 OPER., ART. E TRAB. SIM. IND. EXTRACT. E C. CIVIL	80	4	28			7				2		7
72 TRAB. METALURG. E METALOMEC. E TRAB. SIM.	33	1	9								3	2
73 MEC. P., OLEIR. VIDR., ART., T. ART. GRÁF. E T. SIM.	1											
74 OUTR. OPERÁRIOS., ARTÍFICES E TRAB. SIMIL.												
8 OPER. INSTAL. E MÁQUINAS E TRAB. MONTAGEM	64	1	4				1			3	3	3
81 OPER. DE INSTALAÇÕES FIXAS E SIMILARES	7	1										1
82 OPER. MÁQUINAS E TRAB. DA MONTAGEM	4		1								1	
83 COND. VEÍC. EMBARC. E OP. EQUIP. PESAD. MÓVEIS	53		3				1			3	2	2
9 TRABALHADORES NÃO QUALIFICADOS	28	2	9			1				3		1
91 TRAB. NÃO QUAL. DOS SERVIÇOS E COMÉRCIO	8	1	1									
92 TRAB. NÃO QUAL. DA AGRICULTURA E PISCAS	1									1		
93 TRAB. NÃO QUAL., C. C. E O. PÚB., I. TRANSF. TRANSP.	19	1	8			1				2		1
CNP Ignorada	1											

(continua)

(continuação)

Quadro 111 Acidentes de trabalho mortais, por grupos profissionais, segundo o agente material associado ao desvio

2007		Total (Portugal e Estrangeiro) - Homens e Mulheres											
CNP		Total	Veículos terrestres	Outros veículos de transporte	Materiais, object., prod., comp. máquina - estilhaços, poeiras	Substâncias químicas, explosivas, radioactivas, biológicas	Dispositivos e equipamentos de segurança	Equip. escritório e pessoais, mater. de desporto, armas, equip. doméstico	Organismos vivos e seres humanos	Resíduos diversos	Fenómenos físicos e elementos naturais	Outros ag. materiais não refer. nesta classificação	Nenhum agente material ou nenhuma informação
	TOTAL	276	70	7	16	6			8	12	2		37
	1 Q. SUP. ADMIN. PÚBLICA, DIR., Q. SUP. EMPRESA	14	6		1								2
	11 Q. SUPERIORES DA ADMINISTRAÇÃO PÚBLICA												
	12 DIRECTORES DE EMPRESA	3	2										
	13 DIRECT. E GERENTES DE PEQUENAS EMPRESAS	11	4		1								2
	2 ESPECIALIST. PROF. INTELECT. E CIENTÍFICAS	1	1										
	21 ESP. CIÊNCIAS FÍSICAS, MAT. E ENGENHARIA	1	1										
	22 ESP. CIÊNCIAS DA VIDA E PROF. DA SAÚDE												
	23 DOCENT. ENSINO SEC., SUP. E PROF. SIMILARES												
	24 OUTR. ESP. PROF. INTELECTUAIS E CIENTÍFICAS												
	3 TÉCNICOS E PROF. NÍVEL INTERMÉDIO	13	4	2		1							1
	31 TÉC. E PROF. NÍV. INTER. C. FÍS. Q., ENG. E TRAB. SIM.	11	3	2		1							1
	32 PROF. NÍV. INTERM. CIÊNCIAS DA VIDA E SAÚDE												
	33 PROF. DE NÍVEL INTERMÉDIO DO ENSINO												
	34 OUTR.TÉC. E PROF. DE NÍVEL INTERMÉDIO	2	1										
	4 PESSOAL ADMINISTRATIVO E SIMILARES	8	4	2	1			1					
	41 EMPREGADOS DE ESCRITÓRIO	5	3	1	1								
	42 EMPR. RECEPÇÃO, CAIXAS, BILHETEIROS E SIM.	3	1	1					1				
	5 PESSOAL DOS SERVIÇOS E VENDEDORES	12	7						1				1
	51 PESS. SERV. DIR. E PARTIC., PROT. E SEGURANÇA	4	1										
	52 MANEQUINS, VENDEDORES E DEMONSTRADORES	8	6						1				1
	6 AGRICULT. E TRAB. QUAL. AGRIC. E PESCAS	21	2	1		1		2		1			3
	61 AGRIC.TRAB. QUAL.AGRIC., CRIA. ANIM. E PESCAS	21	2	1		1		2		1			3
	62 AGRIC. E PESC.- AGRIC. E PESCA DE SUBSISTÊNCIA												
	7 OPERÁRIOS, ARTÍFICES E TRAB. SIMILARES	114	8		11	4		1		9			18
	71 OPER., ART. E TRAB. SIM. IND. EXTRACT. E C. CIVIL	80	6		9	3				8			6
	72 TRAB. METALURG. E METALOMEC. E TRAB. SIM.	33	2		2	1				1			12
	73 MEC.P., OLEIR. VIDR., ART., T. ART. GRÁF. E T. SIM.	1							1				
	74 OUTR. OPERÁRIOS,, ARTÍFICES E TRAB. SIMIL.												
	8 OPER. INSTAL. E MÁQUINAS E TRAB. MONTAGEM	64	32	1	2			2		1	2		9
	81 OPER. DE INSTALAÇÕES FIXAS E SIMILARES	7							1		1		3
	82 OPER. MÁQUINAS E TRAB. DA MONTAGEM	4									1		1
	83 COND. VEÍC. EMBARC. E OP. EQUIP. PESAD. MÓVEIS	53	32	1	2			1		1			5
	9 TRABALHADORES NÃO QUALIFICADOS	28	6	1	1			1		1			2
	91 TRAB. NÃO QUAL. DOS SERVIÇOS E COMÉRCIO	8	3	1					1				1
	92 TRAB. NÃO QUAL. DA AGRICULTURA E PESCAS	1											
	93 TRAB. NÃO QUAL.,C. C. E O. PÚBL., I. TRANSF. TRANSP.	19	3		1					1			1
	CNP Ignorada	1											

Quadro 112 Acidentes de trabalho não mortais, por grupos profissionais, segundo o agente material associado ao desvio

2007												Total (Portugal e Estrangeiro) - Homens e Mulheres
CNP	Total	Edifícios, superfícies - ao nível do solo	Edifícios, construções, superfícies - acima do solo	Edifícios, construções, superfícies - abaixo do solo	Dispositivos de distribuição de matéria, de alimentação, canalização	Motores, dispositivos de transmissão de energia e de armazenamento	Ferramentas manuais - não motorizadas	Ferramentas sustidas ou conduzidas manualmente - mecânicas	Ferramentas manuais - sem especializações quanto à motorização	Máquinas e equipamentos - portáteis ou móveis	Máquinas e equipamentos - fixos	Dispositivos de transport. e armazenamento
TOTAL	237 133	33 512	18 954	140	1 550	1 157	16 729	7 109	1 091	1 705	12 249	23 252
1 Q. SUP. ADMIN. PÚBLICA, DIR., Q. SUP. EMPRESA	10 916	2 052	1 456	1	62		497	221	33	71	433	938
11 Q. SUPERIORES DA ADMINISTRAÇÃO PÚBLICA	5											
12 DIRECTORES DE EMPRESA	4 098	852	526		30		144	50	14	31	220	373
13 DIRECT. E GERENTES DE PEQUENAS EMPRESAS	6 813	1 200	930	1	32		353	171	19	40	213	565
2 ESPECIALIST. PROF. INTELCT. E CIENTÍFICAS	3 209	611	342	5	10	5	706	4		8	39	147
21 ESP. CIÊNCIAS FÍSICAS, MAT. E ENGENHARIA	911	254	134	5		5	31	4			31	47
22 ESP. CIÊNCIAS DA VIDA E PROF. DA SAÚDE	1 464	121	50		10		648			8	4	68
23 DOCENT. ENSINO SEC., SUP. E PROF. SIMILARES	222	48	43				6					9
24 OUTR. ESP. PROF. INTELCTUAIS E CIENTÍFICAS	612	188	115				21				4	23
3 TÉCNICOS E PROF. NÍVEL INTERMÉDIO	9 402	1 848	1 144	7	85	104	461	109	27	15	232	644
31 TÉC. E PROF. NÍV. INTER. C. FÍS. Q., ENG. E TRAB. SIM.	4 228	603	603	2	63	85	274	96	19	15	162	301
32 PROF. NÍV. INTERM. CIÊNCIAS DA VIDA E SAÚDE	292	55	32				25				5	28
33 PROF. DE NÍVEL INTERMÉDIO DO ENSINO	507	170	36				14					
34 OUTR.TÉC. E PROF. DE NÍVEL INTERMÉDIO	4 375	1 020	473	5	22	19	148	13	8		65	315
4 PESSOAL ADMINISTRATIVO E SIMILARES	8 765	1 482	1 145	5	35	19	263	29	14	1	129	1 594
41 EMPREGADOS DE ESCRITÓRIO	8 008	1 318	964		34	19	235	29	14	1	119	1 553
42 EMPR. RECEPÇÃO, CAIXAS, BILHETEIRIOS E SIM.	757	164	181	5	1		28				10	41
5 PESSOAL DOS SERVIÇOS E VENDEDORES	27 640	5 303	2 265	6	86	52	3 164	212	41	23	1 070	4 225
51 PESS. SERV. DIR. E PARTIC., PROT. E SEGURANÇA	17 314	3 680	1 360	1	56	22	2 484	123	31	19	586	1 606
52 MANEQUINS, VENDEDORES E DEMONSTRADORES	10 326	1 623	905	5	30	30	680	89	10	4	484	2 619
6 AGRICULT. E TRAB. QUAL. AGRIC. E PESCAS	6 248	918	310	10	50	4	610	311	51	310	82	503
61 AGRIC.TRAB.QUAL. AGRIC., CRIA. ANIM. E PESCAS	6 248	918	310	10	50	4	610	311	51	310	82	503
62 AGRIC. E PESC.- AGRIC. E PESCA DE SUBSISTÊNCIA												
7 OPERÁRIOS, ARTÍFICES E TRAB. SIMILARES	89 206	9 507	7 231	62	697	703	7 052	4 742	641	510	5 247	4 653
71 OPER., ART. E TRAB. SIM. IND. EXTRACT. E C. CIVIL	38 506	5 100	4 776	35	365	315	2 156	2 122	263	390	1 488	1 450
72 TRAB. METALURG. E METALOMEC. E TRAB. SIM.	35 149	2 662	1 901	22	276	377	2 581	2 329	298	104	1 603	1 486
73 MEC. P., OLEIR.VIDR., ART., T. ART. GRÁF. E T. SIM.	1 501	143	57		20	5	96	19	4		87	130
74 OUTR. OPERÁRIOS, ARTÍFICES E TRAB. SIMIL.	14 050	1 602	497	5	36	6	2 219	272	76	16	2 069	1 587
8 OPER. INSTAL. E MÁQUINAS E TRAB. MONTAGEM	32 112	3 658	982	4	216	109	1 385	437	99	365	3 217	3 936
81 OPER. DE INSTALAÇÕES FIXAS E SIMILARES	2 791	345	76		33	10	96	65	19	5	307	253
82 OPER. MÁQUINAS E TRAB. DA MONTAGEM	15 417	1 366	475	4	77	69	873	224	70	43	2 703	1 690
83 COND. VEÍC. EMBARC.E OP. EQUIP. PESAD. MÓVEIS	13 904	1 947	431		106	30	416	148	10	317	207	1 993
9 TRABALHADORES NÃO QUALIFICADOS	38 415	6 489	3 099	31	268	116	1 853	768	136	320	1 333	5 301
91 TRAB. NÃO QUAL. DOS SERVIÇOS E COMÉRCIO	17 115	3 835	1 766	10	143	52	806	149	15	106	328	2 199
92 TRAB. NÃO QUAL. DA AGRICULTURA E PESCAS	883	159	33		10		68	46	9	41	13	26
93 TRAB. NÃO QUAL., C. C. E O. PÚB., I. TRANSF. TRANSP.	20 417	2 495	1 300	21	115	64	979	573	112	173	992	3 076
CNP Ignorada	11 220	1 644	980	9	41	45	738	276	49	82	467	1 311

(continua)

(continuação)

Quadro 112 Acidentes de trabalho mortais, por grupos profissionais, segundo agente material associação ao desvio

2007												Total (Portugal e Estrangeiro) - Homens e Mulheres
CNP	Total	Veículos terrestres	Outros veículos de transporte	Materiais, object., prod., comp. máquina - estilhaços, poeiras	Substâncias químicas, explosivas, radioactivas, biológicas	Dispositivos e equipamentos de segurança	Equip. escritório e pessoais, mater. de desporto, armas, equip. doméstico	Organismos vivos e seres humanos	Resíduos diversos	Fenómenos físicos e elementos naturais	Outros ag. materiais não refer. nesta classificação	Nenhum agente material ou nenhuma informação
TOTAL	237 133	7 513	684	65 124	5 277	194	5 344	5 166	1 968	851	6	27 558
1 Q. SUP. ADMIN. PÚBLICA, DIR., Q. SUP. EMPRESA	10 916	458	16	2 629	108	5	339	102	88	25		1 382
11 Q. SUPERIORES DA ADMINISTRAÇÃO PÚBLICA	5			5								
12 DIRECTORES DE EMPRESA	4 098	158	15	928	20	5	135	28	10	7		552
13 DIRECT. E GERENTES DE PEQUENAS EMPRESAS	6 813	300	1	1 696	88		204	74	78	18		830
2 ESPECIALIST. PROF. INTELECT. E CIENTÍFICAS	3 209	100	2	232	175	4	104	290	32	10		383
21 ESP. CIÊNCIAS FÍSICAS, MAT. E ENGENHARIA	911	53	2	152	33	4	6	19		5		126
22 ESP. CIÊNCIAS DA VIDA E PROF. DA SAÚDE	1 464	18		26	142		16	210	26			117
23 DOCENT. ENSINO SEC., SUP. E PROF. SIMILARES	222			14			12	38	5			47
24 OUTR.ESP. PROF. INTELECTUAIS E CIENTÍFICAS	612	29		40			70	23	1	5		93
3 TÉCNICOS E PROF. NÍVEL INTERMÉDIO	9 402	278	35	1 508	192	13	386	457	41	100		1 716
31 TÉC. E PROF. NÍV. INTER.C. FÍS.Q., ENG. E TRAB.SIM.	4 228	92	35	847	120	4	90	46	32	84		655
32 PROF. NÍV. INTERM. CIÊNCIAS DA VIDA E SAÚDE	292	26		26	22		10	30				33
33 PROF. DE NÍVEL INTERMÉDIO DO ENSINO	507	21		20	5		61	82		5		93
34 OUTR.TÉC. E PROF. DE NÍVEL INTERMÉDIO	4 375	139		615	45	9	225	299	9	11		935
4 PESSOAL ADMINISTRATIVO E SIMILARES	8 765	537	10	1 541	114	8	567	126	26	18		1 102
41 EMPREGADOS DE ESCRITÓRIO	8 008	500	5	1 472	97	8	515	112	21	18		974
42 EMPR. RECEPÇÃO, CAIXAS, BILHETEIROS E SIM.	757	37	5	69	17		52	14	5			128
5 PESSOAL DOS SERVIÇOS E VENDEDORES	27 640	502	72	2 588	1 178	14	1 342	1 815	213	336		3 133
51 PESS. SERV. DIR. E PARTIC., PROT. E SEGURANÇA	17 314	237	67	1 075	1 008	6	910	1 712	156	336		1 839
52 MANEQUINS, VENDEDORES E DEMONSTRADORES	10 326	265	5	1 513	170	8	432	103	57			1 294
6 AGRICULT. E TRAB. QUAL. AGRIC. E PESCAS	6 248	162	180	950	61		14	815	238	25		644
61 AGRIC.TRAB. QUAL. AGRIC., CRIA. ANIM. E PESCAS	6 248	162	180	950	61		14	815	238	25		644
62 AGRIC. E PESC.- AGRIC. E PESCA DE SUBSISTÊNCIA												
7 OPERÁRIOS, ARTÍFICES E TRAB. SIMILARES	89 206	1 172	75	33 973	1 554	40	996	276	491	206		9 378
71 OPER., ART. E TRAB. SIM. IND. EXTRACT. E C. CIVIL	38 506	455	11	14 504	487	30	293	107	201	89		3 869
72 TRAB. METALURG. E METALOMEC. E TRAB. SIM.	35 149	605	58	15 799	709	9	192	52	65	97		3 924
73 MEC. P., OLEIR. VIDR., ART., T. ART. GRÁF. E T. SIM.	1 501	10		675	28		24			5		198
74 OUTR. OPERÁRIOS., ARTÍFICES E TRAB. SIMIL.	14 050	102	6	2 995	330	1	487	117	225	15		1 387
8 OPER. INSTAL. E MÁQUINAS E TRAB. MONTAGEM	32 112	2 473	177	9 847	659	31	368	275	197	57		3 620
81 OPER. DE INSTALAÇÕES FIXAS E SIMILARES	2 791	26	13	1 006	92	4	25	16	29			371
82 OPER. MÁQUINAS E TRAB. DA MONTAGEM	15 417	89	10	5 293	419	4	180	30	64	38		1 696
83 COND.VEÍC. EMBARC. E OP. EQUIP. PESAD. MÓVEIS	13 904	2 358	154	3 548	148	23	163	229	104	19		1 553
9 TRABALHADORES NÃO QUALIFICADOS	38 415	1 518	86	9 067	1 023	74	996	812	540	59	6	4 520
91 TRAB. NÃO QUAL. DOS SERVIÇOS E COMÉRCIO	17 115	1 094	38	2 000	574	52	794	596	335	5		2 218
92 TRAB. NÃO QUAL. DA AGRICULTURA E PESCAS	883	48		158	19			84	34	5	6	124
93 TRAB. NÃO QUAL., C. C. E O. PÚB., I. TRANSF. TRANSP.	20 417	376	48	6 909	430	22	202	132	171	49		2 178
CNP Ignorada	11 220	313	31	2 789	213	5	232	198	102	15		1 680

Quadro 113 Acidentes de trabalho, por actividade económica, segundo o agente material associado ao contacto

2007

2007	Total (Portugal e Estrangeiro) - Homens e Mulheres											
	Total	Edifícios, superfícies - ao nível do solo	Edifícios, construções, superfícies - acima do solo	Edifícios, construções, superfícies - abaixo do solo	Dispositivos de distribuição de matéria, de alimentação, canalização	Motores, dispositivos de transmissão de energia e de armazenento	Ferramentas manuais - não motorizadas	Ferramentas sustidas ou conduzidas manualmente - mecânicas	Ferramentas manuais - sem especializações quanto à motorização	Máquinas e equipamentos - portáteis ou móveis	Máquinas e equipamentos - fixos	Dispositivos de transporte e armazenamento
CAE/Rev.2.1												
TOTAL	237 409	35 912	6 922	284	981	721	13 468	4 060	611	929	9 252	14 106
A. AGRICULT., PROD. ANIMAL, CAÇA, SILVICULTURA	5 771	1 270	88	24	19	13	402	218	20	136	71	256
B. PESCA	1 450	86	16	1		5	200	7	6	5	5	203
C. INDÚSTRIAS EXTRACTIVAS	2 100	276	27			24	117	80	9	38	38	79
CA Extracção de produtos energéticos												
CB Ind. extractivas, com excl. da extração prod. energéticos	2 100	276	27			24	117	80	9	38	38	79
D. INDÚSTRIAS TRANSFORMADORAS	77 423	7 716	1 522	22	312	178	3 948	1 504	234	63	6 153	4 756
DA Ind. alimentares, das bebidas e do tabaco	9 768	1 548	207	1	67	11	859	52	22	15	601	1 264
DB Ind. têxtil	7 179	852	150	5	24	22	417	50	15		1 137	497
DC Ind. do couro e dos produtos do couro	2 308	235	33		5		215	4			497	96
DD Ind. da madeira e da cortiça e suas obras	6 128	689	98		4		283	180	27	7	663	239
DE Ind. de pasta, de papel e cartão, e seus artigos	1 998	223	49		11	22	84	5			248	172
DF Fab. coque, prod. petrolif. refinados e combust. nuclear	11	5										
DG Fab. prod. químicos e de fibras sintéticas ou artificiais	1 325	128	29		11	10	29	5	5		77	184
DH Fab. de artigos de borracha e matérias plásticas	3 054	316	32		13	8	238	28	5		261	195
DI Fab. de outros produtos minerais não metálicos	7 266	727	171	6	33	4	182	134	9	11	288	490
DJ Ind. metalúrgicas de base e produtos metálicos	17 480	1 563	354	9	73	21	679	588	52	10	797	711
DK Fab. de máquinas e de equipamentos, n.e.	6 728	440	124	1	38	40	229	190	24	15	349	285
DL Fab. de equipamento eléctrico e de óptica	1 925	186	39		5	34	97	18	4	5	114	120
DM Fab. de material de transporte	5 198	352	125		28	5	260	122	33		181	263
DN Ind. transformadoras, n.e.	7 055	452	111			1	376	128	38		940	240
E. PROD. E DISTRIB. ELECTRICIDADE, GÁS E ÁGUA	1 068	179	54	5	40	11	62	16	2	11	14	46
F. CONSTRUÇÃO	47 322	8 918	1 896	100	286	192	1 669	1 375	194	460	814	1 411
G. COM. GROSSO E RETALHO, REP. VEIC. AUTO MOTO, E BENS DE USO PESS. DOMÉSTICO	37 754	5 179	1 004	41	107	157	2 807	451	71	44	985	3 680
H. ALOJAMENTO E RESTAURAÇÃO	11 882	2 408	459		15	5	1 450	82	13	12	421	639
I. TRANSPORTES, ARMAZEN. E COMUNICAÇÕES	10 451	1 666	237	18	27	31	232	29		14	29	931
J. ACTIVIDADES FINANCEIRAS	636	207	80				9					31
K. ACTIVIDADES IMOBILIÁRIAS, ALUGUERES E SERVIÇOS PRESTADOS ÀS EMPRESAS	16 892	2 914	680	33	66	67	740	197	22	64	461	1 200
L. ADMINISTRAÇÃO PÚBLICA, DEFESA E SEGURANÇA SOCIAL OBRIGATÓRIA	6 339	1 160	231	24	63	27	211	42	5	67	50	249
M. EDUCAÇÃO	2 233	637	110	1			91	17	5		39	44
N. SAÚDE E ACÇÃO SOCIAL	9 062	1 912	306	5	15	4	1 239	8	16	5	106	260
O. OUT. ACTV. DE SERV. COL. SOC. E PESSOAIS	6 554	1 239	179	10	31	7	276	34	14	10	66	320
P. FAMÍLIAS COM EMPREGADOS DOMÉSTICOS	313	133	32				14					1
Q. ORG. INTERN. E O. INST. EXTRA-TERRITORIAIS												
CAE Ignorada	159	12	1				1					

(continua)

(continuação)

Quadro 113 Acidentes de trabalho, por actividade económica, segundo o agente material associado ao contacto

2007

Total (Portugal e Estrangeiro) - Homens e Mulheres

	Total	Veículos terrestres	Outros veículos de transporte	Materiais, object., prod., comp. máquina - estilhaços, poeiras	Substâncias químicas, explosivas, radioactivas, biológicas	Dispositivos e equipamentos de segurança	Equip. escritório e pessoais, mater. de desporto, armas, equip. doméstico	Organismos vivos e seres humanos	Resíduos diversos	Fenómenos físicos e elementos naturais	Outros ag. materiais não refer. nesta classificação	Nenhum agente material ou nenhuma informação
CAE/Rev.2.1												
TOTAL	237 409	3 702	635	58 507	6 433	260	4 084	2 948	2 589	847	27	70 131
A. AGRICULT., PROD. ANIMAL, CAÇA, SILVICULTURA	5 771	86		884	113		4	591	287			1 289
B. PESCA	1 450		311	130	26		5	63	25	10		346
C. INDÚSTRIAS EXTRACTIVAS	2 100	27	4	767	17			5	5	3		584
CA Extracção de produtos energéticos												
CB Ind. extractivas, com excl. da extracção prod. energéticos	2 100	27	4	767	17			5	5	3		584
D. INDÚSTRIAS TRANSFORMADORAS	77 423	468	71	26 009	2 258	42	1 010	277	528	184	14	20 154
DA Ind. alimentares, das bebidas e do tabaco	9 768	139	2	1 240	530		148	110	153	36	5	2 758
DB Ind. têxtil	7 179	56		1 675	244	4	126	23	9	6		1 867
DC Ind. do couro e dos produtos do couro	2 308	14		474	68		30	15				622
DD Ind. da madeira e da cortiça e suas obras	6 128	27		2 122	77	5	64	70	62	18		1 493
DE Ind. de pasta, de papel e cartão, e seus artigos	1 998	21		471	47		39	11	18	4		573
DF Fab. coque, prod. petrolif. refinados e combust. nuclear	11				5							1
DG Fab. prod. químicos e de fibras sintéticas ou artificiais	1 325		5	206	127	4	9			1		495
DH Fab. de artigos de borracha e matérias plásticas	3 054	14		860	97	5	29		8	3		942
DI Fab. de outros produtos minerais não metálicos	7 266	63	3	2 707	125	4	42	6	96	26		2 139
DJ Ind. metalúrgicas de base e produtos metálicos	17 480	57	5	8 032	410	6	123	18	77	35	5	3 855
DK Fab. de máquinas e de equipamentos, n.e.	6 728	10		3 141	172	5	68	5	24	27	4	1 537
DL Fab. de equipamento eléctrico e de óptica	1 925	4		537	37		36	10		5		674
DM Fab. de material de transporte	5 198	27	56	2 047	194	9	52		25	23		1 396
DN Ind. transformadoras, n.e.	7 055	36		2 497	125		244	9	56			1 802
E. PROD. E DISTRIB. ELECTRICIDADE, GÁS E ÁGUA	1 068	30		134	27	1	20	19	33	6		358
F. CONSTRUÇÃO	47 322	420	3	14 658	739	67	166	150	448	119		13 237
G. COM. GROSSO E RETALHO, REP. VEIC. AUTO MOTO, E BENS DE USO PESS. DOMÉSTICO	37 754	704	9	7 162	732	29	928	299	344	44		12 977
H. ALOJAMENTO E RESTAURAÇÃO	11 882	291		1 084	865	18	682	39	227	17		3 155
I. TRANSPORTES, ARMAZEN. E COMUNICAÇÕES	10 451	778	182	1 603	86	5	95	246	63	391		3 788
J. ACTIVIDADES FINANCEIRAS	636	25	1	5	1	10	25	5				237
K. ACTIVIDADES IMOBILIÁRIAS, ALUGUERES E SERVIÇOS PRESTADOS ÀS EMPRESAS	16 892	363	48	3 856	593	34	345	183	153	20	13	4 840
L. ADMINISTRAÇÃO PÚBLICA, DEFESA E SEGURANÇA SOCIAL OBRIGATÓRIA	6 339	239		1 157	94	36	89	178	221	27		2 169
M. EDUCAÇÃO	2 233	23		121	87		118	151	18	10		761
N. SAÚDE E ACÇÃO SOCIAL	9 062	120		286	575	14	363	352	98	9		3 369
O. OUT. ACTV. DE SERV. COL. SOC. E PESSOAIS	6 554	127	5	609	210	4	217	379	139	6		2 672
P. FAMÍLIAS COM EMPREGADOS DOMÉSTICOS	313			7	9		16	6				95
Q. ORG. INTERN. E O. INST. EXTRA-TERRITORIAIS												
CAE Ignorada	159	1	1	35	1		1	5		1		100

Quadro 114 Acidentes mortais, por actividade económica, segundo o agente material associado ao contacto

2007		Total (Portugal e Estrangeiro) - Homens e Mulheres											
		Total	Edifícios, superfícies - ao nível do solo	Edifícios, construções, superfícies - acima do solo	Edifícios, construções, superfícies - abaixo do solo	Dispositivos de distribuição de matéria, de alimentação, canalização	Motores, dispositivos de transmissão de energia e de armazenamento	Ferramentas manuais - não motorizadas	Ferramentas sustidas ou conduzidas manualmente - mecânicas	Ferramentas manuais - sem especializações quanto à motorização	Máquinas e equipamentos - portáteis ou móveis	Máquinas e equipamentos - fixos	Dispositivos de transporte e armazenamento
CAE/Rev.2.1													
TOTAL		276	85	6	4		8	1			15	6	11
A. AGRICULT., PROD. ANIMAL, CAÇA, SILVICULTURA		16	3								5		
B. PESCA		6											1
C. INDÚSTRIAS EXTRACTIVAS		4	1					1			1		
CA Extracção de produtos energéticos													
CB Ind. extractivas, com excl. da extração prod. energéticos		4	1					1			1		
D. INDÚSTRIAS TRANSFORMADORAS		49	13	2	1						1	3	4
DA Ind. alimentares, das bebidas e do tabaco		7	1		1								
DB Ind. têxtil		2											1
DC Ind. do couro e dos produtos do couro													
DD Ind. da madeira e da cortiça e suas obras		6	1									2	1
DE Ind. de pasta, de papel e cartão, e seus artigos		4	1									1	
DF Fab. coque, prod. petrolif. refinados e combust. nuclear													
DG Fab. prod. químicos e de fibras sintéticas ou artificiais		2	1										
DH Fab. de artigos de borracha e matérias plásticas		2											
DI Fab. de outros produtos minerais não metálicos		7									1		1
DJ Ind. metalúrgicas de base e produtos metálicos		15	7	1									
DK Fab. de máquinas e de equipamentos, n.e.		2	1										1
DL Fab. de equipamento eléctrico e de óptica													
DM Fab. de material de transporte		1		1									
DN Ind. transformadoras, n.e.		1	1										
E. PROD. E DISTRIB. ELECTRICIDADE, GÁS E ÁGUA		1											
F. CONSTRUÇÃO		103	49	1	3		8				5	1	4
G. COM. GROSSO E RETALHO, REP. VEIC. AUTO MOTO, E BENS DE USO PESS. DOMÉSTICO		36	8								1	1	1
H. ALOJAMENTO E RESTAURAÇÃO		2		1									
I. TRANSPORTES, ARMAZEN. E COMUNICAÇÕES		29	2	1							1	1	
J. ACTIVIDADES FINANCEIRAS		1											
K. ACTIVIDADES IMOBILIÁRIAS, ALUGUERES E SERVIÇOS PRESTADOS ÀS EMPRESAS		18	7	1									
L. ADMINISTRAÇÃO PÚBLICA, DEFESA E SEGURANÇA SOCIAL OBRIGATÓRIA		4	1										1
M. EDUCAÇÃO		1	1										
N. SAÚDE E ACÇÃO SOCIAL													
O. OUT. ACTV. DE SERV. COL. SOC. E PESSOAIS		6									1		
P. FAMÍLIAS COM EMPREGADOS DOMÉSTICOS													
Q. ORG. INTERN. E O. INST. EXTRA-TERRITORIAIS													
CAE Ignorada													

(continua)

(continuação)

Quadro 114 Acidentes de trabalho mortais, por actividade económica, segundo o agente material associado ao contacto

2007

Total (Portugal e Estrangeiro) - Homens e Mulheres

	Total	Veículos terrestres	Outros veículos de transporte	Materiais, object., prod., comp. máquina - estilhaços, poeiras	Substâncias químicas, explosivas, radioactivas, biológicas	Dispositivos e equipamentos de segurança	Equip. escritório e pessoais, mater. de desporto, armas, equip. doméstico	Organismos vivos e seres humanos	Resíduos diversos	Fenómenos físicos e elementos naturais	Outros ag. materiais não refer. nesta classificação	Nenhum agente material ou nenhuma informação
CAE/Rev.2.1												
TOTAL	276	58	3	15	6			4	14	6		34
A. AGRICULT., PROD. ANIMAL, CAÇA, SILVICULTURA	16	1		3				1	1			2
B. PESCA	6				1					4		
C. INDÚSTRIAS EXTRACTIVAS	4			1								
CA Extracção de produtos energéticos												
CB Ind. extractivas, com excl. da extração prod. energéticos	4			1								
D. INDÚSTRIAS TRANSFORMADORAS	49	9		6					1	2		7
DA Ind. alimentares, das bebidas e do tabaco	7	2										3
DB Ind. têxtil	2									1		
DC Ind. do couro e dos produtos do couro												
DD Ind. da madeira e da cortiça e suas obras	6	1										1
DE Ind. de pasta, de papel e cartão, e seus artigos	4	1										1
DF Fab. coque, prod. petrolif. refinados e combust. nuclear												
DG Fab. prod. químicos e de fibras sintéticas ou artificiais	2									1		
DH Fab. de artigos de borracha e matérias plásticas	2	2										
DI Fab. de outros produtos minerais não metálicos	7	2		2					1			
DJ Ind. metalúrgicas de base e produtos metálicos	15	1		4								2
DK Fab. de máquinas e de equipamentos, n.e.	2											
DL Fab. de equipamento eléctrico e de óptica												
DM Fab. de material de transporte	1											
DN Ind. transformadoras, n.e.	1											
E. PROD. E DISTRIB. ELECTRICIDADE, GÁS E ÁGUA	1				1							
F. CONSTRUÇÃO	103	6		5	1				11			9
G. COM. GROSSO E RETALHO, REP. VEIC. AUTO MOTO, E BENS DE USO PESS. DOMÉSTICO	36	17						1	1			6
H. ALOJAMENTO E RESTAURAÇÃO	2							1				
I. TRANSPORTES, ARMAZEN. E COMUNICAÇÕES	29	16	3									5
J. ACTIVIDADES FINANCEIRAS	1				1							
K. ACTIVIDADES IMOBILIÁRIAS, ALUGUERES E SERVIÇOS PRESTADOS ÀS EMPRESAS	18	6			1			1				2
L. ADMINISTRAÇÃO PÚBLICA, DEFESA E SEGURANÇA SOCIAL OBRIGATÓRIA	4	1			1							
M. EDUCAÇÃO	1											
N. SAÚDE E ACÇÃO SOCIAL												
O. OUT. ACTV. DE SERV. COL. SOC. E PESSOAIS	6	2										3
P. FAMÍLIAS COM EMPREGADOS DOMÉSTICOS												
Q. ORG. INTERN. E O. INST. EXTRA-TERRITORIAIS												
CAE Ignorada												

Quadro 115 Acidentes de trabalho não mortais, por actividade económica, segundo o agente material Aassociado ao contacto

2007		Total (Portugal e Estrangeiro) - Homens e Mulheres											
		Total	Edifícios, superfícies - ao nível do solo	Edifícios, construções, superfícies - acima do solo	Edifícios, construções, superfícies - abaixo do solo	Dispositivos de distribuição de matéria, de alimentação, canalização	Motores, dispositivos de transmissão de energia e de armazenamento	Ferramentas manuais - não motorizadas	Ferramentas sustidas ou conduzidas manualmente - mecânicas	Ferramentas manuais - sem especializações quanto à motorização	Máquinas e equipamentos - portáteis ou móveis	Máquinas e equipamentos - fixos	Dispositivos de transporte e armazenamento
CAE/Rev.2.1													
TOTAL		237 133	35 827	6 916	280	981	713	13 467	4 060	611	914	9 246	14 095
A.	AGRICULT., PROD. ANIMAL, CAÇA, SILVICULTURA	5 755	1 267	88	24	19	13	402	218	20	131	71	256
B.	PESCA	1 444	86	16	1		5	200	7	6	5	5	202
C.	INDÚSTRIAS EXTRACTIVAS	2 096	275	27			24	116	80	9	37	38	79
CA	Extracção de produtos energéticos												
CB	Ind. extractivas, com excl. da extração prod. energéticos	2 096	275	27			24	116	80	9	37	38	79
D.	INDÚSTRIAS TRANSFORMADORAS	77 374	7 703	1 520	21	312	178	3 948	1 504	234	62	6 150	4 752
DA	Ind. alimentares, das bebidas e do tabaco	9 761	1 547	207		67	11	859	52	22	15	601	1 264
DB	Ind. têxtil	7 177	852	150	5	24	22	417	50	15		1 137	496
DC	Ind. do couro e dos produtos do couro	2 308	235	33		5		215	4			497	96
DD	Ind. da madeira e da cortiça e suas obras	6 122	688	98		4		283	180	27	7	661	238
DE	Ind. de pasta, de papel e cartão, e seus artigos	1 994	222	49		11	22	84	5			247	172
DF	Fab. coque, prod. petrolif. refinados e combust. nuclear	11	5										
DG	Fab. prod. químicos e de fibras sintéticas ou artificiais	1 323	127	29		11	10	29	5	5		77	184
DH	Fab. de artigos de borracha e matérias plásticas	3 052	316	32		13	8	238	28	5		261	195
DI	Fab. de outros produtos minerais não metálicos	7 259	727	171	6	33	4	182	134	9	10	288	489
DJ	Ind. metalúrgicas de base e produtos metálicos	17 465	1 556	353	9	73	21	679	588	52	10	797	711
DK	Fab. de máquinas e de equipamentos, n.e.	6 726	439	124	1	38	40	229	190	24	15	349	284
DL	Fab. de equipamento eléctrico e de óptica	1 925	186	39		5	34	97	18	4	5	114	120
DM	Fab. de material de transporte	5 197	352	124		28	5	260	122	33		181	263
DN	Ind. transformadoras, n.e.	7 054	451	111			1	376	128	38		940	240
E.	PROD. E DISTRIB. ELECTRICIDADE, GÁS E ÁGUA	1 067	179	54	5	40	11	62	16	2	11	14	46
F.	CONSTRUÇÃO	47 219	8 869	1 895	97	286	184	1 669	1 375	194	455	813	1 407
G.	COM. GROSSO E RETALHO, REP. VEIC. AUTO												
	MOTO, E BENS DE USO PESS. DOMÉSTICO	37 718	5 171	1 004	41	107	157	2 807	451	71	43	984	3 679
H.	ALOJAMENTO E RESTAURAÇÃO	11 880	2 408	458		15	5	1 450	82	13	12	421	639
I.	TRANSPORTES, ARMAZEN. E COMUNICAÇÕES	10 422	1 664	236	18	27	31	232	29		13	28	931
J.	ACTIVIDADES FINANCEIRAS	635	207	80				9					31
K.	ACTIVIDADES IMOBILIÁRIAS, ALUGUERES												
	E SERVIÇOS PRESTADOS ÀS EMPRESAS	16 874	2 907	679	33	66	67	740	197	22	64	461	1 200
L.	ADMINISTRAÇÃO PÚBLICA, DEFESA E												
	SEGURANÇA SOCIAL OBRIGATÓRIA	6 335	1 159	231	24	63	27	211	42	5	67	50	248
M.	EDUCAÇÃO	2 232	636	110	1			91	17	5		39	44
N.	SAÚDE E ACÇÃO SOCIAL	9 062	1 912	306	5	15	4	1 239	8	16	5	106	260
O.	OUT. ACTV. DE SERV. COL. SOC. E PESSOAIS	6 548	1 239	179	10	31	7	276	34	14	9	66	320
P.	FAMÍLIAS COM EMPREGADOS DOMÉSTICOS	313	133	32				14					1
Q.	ORG. INTERN. E O. INST. EXTRA-TERRITORIAIS												
CAE Ignorada		159	12	1				1					

(continuação)

Quadro 115 Acidentes de trabalho não mortais, por actividade económica, segundo o agente material associado ao contacto

2007												Total (Portugal e Estrangeiro) - Homens e Mulheres
CAE/Rev.2.1	Total	Veículos terrestres	Outros veículos de transporte	Materiais, object., prod., comp. máquina - estilhaços, poeiras	Substâncias químicas, explosivas, radioactivas, biológicas	Dispositivos e equipamentos de segurança	Equip. escritório e pessoais, mater. de desporto, armas, equip. doméstico	Organismos vivos e seres humanos	Resíduos diversos	Fenómenos físicos e elementos naturais	Outros ag. materiais não refer. nesta classificação	Nenhum agente material ou nenhuma informação
TOTAL	237 133	3 644	632	58 492	6 427	260	4 084	2 944	2 575	841	27	70 097
A. AGRICULT., PROD. ANIMAL, CAÇA, SILVICULTURA	5 755	85		881	113		4	590	286			1 287
B. PESCA	1 444		311	130	25		5	63	25	6		346
C. INDÚSTRIAS EXTRACTIVAS	2 096	27	4	766	17			5	5	3		584
CA Extração de produtos energéticos												
CB Ind. extractivas, com excl. da extração prod. energéticos	2 096	27	4	766	17			5	5	3		584
D. INDÚSTRIAS TRANSFORMADORAS	77 374	459	71	26 003	2 258	42	1 010	277	527	182	14	20 147
DA Ind. alimentares, das bebidas e do tabaco	9 761	137	2	1 240	530		148	110	153	36	5	2 755
DB Ind. têxtil	7 177	56		1 675	244	4	126	23	9	5		1 867
DC Ind. do couro e dos produtos do couro	2 308	14		474	68		30	15				622
DD Ind. da madeira e da cortiça e suas obras	6 122	26		2 122	77	5	64	70	62	18		1 492
DE Ind. de pasta, de papel e cartão, e seus artigos	1 994	20		471	47		39	11	18	4		572
DF Fab. coque, prod. petrolif. refinados e combust. nuclear	11				5							1
DG Fab. prod. químicos e de fibras sintéticas ou artificiais	1 323		5	206	127	4	9					495
DH Fab. de artigos de borracha e matérias plásticas	3 052	12		860	97	5	29		8	3		942
DI Fab. de outros produtos minerais não metálicos	7 259	61	3	2 705	125	4	42	6	95	26		2 139
DJ Ind. metalúrgicas de base e produtos metálicos	17 465	56	5	8 028	410	6	123	18	77	35	5	3 853
DK Fab. de máquinas e de equipamentos, n.e.	6 726	10		3 141	172	5	68	5	24	27	4	1 537
DL Fab. de equipamento eléctrico e de óptica	1 925	4		537	37		36	10		5		674
DM Fab. de material de transporte	5 197	27	56	2 047	194	9	52		25	23		1 396
DN Ind. transformadoras, n.e.	7 054	36		2 497	125		244	9	56			1 802
E. PROD. E DISTRIB. ELECTRICIDADE, GÁS E ÁGUA	1 067	30		134	26	1	20	19	33	6		358
F. CONSTRUÇÃO	47 219	414	3	14 653	738	67	166	150	437	119		13 228
G. COM. GROSSO E RETALHO, REP. VEIC. AUTO												
MOTO, E BENS DE USO PESS. DOMÉSTICO	37 718	687	9	7 162	732	29	928	298	343	44		12 971
H. ALOJAMENTO E RESTAURAÇÃO	11 880	291		1 084	865	18	682	38	227	17		3 155
I. TRANSPORTES, ARMAZEN. E COMUNICAÇÕES	10 422	762	179	1 603	86	5	95	246	63	391		3 783
J. ACTIVIDADES FINANCEIRAS	635	25	1	5		10	25	5				237
K. ACTIVIDADES IMOBILIÁRIAS, ALUGUERES												
E SERVIÇOS PRESTADOS ÀS EMPRESAS	16 874	357	48	3 856	592	34	345	182	153	20	13	4 838
L. ADMINISTRAÇÃO PÚBLICA, DEFESA E												
SEGURANÇA SOCIAL OBRIGATÓRIA	6 335	238		1 157	93	36	89	178	221	27		2 169
M. EDUCAÇÃO	2 232	23		121	87		118	151	18	10		761
N. SAÚDE E ACÇÃO SOCIAL	9 062	120		286	575	14	363	352	98	9		3 369
O. OUT. ACTV. DE SERV. COL. SOC. E PESSOAIS	6 548	125	5	609	210	4	217	379	139	6		2 669
P. FAMÍLIAS COM EMPREGADOS DOMÉSTICOS	313			7	9		16	6				95
Q. ORG. INTERN. E O. INST. EXTRA-TERRITORIAIS												
CAE Ignorada	159	1	1	35	1		1	5		1		100

Quadro 116 Acidentes de trabalho, por grupos profissionais, segundo o agente material associado ao contacto

Total (Portugal e Estrangeiro) - Homens e Mulheres												
2007												
CNP	Total	Edifícios, superfícies - ao nível do solo	Edifícios, construções, superfícies - acima do solo	Edifícios, construções, superfícies - abaixo do solo	Dispositivos de distribuição de matéria, de alimentação, canalização	Motores, dispositivos de transmissão de energia e de armazenamento	Ferramentas manuais - não motorizadas	Ferramentas sustidas ou conduzidas manualmente - mecânicas	Ferramentas manuais - sem especializações quanto à motorização	Máquinas e equipamentos - portáteis ou móveis	Máquinas e equipamentos - fixos	Dispositivos de transport. e armazenamento
TOTAL	237 409	35 912	6 922	284	981	721	13 468	4 060	611	929	9 252	14 106
1 Q. SUP. ADMIN. PÚBLICA, DIR., Q. SUP. EMPRESA	10 930	2 220	534	7	35	5	388	155	24	19	367	492
11 Q. SUPERIORES DA ADMINISTRAÇÃO PÚBLICA	5											
12 DIRECTORES DE EMPRESA	4 101	844	206	7	20		118	41	9	1	217	222
13 DIRECT. E GERENTES DE PEQUENAS EMPRESAS	6 824	1 376	328		15	5	270	114	15	18	150	270
2 ESPECIALIST. PROF. INTELECT. E CIENTÍFICAS	3 210	557	147	15	5	5	735	4	5		36	94
21 ESP. CIÊNCIAS FÍSICAS, MAT. E ENGENHARIA	912	194	41	5	5	5	21	4			22	35
22 ESP. CIÊNCIAS DA VIDA E PROF. DA SAÚDE	1 464	138	35	5			681		5		14	50
23 DOCENT. ENSINO SEC., SUP. E PROF. SIMILARES	222	42	35				11					4
24 OUTR. ESP. PROF. INTELECTUAIS E CIENTÍFICAS	612	183	36	5			22					5
3 TÉCNICOS E PROF. NÍVEL INTERMÉDIO	9 415	1 665	495	7	20	57	354	43	9	20	193	394
31 TÉC. E PROF. NÍV. INTER. C. FÍS. Q., ENG. E TRAB. SIM.	4 239	646	251	2	15	48	211	43	5	20	104	162
32 PROF. NÍV. INTERM. CIÊNCIAS DA VIDA E SAÚDE	292	53	17				25				10	
33 PROF. DE NÍVEL INTERMÉDIO DO ENSINO	507	167	11				14				5	
34 OUTR. TÉC. E PROF. DE NÍVEL INTERMÉDIO	4 377	799	216	5	5	9	104		4		74	232
4 PESSOAL ADMINISTRATIVO E SIMILARES	8 773	1 727	468	5	24	14	252	19	14	1	106	845
41 EMPREGADOS DE ESCRITÓRIO	8 013	1 531	395		24	14	225	15	14	1	96	815
42 EMPR. RECEPÇÃO, CAIXAS, BILHETEIROS E SIM.	760	196	73	5			27	4			10	30
5 PESSOAL DOS SERVIÇOS E VENDEDORES	27 652	5 102	888	12	44	45	2 591	159	41	1	991	2 351
51 PESS. SERV. DIR. E PARTIC., PROT. E SEGURANÇA	17 318	3 437	513	7	29	19	1 927	86	31	1	518	739
52 MANEQUINS, VENDEDORES E DEMONSTRADORES	10 334	1 665	375	5	15	26	664	73	10		473	1 612
6 AGRICULT. E TRAB. QUAL. AGRIC. E PESCAS	6 269	1 142	98	25	15		475	240	21	176	56	318
61 AGRIC. TRAB. QUAL. AGRIC., CRIA. ANIM. E PESCAS	6 269	1 142	98	25	15		475	240	21	176	56	318
62 AGRIC. E PESC.- AGRIC. E PESCA DE SUBSISTÊNCIA												
7 OPERÁRIOS, ARTÍFICES E TRAB. SIMILARES	89 320	11 236	2 217	117	503	412	5 495	2 523	334	288	3 730	3 206
71 OPER., ART. E TRAB. SIM. IND. EXTRACT. E C. CIVIL	38 586	6 759	1 335	82	258	175	1 500	1 300	164	237	951	959
72 TRAB. METALURG. E METALOMEC. E TRAB. SIM.	35 182	2 833	635	35	193	236	1 781	1 034	118	50	1 170	1 101
73 MEC.P., OLEIR. VIDR., ART., T. ART. GRÁF. E T. SIM.	1 502	125	37		11		91	10			73	117
74 OUTR. OPERÁRIOS, ARTÍFICES E TRAB. SIMIL.	14 050	1 519	210		41	1	2 123	179	48	1	1 536	1 029
8 OPER. INSTAL. E MÁQUINAS E TRAB. MONTAGEM	32 176	3 579	393	19	109	67	1 120	271	61	221	2 223	2 451
81 OPER. DE INSTALAÇÕES FIXAS E SIMILARES	2 798	224	48		13		73	47	14	1	250	191
82 OPER. MÁQUINAS E TRAB. DA MONTAGEM	15 421	1 299	148		53	47	711	128	42	23	1 839	1 099
83 COND.VÉIC. EMBARC. E OP. EQUIP. PESAD. MÓVEIS	13 957	2 056	197	19	43	20	336	96	5	197	134	1 161
9 TRABALHADORES NÃO QUALIFICADOS	38 443	6 875	1 348	66	183	87	1 463	426	76	182	1 133	3 234
91 TRAB. NÃO QUAL. DOS SERVIÇOS E COMÉRCIO	17 123	4 055	814	19	103	33	631	72	10	35	285	1 225
92 TRAB. NÃO QUAL. DA AGRICULTURA E PESCAS	884	204	18	10	5	10	54	47	14	28	9	32
93 TRAB. NÃO QUAL., C. C. E O. PÚBL., I. TRANSF. TRANSP.	20 436	2 616	516	37	75	44	778	307	52	119	839	1 977
CNP Ignorada	11 221	1 809	334	11	43	29	595	220	26	21	417	721

(continua)

(continuação)

Quadro 116 Acidentes de trabalho, por grupos profissionais, segundo o agente material associado ao contacto

2007											Total (Portugal e Estrangeiro) - Homens e Mulheres			
CNP	Total	Veículos terrestres	Outros veículos de transporte	Materiais, object., prod., comp. máquina - estilhaços, poeiras	Substâncias químicas, explosivas, radioactivas, biológicas	Dispositivos e equipamentos de segurança	Equip. escritório e pessoais, mater. de desporto, armas, equip. doméstico	Organismos vivos e seres humanos	Resíduos diversos	Fenómenos físicos e elementos naturais	Outros ag. materiais não refer. nesta classificação	Nenhum agente material ou nenhuma informação		
TOTAL	237 409	3 702	635	58 507	6 433	260	4 084	2 948	2 589	847	27	70 131		
1 Q. SUP. ADMIN. PÚBLICA, DIR., Q. SUP. EMPRESA	10 930	206	6	2 040	132	14	261	71	93	21		3 840		
11 Q. SUPERIORES DA ADMINISTRAÇÃO PÚBLICA	5			5										
12 DIRECTORES DE EMPRESA	4 101	85	5	716	25	5	121	23	16	7		1 413		
13 DIRECT.E GERENTES DE PEQUENAS EMPRESAS	6 824	121	1	1 319	107	9	140	48	77	14		2 427		
2 ESPECIALIST.PROF.INTELECT.E CIENTÍFICAS	3 210	77	2	204	197	9	73	141	38	5		861		
21 ESP. CIÊNCIAS FÍSICAS, MAT. E ENGENHARIA	912	50	2	146	37	9	10	19	6			301		
22 ESP. CIÊNCIAS DA VIDA E PROF. DA SAÚDE	1 464	12		15	160		27	86	32			204		
23 DOCENT. ENSINO SEC., SUP. E PROF. SIMILARES	222			9			2	27				92		
24 OUTR. ESP. PROF. INTELECTUAIS E CIENTÍFICAS	612	15		34			34	9		5		264		
3 TÉCNICOS E PROF. NÍVEL INTERMÉDIO	9 415	191	32	1 174	228	17	300	325	49	107		3 735		
31 TÉC. E PROF. NÍV. INTER. C. FÍS. Q., ENG. E TRAB. SIM.	4 239	30	32	705	146	4	87	38	24	92		1 574		
32 PROF. NÍV. INTERM. CIÊNCIAS DA VIDA E SAÚDE	292	31		25	22		9					100		
33 PROF. DE NÍVEL INTERMÉDIO DO ENSINO	507	20			10		51	21	5			203		
34 OUTR.TÉC. E PROF. DE NÍVEL INTERMÉDIO	4 377	110		444	50	13	153	266	20	15		1 858		
4 PESSOAL ADMINISTRATIVO E SIMILARES	8 773	229	12	1 089	117	18	406	108	52	10		3 257		
41 EMPREGADOS DE ESCRITÓRIO	8 013	206	6	1 030	100	18	351	97	46	10		3 019		
42 EMPR. RECEPÇÃO, CAIXAS, BILHETEIROS E SIM.	760	23	6	59	17		55	11	6			238		
5 PESSOAL DOS SERVIÇOS E VENDEDORES	27 652	316	50	2 151	1 400	29	1 262	505	340	343		9 031		
51 PESS. SERV. DIR.E PARTIC., PROT. E SEGURANÇA	17 318	171	45	1 234	1 207	25	861	408	251	337		5 472		
52 MANEQUINS, VENDEDORES E DEMONSTRADORES	10 334	145	5	917	193	4	401	97	89	6		3 559		
6 AGRICULT. E TRAB.QUAL. AGRIC. E PISCAS	6 269	68	198	890	69	5	10	681	333	8		1 441		
61 AGRIC. TRAB. QUAL. AGRIC., CRIA. ANIM. E PISCAS	6 269	68	198	890	69	5	10	681	333	8		1 441		
62 AGRIC. E PESC.- AGRIC. E PESCA DE SUBSISTÊNCIA														
7 OPERÁRIOS, ARTÍFICES E TRAB. SIMILARES	89 320	573	63	31 488	2 018	52	672	221	630	219	9	23 314		
71 OPER., ART. E TRAB. SIM. IND. EXTRACT. E C. CIVIL	38 586	228	14	12 597	612	40	124	70	317	112		10 752		
72 TRAB. METALURG. E METALOMEC. E TRAB. SIM.	35 182	287	44	15 618	953	12	198	66	116	92	9	8 601		
73 MEC. P., OLEIR. VIDR., ART., T. ART. GRÁF. E T. SIM.	1 502			568	28		10		5	5		418		
74 OUTR. OPERÁRIOS., ARTÍFICES E TRAB. SIMIL.	14 050	58	5	2 705	425		340	85	192	10		3 543		
8 OPER. INSTAL. E MÁQUINAS E TRAB. MONTAGEM	32 176	1 132	176	9 111	842	28	212	229	294	51		9 587		
81 OPER. DE INSTALAÇÕES FIXAS E SIMILARES	2 798	6	8	917	122	4	20	17	67	4		772		
82 OPER. MÁQUINAS E TRAB. DA MONTAGEM	15 421	41	5	5 201	532	5	123	35	101	25		3 964		
83 COND.VEÍC. EMBARC. E OP.EQUIP. PESAD. MÓVEIS	13 957	1 085	163	2 993	188	19	69	177	126	22		4 851		
9 TRABALHADORES NÃO QUALIFICADOS	38 443	734	58	7 882	1 205	78	725	538	625	69	13	11 443		
91 TRAB. NÃO QUAL. DOS SERVIÇOS E COMÉRCIO	17 123	542	15	1 815	661	58	573	332	351	17	13	5 464		
92 TRAB. NÃO QUAL. DA AGRICULTURA E PISCAS	884	9		153	32			81	49			129		
93 TRAB. NÃO QUAL., C. C. E O. PÚBL., I. TRANSF. TRANSP.	20 436	183	43	5 914	512	20	152	125	225	52		5 850		
CNP Ignorada	11 221	176	38	2 478	225	10	163	129	135	14	5	3 622		

Quadro 117 Acidentes de trabalho mortais, por grupos de profissionais, segundo o agente material associado ao contacto

2007		Total (Portugal e Estrangeiro) - Homens e Mulheres										
CNP	Total	Edifícios, superfícies - ao nível do solo	Edifícios, construções, superfícies - acima do solo	Edifícios, construções, superfícies - abaixo do solo	Dispositivos de distribuição de matéria, de alimentação, canalização	Motores, dispositivos de transmissão de energia e de armazenamento	Ferramentas manuais - não motorizadas	Ferramentas sustidas ou conduzidas manualmente - mecânicas	Ferramentas manuais - sem especializações quanto à motorização	Máquinas e equipamentos - portáteis ou móveis	Máquinas e equipamentos - fixos	Dispositivos de transport. e armazenamento
TOTAL	276	85	6	4		8	1			15	6	11
1 Q. SUP. ADMIN. PÚBLICA, DIR., Q. SUP. EMPRESA	14	2								1	1	1
11 Q. SUPERIORES DA ADMINISTRAÇÃO PÚBLICA												
12 DIRECTORES DE EMPRESA	3									1		
13 DIRECT. E GERENTES DE PEQUENAS EMPRESAS	11	2									1	1
2 ESPECIALIST. PROF. INTELECT. E CIENTÍFICAS	1											
21 ESP. CIÊNCIAS FÍSICAS, MAT. E ENGENHARIA	1											
22 ESP. CIÊNCIAS DA VIDA E PROF. DA SAÚDE												
23 DOCENT. ENSINO SEC., SUP. E PROF. SIMILARES												
24 OUTR. ESP. PROF. INTELECTUAIS E CIENTÍFICAS												
3 TÉCNICOS E PROF. NÍVEL INTERMÉDIO	13	5										1
31 TÉC. E PROF. NÍV. INTER. C. FÍS. Q., ENG. E TRAB. SIM.	11	4										1
32 PROF. NÍV. INTERM. CIÊNCIAS DA VIDA E SAÚDE												
33 PROF. DE NÍVEL INTERMÉDIO DO ENSINO												
34 OUTR. TÉC. E PROF. DE NÍVEL INTERMÉDIO	2	1										
4 PESSOAL ADMINISTRATIVO E SIMILARES	8											
41 EMPREGADOS DE ESCRITÓRIO	5											
42 EMPR. RECEPÇÃO, CAIXAS, BILHETEIROS E SIM.	3											
5 PESSOAL DOS SERVIÇOS E VENDEDORES	12		1	1								1
51 PESS. SERV. DIR. E PARTIC., PROT. E SEGURANÇA	4		1	1								1
52 MANEQUINS, VENDEDORES E DEMONSTRADORES	8											
6 AGRICULT. E TRAB. QUAL. AGRIC. E PESCAS	21	4								7		
61 AGRIC. TRAB. QUAL. AGRIC., CRIA. ANIM. E PESCAS	21	4								7		
62 AGRIC. E PESC.- AGRIC. E PESCA DE SUBSISTÊNCIA												
7 OPERÁRIOS, ARTÍFICES E TRAB. SIMILARES	114	54	3	2		7				2	2	6
71 OPER., ART. E TRAB. SIM. IND. EXTRACT. E C. CIVIL	80	36	2	2		7				2	1	5
72 TRAB. METALURG. E METALOMEC. E TRAB. SIM.	33	18	1								1	1
73 MEC.P., OLEIR. VIDR., ART., T. ART.GRAF. E T. SIM.	1											
74 OUTR. OPERÁRIOS., ARTÍFICES E TRAB. SIMIL.												
8 OPER. INSTAL. E MÁQUINAS E TRAB. MONTAGEM	64	5	2				1			3	2	2
81 OPER. DE INSTALAÇÕES FIXAS E SIMILARES	7	1										1
82 OPER. MÁQUINAS E TRAB. DA MONTAGEM	4		1								1	
83 COND. VEÍC. EMBARC. E OP. EQUIP. PESAD. MÓVEIS	53	4	1				1			3	1	1
9 TRABALHADORES NÃO QUALIFICADOS	28	15		1		1				2	1	
91 TRAB. NÃO QUAL. DOS SERVIÇOS E COMÉRCIO	8	3										
92 TRAB. NÃO QUAL. DA AGRICULTURA E PESCAS	1									1		
93 TRAB. NÃO QUAL., C. C. E O. PÚB., I. TRANSF. TRANSP.	19	12		1		1				1	1	
CNP Ignorada	1											

(continua)

(continuação)

Quadro 117 Acidentes de trabalho mortais, por grupos profissionais, segundo o agente material associado ao contacto

2007

Total (Portugal e Estrangeiro) - Homens e Mulheres

CNP	Total	Veículos terrestres	Outros veículos de transporte	Materiais, object., prod., comp. máquina - estilhaços, poeiras	Substâncias químicas, explosivas, radioactivas, biológicas	Dispositivos e equipamentos de segurança	Equip. escritório e pessoais, mater. de desporto, armas, equip. doméstico	Organismos vivos e seres humanos	Resíduos diversos	Fenómenos físicos e elementos naturais	Outros ag. materiais não refer. nesta classificação	Nenhum agente material ou nenhuma informação
TOTAL	276	58	3	15	6			4	14	6		34
1 Q. SUP. ADMIN. PÚBLICA, DIR., Q. SUP. EMPRESA	14	5		1								3
11 Q. SUPERIORES DA ADMINISTRAÇÃO PÚBLICA												
12 DIRECTORES DE EMPRESA	3	1										1
13 DIRECT. E GERENTES DE PEQUENAS EMPRESAS	11	4		1								2
2 ESPECIALIST. PROF. INTELLECT. E CIENTÍFICAS	1	1										
21 ESP. CIÊNCIAS FÍSICAS, MAT. E ENGENHARIA	1	1										
22 ESP. CIÊNCIAS DA VIDA E PROF. DA SAÚDE												
23 DOCENT. ENSINO SEC., SUP. E PROF. SIMILARES												
24 OUTR. ESP. PROF. INTELLECTUAIS E CIENTÍFICAS												
3 TÉCNICOS E PROF. NÍVEL INTERMÉDIO	13	3			1					3		
31 TÉC. E PROF. NÍV. INTER. C. FÍS. Q., ENG. E TRAB. SIM.	11	2			1					3		
32 PROF. NÍV. INTERM. CIÊNCIAS DA VIDA E SAÚDE												
33 PROF. DE NÍVEL INTERMÉDIO DO ENSINO												
34 OUTR. TÉC. E PROF. DE NÍVEL INTERMÉDIO	2	1										
4 PESSOAL ADMINISTRATIVO E SIMILARES	8	4	2	1				1				
41 EMPREGADOS DE ESCRITÓRIO	5	3	1	1								
42 EMPR. RECEPÇÃO, CAIXAS, BILHETEIRAS E SIM.	3	1	1					1				
5 PESSOAL DOS SERVIÇOS E VENDEDORES	12	6										3
51 PESS. SERV. DIR. E PARTIC., PROT. E SEGURANÇA	4	1										
52 MANEQUINS, VENDEDORES E DEMONSTRADORES	8	5										3
6 AGRICULT. E TRAB. QUAL. AGRIC. E PISCAS	21	2		1	1			1	2	1		2
61 AGRIC. TRAB. QUAL. AGRIC., CRIA. ANIM. E PISCAS	21	2		1	1			1	2	1		2
62 AGRIC. E PESC.- AGRIC. E PESC. DE SUBSISTÊNCIA												
7 OPERÁRIOS, ARTÍFICES E TRAB. SIMILARES	114	7		8	4				10			9
71 OPER., ART. E TRAB. SIM. IND. EXTRACT. E C. CIVIL	80	5		4	3				9			4
72 TRAB. METALURG. E METALOMEC. E TRAB. SIM.	33	2		4	1				1			4
73 MEC. P., OLEIR. VIDR., ART., T. ART. GRÁF. E T. SIM.	1											1
74 OUTR. OPERÁRIOS, ARTÍFICES E TRAB. SIMIL.												
8 OPER. INSTAL. E MÁQUINAS E TRAB. MONTAGEM	64	26	1	3				1	1	2		15
81 OPER. DE INSTALAÇÕES FIXAS E SIMILARES	7							1		1		3
82 OPER. MÁQUINAS E TRAB. DA MONTAGEM	4									1		1
83 COND.VEÍC. EMBARC. E OP. EQUIP. PESAD. MÓVEIS	53	26	1	3					1			11
9 TRABALHADORES NÃO QUALIFICADOS	28	4		1				1	1			1
91 TRAB. NÃO QUAL. DOS SERVIÇOS E COMÉRCIO	8	3						1				1
92 TRAB. NÃO QUAL. DA AGRICULTURA E PISCAS	1											
93 TRAB. NÃO QUAL., C. C. E O. PÚB., I. TRANSF. TRANSP.	19	1		1					1			
CNP Ignorada	1											1

Quadro 118 Acidentes de trabalho não mortais, por grupos profissionais, segundo o agente material associado ao contacto

Total (Portugal e Estrangeiro) - Homens e Mulheres												
2007												
CNP	Total	Edifícios, superfícies - ao nível do solo	Edifícios, construções, superfícies - acima do solo	Edifícios, construções, superfícies - abaixo do solo	Dispositivos de distribuição de matéria, de alimentação, canalização	Motores, dispositivos de transmissão de energia e de armazenamento	Ferramentas manuais - não motorizadas	Ferramentas sustidas ou conduzidas manualmente - mecânicas	Ferramentas manuais - sem especializações quanto à motorização	Máquinas e equipamentos - portáteis ou móveis	Máquinas e equipamentos - fixos	Dispositivos de transport. e armazenamento
TOTAL	237 133	35 827	6 916	280	981	713	13 467	4 060	611	914	9 246	14 095
1 Q. SUP. ADMIN. PÚBLICA, DIR., Q. SUP. EMPRESA	10 916	2 218	534	7	35	5	388	155	24	18	366	491
11 Q. SUPERIORES DA ADMINISTRAÇÃO PÚBLICA	5											
12 DIRECTORES DE EMPRESA	4 098	844	206	7	20		118	41	9		217	222
13 DIRECT. E GERENTES DE PEQUENAS EMPRESAS	6 813	1 374	328		15	5	270	114	15	18	149	269
2 ESPECIALIST. PROF. INTELECT. E CIENTÍFICAS	3 209	557	147	15	5	5	735	4	5		36	94
21 ESP. CIÊNCIAS FÍSICAS, MAT. E ENGENHARIA	911	194	41	5	5	5	21	4			22	35
22 ESP. CIÊNCIAS DA VIDA E PROF. DA SAÚDE	1 464	138	35	5			681		5		14	50
23 DOCENT. ENSINO SEC., SUP. E PROF. SIMILARES	222	42	35				11					4
24 OUTR. ESP. PROF. INTELECTUAIS E CIENTÍFICAS	612	183	36	5			22					5
3 TÉCNICOS E PROF. NÍVEL INTERMÉDIO	9 402	1 660	495	7	20	57	354	43	9	20	193	393
31 TÉC. E PROF. NÍV. INTER. C. FÍS. Q., ENG. E TRAB. SIM.	4 228	642	251	2	15	48	211	43	5	20	104	161
32 PROF. NÍV. INTERM. CIÊNCIAS DA VIDA E SAÚDE	292	53	17				25				10	
33 PROF. DE NÍVEL INTERMÉDIO DO ENSINO	507	167	11				14				5	
34 OUTR. TÉC. E PROF. DE NÍVEL INTERMÉDIO	4 375	798	216	5	5	9	104		4		74	232
4 PESSOAL ADMINISTRATIVO E SIMILARES	8 765	1 727	468	5	24	14	252	19	14	1	106	845
41 EMPREGADOS DE ESCRITÓRIO	8 008	1 531	395		24	14	225	15	14	1	96	815
42 EMPR. RECEPÇÃO, CAIXAS, BILHETEIROS E SIM.	757	196	73	5			27	4			10	30
5 PESSOAL DOS SERVIÇOS E VENDEDORES	27 640	5 102	887	11	44	45	2 591	159	41	1	991	2 350
51 PESS. SERV. DIR. E PARTIC., PROT. E SEGURANÇA	17 314	3 437	512	6	29	19	1 927	86	31	1	518	738
52 MANEQUINS, VENDEDORES E DEMONSTRADORES	10 326	1 665	375	5	15	26	664	73	10		473	1 612
6 AGRICULT. E TRAB. QUAL. AGRIC. E PESCAS	6 248	1 138	98	25	15		475	240	21	169	56	318
61 AGRIC. TRAB. QUAL. AGRIC., CRIA. ANIM. E PESCAS	6 248	1 138	98	25	15		475	240	21	169	56	318
62 AGRIC. E PESC.- AGRIC. E PESCA DE SUBSISTÊNCIA												
7 OPERÁRIOS, ARTÍFICES E TRAB. SIMILARES	89 206	11 182	2 214	115	503	405	5 495	2 523	334	286	3 728	3 200
71 OPER., ART. E TRAB. SIM. ND. EXTRACT. E C. CIVIL	38 506	6 723	1 333	80	258	168	1 500	1 300	164	235	950	954
72 TRAB. METALURG. E METALOMEC. E TRAB. SIM.	35 149	2 815	634	35	193	236	1 781	1 034	118	50	1 169	1 100
73 MEC. P., OLEIR. VIDR., ART., T. ART. GRÁF. E T. SIM.	1 501	125	37		11		91	10	4		73	117
74 OUTR. OPERÁRIOS., ARTÍFICES E TRAB. SIMIL.	14 050	1 519	210		41	1	2 123	179	48	1	1 536	1 029
8 OPER. INSTAL. E MÁQUINAS E TRAB. MONTAGEM	32 112	3 574	391	19	109	67	1 119	271	61	218	2 221	2 449
81 OPER. DE INSTALAÇÕES FIXAS E SIMILARES	2 791	223	48		13		73	47	14	1	250	190
82 OPER. MÁQUINAS E TRAB. DA MONTAGEM	15 417	1 299	147		53	47	711	128	42	23	1 838	1 099
83 COND. VEÍC. EMBARC. E OP. EQUIP. PESAD. MÓVEIS	13 904	2 052	196	19	43	20	335	96	5	194	133	1 160
9 TRABALHADORES NÃO QUALIFICADOS	38 415	6 860	1 348	65	183	86	1 463	426	76	180	1 132	3 234
91 TRAB. NÃO QUAL. DOS SERVIÇOS E COMÉRCIO	17 115	4 052	814	19	103	33	631	72	10	35	285	1 225
92 TRAB. NÃO QUAL. DA AGRICULTURA E PESCAS	883	204	18	10	5	10	54	47	14	27	9	32
93 TRAB. NÃO QUAL., C. C. E O. PÚBL., I. TRANSF. TRANSP.	20 417	2 604	516	36	75	43	778	307	52	118	838	1 977
CNP Ignorada	11 220	1 809	334	11	43	29	595	220	26	21	417	721

(continua)

(continuação)

Quadro 118 Acidentes de trabalho não mortais, por grupos profissionais, segundo o agente material associado ao contacto

2007												Total (Portugal e Estrangeiro) - Homens e Mulheres
CNP	Total	Veículos terrestres	Outros veículos de transporte	Materiais, object., prod., comp. máquina - estilhaços, poeiras	Substâncias químicas, explosivas, radioactivas, biológicas	Dispositivos e equipamentos de segurança	Equip. escritório e pessoais, mater. de desporto, armas, equip. doméstico	Organismos vivos e seres humanos	Resíduos diversos	Fenómenos físicos e elementos naturais	Outros ag. materiais não refer. nesta classificação	Nenhum agente material ou nenhuma informação
TOTAL	237 133	3 644	632	58 492	6 427	260	4 084	2 944	2 575	841	27	70 097
1 Q. SUP. ADMIN. PÚBLICA, DIR., Q. SUP. EMPRESA	10 916	201	6	2 039	132	14	261	71	93	21		3 837
11 Q.SUPERIORES DA ADMINISTRAÇÃO PÚBLICA	5			5								
12 DIRECTORES DE EMPRESA	4 098	84	5	716	25	5	121	23	16	7		1 412
13 DIRECT. E GERENTES DE PEQUENAS EMPRESAS	6 813	117	1	1 318	107	9	140	48	77	14		2 425
2 ESPECIALIST. PROF. INTELECT. E CIENTÍFICAS	3 209	76	2	204	197	9	73	141	38	5		861
21 ESP. CIÊNCIAS FÍSICAS, MAT. E ENGENHARIA	911	49	2	146	37	9	10	19	6			301
22 ESP. CIÊNCIAS DA VIDA E PROF. DA SAÚDE	1 464	12		15	160		27	86	32			204
23 DOCENT. ENSINO SEC., SUP. E PROF. SIMILARES	222			9			2	27				92
24 OUTR. ESP. PROF. INTELECTUAIS E CIENTÍFICAS	612	15		34			34	9		5		264
3 TÉCNICOS E PROF. NÍVEL INTERMÉDIO	9 402	188	32	1 174	227	17	300	325	49	104		3 735
31 TÉC. E PROF. NÍV. INTER. C. FÍS. Q., ENG. E TRAB. SIM.	4 228	28	32	705	145	4	87	38	24	89		1 574
32 PROF. NÍV. INTERM. CIÊNCIAS DA VIDA E SAÚDE	292	31		25	22		9					100
33 PROF. DE NÍVEL INTERMÉDIO DO ENSINO	507	20			10		51	21	5			203
34 OUTR.TÉC. E PROF. DE NÍVEL INTERMÉDIO	4 375	109		444	50	13	153	266	20	15		1 858
4 PESSOAL ADMINISTRATIVO E SIMILARES	8 765	225	10	1 088	117	18	406	107	52	10		3 257
41 EMPREGADOS DE ESCRITÓRIO	8 008	203	5	1 029	100	18	351	97	46	10		3 019
42 EMPR. RECEPÇÃO, CAIXAS, BILHETEIRO E SIM.	757	22	5	59	17		55	10	6			238
5 PESSOAL DOS SERVIÇOS E VENDEDORES	27 640	310	50	2 151	1 400	29	1 262	505	340	343		9 028
51 PESS. SERV. DIR. E PARTIC., PROT. E SEGURANÇA	17 314	170	45	1 234	1 207	25	861	408	251	337		5 472
52 MANEQUINS, VENDEDORES E DEMONSTRADORES	10 326	140	5	917	193	4	401	97	89	6		3 556
6 AGRICULT. E TRAB. QUAL. AGRIC. E PISCAS	6 248	66	198	889	68	5	10	680	331	7		1 439
61 AGRIC.TRAB. QUAL. AGRIC., CRIA. ANIM. E PISCAS	6 248	66	198	889	68	5	10	680	331	7		1 439
62 AGRIC. E PESC.- AGRIC. E PESCA DE SUBSISTÊNCIA												
7 OPERÁRIOS, ARTÍFICES E TRAB. SIMILARES	89 206	566	63	31 480	2 014	52	672	221	620	219	9	23 305
71 OPER., ART. E TRAB. SIM. IND. EXTRACT. E C. CIVIL	38 506	223	14	12 593	609	40	124	70	308	112		10 748
72 TRAB. METALURG. E METALOMEC. E TRAB. SIM.	35 149	285	44	15 614	952	12	198	66	115	92	9	8 597
73 MEC. P., OLEIR.VIDR., ART., T. ART. GRÁF. E T. SIM.	1 501			568	28		10		5	5		417
74 OUTR. OPERÁRIOS., ARTÍFICES E TRAB. SIMIL.	14 050	58	5	2 705	425		340	85	192	10		3 543
8 OPER. INSTAL. E MÁQUINAS E TRAB. MONTAGEM	32 112	1 106	175	9 108	842	28	212	228	293	49		9 572
81 OPER. DE INSTALAÇÕES FIXAS E SIMILARES	2 791	6	8	917	122	4	20	16	67	3		769
82 OPER. MÁQUINAS E TRAB. DA MONTAGEM	15 417	41	5	5 201	532	5	123	35	101	24		3 963
83 COND. VEÍC. EMBARC.E OP. EQUIP. PESAD. MÓVEIS	13 904	1 059	162	2 990	188	19	69	177	125	22		4 840
9 TRABALHADORES NÃO QUALIFICADOS	38 415	730	58	7 881	1 205	78	725	537	624	69	13	11 442
91 TRAB. NÃO QUAL. DOS SERVIÇOS E COMÉRCIO	17 115	539	15	1 815	661	58	573	331	351	17	13	5 463
92 TRAB. NÃO QUAL. DA AGRICULTURA E PISCAS	883	9		153	32			81	49			129
93 TRAB. NÃO QUAL., C. C. E O. PÚB., I. TRANSF. TRANSP.	20 417	182	43	5 913	512	20	152	125	224	52		5 850
CNP Ignorada	11 220	176	38	2 478	225	10	163	129	135	14	5	3 621

CONSEQUÊNCIA DO ACIDENTE

Quadro 119 Acidentes de trabalho não mortais, por actividade económica, sem ausência e com ausência ao longo de um ano

2007

Total (Portugal e Estrangeiro) - Homens e Mulheres

CAE/Rev.2.1	Total	Sem dias de ausência	1 a 29 dias	30 a 59 dias	60 a 90 dias	91 a 120 dias	121 a 150 dias	151 a 180 dias	181 a 211 dias	212 a 242 dias	243 a 272 dias	273 a 303 dias	304 a 334 dias	335 a 366 dias
TOTAL	237 133	63 546	117 371	25 777	10 422	5 592	3 779	2 577	1 836	1 491	982	791	725	2 244
A. AGRICULT., PROD. ANIMAL, CAÇA, SILVICULTURA	5 755	1 201	2 870	790	319	148	132	80	44	37	24	19	7	84
B. PESCA	1 444	395	657	178	77	42	39	17	7	16	11	1	4	
C. INDÚSTRIAS EXTRACTIVAS	2 096	473	1 058	252	97	57	49	27		16	18		10	39
CA Extracção de produtos energéticos														
CB Ind. extractivas, com excl. da extração prod. energéticos	2 096	473	1 058	252	97	57	49	27		16	18		10	39
D. INDÚSTRIAS TRANSFORMADORAS	77 374	20 651	40 356	7 629	3 040	1 735	995	710	538	399	274	281	192	574
DA Ind. alimentares, das bebidas e do tabaco	9 761	2 840	4 830	964	345	175	155	133	66	53	38	40	30	92
DB Ind. têxtil	7 177	2 000	3 469	871	307	181	64	75	48	27	33	23	26	53
DC Ind. do couro e dos produtos do couro	2 308	449	1 303	230	131	67	42	27	30	10	5	10		4
DD Ind. da madeira e da cortiça e suas obras	6 122	1 224	3 197	888	289	164	114	62	57	19	19	21	15	53
DE Ind. de pasta, de papel e cartão, e seus artigos	1 994	522	996	219	106	43	18	24	13	5	5	15	11	17
DF Fab. coque, prod. petrolif. refinados e combust. nuclear	11		6				5							
DG Fab. prod. químicos e de fibras sintéticas ou artificiais	1 323	314	665	116	123	28	14	4	21		13	8	6	11
DH Fab. de artigos de borracha e matérias plásticas	3 052	684	1 711	285	148	69	38	20	21	21	6	8	4	37
DI Fab. de outros produtos minerais não metálicos	7 259	1 711	3 942	813	256	129	104	90	19	54	27	38	28	48
DJ Ind. metalúrgicas de base e produtos metálicos	17 465	5 294	9 022	1 372	610	388	165	125	106	78	68	51	43	143
DK Fab. de máquinas e de equipamentos, n.e.	6 726	2 130	3 558	465	186	127	102	44	39	29	5	14		27
DL Fab. de equipamento eléctrico e de óptica	1 925	524	952	166	85	67	15	25	19	17	14	16	5	20
DM Fab. de material de transporte	5 197	1 735	2 586	384	143	106	58	34	41	30	18	29	11	22
DN Ind. transformadoras, n.e.	7 054	1 224	4 119	856	311	191	101	47	58	56	23	8	13	47
E. PROD. E DISTRIB. ELECTRICIDADE, GÁS E ÁGUA	1 067	339	533	119	30	13	15			8	5			5
F. CONSTRUÇÃO	47 219	11 350	22 781	5 863	2 378	1 224	925	613	479	360	264	165	197	620
G. COM. GROSSO E RETALHO, REP. VEIC. AUTO MOTO, E BENS DE USO PESS. DOMÉSTICO	37 718	9 671	19 396	4 154	1 579	808	554	366	239	229	159	88	98	377
H. ALOJAMENTO E RESTAURAÇÃO	11 880	3 052	6 120	1 298	500	267	120	159	65	85	53	29	42	90
I. TRANSPORTES, ARMAZEN. E COMUNICAÇÕES	10 422	2 516	4 809	1 275	588	314	259	143	139	96	65	77	51	90
J. ACTIVIDADES FINANCEIRAS	635	344	132	55	31	10	10	15	9	10	1	5	7	6
K. ACTIVIDADES IMOBILIÁRIAS, ALUGUERES E SERVIÇOS PRESTADOS ÀS EMPRESAS	16 874	5 096	8 112	1 707	705	295	300	206	98	67	40	57	45	146
L. ADMINISTRAÇÃO PÚBLICA, DEFESA E SEGURANÇA SOCIAL OBRIGATÓRIA	6 335	1 645	3 056	706	313	203	108	76	70	51	27	19	19	42
M. EDUCAÇÃO	2 232	925	888	161	86	67	41	10	5	11	13	5	3	17
N. SAÚDE E ACÇÃO SOCIAL	9 062	3 511	3 658	860	345	245	102	84	90	44	11	19	31	62
O. OUT. ACTV. DE SERV. COL. SOC. E PESSOAIS	6 548	2 259	2 757	654	316	149	118	59	51	61	15	20	8	81
P. FAMÍLIAS COM EMPREGADOS DOMÉSTICOS	313	90	103	59	14	11	6	9	1			4	11	5
Q. ORG. INTERN. E O. INST. EXTRA-TERRITORIAIS														
CAE Ignorada	159	28	85	17	4	4	6	3	1	1	2	2		6

Quadro 120 Acidentes de trabalho não mortais, por actividade económica, sem ausência e com ausência ao longo de um ano

2007

Continente - Homens e Mulheres

	Total	Sem dias de ausência	1 a 29 dias	30 a 59 dias	60 a 90 dias	91 a 120 dias	121 a 150 dias	151 a 180 dias	181 a 211 dias	212 a 242 dias	243 a 272 dias	273 a 303 dias	304 a 334 dias	335 a 366 dias
CAE/Rev.2.1														
TOTAL	225 902	59 949	112 586	24 548	9 867	5 306	3 555	2 447	1 743	1 417	928	756	681	2 119
A. AGRICULT., PROD. ANIMAL, CAÇA, SILVICULTURA	5 613	1 162	2 813	775	315	141	127	77	39	35	24	19	4	82
B. PESCA	1 318	375	598	156	67	40	35	15	5	14	10		3	
C. INDÚSTRIAS EXTRACTIVAS	2 044	458	1 031	246	95	56	49	27		16	18		10	38
CA Extracção de produtos energéticos														
CB Ind. extractivas, com excl. da extração prod. energéticos	2 044	458	1 031	246	95	56	49	27		16	18		10	38
D. INDÚSTRIAS TRANSFORMADORAS	76 148	20 260	39 814	7 499	2 973	1 705	976	696	535	393	269	278	186	564
DA Ind. alimentares, das bebidas e do tabaco	9 398	2 731	4 653	936	326	164	147	128	65	53	38	40	29	88
DB Ind. têxtil	7 168	1 996	3 466	869	307	181	64	75	48	27	33	23	26	53
DC Ind. do couro e dos produtos do couro	2 308	449	1 303	230	131	67	42	27	30	10	5	10		4
DD Ind. da madeira e da cortiça e suas obras	5 994	1 194	3 137	869	280	161	113	59	56	19	19	20	15	52
DE Ind. de pasta, de papel e cartão, e seus artigos	1 983	515	995	218	105	43	18	24	13	5	5	14	11	17
DF Fab. coque, prod. petrolif. refinados e combust. nuclear	11		6				5							
DG Fab. prod. químicos e de fibras sintéticas ou artificiais	1 317	313	663	114	123	28	14	4	21		13	8	5	11
DH Fab. de artigos de borracha e matérias plásticas	3 033	679	1 697	285	148	69	38	20	21	21	6	8	4	37
DI Fab. de outros produtos minerais não metálicos	7 179	1 683	3 911	803	248	129	104	90	19	53	26	37	28	48
DJ Ind. metalúrgicas de base e produtos metálicos	16 991	5 130	8 812	1 323	589	379	161	121	105	76	65	51	40	139
DK Fab. de máquinas e de equipamentos, n.e.	6 658	2 103	3 531	459	181	127	101	43	39	28	5	14		27
DL Fab. de equipamento eléctrico e de óptica	1 916	522	949	165	84	66	15	25	19	17	14	16	4	20
DM Fab. de material de transporte	5 167	1 726	2 579	377	142	103	56	34	41	29	18	29	11	22
DN Ind. transformadoras, n.e.	7 025	1 219	4 112	851	309	188	98	46	58	55	22	8	13	46
E. PROD. E DISTRIB. ELECTRICIDADE, GÁS E ÁGUA	928	295	474	98	23	9	15			6	5			3
F. CONSTRUÇÃO	41 829	9 580	20 590	5 270	2 112	1 074	806	548	425	323	231	149	171	550
G. COM. GROSSO E RETALHO, REP. VEIC. AUTO MOTO, E BENS DE USO PESS. DOMÉSTICO	36 470	9 287	18 790	4 036	1 524	786	535	357	230	224	158	83	94	366
H. ALOJAMENTO E RESTAURAÇÃO	11 241	2 873	5 784	1 238	478	254	109	151	63	85	50	26	41	89
I. TRANSPORTES, ARMAZEN. E COMUNICAÇÕES	9 700	2 316	4 513	1 181	550	288	240	129	132	89	59	73	49	81
J. ACTIVIDADES FINANCEIRAS	618	336	127	54	31	9	10	15	9	10		5	7	5
K. ACTIVIDADES IMOBILIÁRIAS, ALUGUERES E SERVIÇOS PRESTADOS ÀS EMPRESAS	16 114	4 809	7 801	1 629	673	287	289	198	93	61	37	56	45	136
L. ADMINISTRAÇÃO PÚBLICA, DEFESA E SEGURANÇA SOCIAL OBRIGATÓRIA	6 127	1 586	2 969	680	297	196	102	72	70	50	27	19	19	40
M. EDUCAÇÃO	2 146	887	855	157	80	66	40	10	5	10	13	5	3	15
N. SAÚDE E ACÇÃO SOCIAL	8 889	3 449	3 586	838	338	240	101	84	90	43	10	19	30	61
O. OUT. ACTV. DE SERV. COL. SOC. E PESSOAIS	6 310	2 176	2 678	625	300	141	112	56	46	57	15	18	8	78
P. FAMÍLIAS COM EMPREGADOS DOMÉSTICOS	275	81	90	51	9	10	5	9				4	11	5
Q. ORG. INTERN. E O. INST. EXTRA-TERRITORIAIS														
CAE Ignorada	132	19	73	15	2	4	4	3	1	1	2	2		6

Quadro 121 Acidentes de trabalho não mortais, por actividade económica, segundo o escalão de dias perdidos

2007

Total (Portugal e Estrangeiro) - Homens e Mulheres

CAE/Rev.2.1	Total	Sem dias de ausência	1 a 3 dias	4 a 6 dias	7 a 13 dias	14 a 20 dias	21 a 29 dias	30 a 366 dias
TOTAL	237 133	63 546	9 116	14 223	44 096	29 565	20 371	56 216
A. AGRICULT., PROD. ANIMAL, CAÇA, SILVICULTURA	5 755	1 201	150	260	1 044	730	686	1 684
B. PESCA	1 444	395	24	30	248	241	114	392
C. INDÚSTRIAS EXTRACTIVAS	2 096	473	37	119	366	349	187	565
CA Extracção de produtos energéticos								
CB Ind. extractivas, com excl. da extracção prod. energéticos	2 096	473	37	119	366	349	187	565
D. INDÚSTRIAS TRANSFORMADORAS	77 374	20 651	3 452	5 608	15 232	9 683	6 381	16 367
DA Ind. alimentares, das bebidas e do tabaco	9 761	2 840	225	671	1 809	1 171	954	2 091
DB Ind. têxtil	7 177	2 000	284	504	1 201	814	666	1 708
DC Ind. do couro e dos produtos do couro	2 308	449	63	146	475	382	237	556
DD Ind. da madeira e da cortiça e suas obras	6 122	1 224	186	280	1 174	948	609	1 701
DE Ind. de pasta, de papel e cartão, e seus artigos	1 994	522	69	130	347	290	160	476
DF Fab. coque, prod. petrolif. refinados e combust. nuclear	11				5	1		5
DG Fab. prod. químicos e de fibras sintéticas ou artificiais	1 323	314	80	88	249	137	111	344
DH Fab. de artigos de borracha e matérias plásticas	3 052	684	149	269	683	414	196	657
DI Fab. de outros produtos minerais não metálicos	7 259	1 711	276	501	1 493	985	687	1 606
DJ Ind. metalúrgicas de base e produtos metálicos	17 465	5 294	934	1 408	3 413	2 032	1 235	3 149
DK Fab. de máquinas e de equipamentos, n.e.	6 726	2 130	456	622	1 428	656	396	1 038
DL Fab. de equipamento eléctrico e de óptica	1 925	524	99	158	362	211	122	449
DM Fab. de material de transporte	5 197	1 735	321	405	998	539	323	876
DN Ind. transformadoras, n.e.	7 054	1 224	310	426	1 595	1 103	685	1 711
E. PROD. E DISTRIB. ELECTRICIDADE, GÁS E ÁGUA	1 067	339	40	48	199	162	84	195
F. CONSTRUÇÃO	47 219	11 350	1 515	2 314	8 298	6 174	4 480	13 088
G. COM. GROSSO E RETALHO, REP. VEIC. AUTO MOTO, E BENS DE USO PESS. DOMÉSTICO	37 718	9 671	1 516	2 202	7 503	4 879	3 296	8 651
H. ALOJAMENTO E RESTAURAÇÃO	11 880	3 052	391	590	2 509	1 600	1 030	2 708
I. TRANSPORTES, ARMAZEN. E COMUNICAÇÕES	10 422	2 516	374	622	1 696	1 215	902	3 097
J. ACTIVIDADES FINANCEIRAS	635	344	5	21	49	36	21	159
K. ACTIVIDADES IMOBILIÁRIAS, ALUGUERES E SERVIÇOS PRESTADOS ÀS EMPRESAS	16 874	5 096	667	1 069	3 171	1 983	1 222	3 666
L. ADMINISTRAÇÃO PÚBLICA, DEFESA E SEGURANÇA SOCIAL OBRIGATÓRIA	6 335	1 645	210	402	1 108	777	559	1 634
M. EDUCAÇÃO	2 232	925	113	109	325	194	147	419
N. SAÚDE E ACÇÃO SOCIAL	9 062	3 511	312	403	1 358	899	686	1 893
O. OUT. ACTV. DE SERV. COL. SOC. E PESSOAIS	6 548	2 259	292	412	927	597	529	1 532
P. FAMÍLIAS COM EMPREGADOS DOMÉSTICOS	313	90	5	5	31	33	29	120
Q. ORG. INTERN. E O. INST. EXTRA-TERRITORIAIS								
CAE Ignorada	159	28	13	9	32	13	18	46

Quadro 122 Acidentes de trabalho não mortais, por actividade económica, segundo o escalão de dias pedidos

2007

Continente - Homens e Mulheres

CAE/Rev.2.1	Total	Sem dias de ausência	1 a 3 dias	4 a 6 dias	7 a 13 dias	14 a 20 dias	21 a 29 dias	30 a 366 dias
TOTAL	225 902	59 949	8 702	13 710	42 404	28 329	19 441	53 367
A. AGRICULT., PROD. ANIMAL, CAÇA, SILVICULTURA	5 613	1 162	146	255	1 025	711	676	1 638
B. PESCA	1 318	375	20	29	231	225	93	345
C. INDÚSTRIAS EXTRACTIVAS	2 044	458	32	115	360	341	183	555
CA Extracção de produtos energéticos								
CB Ind. extractivas, com excl. da extracção prod. energéticos	2 044	458	32	115	360	341	183	555
D. INDÚSTRIAS TRANSFORMADORAS	76 148	20 260	3 405	5 560	15 024	9 553	6 272	16 074
DA Ind. alimentares, das bebidas e do tabaco	9 398	2 731	211	655	1 738	1 123	926	2 014
DB Ind. têxtil	7 168	1 996	284	504	1 199	814	665	1 706
DC Ind. do couro e dos produtos do couro	2 308	449	63	146	475	382	237	556
DD Ind. da madeira e da cortiça e suas obras	5 994	1 194	181	276	1 153	930	597	1 663
DE Ind. de pasta, de papel e cartão, e seus artigos	1 983	515	69	130	347	290	159	473
DF Fab. coque, prod. petrolif. refinados e combust. nuclear	11				5	1		5
DG Fab. prod. químicos e de fibras sintéticas ou artificiais	1 317	313	80	88	249	136	110	341
DH Fab. de artigos de borracha e matérias plásticas	3 033	679	148	269	679	410	191	657
DI Fab. de outros produtos minerais não metálicos	7 179	1 683	274	498	1 480	981	678	1 585
DJ Ind. metalúrgicas de base e produtos metálicos	16 991	5 130	916	1 387	3 328	1 986	1 195	3 049
DK Fab. de máquinas e de equipamentos, n.e.	6 658	2 103	450	618	1 418	654	391	1 024
DL Fab. de equipamento eléctrico e de óptica	1 916	522	98	158	362	210	121	445
DM Fab. de material de transporte	5 167	1 726	321	405	997	536	320	862
DN Ind. transformadoras, n.e.	7 025	1 219	310	426	1 594	1 100	682	1 694
E. PROD. E DISTRIB. ELECTRICIDADE, GÁS E ÁGUA	928	295	37	42	181	143	71	159
F. CONSTRUÇÃO	41 829	9 580	1 316	2 096	7 576	5 570	4 032	11 659
G. COM. GROSSO E RETALHO, REP. VEIC. AUTO MOTO, E BENS DE USO PESS. DOMÉSTICO	36 470	9 287	1 466	2 116	7 268	4 726	3 214	8 393
H. ALOJAMENTO E RESTAURAÇÃO	11 241	2 873	371	552	2 357	1 523	981	2 584
I. TRANSPORTES, ARMAZEN. E COMUNICAÇÕES	9 700	2 316	350	589	1 590	1 143	841	2 871
J. ACTIVIDADES FINANCEIRAS	618	336	4	20	48	36	19	155
K. ACTIVIDADES IMOBILIÁRIAS, ALUGUERES E SERVIÇOS PRESTADOS ÀS EMPRESAS	16 114	4 809	636	1 033	3 062	1 912	1 158	3 504
L. ADMINISTRAÇÃO PÚBLICA, DEFESA E SEGURANÇA SOCIAL OBRIGATÓRIA	6 127	1 586	205	393	1 074	762	535	1 572
M. EDUCAÇÃO	2 146	887	110	100	315	186	144	404
N. SAÚDE E ACÇÃO SOCIAL	8 889	3 449	306	396	1 327	884	673	1 854
O. OUT. ACTIV. DE SERV. COL. SOC. E PESSOAIS	6 310	2 176	281	403	907	576	511	1 456
P. FAMÍLIAS COM EMPREGADOS DOMÉSTICOS	275	81	4	4	29	29	24	104
Q. ORG. INTERN. E O. INST. EXTRA-TERRITORIAIS								
CAE Ignorada	132	19	13	7	30	9	14	40

Quadro 123 Dias de ausência, por actividade económica, segundo o escalão de dias perdidos, ao longo do ano

2007		Total (Portugal e Estrangeiro) - Homens e Mulheres												
		Total	1 a 29 dias	30 a 59 dias	60 a 90 dias	91 a 120 dias	121 a 150 dias	151 a 180 dias	181 a 211 dias	212 a 242 dias	243 a 272 dias	273 a 303 dias	304 a 334 dias	335 a 366 dias
CAE/Rev.2.1														
TOTAL		7 068 416	1 515 698	1 066 472	759 134	579 289	508 585	424 365	358 323	337 812	251 370	228 131	230 629	808 608
A.	AGRICULT., PROD. ANIMAL, CAÇA, SILVICULTURA	204 718	40 780	33 466	23 145	15 148	17 718	13 465	8 600	8 324	6 076	5 412	2 217	30 367
B.	PESCA	44 357	9 426	7 039	5 648	4 494	5 436	2 932	1 430	3 662	2 772	286	1 232	
C.	INDÚSTRIAS EXTRACTIVAS	74 387	14 892	10 079	7 129	6 026	6 643	4 276		3 648	4 607		3 175	13 912
CA	Extracção de produtos energéticos													
CB	Ind. extractivas, com excl. da extração prod. energéticos	74 387	14 892	10 079	7 129	6 026	6 643	4 276		3 648	4 607		3 175	13 912
D.	INDÚSTRIAS TRANSFORMADORAS	2 087 168	503 689	314 036	221 267	180 287	134 028	116 752	105 263	90 756	70 155	81 578	61 848	207 509
DA	Ind. alimentares, das bebidas e do tabaco	280 501	65 077	39 663	25 262	18 216	20 967	22 077	12 907	11 846	9 652	11 780	9 703	33 351
DB	Ind. têxtil	202 162	45 257	36 492	22 194	18 896	8 787	12 224	9 477	5 958	8 463	6 796	8 386	19 232
DC	Ind. do couro e dos produtos do couro	66 582	17 896	9 109	9 208	6 525	5 688	4 364	5 863	2 135	1 325	3 005		1 464
DD	Ind. da madeira e da cortiça e suas obras	195 281	44 767	36 047	21 426	16 948	15 446	10 079	11 065	4 391	5 015	6 082	4 860	19 155
DE	Ind. de pasta, de papel e cartão, e seus artigos	60 001	12 826	9 034	8 443	4 420	2 289	3 922	2 472	1 200	1 240	4 424	3 517	6 214
DF	Fab. coque, prod. petrolif. refinados e combust. nuclear	710	60				650							
DG	Fab. prod. químicos e de fibras sintéticas ou artificiais	42 764	8 006	4 506	9 147	2 974	1 864	656	4 130		3 257	2 304	1 909	4 011
DH	Fab. de artigos de borracha e matérias plásticas	85 342	20 145	11 676	10 800	7 031	5 088	3 315	4 118	4 730	1 464	2 276	1 224	13 475
DI	Fab. de outros produtos minerais não metálicos	204 940	50 907	33 608	18 174	13 039	13 762	15 048	3 741	12 335	6 987	10 977	8 991	17 371
DJ	Ind. metalúrgicas de base e produtos metálicos	425 512	106 159	56 457	44 054	40 316	22 341	20 473	20 619	17 662	17 319	14 812	13 823	51 477
DK	Fab. de máquinas e de equipamentos, n.e.	135 450	38 112	19 582	13 379	13 718	13 928	7 329	7 696	6 638	1 360	3 962		9 746
DL	Fab. de equipamento eléctrico e de óptica	61 875	10 935	7 170	5 840	7 138	2 070	3 981	3 871	3 866	3 532	4 626	1 631	7 215
DM	Fab. de material de transporte	119 563	29 273	16 155	10 408	11 076	7 630	5 710	8 031	7 014	4 575	8 158	3 614	7 919
DN	Ind. transformadoras, n.e.	206 485	54 269	34 537	22 932	19 990	13 518	7 574	11 273	12 981	5 966	2 376	4 190	16 879
E.	PROD. E DISTRIB. ELECTRICIDADE, GÁS E ÁGUA	22 266	6 972	4 861	2 183	1 380	1 995			1 775	1 275			1 825
F.	CONSTRUÇÃO	1 654 168	309 434	241 996	174 159	126 258	124 950	100 980	92 965	81 538	67 692	47 672	62 538	223 986
G.	COM. GROSSO E RETALHO, REP. VEIC. AUTO MOTO, E BENS DE USO PESS. DOMÉSTICO	1 084 045	249 228	172 218	113 745	84 137	74 203	59 831	46 655	51 829	40 640	25 114	30 741	135 704
H.	ALOJAMENTO E RESTAURAÇÃO	341 344	80 229	54 380	36 861	27 193	16 434	26 343	12 618	19 326	13 493	8 320	13 461	32 686
I.	TRANSPORTES, ARMAZEN. E COMUNICAÇÕES	386 778	62 985	53 557	42 786	32 802	34 925	23 689	27 050	21 476	16 752	22 064	16 131	32 561
J.	ACTIVIDADES FINANCEIRAS	21 284	1 731	2 395	2 276	1 028	1 425	2 305	1 838	2 150	272	1 470	2 233	2 161
K.	ACTIVIDADES IMOBILIÁRIAS, ALUGUERES E SERVIÇOS PRESTADOS ÀS EMPRESAS	454 159	100 764	70 355	51 365	30 121	39 773	33 973	19 600	15 074	10 272	16 358	14 275	52 229
L.	ADMINISTRAÇÃO PÚBLICA, DEFESA E SEGURANÇA SOCIAL OBRIGATÓRIA	197 455	39 453	28 100	23 564	20 906	14 180	12 647	13 681	11 584	6 902	5 416	5 923	15 099
M.	EDUCAÇÃO	52 356	10 586	6 424	6 053	6 767	5 415	1 700	1 030	2 542	3 321	1 450	966	6 102
N.	SAÚDE E ACÇÃO SOCIAL	230 870	48 113	36 688	25 233	25 617	13 880	13 871	17 230	9 926	2 758	5 393	9 840	22 321
O.	OUT. ACTV. DE SERV. COL. SOC. E PESSOAIS	190 334	34 715	27 550	22 446	15 537	15 885	9 680	9 966	13 983	3 880	5 808	2 580	28 304
P.	FAMÍLIAS COM EMPREGADOS DOMÉSTICOS	15 161	1 606	2 626	972	1 163	838	1 405	207			1 200	3 469	1 675
Q.	ORG. INTERN. E O. INST. EXTRA-TERRITORIAIS													
CAE Ignorada		7 566	1 095	702	302	425	857	516	190	219	503	590		2 167

Quadro 124 Dias de ausência, por actividade económica, segundo o escalão de dias perdidos, ao longo do ano

2007		Continente - Homens e Mulheres												
		Total	1 a 29 dias	30 a 59 dias	60 a 90 dias	91 a 120 dias	121 a 150 dias	151 a 180 dias	181 a 211 dias	212 a 242 dias	243 a 272 dias	273 a 303 dias	304 a 334 dias	335 a 366 dias
CAE/Rev.2.1														
TOTAL		6 713 377	1 452 220	1 014 974	718 347	549 665	478 150	403 011	340 244	321 119	237 524	218 110	216 601	763 412
A.	AGRICULT., PROD.ANIMAL, CAÇA, SILVICULTURA	198 153	40 006	32 844	22 857	14 444	17 053	12 968	7 651	7 895	6 076	5 412	1 292	29 655
B.	PESCA	38 845	8 448	6 057	4 927	4 282	4 864	2 610	1 020	3 186	2 527		924	
C.	INDÚSTRIAS EXTRACTIVAS	73 183	14 573	9 822	6 964	5 928	6 643	4 276		3 648	4 607		3 175	13 547
CA	Extracção de produtos energéticos													
CB	Ind. extractivas, com excl. da extração prod. energéticos	73 183	14 573	9 822	6 964	5 928	6 643	4 276		3 648	4 607		3 175	13 547
D.	INDÚSTRIAS TRANSFORMADORAS	2 051 925	496 535	308 482	216 430	177 217	131 366	114 400	104 655	89 435	68 880	80 718	59 932	203 875
DA	Ind. alimentares, das bebidas e do tabaco	270 550	62 790	38 444	23 859	17 122	19 824	21 227	12 712	11 846	9 652	11 780	9 391	31 903
DB	Ind. têxtil	202 040	45 219	36 408	22 194	18 896	8 787	12 224	9 477	5 958	8 463	6 796	8 386	19 232
DC	Ind. do couro e dos produtos do couro	66 582	17 896	9 109	9 208	6 525	5 688	4 364	5 863	2 135	1 325	3 005		1 464
DD	Ind. da madeira e da cortiça e suas obras	191 078	43 903	35 230	20 756	16 607	15 296	9 576	10 859	4 391	5 015	5 793	4 860	18 792
DE	Ind. de pasta, de papel e cartão, e seus artigos	59 560	12 799	8 979	8 364	4 420	2 289	3 922	2 472	1 200	1 240	4 144	3 517	6 214
DF	Fab. coque, prod. petrolif. refinados e combust. nuclear	710	60				650							
DG	Fab. prod. químicos e de fibras sintéticas ou artificiais	42 319	7 965	4 421	9 147	2 974	1 864	656	4 130		3 257	2 304	1 590	4 011
DH	Fab. de artigos de borracha e matérias plásticas	85 122	19 925	11 676	10 800	7 031	5 088	3 315	4 118	4 730	1 464	2 276	1 224	13 475
DI	Fab. de outros produtos minerais não metálicos	202 787	50 509	33 192	17 584	13 039	13 762	15 048	3 741	12 122	6 742	10 686	8 991	17 371
DJ	Ind. metalúrgicas de base e produtos metálicos	413 254	103 447	54 384	42 587	39 398	21 781	19 807	20 412	17 213	16 541	14 812	12 853	50 019
DK	Fab. de máquinas e de equipamentos, n.e.	134 043	37 847	19 329	13 009	13 718	13 801	7 151	7 696	6 424	1 360	3 962		9 746
DL	Fab. de equipamento eléctrico e de óptica	61 318	10 892	7 135	5 777	7 037	2 070	3 981	3 871	3 866	3 532	4 626	1 316	7 215
DM	Fab. de material de transporte	118 307	29 142	15 867	10 344	10 785	7 367	5 710	8 031	6 795	4 575	8 158	3 614	7 919
DN	Ind. transformadoras, n.e.	204 255	54 141	34 308	22 801	19 665	13 099	7 419	11 273	12 755	5 714	2 376	4 190	16 514
E.	PROD. E DISTRIB. ELECTRICIDADE, GÁS E ÁGUA	18 332	6 098	3 930	1 665	949	1 995			1 325	1 275			1 095
F.	CONSTRUÇÃO	1 472 010	279 658	217 124	154 480	110 621	108 853	90 358	82 506	73 195	59 230	43 109	54 240	198 636
G.	COM. GROSSO E RETALHO, REP. VEIC. AUTO MOTO, E BENS DE USO PESS. DOMÉSTICO	1 051 637	241 831	167 438	109 664	81 839	71 635	58 362	44 891	50 686	40 387	23 681	29 462	131 761
H.	ALOJAMENTO E RESTAURAÇÃO	326 220	76 066	51 861	35 246	25 871	14 899	25 053	12 233	19 326	12 752	7 457	13 136	32 320
I.	TRANSPORTES, ARMAZEN. E COMUNICAÇÕES	359 011	59 076	49 593	40 042	30 076	32 387	21 346	25 704	19 916	15 184	20 909	15 477	29 301
J.	ACTIVIDADES FINANCEIRAS	20 423	1 657	2 346	2 276	928	1 425	2 305	1 838	2 150		1 470	2 233	1 795
K.	ACTIVIDADES IMOBILIÁRIAS, ALUGUERES E SERVIÇOS PRESTADOS ÀS EMPRESAS	433 893	96 703	67 041	49 058	29 326	38 308	32 649	18 607	13 715	9 506	16 056	14 275	48 649
L.	ADMINISTRAÇÃO PÚBLICA, DEFESA E SEGURANÇA SOCIAL OBRIGATÓRIA	190 886	38 241	27 030	22 376	20 198	13 393	12 005	13 681	11 351	6 902	5 416	5 923	14 370
M.	EDUCAÇÃO	50 178	10 230	6 257	5 605	6 662	5 281	1 700	1 030	2 305	3 321	1 450	966	5 371
N.	SAÚDE E ACÇÃO SOCIAL	226 704	47 188	35 810	24 700	25 102	13 735	13 871	17 230	9 708	2 494	5 393	9 517	21 956
O.	OUT. ACTV. DE SERV. COL. SOC. E PESSOAIS	181 332	33 625	26 414	21 303	14 742	15 046	9 187	9 008	13 059	3 880	5 249	2 580	27 239
P.	FAMÍLIAS COM EMPREGADOS DOMÉSTICOS	13 790	1 387	2 305	599	1 055	695	1 405				1 200	3 469	1 675
Q.	ORG. INTERN. E O. INST. EXTRA-TERRITORIAIS													
CAE Ignorada		6 855	898	620	155	425	572	516	190	219	503	590		2 167

Quadro 125 Dias de ausência, por actividade económica, segundo o escalão de dias perdidos

2007

Total (Portugal e Estrangeiro) - Homens e Mulheres

CAE/Rev.2.1	Total	1 a 3 dias	4 a 6 dias	7 a 13 dias	14 a 20 dias	21 a 29 dias	30 a 90 dias	91 a 180 dias	181 e mais dias
TOTAL	7 068 416	17 714	72 514	433 825	490 869	500 776	1 825 606	1 512 239	2 214 873
A. AGRICULT., PROD. ANIMAL, CAÇA, ILVICULTURA	204 718	309	1 319	10 271	12 058	16 823	56 611	46 331	60 996
B. PESCA	44 357	36	147	2 368	4 070	2 805	12 687	12 862	9 382
C. INDÚSTRIAS EXTRACTIVAS	74 387	58	621	3 737	5 910	4 566	17 208	16 945	25 342
CA Extracção de produtos energéticos									
CB Ind. extractivas, com excl. da extração prod. energéticos	74 387	58	621	3 737	5 910	4 566	17 208	16 945	25 342
D. INDÚSTRIAS TRANSFORMADORAS	2 087 168	6 848	28 397	150 286	161 239	156 919	535 303	431 067	617 109
DA Ind. alimentares, das bebidas e do tabaco	280 501	466	3 532	17 840	19 680	23 559	64 925	61 260	89 239
DB Ind. têxtil	202 162	583	2 545	12 126	13 590	16 413	58 686	39 907	58 312
DC Ind. do couro e dos produtos do couro	66 582	133	775	4 691	6 402	5 895	18 317	16 577	13 792
DD Ind. da madeira e da cortiça e suas obras	195 281	366	1 408	11 897	15 864	15 232	57 473	42 473	50 568
DE Ind. de pasta, de papel e cartão, e seus artigos	60 001	122	633	3 366	4 848	3 857	17 477	10 631	19 067
DF Fab. coque, prod. petrolif. refinados e combust. nuclear	710			45	15			650	
DG Fab. prod. químicos e de fibras sintéticas ou artificiais	42 764	159	432	2 450	2 269	2 696	13 653	5 494	15 611
DH Fab. de artigos de borracha e matérias plásticas	85 342	361	1 334	6 612	6 956	4 882	22 476	15 434	27 287
DI Fab. de outros produtos minerais não metálicos	204 940	546	2 546	14 661	16 387	16 767	51 782	41 849	60 402
DJ Ind. metalúrgicas de base e produtos metálicos	425 512	1 794	7 105	33 600	33 447	30 213	100 511	83 130	135 712
DK Fab. de máquinas e de equipamentos, n.e.	135 450	883	3 126	13 602	10 850	9 651	32 961	34 975	29 402
DL Fab. de equipamento eléctrico e de óptica	61 875	211	792	3 524	3 463	2 945	13 010	13 189	24 741
DM Fab. de material de transporte	119 563	650	2 009	9 793	8 961	7 860	26 563	24 416	39 311
DN Ind. transformadoras, n.e.	206 485	574	2 160	16 079	18 507	16 949	57 469	41 082	53 665
E. PROD. E DISTRIB. ELECTRICIDADE, GÁS E ÁGUA	22 266	86	250	1 927	2 627	2 082	7 044	3 375	4 875
F. CONSTRUÇÃO	1 654 168	2 906	11 803	82 244	102 882	109 599	416 155	352 188	576 391
G. COM. GROSSO E RETALHO, REP. VEIC. AUTO MOTO, E BENS DE USO PESS. DOMÉSTICO	1 084 045	2 921	11 294	73 587	80 371	81 055	285 963	218 171	330 683
H. ALOJAMENTO E RESTAURAÇÃO	341 344	717	3 095	24 770	26 256	25 391	91 241	69 970	99 904
I. TRANSPORTES, ARMAZEN. E COMUNICAÇÕES	386 778	757	3 125	16 647	20 220	22 236	96 343	91 416	136 034
J. ACTIVIDADES FINANCEIRAS	21 284	7	109	520	586	509	4 671	4 758	10 124
K. ACTIVIDADES IMOBILIÁRIAS, ALUGUERES E SERVIÇOS PRESTADOS ÀS EMPRESAS	454 159	1 295	5 458	30 809	32 905	30 297	121 720	103 867	127 808
L. ADMINISTRAÇÃO PÚBLICA, DEFESA E SEGURANÇA SOCIAL OBRIGATÓRIA	197 455	388	2 065	10 671	12 822	13 507	51 664	47 733	58 605
M. EDUCAÇÃO	52 356	195	544	3 144	3 197	3 506	12 477	13 882	15 411
N. SAÚDE E ACÇÃO SOCIAL	230 870	588	2 101	13 264	15 034	17 126	61 921	53 368	67 468
O. OUT. ACTV. DE SERV. COL. SOC. E PESSOAIS	190 334	562	2 106	8 916	9 956	13 175	49 996	41 102	64 521
P. FAMÍLIAS COM EMPREGADOS DOMÉSTICOS	15 161	9	30	327	525	715	3 598	3 406	6 551
Q. ORG. INTERN. E O. INST. EXTRA-TERRITORIAIS									
CAE Ignorada	7 566	32	50	337	211	465	1 004	1 798	3 669

Quadro 126 Dias de ausência, por actividade económica, segundo o escalão de dias perdidos

2007		Continente - Homens e Mulheres								
CAE/Rev.2.1		Total	1 a 3 dias	4 a 6 dias	7 a 13 dias	14 a 20 dias	21 a 29 dias	30 a 90 dias	91 a 180 dias	181 e mais dias
TOTAL		6 713 377	16 930	69 905	417 180	470 295	477 910	1 733 321	1 430 826	2 097 010
A.	AGRICULT., PROD. ANIMAL, CAÇA, SILVICULTURA	198 153	301	1 292	10 097	11 736	16 580	55 701	44 465	57 981
B.	PESCA	38 845	32	143	2 174	3 807	2 292	10 984	11 756	7 657
C.	INDÚSTRIAS EXTRACTIVAS	73 183	46	601	3 679	5 781	4 466	16 786	16 847	24 977
CA	Extracção de produtos energéticos									
CB	Ind. extractivas, com excl. da extracção prod. energéticos	73 183	46	601	3 679	5 781	4 466	16 786	16 847	24 977
D.	INDÚSTRIAS TRANSFORMADORAS	2 051 925	6 757	28 153	148 287	159 070	154 268	524 912	422 983	607 495
DA	Ind. alimentares, das bebidas e do tabaco	270 550	437	3 452	17 149	18 884	22 868	62 303	58 173	87 284
DB	Ind. têxtil	202 040	583	2 545	12 109	13 590	16 392	58 602	39 907	58 312
DC	Ind. do couro e dos produtos do couro	66 582	133	775	4 691	6 402	5 895	18 317	16 577	13 792
DD	Ind. da madeira e da cortiça e suas obras	191 078	353	1 389	11 680	15 554	14 927	55 986	41 479	49 710
DE	Ind. de pasta, de papel e cartão, e seus artigos	59 560	122	633	3 366	4 848	3 830	17 343	10 631	18 787
DF	Fab. coque, prod. petrolif. refinados e combust. nuclear	710			45	15			650	
DG	Fab. prod. químicos e de fibras sintéticas ou artificiais	42 319	159	432	2 450	2 250	2 674	13 568	5 494	15 292
DH	Fab. de artigos de borracha e matérias plásticas	85 122	360	1 334	6 583	6 891	4 757	22 476	15 434	27 287
DI	Fab. de outros produtos minerais não metálicos	202 787	543	2 532	14 549	16 323	16 562	50 776	41 849	59 653
DJ	Ind. metalúrgicas de base e produtos metálicos	413 254	1 756	6 995	32 778	32 678	29 240	96 971	80 986	131 850
DK	Fab. de máquinas e de equipamentos, n.e.	134 043	877	3 105	13 511	10 820	9 534	32 338	34 670	29 188
DL	Fab. de equipamento eléctrico e de óptica	61 318	210	792	3 524	3 443	2 923	12 912	13 088	24 426
DM	Fab. de material de transporte	118 307	650	2 009	9 783	8 912	7 788	26 211	23 862	39 092
DN	Ind. transformadoras, n.e.	204 255	574	2 160	16 069	18 460	16 878	57 109	40 183	52 822
E.	PROD. E DISTRIB. ELECTRICIDADE, GÁS E ÁGUA	18 332	80	220	1 741	2 299	1 758	5 595	2 944	3 695
F.	CONSTRUÇÃO	1 472 010	2 553	10 704	75 089	92 785	98 527	371 604	309 832	510 916
G.	COM. GROSSO E RETALHO, REP. VEIC. AUTO MOTO, E BENS DE USO PESS. DOMÉSTICO	1 051 637	2 816	10 850	71 253	77 856	79 056	277 102	211 836	320 868
H.	ALOJAMENTO E RESTAURAÇÃO	326 220	679	2 898	23 294	25 005	24 190	87 107	65 823	97 224
I.	TRANSPORTES, ARMAZEN. E COMUNICAÇÕES	359 011	714	2 960	15 623	19 014	20 765	89 635	83 809	126 491
J.	ACTIVIDADES FINANCEIRAS	20 423	4	103	510	586	454	4 622	4 658	9 486
K.	ACTIVIDADES IMOBILIÁRIAS, ALUGUERES E SERVIÇOS PRESTADOS ÀS EMPRESAS	433 893	1 230	5 273	29 728	31 729	28 743	116 099	100 283	120 808
L.	ADMINISTRAÇÃO PÚBLICA, DEFESA E SEGURANÇA SOCIAL OBRIGATÓRIA	190 886	380	2 017	10 354	12 579	12 911	49 406	45 596	57 643
M.	EDUCAÇÃO	50 178	189	499	3 051	3 060	3 431	11 862	13 643	14 443
N.	SAÚDE E ACÇÃO SOCIAL	226 704	575	2 065	12 957	14 773	16 818	60 510	52 708	66 298
O.	OUT. ACTV. DE SERV. COL. SOC. E PESSOAIS	181 332	534	2 063	8 721	9 607	12 700	47 717	38 975	61 015
P.	FAMÍLIAS COM EMPREGADOS DOMÉSTICOS	13 790	8	24	306	463	586	2 904	3 155	6 344
Q.	ORG. INTERN. E O. INST. EXTRA-TERRITORIAIS									
CAE Ignorada		6 855	32	40	316	145	365	775	1 513	3 669

Quadro 127 Acidentes de trabalho, por actividade económica, segundo a natureza da lesão

2007

Total (Portugal e Estrangeiro) - Homens e Mulheres

CAE/Rev.2.1	Total	Feridas e lesões superficiais	Fracturas	Deslocações, entorses e distensões	Amputações (perdas de partes do corpo/esmagam.)	Concussões e lesões internas	Queimaduras, escaldadura, congelação	Envenenamento (intoxic.), infecções	Afogamento e asfixia	Efeitos de ruído, vibrações e pressão	Efeitos de temperaturas extremas, luz e radiações	Choques	Lesões múltiplas	Outras lesões especificadas não incluídas noutras rubricas	Tipo de lesão desconhecida
TOTAL	237 409	127 199	10 220	41 845	548	13 839	5 514	576	44	18	78	888	1 267	7 657	27 716
A. AGRICULT., PROD. ANIMAL, CAÇA, SILVICULTURA	5 771	3 232	420	855	12	348	68	6		1	1	15	64	158	591
B. PESCA	1 450	786	113	121	14	254	26	16	4			3		35	78
C. INDÚSTRIAS EXTRACTIVAS	2 100	1 166	128	392	1	111	19	11		1		15	12	57	187
CA Extracção de produtos energéticos															
CB Ind. extractivas, com excl. da extração prod. energéticos	2 100	1 166	128	392	1	111	19	11		1		15	12	57	187
D. INDÚSTRIAS TRANSFORMADORAS	77 423	43 650	2 521	11 888	285	5 086	2 055	224	6	3	34	342	237	2 221	8 871
DA Ind. alimentares, das bebidas e do tabaco	9 768	4 807	417	1 751	25	765	420	58		1	2	81	45	237	1 159
DB Ind. têxtil	7 179	3 918	278	1 165	21	460	240	35	1		3	19	4	174	861
DC Ind. do couro e dos produtos do couro	2 308	1 353	69	351	5	194	63	18	1			35		11	208
DD Ind. da madeira e da cortiça e suas obras	6 128	3 786	154	873	49	368	73	7			5	34	28	134	617
DE Ind. de pasta, de papel e cartão, e seus artigos	1 998	1 028	64	344	4	139	39			1	1	10	3	42	323
DF Fab. coque, prod. petrolif. refinados e combust. nuclear	11	5		5								1			
DG Fab. prod. químicos e de fibras sintéticas ou artificiais	1 325	637	38	261	5	33	74	8				3	15	22	229
DH Fab. de artigos de borracha e matérias plásticas	3 054	1 546	64	575	5	185	137	4			6		16	83	433
DI Fab. de outros produtos minerais não metálicos	7 266	4 056	340	1 286	38	420	116	17	1			15	11	205	761
DJ Ind. metalúrgicas de base e produtos metálicos	17 480	10 212	617	2 221	51	1 306	454	26	2		4	46	73	624	1 844
DK Fab. de máquinas e de equipamentos, n.e.	6 728	4 091	128	799	5	486	147	16		1	3	30	11	301	710
DL Fab. de equipamento eléctrico e de óptica	1 925	882	87	432		67	66	5					12	56	318
DM Fab. de material de transporte	5 198	2 819	98	762	13	238	137	20	1		7		9	216	878
DN Ind. transformadoras, n.e.	7 055	4 510	167	1 063	64	425	89	10			3	68	10	116	530
E. PROD. E DISTRIB. ELECTRICIDADE, GÁS E ÁGUA	1 068	555	41	244	6	35	14	7						7	159
F. CONSTRUÇÃO	47 322	25 427	2 762	8 023	88	2 985	607	62	9	3	19	268	299	1 526	5 244
G. COM. GROSSO E RETALHO, REP. VEIC. AUTO MOTO, E BENS DE USO PESS. DOMÉSTICO	37 754	19 821	1 533	8 031	60	2 032	639	96	4		9	78	160	1 156	4 135
H. ALOJAMENTO E RESTAURAÇÃO	11 882	6 099	524	2 048	17	451	943	34	3		2	20	39	372	1 330
I. TRANSPORTES, ARMAZEN. E COMUNICAÇÕES	10 451	5 478	558	2 102	26	540	85	25	1	5	6	29	182	268	1 146
J. ACTIVIDADES FINANCEIRAS	636	292	40	128		23	4	2					19	14	114
K. ACTIVIDADES IMOBILIÁRIAS, ALUGUERES E SERVIÇOS PRESTADOS ÀS EMPRESAS	16 892	8 337	680	2 849	33	788	419	39	6	1		59	94	963	2 624
L. ADMINISTRAÇÃO PÚBLICA, DEFESA E SEGURANÇA SOCIAL OBRIGATÓRIA	6 339	3 650	204	1 148	1	329	104	16	2		2	10	43	191	639
M. EDUCAÇÃO	2 233	1 089	85	531		78	68	6				7	19	73	277
N. SAÚDE E ACÇÃO SOCIAL	9 062	4 273	298	1 910		386	302	19	1	1		18	50	370	1 434
O. OUT. ACTV. DE SERV. COL. SOC. E PESSOAIS	6 554	3 190	272	1 488	1	370	141	9	3		2		35	235	808
P. FAMÍLIAS COM EMPREGADOS DOMÉSTICOS	313	102	30	80		21	4							6	70
Q. ORG. INTERN. E O. INST. EXTRA-TERRITORIAIS															
CAE Ignorada	159	52	11	7	4	2	16	4	5	3	3	24	14	5	9

Quadro 128 Acidentes de trabalho, por actividade económica, segundo a natureza da lesão

2007															
Continente - Homens e Mulheres															
	Total	Feridas e lesões superficiais	Fracturas	Deslocações, entorses e distensões	Amputações (perdas de partes do corpo/esmagam.)	Concussões e lesões internas	Queimaduras, escaldadura, congelação	Envenenamento (intoxic.), infecções	Afogamento e asfixia	Efeitos de ruído, vibrações e pressão	Efeitos de temperaturas extremas, luz e radiações	Choques	Lesões múltiplas	Outras lesões especificadas não incluídas noutras rubricas	Tipo de lesão desconhecida
CAE/Rev.2.1															
TOTAL	226 146	120 962	9 515	40 222	509	13 211	5 317	561	42	18	78	855	1 189	7 338	26 329
A. AGRICULT., PROD. ANIMAL, CAÇA, SILVICULTURA	5 629	3 145	407	843	12	341	66	6		1	1	15	64	156	572
B. PESCA	1 322	715	93	114	14	239	26	16	3			3		34	65
C. INDÚSTRIAS EXTRACTIVAS	2 048	1 143	125	386		108	17	11		1		14	11	56	176
CA Extracção de produtos energéticos															
CB Ind. extractivas, com excl. da extração prod. energéticos	2 048	1 143	125	386		108	17	11		1		14	11	56	176
D. INDÚSTRIAS TRANSFORMADORAS	76 195	42 985	2 442	11 729	279	5 021	2 020	221	5	3	34	339	230	2 192	8 695
DA Ind. alimentares, das bebidas e do tabaco	9 405	4 627	399	1 695	23	738	398	57		1	2	81	43	233	1 108
DB Ind. têxtil	7 170	3 914	278	1 161	21	460	239	35	1		3	19	4	174	861
DC Ind. do couro e dos produtos do couro	2 308	1 353	69	351	5	194	63	18	1			35		11	208
DD Ind. da madeira e da cortiça e suas obras	6 000	3 692	148	865	47	364	70	7			5	34	28	133	607
DE Ind. de pasta, de papel e cartão, e seus artigos	1 986	1 023	64	342	4	139	39			1	1	10	2	41	320
DF Fab. coque, prod. petrolif. refinados e combust. nuclear	11	5		5								1			
DG Fab. prod. químicos e de fibras sintéticas ou artificiais	1 319	634	38	260	5	32	74	8				3	15	22	228
DH Fab. de artigos de borracha e matérias plásticas	3 035	1 529	64	573	5	185	137	4			6		16	83	433
DI Fab. de outros produtos minerais não metálicos	7 186	4 019	335	1 274	38	416	116	17	1			15	10	205	740
DJ Ind. metalúrgicas de base e produtos metálicos	17 006	9 960	583	2 165	49	1 286	447	25	2		4	43	71	607	1 764
DK Fab. de máquinas e de equipamentos, n.e.	6 659	4 045	124	794	5	482	147	15		1	3	30	10	299	704
DL Fab. de equipamento eléctrico e de óptica	1 916	881	85	430		65	66	5					12	55	317
DM Fab. de material de transporte	5 168	2 805	95	759	13	236	135	20			7		9	213	876
DN Ind. transformadoras, n.e.	7 026	4 498	160	1 055	64	424	89	10			3	68	10	116	529
E. PROD. E DISTRIB. ELECTRICIDADE, GÁS E ÁGUA	929	461	37	238	6	25	8	7						5	142
F. CONSTRUÇÃO	41 914	22 300	2 401	7 230	68	2 762	556	60	9	3	19	240	260	1 384	4 622
G. COM. GROSSO E RETALHO, REP. VEIC. AUTO MOTO, E BENS DE USO PESS. DOMÉSTICO	36 504	19 151	1 480	7 865	57	1 918	615	93	4		9	78	156	1 131	3 947
H. ALOJAMENTO E RESTAURAÇÃO	11 243	5 717	496	1 957	16	417	904	31	3		2	20	39	364	1 277
I. TRANSPORTES, ARMAZEN. E COMUNICAÇÕES	9 723	5 134	507	1 975	22	485	78	25	1	5	6	28	169	232	1 056
J. ACTIVIDADES FINANCEIRAS	619	287	39	123		21	4	2					19	12	112
K. ACTIVIDADES IMOBILIÁRIAS, ALUGUERES E SERVIÇOS PRESTADOS ÀS EMPRESAS	16 131	7 937	639	2 739	29	745	408	36	6	1		59	85	907	2 540
L. ADMINISTRAÇÃO PÚBLICA, DEFESA E SEGURANÇA SOCIAL OBRIGATÓRIA	6 131	3 545	193	1 114	1	311	104	16	2		2	10	42	190	601
M. EDUCAÇÃO	2 147	1 039	79	520		73	62	6				7	19	70	272
N. SAÚDE E ACÇÃO SOCIAL	8 889	4 192	288	1 882		374	293	19	1	1		18	49	367	1 405
O. OUT. ACTV. DE SERV. COL. SOC. E PESSOAIS	6 315	3 086	256	1 428	1	352	137	8	3		2		32	228	782
P. FAMÍLIAS COM EMPREGADOS DOMÉSTICOS	275	89	24	76		17	4							5	60
Q. ORG. INTERN. E O. INST. EXTRA-TERRITORIAIS															
CAE Ignorada	132	36	9	3	4	2	15	4	5	3	3	24	14	5	5

Quadro 129 Acidentes de trabalho mortais, por actividade económica, segundo a natureza da lesão

2007		Total (Portugal e Estrangeiro) - Homens e Mulheres														
		Total	Feridas e lesões superficiais	Fracturas	Deslocações, entorses e distensões	Amputações (perdas de partes do corpo/esmagam.)	Concussões e lesões internas	Queimaduras, escaldadura, congelação	Envenenamento (intoxic.), infecções	Afogamento e asfixia	Efeitos de ruído, vibrações e pressão	Efeitos de temperaturas extremas, luz e radiações	Choques	Lesões múltiplas	Outras lesões especificadas não incluídas noutras rubricas	Tipo de lesão desconhecida
CAE/Rev.2.1																
TOTAL		276	23	27	1	12	76	8	4	12			4	75	8	26
A. AGRICULT., PROD. ANIMAL, CAÇA, SILVICULTURA		16		1		1	2						4	10	2	
B. PESCA		6						1			4					1
C. INDÚSTRIAS EXTRACTIVAS		4					2							1		1
CA Extracção de produtos energéticos																
CB Ind. extractivas, com excl. da extração prod. energéticos		4					2							1		1
D. INDÚSTRIAS TRANSFORMADORAS		49	6	3	1	4	15	2						15		3
DA Ind. alimentares, das bebidas e do tabaco		7	1				2							4		
DB Ind. têxtil		2						1								1
DC Ind. do couro e dos produtos do couro																
DD Ind. da madeira e da cortiça e suas obras		6	1			1	4									
DE Ind. de pasta, de papel e cartão, e seus artigos		4												3		1
DF Fab. coque, prod. petrolif. refinados e combust. nuclear																
DG Fab. prod. químicos e de fibras sintéticas ou artificiais		2		1				1								
DH Fab. de artigos de borracha e matérias plásticas		2	1											1		
DI Fab. de outros produtos minerais não metálicos		7	1		1	2	2									1
DJ Ind. metalúrgicas de base e produtos metálicos		15	2	1			7							5		
DK Fab. de máquinas e de equipamentos, n.e.		2				1								1		
DL Fab. de equipamento eléctrico e de óptica																
DM Fab. de material de transporte		1		1												
DN Ind. transformadoras, n.e.		1												1		
E. PROD. E DISTRIB. ELECTRICIDADE, GÁS E ÁGUA		1							1							
F. CONSTRUÇÃO		103	6	10		6	25	5	1	5			3	28	4	10
G. COM. GROSSO E RETALHO, REP. VEIC. AUTO MOTO, E BENS DE USO PESS. DOMÉSTICO		36	2	4			17						1	7		5
H. ALOJAMENTO E RESTAURAÇÃO		2		1										1		
I. TRANSPORTES, ARMAZEN. E COMUNICAÇÕES		29	7	4			10			1				3		4
J. ACTIVIDADES FINANCEIRAS		1							1							
K. ACTIVIDADES IMOBILIÁRIAS, ALUGUERES E SERVIÇOS PRESTADOS ÀS EMPRESAS		18	1	3			1			1				8	2	2
L. ADMINISTRAÇÃO PÚBLICA, DEFESA E SEGURANÇA SOCIAL OBRIGATÓRIA		4		1			2		1							
M. EDUCAÇÃO		1												1		
N. SAÚDE E ACÇÃO SOCIAL																
O. OUT. ACTV. DE SERV. COL. SOC. E PESSOAIS		6	1			1	2			1				1		
P. FAMÍLIAS COM EMPREGADOS DOMÉSTICOS																
Q. ORG. INTERN. E O. INST. EXTRA-TERRITORIAIS																
CAE Ignorada																

Quadro 130 Acidentes de trabalho mortais, por actividade económica, segundo a natureza da lesão

2007															
Continente - Homens e Mulheres															
	Total	Feridas e lesões superficiais	Fracturas	Deslocações, entorses e distensões	Amputações (perdas de partes do corpo/esmagam.)	Concussões e lesões internas	Queimaduras, escaldadura, congelação	Envenenamento (intoxic.), infecções	Afogamento e asfixia	Efeitos de ruído, vibrações e pressão	Efeitos de temperaturas extremas, luz e radiações	Choques	Lesões múltiplas	Outras lesões especificadas não incluídas noutras rubricas	Tipo de lesão desconhecida
CAE/Rev.2.1															
TOTAL	244	20	26	1	9	65	8	4	11			4	65	8	23
A. AGRICULT., PROD. ANIMAL, CAÇA, SILVICULTURA	16		1		1	2							10	2	
B. PESCA	4						1		3						
C. INDÚSTRIAS EXTRACTIVAS	4					2							1		1
CA Extracção de produtos energéticos															
CB Ind. extractivas, com excl. da extração prod. energéticos	4					2							1		1
D. INDÚSTRIAS TRANSFORMADORAS	47	6	3	1	4	15	2						13		3
DA Ind. alimentares, das bebidas e do tabaco	7	1				2							4		
DB Ind. têxtil	2						1								1
DC Ind. do couro e dos produtos do couro															
DD Ind. da madeira e da cortiça e suas obras	6	1			1	4									
DE Ind. de pasta, de papel e cartão, e seus artigos	3												2		1
DF Fab. coque, prod. petrolif. refinados e combust. nuclear															
DG Fab. prod. químicos e de fibras sintéticas ou artificiais	2		1				1								
DH Fab. de artigos de borracha e matérias plásticas	2	1											1		
DI Fab. de outros produtos minerais não metálicos	7	1		1	2	2									1
DJ Ind. metalúrgicas de base e produtos metálicos	15	2	1			7							5		
DK Fab. de máquinas e de equipamentos, n.e.	1				1										
DL Fab. de equipamento eléctrico e de óptica															
DM Fab. de material de transporte	1		1												
DN Ind. transformadoras, n.e.	1												1		
E. PROD. E DISTRIB. ELECTRICIDADE, GÁS E ÁGUA	1							1							
F. CONSTRUÇÃO	85	4	10		3	18	5	1	5			3	23	4	9
G. COM. GROSSO E RETALHO, REP. VEIC. AUTO MOTO, E BENS DE USO PESS. DOMÉSTICO	34	1	4			17						1	6		5
H. ALOJAMENTO E RESTAURAÇÃO	2		1										1		
I. TRANSPORTES, ARMAZEN. E COMUNICAÇÕES	23	7	4			7			1				1		3
J. ACTIVIDADES FINANCEIRAS	1							1							
K. ACTIVIDADES IMOBILIÁRIAS, ALUGUERES E SERVIÇOS PRESTADOS ÀS EMPRESAS	17	1	2			1			1				8	2	2
L. ADMINISTRAÇÃO PÚBLICA, DEFESA E SEGURANÇA SOCIAL OBRIGATÓRIA	4		1			2		1							
M. EDUCAÇÃO	1												1		
N. SAÚDE E ACÇÃO SOCIAL															
O. OUT. ACTV. DE SERV. COL. SOC. E PESSOAIS	5	1			1	1			1				1		
P. FAMÍLIAS COM EMPREGADOS DOMÉSTICOS															
Q. ORG. INTERN. E O. INST. EXTRA-TERRITORIAIS															
CAE Ignorada															

Quadro 131 Acidentes de trabalho não mortais, por actividade económica, segundo a natureza da lesão

Total (Portugal e Estrangeiro) - Homens e Mulheres															
CAE/Rev.2.1	Total	Feridas e lesões superficiais	Fracturas	Deslocações, entorses e distensões	Amputações (perdas de partes do corpo/esmagam.)	Concussões e lesões internas	Queimaduras, escaldadura, congelação	Envenenamento (intoxic.), infecções	Afogamento e asfixia	Efeitos de ruído, vibrações e pressão	Efeitos de temperaturas extremas, luz e radiações	Choques	Lesões múltiplas	Outras lesões especificadas não incluídas noutras rubricas	Tipo de lesão desconhecida
TOTAL	237 133	127 176	10 193	41 844	536	13 763	5 506	572	32	18	78	884	1 192	7 649	27 690
A. AGRICULT., PROD. ANIMAL, CAÇA, SILVICULTURA	5 755	3 232	419	855	11	346	68	6		1	1	15	54	156	591
B. PESCA	1 444	786	113	121	14	254	25	16				3		35	77
C. INDÚSTRIAS EXTRACTIVAS	2 096	1 166	128	392	1	109	19	11		1		15	11	57	186
CA Extracção de produtos energéticos															
CB Ind. extractivas, com excl. da extração prod. energéticos	2 096	1 166	128	392	1	109	19	11		1		15	11	57	186
D. INDÚSTRIAS TRANSFORMADORAS	77 374	43 644	2 518	11 887	281	5 071	2 053	224	6	3	34	342	222	2 221	8 868
DA Ind. alimentares, das bebidas e do tabaco	9 761	4 806	417	1 751	25	763	420	58		1	2	81	41	237	1 159
DB Ind. têxtil	7 177	3 918	278	1 165	21	460	239	35	1		3	19	4	174	860
DC Ind. do couro e dos produtos do couro	2 308	1 353	69	351	5	194	63	18	1			35		11	208
DD Ind. da madeira e da cortiça e suas obras	6 122	3 785	154	873	48	364	73	7			5	34	28	134	617
DE Ind. de pasta, de papel e cartão, e seus artigos	1 994	1 028	64	344	4	139	39			1	1	10		42	322
DF Fab. coque, prod. petrolif. refinados e combust. nuclear	11	5		5								1			
DG Fab. prod. químicos e de fibras sintéticas ou artificiais	1 323	637	37	261	5	33	73	8				3	15	22	229
DH Fab. de artigos de borracha e matérias plásticas	3 052	1 545	64	575	5	185	137	4			6		15	83	433
DI Fab. de outros produtos minerais não metálicos	7 259	4 055	340	1 285	36	418	116	17	1			15	11	205	760
DJ Ind. metalúrgicas de base e produtos metálicos	17 465	10 210	616	2 221	51	1 299	454	26	2		4	46	68	624	1 844
DK Fab. de máquinas e de equipamentos, n.e.	6 726	4 091	128	799	4	486	147	16		1	3	30	10	301	710
DL Fab. de equipamento eléctrico e de óptica	1 925	882	87	432		67	66	5					12	56	318
DM Fab. de material de transporte	5 197	2 819	97	762	13	238	137	20	1		7		9	216	878
DN Ind. transformadoras, n.e.	7 054	4 510	167	1 063	64	425	89	10			3	68	9	116	530
E. PROD. E DISTRIB. ELECTRICIDADE, GÁS E ÁGUA	1 067	555	41	244	6	35	14	6						7	159
F. CONSTRUÇÃO	47 219	25 421	2 752	8 023	82	2 960	602	61	4	3	19	265	271	1 522	5 234
G. COM. GROSSO E RETALHO, REP. VEIC. AUTO MOTO, E BENS DE USO PESS. DOMÉSTICO	37 718	19 819	1 529	8 031	60	2 015	639	96	4		9	77	153	1 156	4 130
H. ALOJAMENTO E RESTAURAÇÃO	11 880	6 099	523	2 048	17	451	943	34	3		2	20	38	372	1 330
I. TRANSPORTES, ARMAZEN. E COMUNICAÇÕES	10 422	5 471	554	2 102	26	530	85	25		5	6	29	179	268	1 142
J. ACTIVIDADES FINANCEIRAS	635	292	40	128		23	4	1					19	14	114
K. ACTIVIDADES IMOBILIÁRIAS, ALUGUERES E SERVIÇOS PRESTADOS ÀS EMPRESAS	16 874	8 336	677	2 849	33	787	419	39	5	1		59	86	961	2 622
L. ADMINISTRAÇÃO PÚBLICA, DEFESA E SEGURANÇA SOCIAL OBRIGATÓRIA	6 335	3 650	203	1 148	1	327	104	15	2		2	10	43	191	639
M. EDUCAÇÃO	2 232	1 089	85	531		78	68	6				7	18	73	277
N. SAÚDE E ACÇÃO SOCIAL	9 062	4 273	298	1 910		386	302	19	1	1		18	50	370	1 434
O. OUT. ACTIV. DE SERV. COL. SOC. E PESSOAIS	6 548	3 189	272	1 488		368	141	9	2		2		34	235	808
P. FAMÍLIAS COM EMPREGADOS DOMÉSTICOS	313	102	30	80		21	4							6	70
Q. ORG. INTERN. E O. INST. EXTRA-TERRITORIAIS															
CAE Ignorada	159	52	11	7	4	2	16	4	5	3	3	24	14	5	9

Quadro 132 Acidentes de trabalho não mortais, por actividade económica, segundo a natureza da lesão

2007													Continente - Homens e Mulheres			
		Total	Feridas e lesões superficiais	Fracturas	Deslocações, entorses e distensões	Amputações (perdas de partes do corpo/esmagam.)	Concussões e lesões internas	Queimaduras, escaldadura, congelação	Envenenamento (intoxic.), infecções	Afogamento e asfixia	Efeitos de ruído, vibrações e pressão	Efeitos de temperaturas extremas, luz e radiações	Choques	Lesões múltiplas	Outras lesões específicas não incluídas noutras rubricas	Tipo de lesão desconhecida
CAE/Rev.2.1																
TOTAL		225 902	120 942	9 489	40 221	500	13 146	5 309	557	31	18	78	851	1 124	7 330	26 306
A.	AGRICULT., PROD. ANIMAL, CAÇA, SILVICULTURA	5 613	3 145	406	843	11	339	66	6		1	1	15	54	154	572
B.	PESCA	1 318	715	93	114	14	239	25	16				3		34	65
C.	INDÚSTRIAS EXTRACTIVAS	2 044	1 143	125	386		106	17	11		1		14	10	56	175
CA	Extracção de produtos energéticos															
CB	Ind. extractivas, com excl. da extração prod. energéticos	2 044	1 143	125	386		106	17	11		1		14	10	56	175
D.	INDÚSTRIAS TRANSFORMADORAS	76 148	42 979	2 439	11 728	275	5 006	2 018	221	5	3	34	339	217	2 192	8 692
DA	Ind. alimentares, das bebidas e do tabaco	9 398	4 626	399	1 695	23	736	398	57		1	2	81	39	233	1 108
DB	Ind. têxtil	7 168	3 914	278	1 161	21	460	238	35	1		3	19	4	174	860
DC	Ind. do couro e dos produtos do couro	2 308	1 353	69	351	5	194	63	18	1			35		11	208
DD	Ind. da madeira e da cortiça e suas obras	5 994	3 691	148	865	46	360	70	7			5	34	28	133	607
DE	Ind. de pasta, de papel e cartão, e seus artigos	1 983	1 023	64	342	4	139	39			1	1	10		41	319
DF	Fab. coque, prod. petrolif. refinados e combust. nuclear	11	5		5								1			
DG	Fab. prod. químicos e de fibras sintéticas ou artificiais	1 317	634	37	260	5	32	73	8				3	15	22	228
DH	Fab. de artigos de borracha e matérias plásticas	3 033	1 528	64	573	5	185	137	4			6		15	83	433
DI	Fab. de outros produtos minerais não metálicos	7 179	4 018	335	1 273	36	414	116	17	1			15	10	205	739
DJ	Ind. metalúrgicas de base e produtos metálicos	16 991	9 958	582	2 165	49	1 279	447	25	2		4	43	66	607	1 764
DK	Fab. de máquinas e de equipamentos, n.e.	6 658	4 045	124	794	4	482	147	15		1	3	30	10	299	704
DL	Fab. de equipamento eléctrico e de óptica	1 916	881	85	430		65	66	5					12	55	317
DM	Fab. de material de transporte	5 167	2 805	94	759	13	236	135	20			7		9	213	876
DN	Ind. transformadoras, n.e.	7 025	4 498	160	1 055	64	424	89	10			3	68	9	116	529
E.	PROD. E DISTRIB. ELECTRICIDADE, GÁS E ÁGUA	928	461	37	238	6	25	8	6						5	142
F.	CONSTRUÇÃO	41 829	22 296	2 391	7 230	65	2 744	551	59	4	3	19	237	237	1 380	4 613
G.	COM. GROSSO E RETALHO, REP. VEIC. AUTO MOTO, E BENS DE USO PESS. DOMÉSTICO	36 470	19 150	1 476	7 865	57	1 901	615	93	4		9	77	150	1 131	3 942
H.	ALOJAMENTO E RESTAURAÇÃO	11 241	5 717	495	1 957	16	417	904	31	3		2	20	38	364	1 277
I.	TRANSPORTES, ARMAZEN. E COMUNICAÇÕES	9 700	5 127	503	1 975	22	478	78	25		5	6	28	168	232	1 053
J.	ACTIVIDADES FINANCEIRAS	618	287	39	123		21	4	1					19	12	112
K.	ACTIVIDADES IMOBILIÁRIAS, ALUGUERES E SERVIÇOS PRESTADOS ÀS EMPRESAS	16 114	7 936	637	2 739	29	744	408	36	5	1		59	77	905	2 538
L.	ADMINISTRAÇÃO PÚBLICA, DEFESA E SEGURANÇA SOCIAL OBRIGATÓRIA	6 127	3 545	192	1 114	1	309	104	15	2		2	10	42	190	601
M.	EDUCAÇÃO	2 146	1 039	79	520		73	62	6				7	18	70	272
N.	SAÚDE E ACÇÃO SOCIAL	8 889	4 192	288	1 882		374	293	19	1	1		18	49	367	1 405
O.	OUT. ACTV. DE SERV. COL. SOC. E PESSOAIS	6 310	3 085	256	1 428		351	137	8	2		2	31	228	782	
P.	FAMÍLIAS COM EMPREGADOS DOMÉSTICOS	275	89	24	76		17	4							5	60
Q.	ORG. INTERN. E O. INST. EXTRA-TERRITORIAIS															
CAE Ignorada		132	36	9	3	4	2	15	4	5	3	3	24	14	5	5

Quadro 133 Dias de ausência, por actividade económica, segundo a natureza da lesão

		Total (Portugal e Estrangeiro) - Homens e Mulheres														
		Total	Feridas e lesões superficiais	Fracturas	Deslocações, entorses e distensões	Amputações (perdas de partes do corpo/esmagam.)	Concussões e lesões internas	Queimaduras, escaldadura, congelação	Envenenamento (intoxic.), infecções	Afogamento e asfixia	Efeitos de ruído, vibrações e pressão	Efeitos de temperaturas extremas, luz e radiações	Choques	Lesões múltiplas	Outras lesões especificadas não incluídas noutras rubricas	Tipo de lesão desconhecida
CAE/Rev.2.1																
TOTAL		7 068 416	3 135 616	947 464	1 459 006	64 200	452 832	122 325	9 096	356	2 336	2 999	32 728	87 834	172 188	579 436
A.	AGRICULT., PROD. ANIMAL, CAÇA, SILVICULTURA	204 718	85 733	46 050	36 387	1 235	10 245	1 310	89			19	363	2 185	2 845	18 257
B.	PESCA	44 357	14 971	8 734	7 202	1 564	7 881	364					108		586	2 947
C.	INDÚSTRIAS EXTRACTIVAS	74 387	30 602	9 670	20 542	365	4 313	3 238	244		365		251	603	924	3 270
CA	Extracção de produtos energéticos															
CB	Ind. extractivas, com excl. da extração prod. energéticos	74 387	30 602	9 670	20 542	365	4 313	3 238	244		365		251	603	924	3 270
D.	INDÚSTRIAS TRANSFORMADORAS	2 087 168	990 459	241 509	387 950	39 376	145 033	43 270	2 919		704	1 183	14 310	16 937	41 291	162 227
DA	Ind. alimentares, das bebidas e do tabaco	280 501	101 933	40 629	66 412	3 587	26 220	6 879	454		75	11	1 764	1 000	6 904	24 633
DB	Ind. têxtil	202 162	90 500	25 539	42 166	2 454	15 113	4 250	402			24	1 092	43	3 065	17 514
DC	Ind. do couro e dos produtos do couro	66 582	31 475	5 939	12 149	397	7 064	2 353	417				890		474	5 424
DD	Ind. da madeira e da cortiça e suas obras	195 281	106 605	15 008	27 015	8 203	13 022	4 667	85			235	1 240	3 612	1 488	14 101
DE	Ind. de pasta, de papel e cartão, e seus artigos	60 001	25 787	6 576	11 520	1 460	6 212	793			264	244	192		1 478	5 475
DF	Fab. coque, prod. petrolif. refinados e combust. nuclear	710	45		650								15			
DG	Fab. prod. químicos e de fibras sintéticas ou artificiais	42 764	20 231	6 674	5 272	355	870	1 175	4				57	1 999	937	5 190
DH	Fab. de artigos de borracha e matérias plásticas	85 342	36 813	8 345	16 435	1 025	6 747	1 949	189			435		355	5 562	7 487
DI	Fab. de outros produtos minerais não metálicos	204 940	100 343	27 164	35 088	5 581	15 518	3 174	280				444	686	3 094	13 568
DJ	Ind. metalúrgicas de base e produtos metálicos	425 512	203 699	59 744	66 794	6 218	30 741	8 246	490			154	5 712	6 895	7 124	29 695
DK	Fab. de máquinas e de equipamentos, n.e.	135 450	74 373	9 967	23 927	380	10 955	3 259	130		365	11	451	271	3 124	8 237
DL	Fab. de equipamento eléctrico e de óptica	61 875	22 288	9 739	16 225		1 920	2 176						1 544	1 347	6 636
DM	Fab. de material de transporte	119 563	49 436	8 852	33 387	844	2 886	2 273	312			15		322	5 586	15 650
DN	Ind. transformadoras, n.e.	206 485	126 931	17 333	30 910	8 872	7 765	2 076	156			54	2 453	210	1 108	8 617
E.	PROD. E DISTRIB. ELECTRICIDADE, GÁS E ÁGUA	22 266	9 172	4 096	5 635		432	521							103	2 307
F.	CONSTRUÇÃO	1 654 168	721 175	283 548	299 643	8 668	119 599	21 334	1 940	12	640	729	8 564	23 568	39 081	125 667
G.	COM. GROSSO E RETALHO, REP. VEIC. AUTO															
	MOTO, E BENS DE USO PESS. DOMÉSTICO	1 084 045	492 867	127 330	262 376	5 032	66 340	13 532	985	99		154	2 857	6 668	28 813	76 992
H.	ALOJAMENTO E RESTAURAÇÃO	341 344	145 232	42 666	75 525	793	13 672	16 367	300	2			835	3 621	11 268	31 063
I.	TRANSPORTES, ARMAZEN. E COMUNICAÇÕES	386 778	167 876	55 356	90 416	2 636	16 630	995	824		384	834	1 366	13 404	6 241	29 816
J.	ACTIVIDADES FINANCEIRAS	21 284	4 822	4 318	5 385		992		28					3 045	10	2 684
K.	ACTIVIDADES IMOBILIÁRIAS, ALUGUERES															
	E SERVIÇOS PRESTADOS ÀS EMPRESAS	454 159	189 939	53 241	89 914	4 374	25 706	6 478	551	212	130		1 543	3 655	22 601	55 815
L.	ADMINISTRAÇÃO PÚBLICA, DEFESA E															
	SEGURANÇA SOCIAL OBRIGATÓRIA	197 455	95 993	19 032	43 064	10	13 896	2 850	531			40	101	1 391	4 401	16 146
M.	EDUCAÇÃO	52 356	20 718	7 138	11 368		1 877	2 563						2 330	1 376	4 986
N.	SAÚDE E ACÇÃO SOCIAL	230 870	87 496	28 105	61 703		12 246	5 033	551				557	3 814	6 728	24 637
O.	OUT. ACTIV. DE SERV. COL. SOC. E PESSOAIS	190 334	74 044	13 269	58 395		12 208	2 899	29			17		6 056	4 555	18 862
P.	FAMÍLIAS COM EMPREGADOS DOMÉSTICOS	15 161	3 749	3 028	3 261		1 542	64							55	3 462
Q.	ORG. INTERN. E O. INST. EXTRA-TERRITORIAIS															
CAE	Ignorada	7 566	768	374	240	147	220	1 507	105	31	113	23	1 873	557	1 310	298

Quadro 134 Dias de ausência, por actividade económica, segundo a natureza da lesão

Continente - Homens e Mulheres															
CAE/Rev.2.1	Total	Feridas e lesões superficiais	Fracturas	Deslocações, entorses e distensões	Amputações (perdas de partes do corpo/esmagam.)	Concussões e lesões internas	Queimaduras, escaldadura, congelação	Envenenamento (intoxic.), infecções	Afogamento e asfixia	Efeitos de ruído, vibrações e pressão	Efeitos de temperaturas extremas, luz e radiações	Choques	Lesões múltiplas	Outras lesões especificadas não incluídas noutras rubricas	Tipo de lesão desconhecida
TOTAL	6 713 377	2 973 178	885 615	1 403 712	59 679	430 538	118 975	8 706	356	2 336	2 999	31 968	80 678	164 931	549 706
A. AGRICULT., PROD. ANIMAL, CAÇA, SILVICULTURA	198 153	82 749	44 316	35 751	1 235	9 941	1 289	89			19	363	2 185	2 841	17 375
B. PESCA	38 845	13 492	7 015	6 896	1 564	6 873	364					108		278	2 255
C. INDÚSTRIAS EXTRACTIVAS	73 183	30 162	9 625	20 401		4 303	3 208	244		365		237	547	924	3 167
CA Extracção de produtos energéticos															
CB Ind. extractivas, com excl. da extração prod. energéticos	73 183	30 162	9 625	20 401		4 303	3 208	244		365		237	547	924	3 167
D. INDÚSTRIAS TRANSFORMADORAS	2 051 925	975 520	234 470	382 961	38 937	142 862	42 789	2 904		704	1 183	14 269	16 126	40 606	158 594
DA Ind. alimentares, das bebidas e do tabaco	270 550	98 396	39 274	64 336	3 469	25 433	6 671	439		75	11	1 764	635	6 885	23 162
DB Ind. têxtil	202 040	90 457	25 539	42 096	2 454	15 113	4 241	402			24	1 092	43	3 065	17 514
DC Ind. do couro e dos produtos do couro	66 582	31 475	5 939	12 149	397	7 064	2 353	417				890		474	5 424
DD Ind. da madeira e da cortiça e suas obras	191 078	103 887	14 633	26 466	8 147	12 968	4 558	85			235	1 240	3 612	1 488	13 759
DE Ind. de pasta, de papel e cartão, e seus artigos	59 560	25 452	6 576	11 493	1 460	6 212	793			264	244	192		1 478	5 396
DF Fab. coque, prod. petrolif. refinados e combust. nuclear	710	45		650								15			
DG Fab. prod. químicos e de fibras sintéticas ou artificiais	42 319	19 835	6 674	5 272	355	851	1 175	4				57	1 999	937	5 160
DH Fab. de artigos de borracha e matérias plásticas	85 122	36 627	8 345	16 401	1 025	6 747	1 949	189			435		355	5 562	7 487
DI Fab. de outros produtos minerais não metálicos	202 787	99 254	26 934	34 584	5 581	15 404	3 174	280				444	636	3 094	13 402
DJ Ind. metalúrgicas de base e produtos metálicos	413 254	198 726	56 590	65 674	5 953	30 040	8 119	490			154	5 671	6 499	6 944	28 394
DK Fab. de máquinas e de equipamentos, n.e.	134 043	73 534	9 684	23 908	380	10 806	3 259	130		365	11	451	271	3 117	8 127
DL Fab. de equipamento eléctrico e de óptica	61 318	22 288	9 404	16 168		1 857	2 176						1 544	1 246	6 635
DM Fab. de material de transporte	118 307	49 110	8 611	33 228	844	2 854	2 245	312			15		322	5 208	15 558
DN Ind. transformadoras, n.e.	204 255	126 434	16 267	30 536	8 872	7 513	2 076	156			54	2 453	210	1 108	8 576
E. PROD. E DISTRIB. ELECTRICIDADE, GÁS E ÁGUA	18 332	6 580	3 823	5 557		256	320							75	1 721
F. CONSTRUÇÃO	1 472 010	631 885	249 478	273 430	6 502	110 616	20 005	1 749	12	640	729	7 865	19 340	36 284	113 475
G. COM. GROSSO E RETALHO, REP. VEIC. AUTO MOTO, E BENS DE USO PESS. DOMÉSTICO	1 051 637	479 218	123 878	255 200	4 945	63 173	13 176	955	99		154	2 857	6 313	28 216	73 453
H. ALOJAMENTO E RESTAURAÇÃO	326 220	136 927	40 899	72 847	636	12 922	15 977	173	2			835	3 621	11 067	30 314
I. TRANSPORTES, ARMAZEN. E COMUNICAÇÕES	359 011	156 552	50 221	86 595	1 916	15 128	833	824		384	834	1 360	12 111	5 160	27 093
J. ACTIVIDADES FINANCEIRAS	20 423	4 518	4 289	5 336		623		28					3 045		2 584
K. ACTIVIDADES IMOBILIÁRIAS, ALUGUERES E SERVIÇOS PRESTADOS ÀS EMPRESAS	433 893	180 756	50 947	86 291	3 787	23 824	6 224	527	212	130		1 543	3 352	21 688	54 612
L. ADMINISTRAÇÃO PÚBLICA, DEFESA E SEGURANÇA SOCIAL OBRIGATÓRIA	190 886	94 387	17 960	42 113	10	13 044	2 850	531			40	101	1 362	4 038	14 450
M. EDUCAÇÃO	50 178	20 009	6 542	10 764		1 744	2 533						2 330	1 295	4 961
N. SAÚDE E ACÇÃO SOCIAL	226 704	85 990	26 988	61 050		11 941	5 006	551				557	3 774	6 694	24 153
O. OUT. ACTV. DE SERV. COL. SOC. E PESSOAIS	181 332	70 465	12 286	55 263		11 580	2 850	26			17		6 015	4 400	18 430
P. FAMÍLIAS COM EMPREGADOS DOMÉSTICOS	13 790	3 381	2 607	3 171		1 488	64							55	3 024
Q. ORG. INTERN. E O. INST. EXTRA-TERRITORIAIS															
CAE Ignorada	6 855	587	271	86	147	220	1 487	105	31	113	23	1 873	557	1 310	45

Quadro 135 Acidentes de trabalho, por actividade económica, segundo a parte do corpo atingida

2007		Total (Portugal e Estrangeiro) - Homens e Mulheres								
CAE/Rev.2.1	Total	Cabeça	Pescoço, incl. espinha e vértebras do pescoço	Costas, incl. espinha e vértebras das costas	Tórax e órgãos torácicos	Extremidades superiores	Extremidades inferiores	Corpo inteiro ou partes múltiplas	Outras partes do corpo atingidas	Parte do corpo desconhecida
TOTAL	237 409	36 804	2 913	31 057	8 056	86 704	56 634	3 253	2 944	9 044
A. AGRICULT., PROD. ANIMAL, CAÇA, SILVICULTURA	5 771	974	63	675	268	1 760	1 670	77	99	185
B. PESCA	1 450	153	3	172	218	522	314	16		52
C. INDÚSTRIAS EXTRACTIVAS	2 100	337	15	311	87	667	579	15	40	49
CA Extracção de produtos energéticos										
CB Ind. extractivas, com excl. da extracção prod. energéticos	2 100	337	15	311	87	667	579	15	40	49
D. INDÚSTRIAS TRANSFORMADORAS	77 423	13 900	616	8 618	2 175	32 480	15 548	756	806	2 524
DA Ind. alimentares, das bebidas e do tabaco	9 768	1 119	51	1 280	365	4 034	2 243	101	89	486
DB Ind. têxtil	7 179	914	60	801	237	3 345	1 481	88	64	189
DC Ind. do couro e dos produtos do couro	2 308	214	15	199	27	1 326	432	24	21	50
DD Ind. da madeira e da cortiça e suas obras	6 128	796	53	783	166	2 753	1 242	60	84	191
DE Ind. de pasta, de papel e cartão, e seus artigos	1 998	240	15	237	49	848	509	36	21	43
DF Fab. coque, prod. petrolif. refinados e combust. nuclear	11	5			1		5			
DG Fab. prod. químicos e de fibras sintéticas ou artificiais	1 325	226		155	39	454	352	6	5	88
DH Fab. de artigos de borracha e matérias plásticas	3 054	384	23	362	87	1 405	615	59	22	97
DI Fab. de outros produtos minerais não metálicos	7 266	996	69	880	211	2 852	1 944	81	86	147
DJ Ind. metalúrgicas de base e produtos metálicos	17 480	4 650	122	1 712	451	6 425	3 193	160	244	523
DK Fab. de máquinas e de equipamentos, n.e.	6 728	1 881	59	726	151	2 498	1 128	31	56	198
DL Fab. de equipamento eléctrico e de óptica	1 925	290	38	283	20	796	374	17	18	89
DM Fab. de material de transporte	5 198	1 261	52	527	194	1 965	863	39	42	255
DN Ind. transformadoras, n.e.	7 055	924	59	673	177	3 779	1 167	54	54	168
E. PROD. E DISTRIB. ELECTRICIDADE, GÁS E ÁGUA	1 068	131	16	153	52	327	321	10	23	35
F. CONSTRUÇÃO	47 322	8 361	606	6 718	1 906	15 467	11 494	628	507	1 635
G. COM. GROSSO E RETALHO, REP. VEIC. AUTO MOTO, E BENS DE USO PESS. DOMÉSTICO	37 754	4 912	665	5 807	1 365	13 476	9 200	441	512	1 376
H. ALOJAMENTO E RESTAURAÇÃO	11 882	832	126	1 330	271	5 328	2 886	241	163	705
I. TRANSPORTES, ARMAZEN. E COMUNICAÇÕES	10 451	1 587	196	1 788	415	2 800	2 962	245	134	324
J. ACTIVIDADES FINANCEIRAS	636	49	13	69	17	148	244	25	11	60
K. ACTIVIDADES IMOBILIÁRIAS, ALUGUERES E SERVIÇOS PRESTADOS ÀS EMPRESAS	16 892	2 937	225	1 947	476	5 653	4 354	370	252	678
L. ADMINISTRAÇÃO PÚBLICA, DEFESA E SEGURANÇA SOCIAL OBRIGATÓRIA	6 339	823	99	940	241	1 967	1 870	67	61	271
M. EDUCAÇÃO	2 233	298	27	303	47	713	640	53	46	106
N. SAÚDE E ACÇÃO SOCIAL	9 062	784	119	1 427	243	3 401	2 062	145	149	732
O. OUT. ACTV. DE SERV. COL. SOC. E PESSOAIS	6 554	682	111	740	237	1 848	2 379	142	134	281
P. FAMÍLIAS COM EMPREGADOS DOMÉSTICOS	313	19	5	43	17	121	96			12
Q. ORG. INTERN. E O. INST. EXTRA-TERRITORIAIS										
CAE Ignorada	159	25	8	16	21	26	15	22	7	19

Quadro 136 Acidentes de trabalho, por actividade económica, segundo a parte do corpo atingida

2007

Continente - Homens e Mulheres

CAE/Rev.2.1	Total	Cabeça	Pescoço, incl. espinha e vértebras do pescoço	Costas, incl. espinha e vértebras das costas	Tórax e órgãos torácicos	Extremidades superiores	Extremidades inferiores	Corpo inteiro ou partes múltiplas	Outras partes do corpo atingidas	Parte do corpo desconhecida
TOTAL	226 146	34 954	2 781	29 357	7 646	82 767	53 913	3 125	2 849	8 754
A. AGRICULT., PROD. ANIMAL, CAÇA, SILVICULTURA	5 629	954	61	662	264	1 701	1 631	75	96	185
B. PESCA	1 322	141	2	157	203	465	288	16	16	50
C. INDÚSTRIAS EXTRACTIVAS	2 048	327	15	305	84	648	567	14	40	48
CA Extracção de produtos energéticos										
CB Ind. extractivas, com excl. da extração prod. energéticos	2 048	327	15	305	84	648	567	14	40	48
D. INDÚSTRIAS TRANSFORMADORAS	76 195	13 659	605	8 456	2 144	32 005	15 306	742	798	2 480
DA Ind. alimentares, das bebidas e do tabaco	9 405	1 067	48	1 220	354	3 888	2 171	96	88	473
DB Ind. têxtil	7 170	913	60	800	237	3 341	1 478	88	64	189
DC Ind. do couro e dos produtos do couro	2 308	214	15	199	27	1 326	432	24	21	50
DD Ind. da madeira e da cortiça e suas obras	6 000	773	52	772	163	2 691	1 219	60	84	186
DE Ind. de pasta, de papel e cartão, e seus artigos	1 986	239	15	235	49	845	506	35	20	42
DF Fab. coque, prod. petrolif. refinados e combust. nuclear	11	5			1		5			
DG Fab. prod. químicos e de fibras sintéticas ou artificiais	1 319	226		153	39	454	348	6	5	88
DH Fab. de artigos de borracha e matérias plásticas	3 035	381	23	359	87	1 394	613	59	22	97
DI Fab. de outros produtos minerais não metálicos	7 186	979	67	869	211	2 823	1 929	80	85	143
DJ Ind. metalúrgicas de base e produtos metálicos	17 006	4 530	118	1 656	437	6 257	3 103	155	239	511
DK Fab. de máquinas e de equipamentos, n.e.	6 659	1 865	59	717	149	2 472	1 120	29	56	192
DL Fab. de equipamento eléctrico e de óptica	1 916	288	38	283	20	794	370	17	18	88
DM Fab. de material de transporte	5 168	1 255	52	522	193	1 958	853	39	42	254
DN Ind. transformadoras, n.e.	7 026	924	58	671	177	3 762	1 159	54	54	167
E. PROD. E DISTRIB. ELECTRICIDADE, GÁS E ÁGUA	929	109	15	133	41	290	278	10	23	30
F. CONSTRUÇÃO	41 914	7 402	541	5 923	1 718	13 576	10 195	570	472	1 517
G. COM. GROSSO E RETALHO, REP. VEIC. AUTO MOTO, E BENS DE USO PESS. DOMÉSTICO	36 504	4 722	645	5 592	1 323	13 049	8 903	432	500	1 338
H. ALOJAMENTO E RESTAURAÇÃO	11 243	790	119	1 231	256	5 015	2 755	232	153	692
I. TRANSPORTES, ARMAZEN. E COMUNICAÇÕES	9 723	1 484	184	1 644	386	2 614	2 770	226	119	296
J. ACTIVIDADES FINANCEIRAS	619	49	13	64	17	141	239	25	11	60
K. ACTIVIDADES IMOBILIÁRIAS, ALUGUERES E SERVIÇOS PRESTADOS ÀS EMPRESAS	16 131	2 779	220	1 856	436	5 422	4 157	358	244	659
L. ADMINISTRAÇÃO PÚBLICA, DEFESA E SEGURANÇA SOCIAL OBRIGATÓRIA	6 131	801	96	907	228	1 888	1 821	67	61	262
M. EDUCAÇÃO	2 147	289	27	285	47	682	615	53	46	103
N. SAÚDE E ACÇÃO SOCIAL	8 889	760	115	1 395	233	3 343	2 024	144	148	727
O. OUT. ACTV. DE SERV. COL. SOC. E PESSOAIS	6 315	651	110	704	229	1 801	2 271	141	131	277
P. FAMÍLIAS COM EMPREGADOS DOMÉSTICOS	275	15	5	34	16	108	85			12
Q. ORG. INTERN. E O. INST. EXTRA-TERRITORIAIS										
CAE Ignorada	132	22	8	9	21	19	8	20	7	18

Quadro 137 Acidentes de trabalhos mortais, por actividade económica, segundo a parte do corpo atingida

2007

Total (Portugal e Estrangeiro) - Homens e Mulheres

CAE/Rev.2.1	Total	Cabeça	Pescoço, incl. espinha e vértebras do pescoço	Costas, incl. espinha e vértebras das costas	Tórax e órgãos torácicos	Extremidades superiores	Extremidades inferiores	Corpo inteiro ou partes múltiplas	Outras partes do corpo atingidas	Parte do corpo desconhecida
TOTAL	276	67		5	32	2	1	140	5	24
A. AGRICULT., PROD. ANIMAL, CAÇA, SILVICULTURA	16	2		1	2			10		1
B. PESCA	6	1			4			1		
C. INDÚSTRIAS EXTRACTIVAS	4				1			2		1
CA Extracção de produtos energéticos										
CB Ind. extractivas, com excl. da extração prod. energéticos	4				1			2		1
D. INDÚSTRIAS TRANSFORMADORAS	49	9		1	6			27	3	3
DA Ind. alimentares, das bebidas e do tabaco	7	1			1			4	1	
DB Ind. têxtil	2							1		1
DC Ind. do couro e dos produtos do couro										
DD Ind. da madeira e da cortiça e suas obras	6	1			1			4		
DE Ind. de pasta, de papel e cartão, e seus artigos	4							3		1
DF Fab. coque, prod. petrolif. refinados e combust. nuclear										
DG Fab. prod. químicos e de fibras sintéticas ou artificiais	2	1						1		
DH Fab. de artigos de borracha e matérias plásticas	2				1			1		
DI Fab. de outros produtos minerais não metálicos	7	2						3	1	1
DJ Ind. metalúrgicas de base e produtos metálicos	15	4			3			7	1	
DK Fab. de máquinas e de equipamentos, n.e.	2							2		
DL Fab. de equipamento eléctrico e de óptica										
DM Fab. de material de transporte	1			1						
DN Ind. transformadoras, n.e.	1							1		
E. PROD. E DISTRIB. ELECTRICIDADE, GÁS E ÁGUA	1				1					
F. CONSTRUÇÃO	103	27		1	9	1	1	54	1	9
G. COM. GROSSO E RETALHO, REP. VEIC. AUTO MOTO, E BENS DE USO PESS. DOMÉSTICO	36	14		1	2	1		14		4
H. ALOJAMENTO E RESTAURAÇÃO	2	1						1		
I. TRANSPORTES, ARMAZEN. E COMUNICAÇÕES	29	8		1	3			14		3
J. ACTIVIDADES FINANCEIRAS	1				1					
K. ACTIVIDADES IMOBILIÁRIAS, ALUGUERES E SERVIÇOS PRESTADOS ÀS EMPRESAS	18	2			1			11	1	3
L. ADMINISTRAÇÃO PÚBLICA, DEFESA E SEGURANÇA SOCIAL OBRIGATÓRIA	4	1			1			2		
M. EDUCAÇÃO	1	1								
N. SAÚDE E ACÇÃO SOCIAL										
O. OUT. ACTV. DE SERV. COL. SOC. E PESSOAIS	6	1			1			4		
P. FAMÍLIAS COM EMPREGADOS DOMÉSTICOS										
Q. ORG. INTERN. E O. INST. EXTRA-TERRITORIAIS										
CAE Ignorada										

Quadro 138 Acidentes de trabalho mortais, por actividade económica, segundo a parte do corpo atingida

2007

Continente - Homens e Mulheres										
CAE/Rev.2.1	Total	Cabeça	Pescoço, incl. espinha e vértebras do pescoço	Costas, incl. espinha e vértebras das costas	Tórax e órgãos torácicos	Extremidades superiores	Extremidades inferiores	Corpo inteiro ou partes múltiplas	Outras partes do corpo atingidas	Parte do corpo desconhecida
TOTAL	244	57		5	27	2	1	124	5	23
A. AGRICULT., PROD. ANIMAL, CAÇA, SILVICULTURA	16	2		1	2			10		1
B. PESCA	4				3			1		
C. INDÚSTRIAS EXTRACTIVAS	4				1			2		1
CA Extracção de produtos energéticos										
CB Ind. extractivas, com excl. da extração prod. energéticos	4				1			2		1
D. INDÚSTRIAS TRANSFORMADORAS	47	9		1	6			25	3	3
DA Ind. alimentares, das bebidas e do tabaco	7	1			1			4	1	
DB Ind. têxtil	2							1		1
DC Ind. do couro e dos produtos do couro										
DD Ind. da madeira e da cortiça e suas obras	6	1			1			4		
DE Ind. de pasta, de papel e cartão, e seus artigos	3							2		1
DF Fab. coque, prod. petrolif. refinados e combust. nuclear										
DG Fab. prod. químicos e de fibras sintéticas ou artificiais	2	1						1		
DH Fab. de artigos de borracha e matérias plásticas	2				1			1		
DI Fab. de outros produtos minerais não metálicos	7	2						3	1	1
DJ Ind. metalúrgicas de base e produtos metálicos	15	4			3			7	1	
DK Fab. de máquinas e de equipamentos, n.e.	1							1		
DL Fab. de equipamento eléctrico e de óptica										
DM Fab. de material de transporte	1			1						
DN Ind. transformadoras, n.e.	1							1		
E. PROD. E DISTRIB. ELECTRICIDADE, GÁS E ÁGUA	1				1					
F. CONSTRUÇÃO	85	21		1	7	1	1	44	1	9
G. COM. GROSSO E RETALHO, REP. VEIC. AUTO MOTO, E BENS DE USO PESS. DOMÉSTICO	34	14		1	1	1		13		4
H. ALOJAMENTO E RESTAURAÇÃO	2	1						1		
I. TRANSPORTES, ARMAZEN. E COMUNICAÇÕES	23	6		1	2			12		2
J. ACTIVIDADES FINANCEIRAS	1				1					
K. ACTIVIDADES IMOBILIÁRIAS, ALUGUERES E SERVIÇOS PRESTADOS ÀS EMPRESAS	17	2			1			10	1	3
L. ADMINISTRAÇÃO PÚBLICA, DEFESA E SEGURANÇA SOCIAL OBRIGATÓRIA	4	1			1			2		
M. EDUCAÇÃO	1	1								
N. SAÚDE E ACÇÃO SOCIAL										
O. OUT. ACTV. DE SERV. COL. SOC. E PESSOAIS	5				1			4		
P. FAMÍLIAS COM EMPREGADOS DOMÉSTICOS										
Q. ORG. INTERN. E O. INST. EXTRA-TERRITORIAIS										
CAE Ignorada										

Quadro 139 Acidentes de trabalho não mortais, por actividade económica, segundo a parte do corpo atingida

2007

Total (Portugal e Estrangeiro) - Homens e Mulheres

CAE/Rev.2.1	Total	Cabeça	Pescoço, incl. espinha e vértebras do pescoço	Costas, incl. espinha e vértebras das costas	Tórax e órgãos torácicos	Extremidades superiores	Extremidades inferiores	Corpo inteiro ou partes múltiplas	Outras partes do corpo atingidas	Parte do corpo desconhecida
TOTAL	237 133	36 737	2 913	31 052	8 024	86 702	56 633	3 113	2 939	9 020
A. AGRICULT., PROD. ANIMAL, CAÇA, SILVICULTURA	5 755	972	63	674	266	1 760	1 670	67	99	184
B. PESCA	1 444	152	3	172	214	522	314	15		52
C. INDÚSTRIAS EXTRACTIVAS	2 096	337	15	311	86	667	579	13	40	48
CA Extração de produtos energéticos										
CB Ind. extractivas, com excl. da extração prod. energéticos	2 096	337	15	311	86	667	579	13	40	48
D. INDÚSTRIAS TRANSFORMADORAS	77 374	13 891	616	8 617	2 169	32 480	15 548	729	803	2 521
DA Ind. alimentares, das bebidas e do tabaco	9 761	1 118	51	1 280	364	4 034	2 243	97	88	486
DB Ind. têxtil	7 177	914	60	801	237	3 345	1 481	87	64	188
DC Ind. do couro e dos produtos do couro	2 308	214	15	199	27	1 326	432	24	21	50
DD Ind. da madeira e da cortiça e suas obras	6 122	795	53	783	165	2 753	1 242	56	84	191
DE Ind. de pasta, de papel e cartão, e seus artigos	1 994	240	15	237	49	848	509	33	21	42
DF Fab. coque, prod. petrolif. refinados e combust. nuclear	11	5			1		5			
DG Fab. prod. químicos e de fibras sintéticas ou artificiais	1 323	225		155	39	454	352	5	5	88
DH Fab. de artigos de borracha e matérias plásticas	3 052	384	23	362	86	1 405	615	58	22	97
DI Fab. de outros produtos minerais não metálicos	7 259	994	69	880	211	2 852	1 944	78	85	146
DJ Ind. metalúrgicas de base e produtos metálicos	17 465	4 646	122	1 712	448	6 425	3 193	153	243	523
DK Fab. de máquinas e de equipamentos, n.e.	6 726	1 881	59	726	151	2 498	1 128	29	56	198
DL Fab. de equipamento eléctrico e de óptica	1 925	290	38	283	20	796	374	17	18	89
DM Fab. de material de transporte	5 197	1 261	52	526	194	1 965	863	39	42	255
DN Ind. transformadoras, n.e.	7 054	924	59	673	177	3 779	1 167	53	54	168
E. PROD. E DISTRIB. ELECTRICIDADE, GÁS E ÁGUA	1 067	131	16	153	51	327	321	10	23	35
F. CONSTRUÇÃO	47 219	8 334	606	6 717	1 897	15 466	11 493	574	506	1 626
G. COM. GROSSO E RETALHO, REP. VEIC. AUTO MOTO, E BENS DE USO PESS. DOMÉSTICO	37 718	4 898	665	5 806	1 363	13 475	9 200	427	512	1 372
H. ALOJAMENTO E RESTAURAÇÃO	11 880	831	126	1 330	271	5 328	2 886	240	163	705
I. TRANSPORTES, ARMAZEN. E COMUNICAÇÕES	10 422	1 579	196	1 787	412	2 800	2 962	231	134	321
J. ACTIVIDADES FINANCEIRAS	635	49	13	69	16	148	244	25	11	60
K. ACTIVIDADES IMOBILIÁRIAS, ALUGUERES E SERVIÇOS PRESTADOS ÀS EMPRESAS	16 874	2 935	225	1 947	475	5 653	4 354	359	251	675
L. ADMINISTRAÇÃO PÚBLICA, DEFESA E SEGURANÇA SOCIAL OBRIGATÓRIA	6 335	822	99	940	240	1 967	1 870	65	61	271
M. EDUCAÇÃO	2 232	297	27	303	47	713	640	53	46	106
N. SAÚDE E ACÇÃO SOCIAL	9 062	784	119	1 427	243	3 401	2 062	145	149	732
O. OUT. ACTV. DE SERV. COL. SOC. E PESSOAIS	6 548	681	111	740	236	1 848	2 379	138	134	281
P. FAMÍLIAS COM EMPREGADOS DOMÉSTICOS	313	19	5	43	17	121	96			12
Q. ORG. INTERN. E O. INST. EXTRA-TERRITORIAIS										
CAE Ignorada	159	25	8	16	21	26	15	22	7	19

Quadro 140 Acidentes de trabalho não mortais, por actividade económica, segundo a parte do corpo atingida

2007

Continente - Homens e Mulheres

	Total	Cabeça	Pescoço, incl. espinha e vértebras do pescoço	Costas, incl. espinha e vértebras das costas	Tórax e órgãos torácicos	Extremidades superiores	Extremidades inferiores	Corpo inteiro ou partes múltiplas	Outras partes do corpo atingidas	Parte do corpo desconhecida
CAE/Rev.2.1										
TOTAL	225 902	34 897	2 781	29 352	7 619	82 765	53 912	3 001	2 844	8 731
A. AGRICULT., PROD. ANIMAL, CAÇA, SILVICULTURA	5 613	952	61	661	262	1 701	1 631	65	96	184
B. PESCA	1 318	141	2	157	200	465	288	15		50
C. INDÚSTRIAS EXTRACTIVAS	2 044	327	15	305	83	648	567	12	40	47
CA Extracção de produtos energéticos										
CB Ind. extractivas, com excl. da extração prod. energéticos	2 044	327	15	305	83	648	567	12	40	47
D. INDÚSTRIAS TRANSFORMADORAS	76 148	13 650	605	8 455	2 138	32 005	15 306	717	795	2 477
DA Ind. alimentares, das bebidas e do tabaco	9 398	1 066	48	1 220	353	3 888	2 171	92	87	473
DB Ind. têxtil	7 168	913	60	800	237	3 341	1 478	87	64	188
DC Ind. do couro e dos produtos do couro	2 308	214	15	199	27	1 326	432	24	21	50
DD Ind. da madeira e da cortiça e suas obras	5 994	772	52	772	162	2 691	1 219	56	84	186
DE Ind. de pasta, de papel e cartão, e seus artigos	1 983	239	15	235	49	845	506	33	20	41
DF Fab. coque, prod. petrolif. refinados e combust. nuclear	11	5			1		5			
DG Fab. prod. químicos e de fibras sintéticas ou artificiais	1 317	225		153	39	454	348	5	5	88
DH Fab. de artigos de borracha e matérias plásticas	3 033	381	23	359	86	1 394	613	58	22	97
DI Fab. de outros produtos minerais não metálicos	7 179	977	67	869	211	2 823	1 929	77	84	142
DJ Ind. metalúrgicas de base e produtos metálicos	16 991	4 526	118	1 656	434	6 257	3 103	148	238	511
DK Fab. de máquinas e de equipamentos, n.e.	6 658	1 865	59	717	149	2 472	1 120	28	56	192
DL Fab. de equipamento eléctrico e de óptica	1 916	288	38	283	20	794	370	17	18	88
DM Fab. de material de transporte	5 167	1 255	52	521	193	1 958	853	39	42	254
DN Ind. transformadoras, n.e.	7 025	924	58	671	177	3 762	1 159	53	54	167
E. PROD. E DISTRIB. ELECTRICIDADE, GÁS E ÁGUA	928	109	15	133	40	290	278	10	23	30
F. CONSTRUÇÃO	41 829	7 381	541	5 922	1 711	13 575	10 194	526	471	1 508
G. COM. GROSSO E RETALHO, REP. VEIC. AUTO MOTO, E BENS DE USO PESS. DOMÉSTICO	36 470	4 708	645	5 591	1 322	13 048	8 903	419	500	1 334
H. ALOJAMENTO E RESTAURAÇÃO	11 241	789	119	1 231	256	5 015	2 755	231	153	692
I. TRANSPORTES, ARMAZEN. E COMUNICAÇÕES	9 700	1 478	184	1 643	384	2 614	2 770	214	119	294
J. ACTIVIDADES FINANCEIRAS	618	49	13	64	16	141	239	25	11	60
K. ACTIVIDADES IMOBILIÁRIAS, ALUGUERES E SERVIÇOS PRESTADOS ÀS EMPRESAS	16 114	2 777	220	1 856	435	5 422	4 157	348	243	656
L. ADMINISTRAÇÃO PÚBLICA, DEFESA E SEGURANÇA SOCIAL OBRIGATÓRIA	6 127	800	96	907	227	1 888	1 821	65	61	262
M. EDUCAÇÃO	2 146	288	27	285	47	682	615	53	46	103
N. SAÚDE E ACÇÃO SOCIAL	8 889	760	115	1 395	233	3 343	2 024	144	148	727
O. OUT. ACTV. DE SERV. COL. SOC. E PESSOAIS	6 310	651	110	704	228	1 801	2 271	137	131	277
P. FAMÍLIAS COM EMPREGADOS DOMÉSTICOS	275	15	5	34	16	108	85			12
Q. ORG. INTERN. E O. INST. EXTRA-TERRITORIAIS										
CAE Ignorada	132	22	8	9	21	19	8	20	7	18

Quadro 141 Dias de ausência, por actividade económica, segundo a parte do corpo atingida

2007

Total (Portugal e Estrangeiro) - Homens e Mulheres

CAE/Rev.2.1	Total	Cabeça	Pescoço, incl. espinha e vértebras do pescoço	Costas, incl. espinha e vértebras das costas	Tórax e órgãos torácicos	Extremidades superiores	Extremidades inferiores	Corpo inteiro ou partes múltiplas	Outras partes do corpo atingidas	Parte do corpo desconhecida
TOTAL	7 068 416	399 476	85 006	943 653	216 934	2 734 744	2 318 475	143 775	57 489	168 864
A. AGRICULT., PROD. ANIMAL, CAÇA, SILVICULTURA	204 718	18 025	1 275	25 162	6 149	61 348	83 825	1 178	1 084	6 672
B. PESCA	44 357	2 957	1	6 154	7 046	17 299	10 085	532		283
C. INDÚSTRIAS EXTRACTIVAS	74 387	6 053	317	12 223	4 478	26 833	22 378	460	1 319	326
CA Extracção de produtos energéticos										
CB Ind. extractivas, com excl. da extração prod. energéticos	74 387	6 053	317	12 223	4 478	26 833	22 378	460	1 319	326
D. INDÚSTRIAS TRANSFORMADORAS	2 087 168	119 925	13 779	236 239	54 749	1 007 900	565 619	29 512	13 715	45 730
DA Ind. alimentares, das bebidas e do tabaco	280 501	9 545	774	40 684	9 969	126 715	76 662	3 745	1 800	10 607
DB Ind. têxtil	202 162	9 151	1 968	24 878	6 693	101 897	47 614	4 128	2 544	3 289
DC Ind. do couro e dos produtos do couro	66 582	2 061	700	7 203	390	37 300	17 455	985	60	428
DD Ind. da madeira e da cortiça e suas obras	195 281	8 507	2 031	19 321	4 883	109 054	42 864	5 129	526	2 966
DE Ind. de pasta, de papel e cartão, e seus artigos	60 001	4 097	85	6 825	951	30 993	16 044	251	32	723
DF Fab. coque, prod. petrolif. refinados e combust. nuclear	710	45			15		650			
DG Fab. prod. químicos e de fibras sintéticas ou artificiais	42 764	4 548		5 897	511	14 186	15 054	105	210	2 253
DH Fab. de artigos de borracha e matérias plásticas	85 342	5 663	297	7 857	1 433	47 005	20 032	249	694	2 112
DI Fab. de outros produtos minerais não metálicos	204 940	12 946	795	23 439	5 422	86 126	69 097	2 462	2 192	2 461
DJ Ind. metalúrgicas de base e produtos metálicos	425 512	32 847	3 286	43 858	9 874	189 907	121 511	10 259	3 717	10 253
DK Fab. de máquinas e de equipamentos, n.e.	135 450	11 979	472	16 376	3 220	60 651	39 969	744	499	1 540
DL Fab. de equipamento eléctrico e de óptica	61 875	2 073	1 205	7 217	310	26 592	22 085	93	148	2 152
DM Fab. de material de transporte	119 563	5 866	1 409	16 390	7 268	48 348	34 814	825	890	3 753
DN Ind. transformadoras, n.e.	206 485	10 597	757	16 294	3 810	129 126	41 768	537	403	3 193
E. PROD. E DISTRIB. ELECTRICIDADE, GÁS E ÁGUA	22 266	1 450	486	4 110	607	5 302	9 682	115	217	297
F. CONSTRUÇÃO	1 654 168	117 356	22 355	237 497	60 885	588 494	535 957	38 148	9 624	43 852
G. COM. GROSSO E RETALHO, REP. VEIC. AUTO MOTO, E BENS DE USO PESS. DOMÉSTICO	1 084 045	43 736	18 391	170 422	32 116	380 050	387 931	13 686	10 844	26 869
H. ALOJAMENTO E RESTAURAÇÃO	341 344	10 425	4 568	37 384	7 656	138 096	113 578	13 444	4 466	11 727
I. TRANSPORTES, ARMAZEN. E COMUNICAÇÕES	386 778	21 668	6 435	59 289	14 864	116 079	149 880	12 909	1 054	4 600
J. ACTIVIDADES FINANCEIRAS	21 284	449	24	1 460	100	5 542	11 848	1 555		306
K. ACTIVIDADES IMOBILIÁRIAS, ALUGUERES E SERVIÇOS PRESTADOS ÀS EMPRESAS	454 159	22 340	5 809	53 710	12 057	163 119	164 249	15 499	9 795	7 581
L. ADMINISTRAÇÃO PÚBLICA, DEFESA E SEGURANÇA SOCIAL OBRIGATÓRIA	197 455	13 846	2 949	28 792	6 083	71 262	67 721	2 439	370	3 993
M. EDUCAÇÃO	52 356	7 366	436	5 102	1 321	16 939	16 600	495	352	3 745
N. SAÚDE E ACÇÃO SOCIAL	230 870	5 721	4 080	42 218	4 724	79 885	79 039	6 545	2 075	6 583
O. OUT. ACTV. DE SERV. COL. SOC. E PESSOAIS	190 334	7 211	3 874	22 104	2 741	52 701	91 617	4 024	2 277	3 785
P. FAMÍLIAS COM EMPREGADOS DOMÉSTICOS	15 161	396	55	825	425	3 658	7 762			2 040
Q. ORG. INTERN. E O. INST. EXTRA-TERRITORIAIS										
CAE Ignorada	7 566	552	172	962	933	237	704	3 234	297	475

Quadro 142 Dias de ausência, por actividade económica, segundo a parte do corpo atingida

2007

Continente - Homens e Mulheres

	Total	Cabeça	Pescoço, incl. espinha e vértebras do pescoço	Costas, incl. espinha e vértebras das costas	Tórax e órgãos torácicos	Extremidades superiores	Extremidades inferiores	Corpo inteiro ou partes múltiplas	Outras partes do corpo atingidas	Parte do corpo desconhecida
CAE/Rev.2.1										
TOTAL	6 713 377	378 965	80 521	889 148	203 835	2 607 079	2 197 299	137 792	55 545	163 193
A. AGRICULT., PROD. ANIMAL, CAÇA, SILVICULTURA	198 153	17 842	1 172	24 635	5 910	58 892	80 861	1 105	1 064	6 672
B. PESCA	38 845	2 804		5 361	6 311	14 644	8 947	532		246
C. INDÚSTRIAS EXTRACTIVAS	73 183	6 006	317	12 114	4 388	26 564	21 745	404	1 319	326
CA Extracção de produtos energéticos										
CB Ind. extractivas, com excl. da extração prod. energéticos	73 183	6 006	317	12 114	4 388	26 564	21 745	404	1 319	326
D. INDÚSTRIAS TRANSFORMADORAS	2 051 925	118 528	13 062	231 106	54 153	994 095	553 819	28 490	13 589	45 083
DA Ind. alimentares, das bebidas e do tabaco	270 550	8 979	768	38 638	9 736	122 852	74 069	3 264	1 798	10 446
DB Ind. têxtil	202 040	9 151	1 968	24 878	6 693	101 853	47 536	4 128	2 544	3 289
DC Ind. do couro e dos produtos do couro	66 582	2 061	700	7 203	390	37 300	17 455	985	60	428
DD Ind. da madeira e da cortiça e suas obras	191 078	8 445	1 881	18 549	4 837	106 925	41 999	5 129	526	2 787
DE Ind. de pasta, de papel e cartão, e seus artigos	59 560	4 097	85	6 746	951	30 938	15 737	251	32	723
DF Fab. coque, prod. petrolif. refinados e combust. nuclear	710	45			15		650			
DG Fab. prod. químicos e de fibras sintéticas ou artificiais	42 319	4 548		5 848	511	14 186	14 658	105	210	2 253
DH Fab. de artigos de borracha e matérias plásticas	85 122	5 656	297	7 821	1 433	46 854	20 006	249	694	2 112
DI Fab. de outros produtos minerais não metálicos	202 787	12 924	777	23 196	5 422	85 477	68 016	2 407	2 186	2 382
DJ Ind. metalúrgicas de base e produtos metálicos	413 254	32 362	2 995	42 382	9 613	185 043	117 276	9 784	3 599	10 200
DK Fab. de máquinas e de equipamentos, n.e.	134 043	11 959	472	16 165	3 197	59 750	39 836	733	499	1 432
DL Fab. de equipamento eléctrico e de óptica	61 318	2 073	1 205	7 217	310	26 428	21 693	93	148	2 151
DM Fab. de material de transporte	118 307	5 631	1 409	16 317	7 235	48 178	34 069	825	890	3 753
DN Ind. transformadoras, n.e.	204 255	10 597	505	16 146	3 810	128 311	40 819	537	403	3 127
E. PROD. E DISTRIB. ELECTRICIDADE, GÁS E ÁGUA	18 332	1 289	480	3 543	294	4 429	7 913	115	217	52
F. CONSTRUÇÃO	1 472 010	104 841	19 969	212 964	54 114	517 608	476 287	35 919	8 905	41 403
G. COM. GROSSO E RETALHO, REP. VEIC. AUTO										
Quadro 142 MOTO, E BENS DE USO PESS. DOMÉSTICO	1 051 637	42 078	17 786	163 203	31 178	370 763	376 429	13 429	10 306	26 465
H. ALOJAMENTO E RESTAURAÇÃO	326 220	9 931	4 353	34 349	7 470	131 125	109 725	13 410	4 352	11 505
I. TRANSPORTES, ARMAZEN. E COMUNICAÇÕES	359 011	19 456	6 290	53 445	13 838	109 277	140 618	11 522	725	3 840
J. ACTIVIDADES FINANCEIRAS	20 423	449	24	1 372	100	5 141	11 476	1 555		306
K. ACTIVIDADES IMOBILIÁRIAS, ALUGUERES										
E SERVIÇOS PRESTADOS ÀS EMPRESAS	433 893	21 209	5 552	51 098	10 816	156 115	157 427	14 600	9 756	7 320
L. ADMINISTRAÇÃO PÚBLICA, DEFESA E										
SEGURANÇA SOCIAL OBRIGATÓRIA	190 886	13 652	2 919	27 424	5 436	69 227	65 859	2 439	370	3 560
M. EDUCAÇÃO	50 178	7 360	436	4 567	1 321	16 247	15 655	495	352	3 745
N. SAÚDE E ACÇÃO SOCIAL	226 704	5 580	4 060	41 546	4 540	79 035	76 850	6 545	2 058	6 490
O. OUT. ACTV. DE SERV. COL. SOC. E PESSOAIS	181 332	7 003	3 874	20 891	2 616	50 825	86 136	4 018	2 235	3 734
P. FAMÍLIAS COM EMPREGADOS DOMÉSTICOS	13 790	389	55	654	417	2 938	7 297			2 040
Q. ORG. INTERN. E O. INST. EXTRA-TERRITORIAIS										
CAE Ignorada	6 855	548	172	876	933	154	255	3 214	297	406

Quadro 143 Acidentes de trabalho não mortais, por grupos profissionais, sem e com ausência, ao longo de um ano

2007		Total (Portugal e Estrangeiro) - Homens e Mulheres													
CNP		Total	Sem dias de ausência	1 a 29 dias	30 a 59 dias	60 a 90 dias	91 a 120 dias	121 a 150 dias	151 a 180 dias	181 a 211 dias	212 a 242 dias	243 a 272 dias	273 a 303 dias	304 a 334 dias	335 a 366 dias
	TOTAL	237 133	63 546	117 371	25 777	10 422	5 592	3 779	2 577	1 836	1 491	982	791	725	2 244
	1 Q. SUP. ADMIN.PÚBLICA, DIR., Q. SUP. EMPRESA	10 916	2 903	4 634	1 676	599	324	226	146	93	99	47	24	52	93
	11 Q. SUPERIORES DA ADMINISTRAÇÃO PÚBLICA	5		5											
	12 DIRECTORES DE EMPRESA	4 098	1 224	1 553	671	233	149	58	74	33	24	27	19	4	29
	13 DIRECT. E GERENTES DE PEQUENAS EMPRESAS	6 813	1 679	3 076	1 005	366	175	168	72	60	75	20	5	48	64
	2 ESPECIALIST. PROF. INTELECT. E CIENTÍFICAS	3 209	1 876	818	153	106	69	53	29	25	5	6	21	8	40
	21 ESP. CIÊNCIAS FÍSICAS, MAT. E ENGENHARIA	911	388	319	41	41	21	15	27	10	5	6	6	1	31
	22 ESP. CIÊNCIAS DA VIDA E PROF. DA SAÚDE	1 464	1 110	225	41	35	18	21	2	5				7	
	23 DOCENT. ENSINO SEC., SUP. E PROF. SIMILARES	222	128	42	11	7	13	11		5			5		
	24 OUTR. ESP. PROF. INTELECTUAIS E CIENTÍFICAS	612	250	232	60	23	17	6		5			10		9
	3 TÉCNICOS E PROF. NÍVEL INTERMÉDIO	9 402	3 543	3 591	923	448	228	192	71	83	85	33	47	51	107
	31 TÉC. E PROF. NÍV. INTER. C. FÍS. Q., ENG. E TRAB.SIM.	4 228	1 423	1 889	392	160	99	60	18	42	34	9	19	31	52
	32 PROF. NÍV.INTERM. CIÊNCIAS DA VIDA E SAÚDE	292	127	114	15	17	5	6	4				4		
	33 PROF. DE NÍVEL INTERMÉDIO DO ENSINO	507	210	185	59	19	5	10	13		5				1
	34 OUTR.TÉC. E PROF. DE NÍVEL INTERMÉDIO	4 375	1 783	1 403	457	252	119	116	36	41	46	24	24	20	54
	4 PESSOAL ADMINISTRATIVO E SIMILARES	8 765	2 759	3 869	953	345	192	193	68	102	81	37	22	24	120
	41 EMPREGADOS DE ESCRITÓRIO	8 008	2 476	3 577	851	332	178	187	51	102	81	29	22	19	103
	42 EMPR. RECEPÇÃO, CAIXAS, BILHETEIROS E SIM.	757	283	292	102	13	14	6	17		8			5	17
	5 PESSOAL DOS SERVIÇOS E VENDEDORES	27 640	7 519	14 318	2 913	1 027	578	300	282	186	131	86	27	59	214
	51 PESS. SERV. DIR. E PARTIC., PROT. E SEGURANÇA	17 314	4 707	8 915	1 792	672	368	190	208	126	83	67	26	55	105
	52 MANEQUINS, VENDEDORES E DEMONSTRADORES	10 326	2 812	5 403	1 121	355	210	110	74	60	48	19	1	4	109
	6 AGRICULT. E TRAB. QUAL. AGRIC. E PESCAS	6 248	1 370	3 172	836	297	152	114	86	58	54	26	17	4	62
	61 AGRIC. TRAB. QUAL.AGRIC., CRIA. ANIM. E PESCAS	6 248	1 370	3 172	836	297	152	114	86	58	54	26	17	4	62
	62 AGRIC. E PESC.- AGRIC. E PESCA DE SUBSISTÊNCIA														
	7 OPERÁRIOS, ARTÍFICES E TRAB. SIMILARES	89 206	23 342	45 338	9 452	3 820	2 105	1 303	952	652	551	371	264	248	808
	71 OPER., ART. E TRAB. SIM.IND. EXTRACT. E C. CIVIL	38 506	8 877	19 035	4 846	1 857	1 041	695	525	365	315	203	125	167	455
	72 TRAB. METALURG. E METALOMEC. E TRAB. SIM.	35 149	11 140	17 548	2 894	1 382	700	367	323	153	156	88	85	56	257
	73 MEC. P., OLEIR.VIDR., ART., T.ART. GRÁF. E T. SIM.	1 501	298	896	143	47	42	23	9	5	14	13	6		5
	74 OUTR. OPERÁRIOS., ARTÍFICES E TRAB. SIMIL.	14 050	3 027	7 859	1 569	534	322	218	95	129	66	67	48	25	91
	8 OPER. INSTAL. E MÁQUINAS E TRAB. MONTAGEM	32 112	8 126	15 905	3 506	1 555	802	574	427	263	207	167	157	103	320
	81 OPER. DE INSTALAÇÕES FIXAS E SIMILARES	2 791	697	1 476	285	75	107	37	33	7	40	8	10		16
	82 OPER. MÁQUINAS E TRAB. DA MONTAGEM	15 417	4 127	7 924	1 624	681	283	177	164	108	58	59	75	34	103
	83 COND. VEÍC. EMBARC. E OP. EQUIP. PESAD. MÓVEIS	13 904	3 302	6 505	1 597	799	412	360	230	148	109	100	72	69	201
	9 TRABALHADORES NÃO QUALIFICADOS	49 635	12 108	25 726	5 365	2 225	1 142	824	516	374	278	209	212	176	480
	91 TRAB. NÃO QUAL. DOS SERVIÇOS E COMÉRCIO	17 115	4 483	8 469	1 849	833	449	264	191	115	92	53	93	53	171
	92 TRAB. NÃO QUAL. DA AGRICULTURA E PESCAS	883	176	505	96	38	15		15	5		5	9		19
	93 TRAB. NÃO QUAL.,C. C. E O. PÚB.,I.TRANSF.TRANSF.	20 417	5 092	10 887	2 080	820	379	347	179	143	91	88	63	63	185
CNP Ignorada		11 220	2 357	5 865	1 340	534	299	213	131	111	95	63	47	60	105

Quadro 144 Acidentes de trabalho não mortais, por grupos profissionais, sem e com ausência, ao longo de um ano

2007		Continente - Homens e Mulheres													
CNP		Total	Sem dias de ausência	1 a 29 dias	30 a 59 dias	60 a 90 dias	91 a 120 dias	121 a 150 dias	151 a 180 dias	181 a 211 dias	212 a 242 dias	243 a 272 dias	273 a 303 dias	304 a 334 dias	335 a 366 dias
	TOTAL	225 902	59 949	112 586	24 548	9 867	5 306	3 555	2 447	1 743	1 417	928	756	681	2 119
	1 Q. SUP. ADMIN. PÚBLICA, DIR., Q. SUP. EMPRESA	10 733	2 843	4 580	1 647	586	318	220	141	89	97	46	24	51	91
	11 Q. SUPERIORES DA ADMINISTRAÇÃO PÚBLICA	5		5											
	12 DIRECTORES DE EMPRESA	4 019	1 192	1 535	662	225	147	55	72	30	23	27	19	4	28
	13 DIRECT.E GERENTES DE PEQUENAS EMPRESAS	6 709	1 651	3 040	985	361	171	165	69	59	74	19	5	47	63
	2 ESPECIALIST. PROF. INTELECT. E CIENTÍFICAS	3 110	1 821	799	146	98	65	51	28	24	5	6	20	7	40
	21 ESP. CIÊNCIAS FÍSICAS, MAT. E ENGENHARIA	871	369	310	38	38	20	14	26	9	5	6	5		31
	22 ESP.CIÊNCIAS DA VIDA E PROF. DA SAÚDE	1 423	1 083	218	39	32	16	21	2	5				7	
	23 DOCENT.ENSINO SEC., SUP. E PROF. SIMILARES	212	125	40	10	5	12	10		5			5		
	24 OUTR. ESP. PROF. INTELECTUAIS E CIENTÍFICAS	604	244	231	59	23	17	6		5			10		9
	3 TÉCNICOS E PROF. NÍVEL INTERMÉDIO	9 040	3 403	3 472	882	432	213	183	69	77	82	33	45	49	100
	31 TÉC. E PROF. NÍV. INTER. C. FÍS. Q., ENG.E TRAB. SIM.	4 050	1 353	1 826	371	153	93	57	17	40	34	9	17	30	50
	32 PROF. NÍV. INTERM. CIÊNCIAS DA VIDA E SAÚDE	285	123	112	15	17	5	5	4				4		
	33 PROF. DE NÍVEL INTERMÉDIO DO ENSINO	490	206	177	56	19	4	10	13		5				
	34 OUTR.TÉC. E PROF. DE NÍVEL INTERMÉDIO	4 215	1 721	1 357	440	243	111	111	35	37	43	24	24	19	50
	4 PESSOAL ADMINISTRATIVO E SIMILARES	8 515	2 659	3 759	934	334	191	190	68	100	77	37	22	24	120
	41 EMPREGADOS DE ESCRITÓRIO	7 788	2 386	3 482	833	324	177	185	51	100	77	29	22	19	103
	42 EMPR. RECEPÇÃO, CAIXAS, BILHETEIROS E SIM.	727	273	277	101	10	14	5	17			8		5	17
	5 PESSOAL DOS SERVIÇOS E VENDEDORES	26 556	7 189	13 774	2 805	990	559	285	271	180	128	84	23	58	210
	51 PESS. SERV. DIR.E PARTIC., PROT. E SEGURANÇA	16 644	4 514	8 566	1 724	649	356	182	202	123	83	65	23	54	103
	52 MANEQUINS, VENDEDORES E DEMONSTRADORES	9 912	2 675	5 208	1 081	341	203	103	69	57	45	19		4	107
	6 AGRICULT. E TRAB.QUAL. AGRIC. E PESCAS	5 998	1 312	3 067	805	284	143	107	79	51	52	25	14		59
	61 AGRIC.TRAB. QUAL.AGRIC., CRIA. ANIM. E PESCAS	5 998	1 312	3 067	805	284	143	107	79	51	52	25	14		59
	62 AGRIC. E PESC.- AGRIC. E PESCA DE SUBSISTÊNCIA														
	7 OPERÁRIOS, ARTÍFICES E TRAB. SIMILARES	83 433	21 360	43 003	8 821	3 540	1 960	1 198	891	602	511	339	249	221	738
	71 OPER., ART. E TRAB. SIM. IND. EXTRACT. E C. CIVIL	34 411	7 533	17 407	4 378	1 647	927	605	474	325	281	176	113	148	397
	72 TRAB. METALURG. E METALOMEC. E TRAB. SIM.	33 724	10 581	16 969	2 753	1 322	673	354	315	144	150	85	82	49	247
	73 MEC. P., OLEIR. VIDR., ART., T. ART. GRÁF. E T. SIM.	1 491	295	892	142	46	42	23	9	5	14	12	6		5
	74 OUTR. OPERÁRIOS., ARTÍFICES E TRAB. SIMIL.	13 807	2 951	7 735	1 548	525	318	216	93	128	66	66	48	24	89
	8 OPER. INSTAL. E MÁQUINAS E TRAB.MONTAGEM	31 211	7 860	15 538	3 402	1 498	776	547	412	256	199	160	155	99	309
	81 OPER. DE INSTALAÇÕES FIXAS E SIMILARES	2 760	686	1 466	281	74	103	37	33	7	40	8	10		15
	82 OPER. MÁQUINAS E TRAB. DA MONTAGEM	15 292	4 086	7 864	1 612	677	280	175	163	107	58	59	75	33	103
	83 COND.VEÍC. EMBARC. E OP. EQUIP. PESAD. MÓVEIS	13 159	3 088	6 208	1 509	747	393	335	216	142	101	93	70	66	191
	9 TRABALHADORES NÃO QUALIFICADOS	47 306	11 502	24 594	5 106	2 105	1 081	774	488	364	266	198	204	172	452
	91 TRAB. NÃO QUAL. DOS SERVIÇOS E COMÉRCIO	16 380	4 304	8 097	1 765	790	429	248	185	113	90	51	91	53	164
	92 TRAB. NÃO QUAL. DA AGRICULTURA E PESCAS	878	175	501	96	38	15		15	5		5	9		19
	93 TRAB. NÃO QUAL., C. C. E O. PÚBL., I. TRANSF. TRANSP.	19 173	4 758	10 282	1 938	763	349	322	168	137	86	83	60	60	167
	CNP Ignorada	10 875	2 265	5 714	1 307	514	288	204	120	109	90	59	44	59	102

Quadro 145 Acidentes de trabalho não mortais, por grupos profissionais, segundo o escalão de dias perdidos

2007		Total (Portugal e Estrangeiro) - Homens e Mulheres									
		Total	Sem dias de ausência	1 a 3 dias	4 a 6 dias	7 a 13 dias	14 a 20 dias	21 a 29 dias	30 a 90 dias	91 a 180 dias	181 e mais dias
CNP											
TOTAL		237 133	63 546	9 116	14 223	44 096	29 565	20 371	36 199	11 948	8 069
1 Q. SUP. ADMIN. PÚBLICA, DIR., Q. SUP. EMPRESA		10 916	2 903	189	390	1 585	1 426	1 044	2 275	696	408
11 Q. SUPERIORES DA ADMINISTRAÇÃO PÚBLICA		5				5					
12 DIRECTORES DE EMPRESA		4 098	1 224	80	160	536	465	312	904	281	136
13 DIRECT. E GERENTES DE PEQUENAS EMPRESAS		6 813	1 679	109	230	1 044	961	732	1 371	415	272
2 ESPECIALIST. PROF. INTELECT. E CIENTÍFICAS		3 209	1 876	133	89	281	187	128	259	151	105
21 ESP. CIÊNCIAS FÍSICAS, MAT. E ENGENHARIA		911	388	51	23	106	80	59	82	63	59
22 ESP. CIÊNCIAS DA VIDA E PROF. DA SAÚDE		1 464	1 110	65	41	63	42	14	76	41	12
23 DOCENT. ENSINO SEC., SUP. E PROF. SIMILARES		222	128	1	9	9	17	6	18	24	10
24 OUTR. ESP. PROF. INTELECTUAIS E CIENTÍFICAS		612	250	16	16	103	48	49	83	23	24
3 TÉCNICOS E PROF. NÍVEL INTERMÉDIO		9 402	3 543	511	401	1 296	738	645	1 371	491	406
31 TÉC.E PROF. NÍV. INTER. C. FÍS. Q., ENG. E TRAB. SIM.		4 228	1 423	292	187	738	352	320	552	177	187
32 PROF. NÍV. INTERM. CIÊNCIAS DA VIDA E SAÚDE		292	127	15	10	26	33	30	32	15	4
33 PROF. DE NÍVEL INTERMÉDIO DO ENSINO		507	210	14	23	51	72	25	78	28	6
34 OUTR.TÉC. E PROF. DE NÍVEL INTERMÉDIO		4 375	1 783	190	181	481	281	270	709	271	209
4 PESSOAL ADMINISTRATIVO E SIMILARES		8 765	2 759	348	488	1 401	907	725	1 298	453	386
41 EMPREGADOS DE ESCRITÓRIO		8 008	2 476	324	451	1 305	848	649	1 183	416	356
42 EMPR. RECEPÇÃO, CAIXAS, BILHETEIROS E SIM.		757	283	24	37	96	59	76	115	37	30
5 PESSOAL DOS SERVIÇOS E VENDEDORES		27 640	7 519	1 037	1 711	5 548	3 584	2 438	3 940	1 160	703
51 PESS. SERV. DIR. E PARTIC., PROT. E SEGURANÇA		17 314	4 707	552	1 035	3 494	2 275	1 559	2 464	766	462
52 MANEQUINS, VENDEDORES E DEMONSTRADORES		10 326	2 812	485	676	2 054	1 309	879	1 476	394	241
6 AGRICULT. E TRAB.QUAL. AGRIC.E PESCAS		6 248	1 370	143	292	1 147	888	702	1 133	352	221
61 AGRIC.TRAB.QUAL. AGRIC., CRIA. ANIM. E PESCAS		6 248	1 370	143	292	1 147	888	702	1 133	352	221
62 AGRIC. E PESC.- AGRIC. E PESCA DE SUBSISTÊNCIA											
7 OPERÁRIOS, ARTÍFICES E TRAB. SIMILARES		89 206	23 342	3 709	5 634	16 921	11 401	7 673	13 272	4 360	2 894
71 OPER., ART. E TRAB. SIM. IND. EXTRACT. E C.CIVIL		38 506	8 877	1 251	2 018	7 000	5 183	3 583	6 703	2 261	1 630
72 TRAB. METALURG. E METALOMEC. E TRAB. SIM.		35 149	11 140	1 973	2 672	6 618	3 746	2 539	4 276	1 390	795
73 MEC.P., OLEIR.VIDR., ART., T. ART. GRÁF. E T. SIM.		1 501	298	70	102	433	174	117	190	74	43
74 OUTR. OPERÁRIOS., ARTÍFICES E TRAB. SIMIL.		14 050	3 027	415	842	2 870	2 298	1 434	2 103	635	426
8 OPER. INSTAL. E MÁQUINAS E TRAB. MONTAGEM		32 112	8 126	1 291	2 104	5 938	3 944	2 628	5 061	1 803	1 217
81 OPER. DE INSTALAÇÕES FIXAS E SIMILARES		2 791	697	111	169	584	383	229	360	177	81
82 OPER. MÁQUINAS E TRAB. DA MONTAGEM		15 417	4 127	712	1 254	2 994	1 842	1 122	2 305	624	437
83 COND.VEÍC. EMBARC. E OP. EQUIP. PESAD. MÓVEIS		13 904	3 302	468	681	2 360	1 719	1 277	2 396	1 002	699
9 TRABALHADORES NÃO QUALIFICADOS		49 635	12 108	1 755	3 114	9 979	6 490	4 388	7 590	2 482	1 729
91 TRAB. NÃO QUAL. DOS SERVIÇOS E COMÉRCIO		17 115	4 483	655	1 026	3 174	2 213	1 401	2 682	904	577
92 TRAB. NÃO QUAL. DA AGRICULTURA E PESCAS		883	176	9	46	225	129	96	134	30	38
93 TRAB. NÃO QUAL.,C. C. E O. PÚB., I.TRANSF.TRANSF.		20 417	5 092	763	1 355	4 305	2 711	1 753	2 900	905	633
CNP Ignorada		11 220	2 357	328	687	2 275	1 437	1 138	1 874	643	481

Quadro 146 Acidentes de trabalho não mortais, por grupos profissionais, segundo o escalão de dias perdidos

2007		Continente - Homens e Mulheres									
CNP		Total	Sem dias de ausência	1 a 3 dias	4 a 6 dias	7 a 13 dias	14 a 20 dias	21 a 29 dias	30 a 90 dias	91 a 180 dias	181 e mais dias
	TOTAL	225 902	59 949	8 702	13 710	42 404	28 329	19 441	34 415	11 308	7 644
	1 Q. SUP. ADMIN. PÚBLICA, DIR., Q. SUP. EMPRESA	10 733	2 843	184	387	1 568	1 413	1 028	2 233	679	398
	11 Q. SUPERIORES DA ADMINISTRAÇÃO PÚBLICA	5				5					
	12 DIRECTORES DE EMPRESA	4 019	1 192	79	159	531	458	308	887	274	131
	13 DIRECT. E GERENTES DE PEQUENAS EMPRESAS	6 709	1 651	105	228	1 032	955	720	1 346	405	267
	2 ESPECIALIST. PROF. INTELECT. E CIENTÍFICAS	3 110	1 821	130	85	276	181	127	244	144	102
	21 ESP. CIÊNCIAS FÍSICAS, MAT. E ENGENHARIA	871	369	50	22	103	76	59	76	60	56
	22 ESP.CIÊNCIAS DA VIDA E PROF. DA SAÚDE	1 423	1 083	64	39	61	40	14	71	39	12
	23 DOCENT. ENSINO SEC., SUP. E PROF. SIMILARES	212	125		9	9	17	5	15	22	10
	24 OUTR. ESP. PROF. INTELECTUAIS E CIENTÍFICAS	604	244	16	15	103	48	49	82	23	24
	3 TÉCNICOS E PROF. NÍVEL INTERMÉDIO	9 040	3 403	496	389	1 255	714	618	1 314	465	386
	31 TÉC. E PROF. NÍV. INTER. C. FÍS. Q., ENG. E TRAB. SIM.	4 050	1 353	286	182	719	333	306	524	167	180
	32 PROF. NÍV. INTERM. CIÊNCIAS DA VIDA E SAÚDE	285	123	14	10	25	33	30	32	14	4
	33 PROF. DE NÍVEL INTERMÉDIO DO ENSINO	490	206	12	22	46	72	25	75	27	5
	34 OUTR.TÉC. E PROF. DE NÍVEL INTERMÉDIO	4 215	1 721	184	175	465	276	257	683	257	197
	4 PESSOAL ADMINISTRATIVO E SIMILARES	8 515	2 659	340	466	1 367	876	710	1 268	449	380
	41 EMPREGADOS DE ESCRITÓRIO	7 788	2 386	320	433	1 272	821	636	1 157	413	350
	42 EMPR. RECEPÇÃO, CAIXAS, BILHETEIROS E SIM.	727	273	20	33	95	55	74	111	36	30
	5 PESSOAL DOS SERVIÇOS E VENDEDORES	26 556	7 189	1 005	1 639	5 326	3 456	2 348	3 795	1 115	683
	51 PESS. SERV. DIR. E PARTIC., PROT. E SEGURANÇA	16 644	4 514	534	993	3 349	2 190	1 500	2 373	740	451
	52 MANEQUINS, VENDEDORES E DEMONSTRADORES	9 912	2 675	471	646	1 977	1 266	848	1 422	375	232
	6 AGRICULT. E TRAB. QUAL. AGRIC. E PISCAS	5 998	1 312	135	284	1 116	857	675	1 089	329	201
	61 AGRIC.TRAB. QUAL. AGRIC., CRIA. ANIM. E PISCAS	5 998	1 312	135	284	1 116	857	675	1 089	329	201
	62 AGRIC. E PESC.- AGRIC. E PESCA DE SUBSISTÊNCIA										
	7 OPERÁRIOS, ARTÍFICES E TRAB. SIMILARES	83 433	21 360	3 491	5 405	16 119	10 781	7 207	12 361	4 049	2 660
	71 OPER., ART. E TRAB. SIM. IND. EXTRACT. E C. CIVIL	34 411	7 533	1 107	1 868	6 467	4 730	3 235	6 025	2 006	1 440
	72 TRAB. METALURG. E METALOMEC. E TRAB. SIM.	33 724	10 581	1 905	2 602	6 404	3 613	2 445	4 075	1 342	757
	73 MEC. P., OLEIR.VIDR., ART., T. ART. GRÁF. E T. SIM.	1 491	295	70	102	431	174	115	188	74	42
	74 OUTR. OPERÁRIOS., ARTÍFICES E TRAB. SIMIL.	13 807	2 951	409	833	2 817	2 264	1 412	2 073	627	421
	8 OPER. INSTAL. E MÁQUINAS E TRAB. MONTAGEM	31 211	7 860	1 259	2 068	5 801	3 854	2 556	4 900	1 735	1 178
	81 OPER. DE INSTALAÇÕES FIXAS E SIMILARES	2 760	686	110	169	580	381	226	355	173	80
	82 OPER. MÁQUINAS E TRAB. DA MONTAGEM	15 292	4 086	707	1 249	2 973	1 828	1 107	2 289	618	435
	83 COND. VEÍC. EMBARC. E OP. EQUIP. PESAD. MÓVEIS	13 159	3 088	442	650	2 248	1 645	1 223	2 256	944	663
	9 TRABALHADORES NÃO QUALIFICADOS	47 306	11 502	1 662	2 987	9 576	6 197	4 172	7 211	2 343	1 656
	91 TRAB. NÃO QUAL. DOS SERVIÇOS E COMÉRCIO	16 380	4 304	625	987	3 040	2 119	1 326	2 555	862	562
	92 TRAB. NÃO QUAL. DA AGRICULTURA E PISCAS	878	175	8	46	223	128	96	134	30	38
	93 TRAB. NÃO QUAL., C. C. E O. PÚB., I. TRANSF. TRANSP.	19 173	4 758	713	1 280	4 089	2 563	1 637	2 701	839	593
	CNP Ignorada	10 875	2 265	316	674	2 224	1 387	1 113	1 821	612	463

Quadro 147 Número de dias de ausência, por grupos profissionais, segundo o escalão de dias perdidos, ao longo de um ano

2007		Total (Portugal e Estrangeiro) - Homens e Mulheres												
		Total	1 a 29 dias	30 a 59 dias	60 a 90 dias	91 a 120 dias	121 a 150 dias	151 a 180 dias	181 a 211 dias	212 a 242 dias	243 a 272 dias	273 a 303 dias	304 a 334 dias	335 a 366 dias
CNP														
TOTAL		7 068 416	1 515 698	1 066 472	759 134	579 289	508 585	424 365	358 323	337 812	251 370	228 131	230 629	808 608
1 Q. SUP. ADMIN. PÚBLICA, DIR., Q. SUP. EMPRESA		378 316	67 605	69 799	43 262	33 383	30 302	24 457	18 005	22 161	12 208	6 993	16 583	33 558
11 Q. SUPERIORES DA ADMINISTRAÇÃO PÚBLICA		40	40											
12 DIRECTORES DE EMPRESA		137 573	21 718	27 529	16 620	15 533	7 787	12 264	6 381	5 449	6 988	5 558	1 264	10 482
13 DIRECT. E GERENTES DE PEQUENAS EMPRESAS		240 703	45 847	42 270	26 642	17 850	22 515	12 193	11 624	16 712	5 220	1 435	15 319	23 076
2 ESPECIALIST. PROF. INTELECT. E CIENTÍFICAS		72 906	9 733	5 959	7 338	7 258	7 214	4 860	4 931	1 090	1 632	6 158	2 562	14 171
21 ESP. CIÊNCIAS FÍSICAS, MAT. E ENGENHARIA		35 127	4 015	1 594	2 874	2 340	2 130	4 502	1 971	1 090	1 632	1 743	329	10 907
22 ESP. CIÊNCIAS DA VIDA E PROF. DA SAÚDE		14 571	2 100	1 595	2 482	1 906	2 927	358	970				2 233	
23 DOCENT. ENSINO SEC., SUP. E PROF. SIMILARES		6 625	572	408	471	1 293	1 431		1 000			1 450		
24 OUTR. ESP. PROF. INTELECTUAIS E CIENTÍFICAS		16 583	3 046	2 362	1 511	1 719	726		990			2 965		3 264
3 TÉCNICOS E PROF. NÍVEL INTERMÉDIO		288 347	43 695	39 111	32 365	23 847	25 853	11 650	16 109	19 367	8 381	13 526	16 189	38 254
31 TÉC. E PROF. NÍV. INTER. C. FÍS. Q., ENG. E TRAB. SIM.		124 450	22 242	16 476	11 495	10 422	8 095	3 043	8 264	7 751	2 254	5 585	9 965	18 858
32 PROF. NÍV. INTERM.CIÊNCIAS DA VIDA E SAÚDE		6 764	1 657	635	1 308	560	880	612				1 112		
33 PROF. DE NÍVEL INTERMÉDIO DO ENSINO		11 541	2 488	2 364	1 380	482	1 250	2 131		1 080				366
34 OUTR.TÉC. E PROF. DE NÍVEL INTERMÉDIO		145 592	17 308	19 636	18 182	12 383	15 628	5 864	7 845	10 536	6 127	6 829	6 224	19 030
4 PESSOAL ADMINISTRATIVO E SIMILARES		274 392	49 444	39 261	24 427	20 139	25 453	10 948	20 033	18 222	9 249	6 227	7 598	43 391
41 EMPREGADOS DE ESCRITÓRIO		250 297	45 354	34 892	23 513	18 641	24 590	8 194	20 033	18 222	7 261	6 227	6 013	37 357
42 EMPR. RECEPÇÃO, CAIXAS, BILHETEIROS E SIM.		24 095	4 090	4 369	914	1 498	863	2 754			1 988		1 585	6 034
5 PESSOAL DOS SERVIÇOS E VENDEDORES		717 782	184 438	121 327	74 797	59 392	40 358	46 081	36 538	29 613	21 807	7 727	18 757	76 947
51 PESS. SERV. DIR. E PARTIC., PROT. E SEGURANÇA		460 795	116 805	74 678	49 140	37 554	25 679	34 033	24 465	18 682	16 952	7 450	17 493	37 864
52 MANEQUINS, VENDEDORES E DEMONSTRADORES		256 987	67 633	46 649	25 657	21 838	14 679	12 048	12 073	10 931	4 855	277	1 264	39 083
6 AGRICULT. E TRAB. QUAL. AGRIC. E PESCAS		204 424	44 975	34 259	20 982	15 725	15 342	14 349	11 531	12 122	6 692	4 833	1 233	22 381
61 AGRIC.TRAB. QUAL. AGRIC., CRIA. ANIM. E PESCAS		204 424	44 975	34 259	20 982	15 725	15 342	14 349	11 531	12 122	6 692	4 833	1 233	22 381
62 AGRIC. E PESC.- AGRIC. E PESCA DE SUBSISTÊNCIA														
7 OPERÁRIOS, ARTÍFICES E TRAB. SIMILARES		2 590 397	580 387	388 450	278 055	217 092	175 585	157 315	126 736	124 733	95 226	76 465	79 042	291 311
71 OPER., ART. E TRAB. SIM. IND. EXTRACT. E C. CIVIL		1 325 580	255 994	199 054	135 287	107 430	93 736	86 638	70 882	70 922	51 937	35 998	53 316	164 386
72 TRAB. METALURG. E METALOMEC. E TRAB. SIM.		823 142	205 833	119 061	100 302	72 544	49 101	53 506	29 695	35 687	22 724	24 591	17 806	92 292
73 MEC. P., OLEIR. VIDR., ART., T. ART. GRÁF. E T. SIM.		39 656	10 735	5 935	3 327	4 235	3 000	1 484	920	3 081	3 297	1 812		1 830
74 OUTR. OPERÁRIOS., ARTÍFICES E TRAB. SIMIL.		402 019	107 825	64 400	39 139	32 883	29 748	15 687	25 239	15 043	17 268	14 064	7 920	32 803
8 OPER. INSTAL. E MÁQUINAS E TRAB. MONTAGEM		1 026 782	202 212	145 711	114 232	83 685	77 152	69 272	51 514	46 954	42 931	45 157	32 766	115 196
81 OPER. DE INSTALAÇÕES FIXAS E SIMILARES		79 743	18 853	12 337	5 628	11 394	4 976	5 400	1 368	9 170	2 032	2 870		5 715
82 OPER. MÁQUINAS E TRAB. DA MONTAGEM		411 811	95 624	67 107	49 996	29 231	23 944	26 723	21 024	13 120	15 297	21 536	10 825	37 384
83 COND. VEÍC. EMBARC. E OP. EQUIP. PESAD. MÓVEIS		535 228	87 735	66 267	58 608	43 060	48 232	37 149	29 122	24 664	25 602	20 751	21 941	72 097
9 TRABALHADORES NÃO QUALIFICADOS		1 515 070	333 209	222 595	163 676	118 768	111 326	85 433	72 926	63 550	53 244	61 045	55 899	173 399
91 TRAB. NÃO QUAL. DOS SERVIÇOS E COMÉRCIO		523 878	109 104	77 460	61 339	46 608	35 333	31 606	22 568	20 952	13 541	26 808	16 803	61 756
92 TRAB. NÃO QUAL. DA AGRICULTURA E PESCAS		29 637	6 956	4 181	2 879	1 430		2 413	1 035		1 235	2 613		6 895
93 TRAB. NÃO QUAL., C. C. E O. PÚB., I. TRANSF. TRANSP.		576 763	139 248	85 807	59 938	39 162	47 155	29 522	27 918	21 090	22 463	17 900	20 021	66 539
CNP Ignorada		384 792	77 901	55 147	39 520	31 568	28 838	21 892	21 405	21 508	16 005	13 724	19 075	38 209

Quadro 148 Número de dias de ausência, por grupos profissionais, segundo o escalão de dias perdidos, ao longo de um ano

2007		Continente - Homens e Mulheres												
		Total	1 a 29 dias	30 a 59 dias	60 a 90 dias	91 a 120 dias	121 a 150 dias	151 a 180 dias	181 a 211 dias	212 a 242 dias	243 a 272 dias	273 a 303 dias	304 a 334 dias	335 a 366 dias
CNP														
TOTAL		6 713 377	1 452 220	1 014 974	718 347	549 665	478 150	403 011	340 244	321 119	237 524	218 110	216 601	763 412
1 Q. SUP. ADMIN. PÚBLICA, DIR., Q. SUP. EMPRESA		370 465	66 805	68 589	42 282	32 767	29 443	23 643	17 213	21 706	11 943	6 993	16 255	32 826
11 Q. SUPERIORES DA ADMINISTRAÇÃO PÚBLICA		40	40											
12 DIRECTORES DE EMPRESA		134 177	21 446	27 169	16 033	15 329	7 357	11 936	5 774	5 207	6 988	5 558	1 264	10 116
13 DIRECT. E GERENTES DE PEQUENAS EMPRESAS		236 248	45 319	41 420	26 249	17 438	22 086	11 707	11 439	16 499	4 955	1 435	14 991	22 710
2 ESPECIALIST. PROF. INTELECT. E CIENTÍFICAS		70 107	9 525	5 665	6 716	6 838	6 934	4 695	4 728	1 090	1 632	5 880	2 233	14 171
21 ESP. CIÊNCIAS FÍSICAS, MAT. E ENGENHARIA		33 433	3 909	1 471	2 638	2 230	1 986	4 337	1 768	1 090	1 632	1 465		10 907
22 ESP. CIÊNCIAS DA VIDA E PROF. DA SAÚDE		13 986	2 033	1 522	2 242	1 701	2 927	358	970				2 233	
23 DOCENT. ENSINO SEC., SUP. E PROF. SIMILARES		6 166	543	365	325	1 188	1 295		1 000			1 450		
24 OUTR. ESP. PROF. INTELECTUAIS E CIENTÍFICAS		16 522	3 040	2 307	1 511	1 719	726		990			2 965		3 264
3 TÉCNICOS E PROF. NÍVEL INTERMÉDIO		275 340	42 144	37 456	31 212	22 340	24 619	11 314	14 965	18 678	8 381	12 949	15 555	35 727
31 TÉC.E PROF. NÍV. INTER. C. FÍS. Q., ENG. E TRAB. SIM.		119 006	21 359	15 603	11 002	9 817	7 692	2 864	7 878	7 751	2 254	5 008	9 650	18 128
32 PROF. NÍV. INTERM. CIÊNCIAS DA VIDA E SAÚDE		6 609	1 647	635	1 308	560	735	612				1 112		
33 PROF. DE NÍVEL INTERMÉDIO DO ENSINO		10 885	2 434	2 230	1 380	380	1 250	2 131		1 080				
34 OUTR.TÉC. E PROF. DE NÍVEL INTERMÉDIO		138 840	16 704	18 988	17 522	11 583	14 942	5 707	7 087	9 847	6 127	6 829	5 905	17 599
4 PESSOAL ADMINISTRATIVO E SIMILARES		269 661	48 097	38 437	23 646	20 047	25 041	10 948	19 656	17 324	9 249	6 227	7 598	43 391
41 EMPREGADOS DE ESCRITÓRIO		246 095	44 163	34 104	22 931	18 549	24 316	8 194	19 656	17 324	7 261	6 227	6 013	37 357
42 EMPR. RECEPÇÃO, CAIXAS, BILHETEIROS E SIM.		23 566	3 934	4 333	715	1 498	725	2 754			1 988		1 585	6 034
5 PESSOAL DOS SERVIÇOS E VENDEDORES		692 732	177 504	116 945	72 070	57 494	38 310	44 254	35 357	28 938	21 318	6 594	18 432	75 516
51 PESS. SERV. DIR. E PARTIC., PROT. E SEGURANÇA		445 680	112 294	71 981	47 472	36 387	24 596	33 029	23 880	18 682	16 463	6 594	17 168	37 134
52 MANEQUINS, VENDEDORES E DEMONSTRADORES		247 052	65 210	44 964	24 598	21 107	13 714	11 225	11 477	10 256	4 855		1 264	38 382
6 AGRICULT. E TRAB.QUAL. AGRIC. E PESCAS		192 357	43 433	32 914	20 046	14 821	14 372	13 222	10 168	11 669	6 447	3 977		21 288
61 AGRIC. TRAB. QUAL. AGRIC., CRIA. ANIM. E PESCAS		192 357	43 433	32 914	20 046	14 821	14 372	13 222	10 168	11 669	6 447	3 977		21 288
62 AGRIC. E PESC.- AGRIC. E PESCA DE SUBSISTÊNCIA														
7 OPERÁRIOS, ARTÍFICES E TRAB. SIMILARES		2 407 320	549 020	361 969	257 466	201 938	161 398	147 252	117 001	115 726	87 021	72 140	70 397	265 992
71 OPER., ART. E TRAB. SIM. IND. EXTRACT. E C. CIVIL		1 182 519	233 446	179 359	119 803	95 475	81 617	78 268	63 134	63 244	45 009	32 533	47 219	143 412
72 TRAB. METALURG. E METALOMEC. E TRAB. SIM.		789 335	198 798	113 211	95 909	69 753	47 315	52 162	27 893	34 358	21 960	23 731	15 581	88 664
73 MEC. P., OLEIR. VIDR., ART., T. ART. GRÁF. E T. SIM.		39 235	10 672	5 901	3 264	4 235	3 000	1 484	920	3 081	3 036	1 812		1 830
74 OUTR. OPERÁRIOS., ARTÍFICES E TRAB. SIMIL.		396 231	106 104	63 498	38 490	32 475	29 466	15 338	25 054	15 043	17 016	14 064	7 597	32 086
8 OPER. INSTAL. E MÁQUINAS E TRAB. MONTAGEM		993 718	197 447	141 248	110 083	80 966	73 490	66 781	50 158	45 157	41 101	44 585	31 480	111 222
81 OPER. DE INSTALAÇÕES FIXAS E SIMILARES		78 550	18 715	12 148	5 539	10 982	4 976	5 400	1 368	9 170	2 032	2 870		5 350
82 OPER. MÁQUINAS E TRAB. DA MONTAGEM		408 949	94 808	66 605	49 700	28 944	23 668	26 561	20 813	13 120	15 297	21 536	10 513	37 384
83 COND. VEÍC. EMBARC. E OP. EQUIP. PESAD. MÓVEIS		506 219	83 924	62 495	54 844	41 040	44 846	34 820	27 977	22 867	23 772	20 179	20 967	68 488
9 TRABALHADORES NÃO QUALIFICADOS		1 441 677	318 245	211 751	154 826	112 454	104 543	80 902	70 998	60 831	50 432	58 765	54 651	163 279
91 TRAB. NÃO QUAL. DOS SERVIÇOS E COMÉRCIO		502 426	104 121	73 908	58 159	44 500	33 184	30 643	22 163	20 480	13 005	26 237	16 803	59 223
92 TRAB. NÃO QUAL. DA AGRICULTURA E PESCAS		29 599	6 918	4 181	2 879	1 430		2 413	1 035		1 235	2 613		6 895
93 TRAB. NÃO QUAL., C. C. E O. PÚBL., I.TRANSF.TRANSF.		538 535	131 323	79 887	55 679	36 104	43 746	27 713	26 769	19 951	21 180	17 058	19 078	60 047
CNP Ignorada		371 117	75 883	53 775	38 109	30 420	27 613	20 133	21 031	20 400	15 012	12 857	18 770	37 114

Quadro 149 Número de dias de ausência, por grupos profissionais, segundo o escalão de dias perdidos

2007		Total (Portugal e Estrangeiro) - Homens e Mulheres								
		Total	1 a 3 dias	4 a 6 dias	7 a 13 dias	14 a 20 dias	21 a 29 dias	30 a 90 dias	91 a 180 dias	181 e mais dias
CNP										
	TOTAL	7 068 416	17 714	72 514	433 825	490 869	500 776	1 825 606	1 512 239	2 214 873
	1 Q. SUP. ADMIN. PÚBLICA, DIR., Q. SUP. EMPRESA	378 316	323	1 970	15 837	23 889	25 586	113 061	88 142	109 508
	11 Q. SUPERIORES DA ADMINISTRAÇÃO PÚBLICA	40			40					
	12 DIRECTORES DE EMPRESA	137 573	139	768	5 330	7 959	7 522	44 149	35 584	36 122
	13 DIRECT. E GERENTES DE PEQUENAS EMPRESAS	240 703	184	1 202	10 467	15 930	18 064	68 912	52 558	73 386
	2 ESPECIALIST. PROF. INTELLECT. E CIENTÍFICAS	72 906	250	443	2 728	3 144	3 168	13 297	19 332	30 544
	21 ESP. CIÊNCIAS FÍSICAS, MAT. E ENGENHARIA	35 127	90	107	989	1 366	1 463	4 468	8 972	17 672
	22 ESP. CIÊNCIAS DA VIDA E PROF. DA SAÚDE	14 571	124	206	660	714	396	4 077	5 191	3 203
	23 DOCENT. ENSINO SEC., SUP. E PROF. SIMILARES	6 625	2	54	104	270	142	879	2 724	2 450
	24 OUTR. ESP. PROF. INTELLECTUAIS E CIENTÍFICAS	16 583	34	76	975	794	1 167	3 873	2 445	7 219
	3 TÉCNICOS E PROF. NÍVEL INTERMÉDIO	288 347	998	2 006	12 412	12 434	15 845	71 476	61 350	111 826
	31 TÉC. E PROF. NÍV. INTER. C. FÍS. Q., ENG. E TRAB. SIM.	124 450	582	953	6 936	5 950	7 821	27 971	21 560	52 677
	32 PROF. NÍV. INTERM. CIÊNCIAS DA VIDA E SAÚDE	6 764	24	46	254	566	767	1 943	2 052	1 112
	33 PROF. DE NÍVEL INTERMÉDIO DO ENSINO	11 541	24	103	539	1 201	621	3 744	3 863	1 446
	34 OUTR.TÉC. E PROF. DE NÍVEL INTERMÉDIO	145 592	368	904	4 683	4 717	6 636	37 818	33 875	56 591
	4 PESSOAL ADMINISTRATIVO E SIMILARES	274 392	672	2 523	13 486	14 984	17 779	63 688	56 540	104 720
	41 EMPREGADOS DE ESCRITÓRIO	250 297	617	2 327	12 600	13 997	15 813	58 405	51 425	95 113
	42 EMPR. RECEPÇÃO, CAIXAS, BILHETEIROS E SIM.	24 095	55	196	886	987	1 966	5 283	5 115	9 607
	5 PESSOAL DOS SERVIÇOS E VENDEDORES	717 782	2 030	8 778	54 511	59 025	60 094	196 124	145 831	191 389
	51 PESS. SERV. DIR. E PARTIC., PROT. E SEGURANÇA	460 795	1 068	5 313	34 535	37 531	38 358	123 818	97 266	122 906
	52 MANEQUINS, VENDEDORES E DEMONSTRADORES	256 987	962	3 465	19 976	21 494	21 736	72 306	48 565	68 483
	6 AGRICULT. E TRAB. QUAL. AGRIC. E PESCAS	204 424	256	1 515	11 243	14 662	17 299	55 241	45 416	58 792
	61 AGRIC.TRAB. QUAL. AGRIC., CRIA. ANIM. E PESCAS	204 424	256	1 515	11 243	14 662	17 299	55 241	45 416	58 792
	62 AGRIC. E PESC.- AGRIC. E PESCA DE SUBSISTÊNCIA									
	7 OPERÁRIOS, ARTÍFICES E TRAB. SIMILARES	2 590 397	7 155	28 573	167 185	189 418	188 056	666 505	549 992	793 513
	71 OPER., ART. E TRAB. SIM. IND. EXTRACT. E C. CIVIL	1 325 580	2 354	10 290	69 266	86 300	87 784	334 341	287 804	447 441
	72 TRAB. METALURG. E METALOMEC. E TRAB. SIM.	823 142	3 818	13 424	64 695	61 921	61 975	219 363	175 151	222 795
	73 MEC. P., OLEIR. VIDR., ART., T. ART. GRÁF. E T. SIM.	39 656	152	507	4 281	2 895	2 900	9 262	8 719	10 940
	74 OUTR. OPERÁRIOS., ARTÍFICES E TRAB. SIMIL.	402 019	831	4 352	28 943	38 302	35 397	103 539	78 318	112 337
	8 OPER. INSTAL. E MÁQUINAS E TRAB. MONTAGEM	1 026 782	2 509	10 694	58 512	65 768	64 729	259 943	230 109	334 518
	81 OPER. DE INSTALAÇÕES FIXAS E SIMILARES	79 743	242	866	5 783	6 300	5 662	17 965	21 770	21 155
	82 OPER. MÁQUINAS E TRAB. DA MONTAGEM	411 811	1 448	6 296	29 484	30 691	27 705	117 103	79 898	119 186
	83 COND.VEÍC. EMBARC. E OP. EQUIP. PESAD. MÓVEIS	535 228	819	3 532	23 245	28 777	31 362	124 875	128 441	194 177
	9 TRABALHADORES NÃO QUALIFICADOS	1 515 070	3 521	16 012	97 911	107 545	108 220	386 271	315 527	480 063
	91 TRAB. NÃO QUAL. DOS SERVIÇOS E COMÉRCIO	523 878	1 340	5 281	30 984	36 703	34 796	138 799	113 547	162 428
	92 TRAB. NÃO QUAL. DA AGRICULTURA E PESCAS	29 637	13	230	2 204	2 155	2 354	7 060	3 843	11 778
	93 TRAB. NÃO QUAL.,C. C. E O. PÚB., I. TRANSF. TRANSP.	576 763	1 564	6 940	42 534	45 174	43 036	145 745	115 839	175 931
CNP Ignorada		384 792	604	3 561	22 189	23 513	28 034	94 667	82 298	129 926

Quadro 150 Número de dias de ausência, por grupos profissionais, segundo o escalão de dias perdidos

2007		Continente - Homens e Mulheres							
CNP	Total	1 a 3 dias	4 a 6 dias	7 a 13 dias	14 a 20 dias	21 a 29 dias	30 a 90 dias	91 a 180 dias	181 e mais dias
TOTAL	6 713 377	16 930	69 905	417 180	470 295	477 910	1 733 321	1 430 826	2 097 010
1 Q. SUP. ADMIN. PÚBLICA, DIR., Q. SUP. EMPRESA	370 465	314	1 958	15 652	23 680	25 201	110 871	85 853	106 936
11 Q. SUPERIORES DA ADMINISTRAÇÃO PÚBLICA	40			40					
12 DIRECTORES DE EMPRESA	134 177	137	764	5 274	7 846	7 425	43 202	34 622	34 907
13 DIRECT. E GERENTES DE PEQUENAS EMPRESAS	236 248	177	1 194	10 338	15 834	17 776	67 669	51 231	72 029
2 ESPECIALIST. PROF. INTELECT. E CIENTÍFICAS	70 107	246	422	2 674	3 042	3 141	12 381	18 467	29 734
21 ESP. CIÊNCIAS FÍSICAS, MAT. E ENGENHARIA	33 433	89	103	957	1 297	1 463	4 109	8 553	16 862
22 ESP. CIÊNCIAS DA VIDA E PROF. DA SAÚDE	13 986	123	195	638	681	396	3 764	4 986	3 203
23 DOCENT. ENSINO SEC., SUP. E PROF. SIMILARES	6 166		54	104	270	115	690	2 483	2 450
24 OUTR. ESP. PROF. INTELECTUAIS E CIENTÍFICAS	16 522	34	70	975	794	1 167	3 818	2 445	7 219
3 TÉCNICOS E PROF. NÍVEL INTERMÉDIO	275 340	971	1 947	12 012	12 033	15 181	68 668	58 273	106 255
31 TÉC. E PROF. NÍV. INTER. C. FÍS. Q., ENG. E TRAB. SIM.	119 006	574	926	6 745	5 627	7 487	26 605	20 373	50 669
32 PROF. NÍV. INTERM. CIÊNCIAS DA VIDA E SAÚDE	6 609	23	46	245	566	767	1 943	1 907	1 112
33 PROF. DE NÍVEL INTERMÉDIO DO ENSINO	10 885	20	99	493	1 201	621	3 610	3 761	1 080
34 OUTR. TÉC. E PROF. DE NÍVEL INTERMÉDIO	138 840	354	876	4 529	4 639	6 306	36 510	32 232	53 394
4 PESSOAL ADMINISTRATIVO E SIMILARES	269 661	650	2 407	13 139	14 480	17 421	62 083	56 036	103 445
41 EMPREGADOS DE ESCRITÓRIO	246 095	607	2 231	12 263	13 553	15 509	57 035	51 059	93 838
42 EMPR. RECEPÇÃO, CAIXAS, BILHETEIRAS E SIM.	23 566	43	176	876	927	1 912	5 048	4 977	9 607
5 PESSOAL DOS SERVIÇOS E VENDEDORES	692 732	1 963	8 419	52 324	56 902	57 896	189 015	140 058	186 155
51 PESS. SERV. DIR. E PARTIC., PROT. E SEGURANÇA	445 680	1 030	5 101	33 111	36 131	36 921	119 453	94 012	119 921
52 MANEQUINS, VENDEDORES E DEMONSTRADORES	247 052	933	3 318	19 213	20 771	20 975	69 562	46 046	66 234
6 AGRICULT. E TRAB.QUAL. AGRIC.E PISCAS	192 357	243	1 473	10 934	14 149	16 634	52 960	42 415	53 549
61 AGRIC.TRAB. QUAL. AGRIC., CRIA. ANIM. E PISCAS	192 357	243	1 473	10 934	14 149	16 634	52 960	42 415	53 549
62 AGRIC. E PESC.- AGRIC. E PESCA DE SUBSISTÊNCIA									
7 OPERÁRIOS, ARTÍFICES E TRAB. SIMILARES	2 407 320	6 748	27 407	159 251	179 016	176 598	619 435	510 588	728 277
71 OPER., ART.E TRAB. SIM. IND. EXTRACT. E C. CIVIL	1 182 519	2 093	9 532	63 922	78 694	79 205	299 162	255 360	394 551
72 TRAB. METALURG. E METALOMEC. E TRAB. SIM.	789 335	3 687	13 063	62 652	59 685	59 711	209 120	169 230	212 187
73 MEC. P., OLEIR. VIDR., ART., T. ART. GRÁF. E T. SIM.	39 235	152	507	4 267	2 895	2 851	9 165	8 719	10 679
74 OUTR. OPERÁRIOS., ARTÍFICES E TRAB. SIMIL.	396 231	816	4 305	28 410	37 742	34 831	101 988	77 279	110 860
8 OPER. INSTAL. E MÁQUINAS E TRAB. MONTAGEM	993 718	2 447	10 519	57 216	64 290	62 975	251 331	221 237	323 703
81 OPER. DE INSTALAÇÕES FIXAS E SIMILARES	78 550	241	866	5 753	6 266	5 589	17 687	21 358	20 790
82 OPER. MÁQUINAS E TRAB. DA MONTAGEM	408 949	1 440	6 274	29 288	30 471	27 335	116 305	79 173	118 663
83 COND. VEÍC. EMBARC. E OP. EQUIP. PESAD. MÓVEIS	506 219	766	3 379	22 175	27 553	30 051	117 339	120 706	184 250
9 TRABALHADORES NÃO QUALIFICADOS	1 441 677	3 348	15 353	93 978	102 703	102 863	366 577	297 899	458 956
91 TRAB. NÃO QUAL. DOS SERVIÇOS E COMÉRCIO	502 426	1 284	5 076	29 712	35 139	32 910	132 067	108 327	157 911
92 TRAB. NÃO QUAL. DA AGRICULTURA E PISCAS	29 599	12	230	2 182	2 140	2 354	7 060	3 843	11 778
93 TRAB. NÃO QUAL., C. C. E O. PÚB., I. TRANSF. TRANSP.	538 535	1 464	6 554	40 403	42 729	40 173	135 566	107 563	164 083
CNP Ignorada	371 117	588	3 493	21 681	22 695	27 426	91 884	78 166	125 184

Quadro 151 Acidentes de trabalho, por grupos profissionais, segundo a natureza da lesão

2007												Total (Portugal e Estrangeiro) - Homens e Mulheres				
	Total	Feridas e lesões superficiais	Fracturas	Deslocações, entorses e distensões	Amputações (perdas de partes do corpo/ esmagam.)	Concussões e lesões internas	Queimaduras, escaldadura, congelação	Envenenamento (intoxic.), infecções	Afogamento e asfixia	Efeitos de ruído, vibrações e pressão	Efeitos de temperaturas extremas, luz e radiações	Choques	Lesões múltiplas	Outras lesões especificadas não incluídas noutras rubricas	Tipo de lesão desconhecida	
CNP																
TOTAL	237 409	127 199	10 220	41 845	548	13 839	5 514	576	44	18	78	888	1 267	7 657	27 716	
1 Q. SUP. ADMIN. PÚBLICA, DIR., Q. SUP. EMPRESA	10 930	5 151	598	2 523	27	777	148	4			3	75	68	323	1 233	
11 Q. SUPERIORES DA ADMINISTRAÇÃO PÚBLICA	5	5														
12 DIRECTORES DE EMPRESA	4 101	1 901	241	962	10	337	47	4				38	25	135	401	
13 DIRECT. E GERENTES DE PEQUENAS EMPRESAS	6 824	3 245	357	1 561	17	440	101				3	37	43	188	832	
2 ESPECIALIST. PROF. INTELECT. E CIENTÍFICAS	3 210	1 650	95	635	5	118	32					3	40	108	524	
21 ESP. CIÊNCIAS FÍSICAS, MAT. E ENGENHARIA	912	444	23	227	5	43	21						18	44	87	
22 ESP. CIÊNCIAS DA VIDA E PROF. DA SAÚDE	1 464	908	24	161		24	11					3	12	41	280	
23 DOCENT. ENSINO SEC., SUP. E PROF. SIMILARES	222	86	15	66		13								8	34	
24 OUTR. ESP. PROF. INTELECTUAIS E CIENTÍFICAS	612	212	33	181		38							10	15	123	
3 TÉCNICOS E PROF. NÍVEL INTERMÉDIO	9 415	4 809	404	2 086	10	543	158	9	3		5	45	34	311	998	
31 TÉC. E PROF. NÍV. INTER. C. FÍS. Q., ENG. E TRAB. SIM.	4 239	2 080	151	910	5	224	130	5	3		5	20	20	138	548	
32 PROF. NÍV. INTERM. CIÊNCIAS DA VIDA E SAÚDE	292	151	6	48		9							6	15	57	
33 PROF. DE NÍVEL INTERMÉDIO DO ENSINO	507	269	10	112		24							6	23	63	
34 OUTR.TÉC. E PROF. DE NÍVEL INTERMÉDIO	4 377	2 309	237	1 016	5	286	28	4				25	2	135	330	
4 PESSOAL ADMINISTRATIVO E SIMILARES	8 773	4 279	413	2 069	8	484	96		1			6	120	267	1 030	
41 EMPREGADOS DE ESCRITÓRIO	8 013	3 967	381	1 849	8	450	83					6	114	229	926	
42 EMPR. RECEPÇÃO, CAIXAS, BILHETEIROS E SIM.	760	312	32	220		34	13		1				6	38	104	
5 PESSOAL DOS SERVIÇOS E VENDEDORES	27 652	14 176	1 115	5 885	17	1 248	1 349	100			5	36	133	837	2 751	
51 PESS. SERV. DIR. E PARTIC., PROT. E SEGURANÇA	17 318	8 620	677	3 346	17	783	1 218	46			3	27	74	594	1 913	
52 MANEQUINS, VENDEDORES E DEMONSTRADORES	10 334	5 556	438	2 539		465	131	54			2	9	59	243	838	
6 AGRICULT. E TRAB. QUAL. AGRIC.E PESCAS	6 269	3 558	442	870	16	404	58	4	1		1	16	50	139	710	
61 AGRIC. TRAB. QUAL. AGRIC., CRIA. ANIM. E PESCAS	6 269	3 558	442	870	16	404	58	4	1		1	16	50	139	710	
62 AGRIC. E PESC.- AGRIC. E PESCA DE SUBSISTÊNCIA																
7 OPERÁRIOS, ARTÍFICES E TRAB. SIMILARES	89 320	50 580	3 617	13 337	258	5 649	1 703	190	6	3	23	398	367	3 001	10 188	
71 OPER., ART. E TRAB. SIM. IND. EXTRACT. E C. CIVIL	38 586	21 318	2 156	6 125	100	2 460	479	49	4	3	5	214	203	1 203	4 267	
72 TRAB. METALURG. E METALOMEC. E TRAB. SIM.	35 182	19 921	1 044	4 809	88	2 230	867	56	2		13	88	130	1 483	4 451	
73 MEC.P., OLEIR. VIDR., ART., T. ART. GRÁF. E T. SIM.	1 502	933	15	265	5	90	21					1		16	156	
74 OUTR. OPERÁRIOS., ARTÍFICES E TRAB. SIMIL.	14 050	8 408	402	2 138	65	869	336	85			5	95	34	299	1 314	
8 OPER. INSTAL. E MÁQUINAS E TRAB. MONTAGEM	32 176	17 123	1 305	5 408	109	1 963	876	63	2		8	96	134	916	4 173	
81 OPER. DE INSTALAÇÕES FIXAS E SIMILARES	2 798	1 525	113	429	16	110	155	19	2			6	5	89	329	
82 OPER. MÁQUINAS E TRAB. DA MONTAGEM	15 421	8 683	407	2 264	66	957	534	26			5	41	16	429	1 993	
83 COND.VEÍC. EMBARC. E OP.EQUIP.PESAD.MÓVEIS	13 957	6 915	785	2 715	27	896	187	18			3	49	113	398	1 851	
9 TRABALHADORES NÃO QUALIFICADOS	49 664	25 873	2 231	9 032	98	2 653	1 094	206	31	15	33	213	321	1 755	6 109	
91 TRAB. NÃO QUAL. DOS SERVIÇOS E COMÉRCIO	17 123	8 382	754	3 478	16	865	451	26				30	89	539	2 493	
92 TRAB. NÃO QUAL. DA AGRICULTURA E PESCAS	884	530	66	110		44	20							20	94	
93 TRAB. NÃO QUAL., C. C. E O. PÚB., I. TRANSF. TRANSP.	20 436	11 124	817	3 506	32	1 121	381	54		1	7	52	68	787	2 486	
CNP Ignorada	11 221	5 837	594	1 938	50	623	242	126	31	14	26	131	164	409	1 036	

Quadro 152 Acidentes de trabalho, por grupos profissionais, segundo a natureza da lesão

2007

Continente - Homens e Mulheres

CNP	Total	Feridas e lesões superficiais	Fracturas	Deslocações, entorses e distensões	Amputações (perdas de partes do corpo/esmagam.)	Concussões e lesões internas	Queimaduras, escaldadura, congelação	Envenenamento (intoxic.), infecções	Afogamento e asfixia	Efeitos de ruído, vibrações e pressão	Efeitos de temperaturas extremas, luz e radiações	Choques	Lesões múltiplas	Outras lesões especificadas não incluídas noutras rubricas	Tipo de lesão desconhecida
TOTAL	226 146	120 962	9 515	40 222	509	13 211	5 317	561	42	18	78	855	1 189	7 338	26 329
1 Q. SUP. ADMIN. PÚBLICA, DIR., Q. SUP. EMPRESA	10 747	5 048	580	2 497	27	765	146	4			3	75	66	318	1 218
11 Q. SUPERIORES DA ADMINISTRAÇÃO PÚBLICA	5	5													
12 DIRECTORES DE EMPRESA	4 022	1 860	230	948	10	332	47	4				38	24	134	395
13 DIRECT. E GERENTES DE PEQUENAS EMPRESAS	6 720	3 183	350	1 549	17	433	99				3	37	42	184	823
2 ESPECIALIST. PROF. INTELECT. E CIENTÍFICAS	3 110	1 588	93	616	5	114	32					3	38	103	518
21 ESP. CIÊNCIAS FÍSICAS, MAT. E ENGENHARIA	871	423	23	217	5	40	21						17	41	84
22 ESP. CIÊNCIAS DA VIDA E PROF. DA SAÚDE	1 423	879	22	156		23	11					3	11	40	278
23 DOCENT. ENSINO SEC., SUP. E PROF. SIMILARES	212	79	15	63		13								8	34
24 OUTR. ESP. PROF. INTELECTUAIS E CIENTÍFICAS	604	207	33	180		38							10	14	122
3 TÉCNICOS E PROF. NÍVEL INTERMÉDIO	9 051	4 633	378	2 016	9	514	154	8	2		5	45	31	301	955
31 TÉC. E PROF. NÍV. INTER. C. FÍS. Q., ENG. E TRAB. SIM.	4 059	1 987	140	885	4	213	126	5	2		5	20	19	131	522
32 PROF. NÍV. INTERM. CIÊNCIAS DA VIDA E SAÚDE	285	148	5	47		8							6	15	56
33 PROF. DE NÍVEL INTERMÉDIO DO ENSINO	490	257	9	109		24							6	23	62
34 OUTR. TÉC. E PROF. DE NÍVEL INTERMÉDIO	4 217	2 241	224	975	5	269	28	3				25		132	315
4 PESSOAL ADMINISTRATIVO E SIMILARES	8 521	4 142	393	2 022	8	472	93		1			6	119	259	1 006
41 EMPREGADOS DE ESCRITÓRIO	7 792	3 845	365	1 805	8	441	80					6	114	221	907
42 EMPR. RECEPÇÃO, CAIXAS, BILHETEIROS E SIM.	729	297	28	217		31	13		1				5	38	99
5 PESSOAL DOS SERVIÇOS E VENDEDORES	26 568	13 576	1 077	5 723	16	1 180	1 301	98			5	36	132	815	2 609
51 PESS. SERV. DIR. E PARTIC., PROT. E SEGURANÇA	16 648	8 253	655	3 245	16	743	1 174	44			3	27	74	581	1 833
52 MANEQUINS, VENDEDORES E DEMONSTRADORES	9 920	5 323	422	2 478		437	127	54			2	9	58	234	776
6 AGRICULT. E TRAB. QUAL. AGRIC. E PESCAS	6 019	3 417	410	851	16	385	54	4	1		1	16	50	136	678
61 AGRIC.TRAB. QUAL. AGRIC., CRIA. ANIM. E PESCAS	6 019	3 417	410	851	16	385	54	4	1		1	16	50	136	678
62 AGRIC. E PESC.- AGRIC. E PESCA DE SUBSISTÊNCIA															
7 OPERÁRIOS, ARTÍFICES E TRAB. SIMILARES	83 530	47 285	3 266	12 559	236	5 361	1 623	184	5	3	23	371	330	2 828	9 456
71 OPER., ART. E TRAB. SIM. IND. EXTRACT. E C. CIVIL	34 480	18 940	1 886	5 533	85	2 268	439	47	4	3	5	191	171	1 114	3 794
72 TRAB. METALURG. E METALOMEC. E TRAB. SIM.	33 751	19 158	971	4 659	83	2 152	837	52	1		13	84	125	1 402	4 214
73 MEC. P., OLEIR.VIDR., ART., T.ART. GRÁF. E T. SIM.	1 492	925	14	264	5	90	21					1		16	156
74 OUTR. OPERÁRIOS., ARTÍFICES E TRAB. SIMIL.	13 807	8 262	395	2 103	63	851	326	85			5	95	34	296	1 292
8 OPER. INSTAL. E MÁQUINAS E TRAB. MONTAGEM	31 268	16 672	1 238	5 272	103	1 900	858	61	2		8	95	119	886	4 054
81 OPER. DE INSTALAÇÕES FIXAS E SIMILARES	2 767	1 508	111	426	15	109	153	19	2			6	5	88	325
82 OPER. MÁQUINAS E TRAB. DA MONTAGEM	15 296	8 620	400	2 250	65	942	530	24			5	41	16	427	1 976
83 COND. VEÍC. EMBARC. E OP. EQUIP. PESAD. MÓVEIS	13 205	6 544	727	2 596	23	849	175	18			3	48	98	371	1 753
9 TRABALHADORES NÃO QUALIFICADOS	47 332	24 601	2 080	8 666	89	2 520	1 056	202	31	15	33	208	304	1 692	5 835
91 TRAB. NÃO QUAL. DOS SERVIÇOS E COMÉRCIO	16 388	7 998	715	3 361	16	816	432	24				30	80	523	2 393
92 TRAB. NÃO QUAL. DA AGRICULTURA E PESCAS	879	526	66	110		44	19							20	94
93 TRAB. NÃO QUAL., C. C. E O. PÚB., I. TRANSF. TRANSP.	19 189	10 457	730	3 306	25	1 052	368	52		1	7	48	62	744	2 337
CNP Ignorada	10 876	5 620	569	1 889	48	608	237	126	31	14	26	130	162	405	1 011

Quadro 153 Acidentes de trabalho mortais, por grupos profissionais, segundo a natureza da lesão

2007		Total (Portugal e Estrangeiro) - Homens e Mulheres													
CNP	Total	Feridas e lesões superficiais	Fracturas	Deslocações, entorses e distensões	Amputações (perdas de partes do corpo/esmagam.)	Concussões e lesões internas	Queimaduras, escaldadura, congelação	Envenenamento (intoxic.), infecções	Afógamento e asfixia	Efeitos de ruído, vibrações e pressão	Efeitos de temperaturas extremas, luz e radiações	Choques	Lesões múltiplas	Outras lesões especificadas não incluídas noutras rubricas	Tipo de lesão desconhecida
TOTAL	276	23	27	1	12	76	8	4	12			4	75	8	26
1 Q. SUP. ADMIN. PÚBLICA, DIR., Q. SUP. EMPRESA	14	2	2		1	3							3		3
11 Q. SUPERIORES DA ADMINISTRAÇÃO PÚBLICA															
12 DIRECTORES DE EMPRESA	3					2									1
13 DIRECT. E GERENTES DE PEQUENAS EMPRESAS	11	2	2		1	1							3		2
2 ESPECIALIST. PROF. INTELECT. E CIENTÍFICAS	1					1									
21 ESP. CIÊNCIAS FÍSICAS, MAT. E ENGENHARIA	1					1									
22 ESP. CIÊNCIAS DA VIDA E PROF. DA SAÚDE															
23 DOCENT. ENSINO SEC., SUP. E PROF. SIMILARES															
24 OUTR. ESP. PROF. INTELECTUAIS E CIENTÍFICAS															
3 TÉCNICOS E PROF. NÍVEL INTERMÉDIO	13	3	1			1		1	3				1	2	1
31 TÉC. E PROF. NÍV. INTER. C. FÍS. Q., ENG. E TRAB. SIM.	11	3	1					1	3				1	1	1
32 PROF. NÍV. INTERM. CIÊNCIAS DA VIDA E SAÚDE															
33 PROF. DE NÍVEL INTERMÉDIO DO ENSINO															
34 OUTR. TÉC. E PROF. DE NÍVEL INTERMÉDIO	2					1								1	
4 PESSOAL ADMINISTRATIVO E SIMILARES	8	2				2			1				2		1
41 EMPREGADOS DE ESCRITÓRIO	5	2				2									1
42 EMPR. RECEPÇÃO, CAIXAS, BILHETEIRAS E SIM.	3								1				2		
5 PESSOAL DOS SERVIÇOS E VENDEDORES	12	2	1			6							3		
51 PESS. SERV. DIR. E PARTIC., PROT. E SEGURANÇA	4		1			2							1		
52 MANEQUINS, VENDEDORES E DEMONSTRADORES	8	2				4							2		
6 AGRICULT. E TRAB. QUAL. AGRIC. E PISCAS	21		3		2	2	1		1				9	1	2
61 AGRIC. TRAB. QUAL. AGRIC., CRIA. ANIM. E PISCAS	21		3		2	2	1		1				9	1	2
62 AGRIC. E PESC.- AGRIC. E PESCA DE SUBSISTÊNCIA															
7 OPERÁRIOS, ARTÍFICES E TRAB. SIMILARES	114	8	9	1	6	31	5	3	5			4	32	4	6
71 OPER., ART. E TRAB. SIM. IND. EXTRACT. E C. CIVIL	80	5	7	1	3	20	5	3	4			2	21	4	5
72 TRAB. METALURG. E METALOMEC. E TRAB. SIM.	33	3	2		3	11			1			1	11		1
73 MEC. P., OLEIR. VIDR., ART., T. ART. GRÁF. E T. SIM.	1											1			
74 OUTR. OPERÁRIOS., ARTÍFICES E TRAB. SIMIL.															
8 OPER. INSTAL. E MÁQUINAS E TRAB. MONTAGEM	64	5	7		1	22	2		2				17	1	7
81 OPER. DE INSTALAÇÕES FIXAS E SIMILARES	7	1				2	1		2						1
82 OPER. MÁQUINAS E TRAB. DA MONTAGEM	4		1			2	1								
83 COND. VEÍC. EMBARC. E OP. EQUIP. PESAD. MÓVEIS	53	4	6		1	18							17	1	6
9 TRABALHADORES NÃO QUALIFICADOS	29	1	4		2	8							8		6
91 TRAB. NÃO QUAL. DOS SERVIÇOS E COMÉRCIO	8		1			3							3		1
92 TRAB. NÃO QUAL. DA AGRICULTURA E PISCAS	1	1													
93 TRAB. NÃO QUAL., C. C. E O. PÚB., I. TRANSF. TRANSP.	19		3		2	4							5		5
CNP Ignorada	1					1									

Quadro 154 Acidentes de trabalho mortais, por grupos profissionais, segundo a natureza da lesão

2007															Continente - Homens e Mulheres	
CNP	Total	Feridas e lesões superficiais	Fracturas	Deslocações, entorses e distensões	Amputações (perdas de partes do corpo/esmagam.)	Concussões e lesões internas	Queimaduras, escaldadura, congelação	Envenenamento (intoxic.), infecções	Afogamento e asfixia	Efeitos de ruído, vibrações e pressão	Efeitos de temperaturas extremas, luz e radiações	Choques	Lesões múltiplas	Outras lesões especificadas não incluídas noutras rubricas	Tipo de lesão desconhecida	
TOTAL	244	20	26	1	9	65	8	4	11			4	65	8	23	
1 Q. SUP. ADMIN. PÚBLICA, DIR., Q. SUP. EMPRESA	14	2	2		1	3							3		3	
11 Q. SUPERIORES DA ADMINISTRAÇÃO PÚBLICA																
12 DIRECTORES DE EMPRESA	3					2									1	
13 DIRECT. E GERENTES DE PEQUENAS EMPRESAS	11	2	2		1	1							3		2	
2 ESPECIALIST. PROF. INTELECT. E CIENTÍFICAS																
21 ESP. CIÊNCIAS FÍSICAS, MAT. E ENGENHARIA																
22 ESP. CIÊNCIAS DA VIDA E PROF. DA SAÚDE																
23 DOCENT. ENSINO SEC., SUP. E PROF. SIMILARES																
24 OUTR. ESP. PROF. INTELECTUAIS E CIENTÍFICAS																
3 TÉCNICOS E PROF. NÍVEL INTERMÉDIO	11	3	1			1		1	2				1	2		
31 TÉC. E PROF. NÍV. INTER. C. FÍS. Q., ENG. E TRAB. SIM.	9	3	1					1	2				1	1		
32 PROF. NÍV. INTERM. CIÊNCIAS DA VIDA E SAÚDE																
33 PROF. DE NÍVEL INTERMÉDIO DO ENSINO																
34 OUTR. TÉC. E PROF. DE NÍVEL INTERMÉDIO	2					1								1		
4 PESSOAL ADMINISTRATIVO E SIMILARES	6	1				2			1				1		1	
41 EMPREGADOS DE ESCRITÓRIO	4	1				2									1	
42 EMPR. RECEPÇÃO, CAIXAS, BILHETEIROS E SIM.	2								1				1			
5 PESSOAL DOS SERVIÇOS E VENDEDORES	12	2	1			6							3			
51 PESS. SERV. DIR. E PARTIC., PROT. E SEGURANÇA	4		1			2							1			
52 MANEQUINS, VENDEDORES E DEMONSTRADORES	8	2				4							2			
6 AGRICULT. E TRAB. QUAL. AGRIC. E PISCAS	21		3		2	2	1		1				9	1	2	
61 AGRIC. TRAB. QUAL. AGRIC., CRIA. ANIM. E PISCAS	21		3		2	2	1		1				9	1	2	
62 AGRIC. E PESC.- AGRIC. E PESCA DE SUBSISTÊNCIA																
7 OPERÁRIOS, ARTÍFICES E TRAB. SIMILARES	97	6	8	1	4	25	5	3	5			4	27	4	5	
71 OPER., ART. E TRAB. SIM. IND. EXTRACT. E C. CIVIL	69	4	6	1	2	16	5	3	4			2	18	4	4	
72 TRAB. METALURG. E METALOMEC. E TRAB. SIM.	27	2	2		2	9			1			1	9		1	
73 MEC. P., OLEIR. VIDR., ART., T. ART. GRÁF. E T. SIM.	1											1				
74 OUTR. OPERÁRIOS., ARTÍFICES E TRAB. SIMIL.																
8 OPER. INSTAL. E MÁQUINAS E TRAB.MONTAGEM	57	5	7		1	19	2		2				14	1	6	
81 OPER. DE INSTALAÇÕES FIXAS E SIMILARES	7	1				2	1		2						1	
82 OPER. MÁQUINAS E TRAB. DA MONTAGEM	4		1			2	1									
83 COND. VEÍC. EMBARC. E OP. EQUIP. PESAD. MÓVEIS	46	4	6		1	15							14	1	5	
9 TRABALHADORES NÃO QUALIFICADOS	26	1	4		1	7							7		6	
91 TRAB. NÃO QUAL. DOS SERVIÇOS E COMÉRCIO	8		1			3							3		1	
92 TRAB. NÃO QUAL. DA AGRICULTURA E PISCAS	1	1														
93 TRAB. NÃO QUAL., C. C. E O. PÚB., I. TRANSF. TRANSP.	16		3		1	3							4		5	
CNP Ignorada	1					1										

Quadro 155 Acidentes de trabalho não mortais, por grupos profissionais, segundo a natureza da lesão

2007

Total (Portugal e Estrangeiro) - Homens e Mulheres

CNP	Total	Feridas e lesões superficiais	Fracturas	Deslocações, entorses e distensões	Amputações (perdas de partes do corpo/esmagam.)	Concussões e lesões internas	Queimaduras, escaldadura, congelação	Envenenamento (intoxic.), infecções	Afogamento e asfixia	Efeitos de ruído, vibrações e pressão	Efeitos de temperaturas extremas, luz e radiações	Choques	Lesões múltiplas	Outras lesões especificadas não incluídas noutras rubricas	Tipo de lesão desconhecida
TOTAL	237 133	127 176	10 193	41 844	536	13 763	5 506	572	32	18	78	884	1 192	7 649	27 690
1 Q. SUP. ADMIN. PÚBLICA, DIR., Q. SUP. EMPRESA	10 916	5 149	596	2 523	26	774	148	4			3	75	65	323	1 230
11 Q. SUPERIORES DA ADMINISTRAÇÃO PÚBLICA	5	5													
12 DIRECTORES DE EMPRESA	4 098	1 901	241	962	10	335	47	4				38	25	135	400
13 DIRECT. E GERENTES DE PEQUENAS EMPRESAS	6 813	3 243	355	1 561	16	439	101				3	37	40	188	830
2 ESPECIALIST. PROF.INTELECT. E CIENTÍFICAS	3 209	1 650	95	635	5	117	32					3	40	108	524
21 ESP. CIÊNCIAS FÍSICAS, MAT. E ENGENHARIA	911	444	23	227	5	42	21							18	87
22 ESP. CIÊNCIAS DA VIDA E PROF. DA SAÚDE	1 464	908	24	161		24	11					3	12	41	280
23 DOCENT. ENSINO SEC., SUP. E PROF. SIMILARES	222	86	15	66		13								8	34
24 OUTR. ESP. PROF. INTELECTUAIS E CIENTÍFICAS	612	212	33	181		38							10	15	123
3 TÉCNICOS E PROF. NÍVEL INTERMÉDIO	9 402	4 806	403	2 086	10	542	158	8			5	45	33	309	997
31 TÉC. E PROF. NÍV. NTER. C. FÍS. Q., ENG. E TRAB. SIM.	4 228	2 077	150	910	5	224	130	4			5	20	19	137	547
32 PROF. NÍV. INTERM. CIÊNCIAS DA VIDA E SAÚDE	292	151	6	48		9							6	15	57
33 PROF. DE NÍVEL INTERMÉDIO DO ENSINO	507	269	10	112		24							6	23	63
34 OUTR.TÉC. E PROF. DE NÍVEL INTERMÉDIO	4 375	2 309	237	1 016	5	285	28	4				25	2	134	330
4 PESSOAL ADMINISTRATIVO E SIMILARES	8 765	4 277	413	2 069	8	482	96					6	118	267	1 029
41 EMPREGADOS DE ESCRITÓRIO	8 008	3 965	381	1 849	8	448	83					6	114	229	925
42 EMPR. RECEPÇÃO, CAIXAS, BILHETEIROS E SIM.	757	312	32	220		34	13						4	38	104
5 PESSOAL DOS SERVIÇOS E VENDEDORES	27 640	14 174	1 114	5 885	17	1 242	1 349	100			5	36	130	837	2 751
51 PESS. SERV. DIR. E PARTIC., PROT. E SEGURANÇA	17 314	8 620	676	3 346	17	781	1 218	46			3	27	73	594	1 913
52 MANEQUINS, VENDEDORES E DEMONSTRADORES	10 326	5 554	438	2 539		461	131	54			2	9	57	243	838
6 AGRICULT. E TRAB. QUAL. AGRIC. E PISCAS	6 248	3 558	439	870	14	402	57	4			1	16	41	138	708
61 AGRIC.TRAB. QUAL. AGRIC., CRIA. ANIM. E PISCAS	6 248	3 558	439	870	14	402	57	4			1	16	41	138	708
62 AGRIC. E PESC.- AGRIC. E PESCA DE SUBSISTÊNCIA															
7 OPERÁRIOS, ARTÍFICES E TRAB. SIMILARES	89 206	50 572	3 608	13 336	252	5 618	1 698	187	1	3	23	394	335	2 997	10 182
71 OPER., ART. E TRAB. SIM. IND. EXTRACT. E C. CIVIL	38 506	21 313	2 149	6 124	97	2 440	474	46		3	5	212	182	1 199	4 262
72 TRAB. METALURG. E METALOMEC. E TRAB. SIM.	35 149	19 918	1 042	4 809	85	2 219	867	56	1		13	87	119	1 483	4 450
73 MEC. P., OLEIR.VIDR., ART., T. ART. GRÁF. E T. SIM.	1 501	933	15	265	5	90	21							16	156
74 OUTR. OPERÁRIOS., ARTÍFICES E TRAB. SIMIL.	14 050	8 408	402	2 138	65	869	336	85			5	95	34	299	1 314
8 OPER. INSTAL. E MÁQUINAS E TRAB. MONTAGEM	32 112	17 118	1 298	5 408	108	1 941	874	63			8	96	117	915	4 166
81 OPER. DE INSTALAÇÕES FIXAS E SIMILARES	2 791	1 524	113	429	16	108	154	19				6	5	89	328
82 OPER. MÁQUINAS E TRAB. DA MONTAGEM	15 417	8 683	406	2 264	66	955	533	26			5	41	16	429	1 993
83 COND.VEÍC. EMBARC. E OP. EQUIP. PESAD. MÓVEIS	13 904	6 911	779	2 715	26	878	187	18			3	49	96	397	1 845
9 TRABALHADORES NÃO QUALIFICADOS	49 635	25 872	2 227	9 032	96	2 645	1 094	206	31	15	33	213	313	1 755	6 103
91 TRAB. NÃO QUAL. DOS SERVIÇOS E COMÉRCIO	17 115	8 382	753	3 478	16	862	451	26				30	86	539	2 492
92 TRAB. NÃO QUAL. DA AGRICULTURA E PISCAS	883	529	66	110		44	20							20	94
93 TRAB. NÃO QUAL., C. C. E O. PÚBL., I. TRANSF.TRANSF.	20 417	11 124	814	3 506	30	1 117	381	54		1	7	52	63	787	2 481
CNP Ignorada	11 220	5 837	594	1 938	50	622	242	126	31	14	26	131	164	409	1 036

Quadro 156 Acidentes de trabalho não mortais, por grupos profissionais, segundo a natureza da lesão

2007												Continente - Homens e Mulheres			
CNP	Total	Feridas e lesões superficiais	Fracturas	Deslocações, entorses e distensões	Amputações (perdas de partes do corpo/ esmagam.)	Concussões e lesões internas	Queimaduras,escaladura,congelação	Envenenamento (intoxic.), infecções	Afogamento e asfixia	Efeitos de ruído, vibrações e pressão	Efeitos de temperaturas extremas, luz e radiações	Choques	Lesões múltiplas	Outras lesões especificadas não incluídas noutras rubricas	Tipo de lesão desconhecida
TOTAL	225 902	120 942	9 489	40 221	500	13 146	5 309	557	31	18	78	851	1 124	7 330	26 306
1 Q. SUP. ADMIN. PÚBLICA, DIR., Q. SUP. EMPRESA	10 733	5 046	578	2 497	26	762	146	4			3	75	63	318	1 215
11 Q. SUPERIORES DA ADMINISTRAÇÃO PÚBLICA	5	5													
12 DIRECTORES DE EMPRESA	4 019	1 860	230	948	10	330	47	4				38	24	134	394
13 DIRECT. E GERENTES DE PEQUENAS EMPRESAS	6 709	3 181	348	1 549	16	432	99			3		37	39	184	821
2 ESPECIALIST. PROF. INTELECT. E CIENTÍFICAS	3 110	1 588	93	616	5	114	32					3	38	103	518
21 ESP. CIÊNCIAS FÍSICAS, MAT. E ENGENHARIA	871	423	23	217	5	40	21						17	41	84
22 ESP. CIÊNCIAS DA VIDA E PROF. DA SAÚDE	1 423	879	22	156		23	11					3	11	40	278
23 DOCENT. ENSINO SEC., SUP. E PROF. SIMILARES	212	79	15	63		13								8	34
24 OUTR. ESP. PROF. INTELECTUAIS E CIENTÍFICAS	604	207	33	180		38							10	14	122
3 TÉCNICOS E PROF. NÍVEL INTERMÉDIO	9 040	4 630	377	2 016	9	513	154	7			5	45	30	299	955
31 TÉC. E PROF. NÍV. INTER. C. FÍS. Q., ENG. E TRAB. SIM.	4 050	1 984	139	885	4	213	126	4			5	20	18	130	522
32 PROF. NÍV. INTERM. CIÊNCIAS DA VIDA E SAÚDE	285	148	5	47		8							6	15	56
33 PROF. DE NÍVEL INTERMÉDIO DO ENSINO	490	257	9	109		24							6	23	62
34 OUTR.TÉC. E PROF. DE NÍVEL INTERMÉDIO	4 215	2 241	224	975	5	268	28	3				25		131	315
4 PESSOAL ADMINISTRATIVO E SIMILARES	8 515	4 141	393	2 022	8	470	93					6	118	259	1 005
41 EMPREGADOS DE ESCRITÓRIO	7 788	3 844	365	1 805	8	439	80					6	114	221	906
42 EMPR. RECEPÇÃO, CAIXAS, BILHETEIROS E SIM.	727	297	28	217		31	13						4	38	99
5 PESSOAL DOS SERVIÇOS E VENDEDORES	26 556	13 574	1 076	5 723	16	1 174	1 301	98			5	36	129	815	2 609
51 PESS. SERV. DIR. E PARTIC., PROT. E SEGURANÇA	16 644	8 253	654	3 245	16	741	1 174	44			3	27	73	581	1 833
52 MANEQUINS, VENDEDORES E DEMONSTRADORES	9 912	5 321	422	2 478		433	127	54			2	9	56	234	776
6 AGRICULT. E TRAB. QUAL. AGRIC. E PESCAS	5 998	3 417	407	851	14	383	53	4			1	16	41	135	676
61 AGRIC. TRAB. QUAL. AGRIC., CRIA. ANIM. E PESCAS	5 998	3 417	407	851	14	383	53	4			1	16	41	135	676
62 AGRIC. E PESC.- AGRIC. E PESCA DE SUBSISTÊNCIA															
7 OPERÁRIOS, ARTÍFICES E TRAB. SIMILARES	83 433	47 279	3 258	12 558	232	5 336	1 618	181		3	23	367	303	2 824	9 451
71 OPER., ART. E TRAB. SIM. IND. EXTRACT. E C. CIVIL	34 411	18 936	1 880	5 532	83	2 252	434	44		3	5	189	153	1 110	3 790
72 TRAB. METALURG. E METALOMEC. E TRAB. SIM.	33 724	19 156	969	4 659	81	2 143	837	52			13	83	116	1 402	4 213
73 MEC. P., OLEIR. VIDR., ART., T. ART. GRÁF. E T. SIM.	1 491	925	14	264	5	90	21							16	156
74 OUTR. OPERÁRIOS., ARTÍFICES E TRAB. SIMIL.	13 807	8 262	395	2 103	63	851	326	85			5	95	34	296	1 292
8 OPER. INSTAL. E MÁQUINAS E TRAB. MONTAGEM	31 211	16 667	1 231	5 272	102	1 881	856	61			8	95	105	885	4 048
81 OPER. DE INSTALAÇÕES FIXAS E SIMILARES	2 760	1 507	111	426	15	107	152	19				6	5	88	324
82 OPER. MÁQUINAS E TRAB. DA MONTAGEM	15 292	8 620	399	2 250	65	940	529	24			5	41	16	427	1 976
83 COND.VEÍC. EMBARC. E OP. EQUIP. PESAD. MÓVEIS	13 159	6 540	721	2 596	22	834	175	18			3	48	84	370	1 748
9 TRABALHADORES NÃO QUALIFICADOS	47 306	24 600	2 076	8 666	88	2 513	1 056	202	31	15	33	208	297	1 692	5 829
91 TRAB. NÃO QUAL. DOS SERVIÇOS E COMÉRCIO	16 380	7 998	714	3 361	16	813	432	24				30	77	523	2 392
92 TRAB. NÃO QUAL. DA AGRICULTURA E PESCAS	878	525	66	110		44	19							20	94
93 TRAB. NÃO QUAL., C. C. E O. PÚBL., I. TRANSF.TRANSP.	19 173	10 457	727	3 306	24	1 049	368	52		1	7	48	58	744	2 332
CNP Ignorada	10 875	5 620	569	1 889	48	607	237	126	31	14	26	130	162	405	1 011

Quadro 157 Número de dias de ausência, por grupos profissionais, segundo a natureza da lesão

2007	Total (Portugal e Estrangeiro) - Homens e Mulheres														
	Total	Feridas e lesões superficiais	Fracturas	Deslocações, entorses e distensões	Amputações (perdas de partes do corpo/esmagam.)	Concussões e lesões internas	Queimaduras, escaldadura, congelação	Envenenamento (intoxic.), infecções	Afogamento e asfixia	Efeitos de ruído, vibrações e pressão	Efeitos de temperaturas extremas, luz e radiações	Choques	Lesões múltiplas	Outras lesões especificadas não incluídas noutras rubricas	Tipo de lesão desconhecida
CNP															
TOTAL	7 068 416	3 135 616	947 464	1 459 006	64 200	452 832	122 325	9 096	356	2 336	2 999	32 728	87 834	172 188	579 436
1 Q. SUP. ADMIN. PÚBLICA, DIR., Q. SUP. EMPRESA	378 316	145 074	48 944	93 419	3 658	30 777	5 803				103	3 492	6 584	7 719	32 743
11 Q. SUPERIORES DA ADMINISTRAÇÃO PÚBLICA	40	40													
12 DIRECTORES DE EMPRESA	137 573	47 983	17 827	31 050	2 130	17 033	3 213					1 704	3 392	2 094	11 147
13 DIRECT. E GERENTES DE PEQUENAS EMPRESAS	240 703	97 051	31 117	62 369	1 528	13 744	2 590				103	1 788	3 192	5 625	21 596
2 ESPECIALIST. PROF. INTELECT. E CIENTÍFICAS	72 906	21 174	11 785	20 645	745	3 917	306					15	8 563	2 513	3 243
21 ESP. CIÊNCIAS FÍSICAS, MAT. E ENGENHARIA	35 127	10 279	4 728	9 740	745	1 525	276						6 000	923	911
22 ESP.CIÊNCIAS DA VIDA E PROF. DA SAÚDE	14 571	3 256	2 353	4 851		671	30					15	2 513	14	868
23 DOCENT. ENSINO SEC., SUP. E PROF. SIMILARES	6 625	2 782	625	1 579		1 129								42	468
24 OUTR. ESP. PROF. INTELECTUAIS E CIENTÍFICAS	16 583	4 857	4 079	4 475		592							50	1 534	996
3 TÉCNICOS E PROF. NÍVEL INTERMÉDIO	288 347	108 496	33 220	87 582	1 458	21 062	2 500	37			15	1 156	1 930	8 030	22 861
31 TÉC. E PROF. NÍV. INTER. C. FÍS. Q., ENG. E TRAB. SIM.	124 450	46 828	14 571	36 241	483	6 917	2 044	28			15	947	1 504	3 513	11 359
32 PROF. NÍV. INTERM. CIÊNCIAS DA VIDA E SAÚDE	6 764	2 129	705	1 053		1 172							300	140	1 265
33 PROF. DE NÍVEL INTERMÉDIO DO ENSINO	11 541	5 226	1 442	2 480		132							96	590	1 575
34 OUTR.TÉC. E PROF. DE NÍVEL INTERMÉDIO	145 592	54 313	16 502	47 808	975	12 841	456	9				209	30	3 787	8 662
4 PESSOAL ADMINISTRATIVO E SIMILARES	274 392	117 683	37 188	67 958	977	13 236	1 472					94	6 276	8 223	21 285
41 EMPREGADOS DE ESCRITÓRIO	250 297	111 683	34 919	57 740	977	11 084	1 261					94	6 244	7 993	18 302
42 EMPR. RECEPÇÃO, CAIXAS, BILHETEIROS E SIM.	24 095	6 000	2 269	10 218		2 152	211						32	230	2 983
5 PESSOAL DOS SERVIÇOS E VENDEDORES	717 782	312 135	82 320	182 371	1 037	43 088	21 680	1 010			48	400	6 594	18 227	48 872
51 PESS. SERV. DIR. E PARTIC., PROT. E SEGURANÇA	460 795	195 042	53 188	110 071	1 037	25 640	19 781	588			8	208	5 313	13 322	36 597
52 MANEQUINS, VENDEDORES E DEMONSTRADORES	256 987	117 093	29 132	72 300		17 448	1 899	422			40	192	1 281	4 905	12 275
6 AGRICULT. E TRAB. QUAL. AGRIC. E PESCAS	204 424	87 129	35 818	36 286	1 564	11 262	1 227	28			19	484	3 093	2 523	24 991
61 AGRIC.TRAB. QUAL. AGRIC., CRIA. ANIM. E PESCAS	204 424	87 129	35 818	36 286	1 564	11 262	1 227	28			19	484	3 093	2 523	24 991
62 AGRIC. E PESC.- AGRIC. E PESCA DE SUBSISTÊNCIA															
7 OPERÁRIOS, ARTÍFICES E TRAB. SIMILARES	2 590 397	1 219 930	344 266	467 261	29 887	172 564	45 009	1 996		640	914	17 289	34 872	57 443	198 326
71 OPER., ART. E TRAB. SIM. IND. EXTRACT. E C. CIVIL	1 325 580	603 196	213 936	222 750	12 718	95 033	17 720	655		640	298	6 459	19 019	31 967	101 189
72 TRAB. METALURG. E METALOMEC. E TRAB. SIM.	823 142	385 471	92 221	161 212	8 124	51 543	19 603	515			513	7 567	13 659	21 109	61 605
73 MEC. P., OLEIR. VIDR., ART., T. ART. GRÁF. E T. SIM.	39 656	24 737	1 147	9 265	255	1 334	120							23	2 775
74 OUTR. OPERÁRIOS., ARTÍFICES E TRAB. SIMIL.	402 019	206 526	36 962	74 034	8 790	24 654	7 566	826			103	3 263	2 194	4 344	32 757
8 OPER. INSTAL. E MÁQUINAS E TRAB.MONTAGEM	1 026 782	457 563	143 145	204 436	13 358	63 872	18 615	793			733	1 642	7 290	23 140	92 195
81 OPER. DE INSTALAÇÕES FIXAS E SIMILARES	79 743	31 681	18 167	12 970	2 110	3 059	3 336	404					168	490	1 987
82 OPER. MÁQUINAS E TRAB. DA MONTAGEM	411 811	202 740	37 904	71 545	8 929	31 060	10 115	219			490	954	379	9 864	37 612
83 COND.VEÍC. EMBARC. E OP. EQUIP. PESAD. MÓVEIS	535 228	223 142	87 074	119 921	2 319	29 753	5 164	170			243	520	6 421	11 289	49 212
9 TRABALHADORES NÃO QUALIFICADOS	1 515 070	666 432	210 778	299 048	11 516	93 054	25 713	5 232	356	1 696	1 167	8 156	12 632	44 370	134 920
91 TRAB. NÃO QUAL. DOS SERVIÇOS E COMÉRCIO	523 878	214 530	77 761	109 650	470	31 703	10 694	214				355	3 683	18 018	56 800
92 TRAB. NÃO QUAL. DA AGRICULTURA E PESCAS	29 637	13 129	8 949	4 026		1 734	157							412	1 230
93 TRAB. NÃO QUAL., C. C. E O. PÚBL., I. TRANSF. TRANSP.	576 763	273 604	74 568	109 650	5 793	32 824	6 082	1 284		75	611	2 089	1 789	13 991	54 403
CNP Ignorada	384 792	165 169	49 500	75 722	5 253	26 793	8 780	3 734	356	1 621	556	5 712	7 160	11 949	22 487

Quadro 158 Número de dias de ausência, por grupos profissionais, segundo a natureza da lesão

2007

Continente - Homens e Mulheres

CNP	Total	Feridas e lesões superficiais	Fracturas	Deslocações, entorses e distensões	Amputações (perdas de partes do corpo/esmagam.)	Concussões e lesões internas	Queimaduras, escaldadura, congelação	Envenenamento (intoxic.), infecções	Afogamento e asfixia	Efeitos de ruído, vibrações e pressão	Efeitos de temperaturas extremas, luz e radiações	Choques	Lesões múltiplas	Outras lesões especificadas não incluídas noutras rubricas	Tipo de lesão desconhecida
TOTAL	6 713 377	2 973 178	885 615	1 403 712	59 679	430 538	118 975	8 706	356	2 336	2 999	31 968	80 678	164 931	549 706
1 Q. SUP. ADMIN. PÚBLICA, DIR., Q. SUP. EMPRESA	370 465	141 072	47 735	92 093	3 658	30 497	5 764				103	3 492	6 378	7 511	32 162
11 Q. SUPERIORES DA ADMINISTRAÇÃO PÚBLICA	40	40													
12 DIRECTORES DE EMPRESA	134 177	46 397	17 286	30 302	2 130	16 855	3 213					1 704	3 186	2 094	11 010
13 DIRECT. E GERENTES DE PEQUENAS EMPRESAS	236 248	94 635	30 449	61 791	1 528	13 642	2 551			103		1 788	3 192	5 417	21 152
2 ESPECIALIST. PROF. INTELECT. E CIENTÍFICAS	70 107	19 917	11 638	19 723	745	3 867	306					15	8 320	2 499	3 077
21 ESP. CIÊNCIAS FÍSICAS, MAT. E ENGENHARIA	33 433	9 415	4 728	9 324	745	1 475	276						5 797	923	750
22 ESP. CIÊNCIAS DA VIDA E PROF. DA SAÚDE	13 986	3 061	2 206	4 667		671	30					15	2 473		863
23 DOCENT. ENSINO SEC., SUP. E PROF. SIMILARES	6 166	2 645	625	1 257		1 129								42	468
24 OUTR. ESP. PROF. INTELECTUAIS E CIENTÍFICAS	16 522	4 796	4 079	4 475		592							50	1 534	996
3 TÉCNICOS E PROF. NÍVEL INTERMÉDIO	275 340	103 429	31 873	84 440	1 403	19 226	2 440	37			15	1 156	1 884	7 242	22 195
31 TÉC. E PROF. NÍV. INTER. C. FÍS. Q., ENG. E TRAB. SIM.	119 006	44 355	13 798	35 496	428	6 413	1 984	28			15	947	1 488	3 090	10 964
32 PROF. NÍV. INTERM. CIÊNCIAS DA VIDA E SAÚDE	6 609	2 128	560	1 044		1 172							300	140	1 265
33 PROF. DE NÍVEL INTERMÉDIO DO ENSINO	10 885	5 050	1 340	2 102		132							96	590	1 575
34 OUTR. TÉC. E PROF. DE NÍVEL INTERMÉDIO	138 840	51 896	16 175	45 798	975	11 509	456	9				209		3 422	8 391
4 PESSOAL ADMINISTRATIVO E SIMILARES	269 661	115 675	36 008	67 113	977	13 107	1 449					94	6 276	8 180	20 782
41 EMPREGADOS DE ESCRITÓRIO	246 095	109 752	33 900	57 048	977	11 000	1 238					94	6 244	7 950	17 892
42 EMPR. RECEPÇÃO, CAIXAS, BILHETEIRAS E SIM.	23 566	5 923	2 108	10 065		2 107	211						32	230	2 890
5 PESSOAL DOS SERVIÇOS E VENDEDORES	692 732	302 059	79 248	176 985	880	40 905	21 104	938			48	400	6 544	17 835	45 786
51 PESS. SERV. DIR. E PARTIC., PROT. E SEGURANÇA	445 680	189 061	51 323	106 642	880	24 498	19 230	516			8	208	5 313	12 936	35 065
52 MANEQUINS, VENDEDORES E DEMONSTRADORES	247 052	112 998	27 925	70 343		16 407	1 874	422			40	192	1 231	4 899	10 721
6 AGRICULT. E TRAB. QUAL. AGRIC. E PISCAS	192 357	82 653	32 320	35 533	1 564	10 285	1 191	28			19	484	3 093	1 852	23 335
61 AGRIC. TRAB. QUAL. AGRIC., CRIA. ANIM. E PISCAS	192 357	82 653	32 320	35 533	1 564	10 285	1 191	28			19	484	3 093	1 852	23 335
62 AGRIC. E PESC.- AGRIC. E PESCA DE SUBSISTÊNCIA															
7 OPERÁRIOS, ARTÍFICES E TRAB. SIMILARES	2 407 320	1 131 569	311 603	440 262	27 799	163 316	43 164	1 751		640	914	16 694	30 379	54 128	185 101
71 OPER., ART. E TRAB. SIM. IND. EXTRACT. E C. CIVIL	1 182 519	532 220	188 032	202 776	11 084	87 764	16 395	440		640	298	5 913	15 246	29 679	92 032
72 TRAB. METALURG. E METALOMEC. E TRAB. SIM.	789 335	371 141	86 083	155 527	7 772	50 008	19 156	485			513	7 518	12 939	20 089	58 104
73 MEC. P., OLEIR. VIDR., ART., T. ART. GRÁF. E T. SIM.	39 235	24 343	1 147	9 238	255	1 334	120							23	2 775
74 OUTR. OPERÁRIOS., ARTÍFICES E TRAB. SIMIL.	396 231	203 865	36 341	72 721	8 688	24 210	7 493	826			103	3 263	2 194	4 337	32 190
8 OPER. INSTAL. E MÁQUINAS E TRAB. MONTAGEM	993 718	444 645	136 734	199 448	12 517	61 933	18 323	720			733	1 636	5 840	22 277	88 912
81 OPER. DE INSTALAÇÕES FIXAS E SIMILARES	78 550	31 053	18 023	12 838	2 010	2 955	3 336	404				168	490	1 959	5 314
82 OPER. MÁQUINAS E TRAB. DA MONTAGEM	408 949	201 668	37 345	71 214	8 792	30 639	10 107	146			490	954	379	9 857	37 358
83 COND. VEÍC. EMBARC. E OP. EQUIP. PESAD. MÓVEIS	506 219	211 924	81 366	115 396	1 715	28 339	4 880	170			243	514	4 971	10 461	46 240
9 TRABALHADORES NÃO QUALIFICADOS	1 441 677	632 159	198 456	288 115	10 136	87 402	25 234	5 232	356	1 696	1 167	7 997	11 964	43 407	128 356
91 TRAB. NÃO QUAL. DOS SERVIÇOS E COMÉRCIO	502 426	203 655	74 960	106 670	470	29 965	10 459	214				355	3 529	17 819	54 330
92 TRAB. NÃO QUAL. DA AGRICULTURA E PISCAS	29 599	13 091	8 949	4 026		1 734	157							412	1 230
93 TRAB. NÃO QUAL., C. C. E O. PÚB., I. TRANSF. TRANSP.	538 535	257 250	67 389	103 998	4 508	29 745	5 950	1 284		75	611	1 947	1 317	13 495	50 966
CNP Ignorada	371 117	158 163	47 158	73 421	5 158	25 958	8 668	3 734	356	1 621	556	5 695	7 118	11 681	21 830

Quadro 159 Acidentes de trabalho, por grupos profissionais, segundo a parte do corpo atingida

2007

Total (Portugal e Estrangeiro) - Homens e Mulheres

CNP	Total	Cabeça	Pescoço, incl. espinha e vértebras do pescoço	Costas, incl. espinha e vértebras das costas	Tórax e órgãos torácicos	Extremidades superiores	Extremidades inferiores	Corpo inteiro ou partes múltiplas	Outras partes do corpo atingidas	Parte do corpo desconhecida
TOTAL	237 409	36 804	2 913	31 057	8 056	86 704	56 634	3 253	2 944	9 044
1 Q. SUP. ADMIN. PÚBLICA, DIR., Q. SUP. EMPRESA	10 930	1 038	124	1 722	418	3 600	3 267	146	129	486
11 Q. SUPERIORES DA ADMINISTRAÇÃO PÚBLICA	5					5				
12 DIRECTORES DE EMPRESA	4 101	386	37	638	135	1 394	1 237	60	25	189
13 DIRECT. E GERENTES DE PEQUENAS EMPRESAS	6 824	652	87	1 084	283	2 201	2 030	86	104	297
2 ESPECIALIST. PROF. INTELECT. E CIENTÍFICAS	3 210	332	44	356	112	1 215	762	64	37	288
21 ESP. CIÊNCIAS FÍSICAS, MAT. E ENGENHARIA	912	105	17	110	55	229	329	8	31	28
22 ESP. CIÊNCIAS DA VIDA E PROF. DA SAÚDE	1 464	163	13	92	33	778	159	11	5	210
23 DOCENT. ENSINO SEC., SUP. E PROF. SIMILARES	222	18	5	39		60	71	10		19
24 OUTR. ESP. PROF. INTELECTUAIS E CIENTÍFICAS	612	46	9	115	24	148	203	35	1	31
3 TÉCNICOS E PROF. NÍVEL INTERMÉDIO	9 415	1 245	135	1 178	317	2 564	3 285	136	200	355
31 TÉC. E PROF. NÍV. INTER. C. FÍS. Q., ENG. E TRAB. SIM.	4 239	659	69	674	114	1 306	1 071	76	107	163
32 PROF. NÍV. INTERM. CIÊNCIAS DA VIDA E SAÚDE	292	23		43	22	103	78	5		18
33 PROF. DE NÍVEL INTERMÉDIO DO ENSINO	507	73	11	83	1	134	187		6	12
34 OUTR. TÉC. E PROF. DE NÍVEL INTERMÉDIO	4 377	490	55	378	180	1 021	1 949	55	87	162
4 PESSOAL ADMINISTRATIVO E SIMILARES	8 773	871	191	1 512	272	2 638	2 697	185	120	287
41 EMPREGADOS DE ESCRITÓRIO	8 013	797	179	1 449	227	2 425	2 405	158	107	266
42 EMPR. RECEPÇÃO, CAIXAS, BILHETEIROS E SIM.	760	74	12	63	45	213	292	27	13	21
5 PESSOAL DOS SERVIÇOS E VENDEDORES	27 652	2 470	444	3 945	778	11 028	6 907	477	423	1 180
51 PESS. SERV. DIR. E PARTIC., PROT. E SEGURANÇA	17 318	1 550	207	2 357	428	7 306	4 123	307	260	780
52 MANEQUINS, VENDEDORES E DEMONSTRADORES	10 334	920	237	1 588	350	3 722	2 784	170	163	400
6 AGRICULT. E TRAB. QUAL. AGRIC. E PESCAS	6 269	921	67	747	371	1 953	1 728	75	88	319
61 AGRIC. TRAB. QUAL. AGRIC., CRIA. ANIM. E PESCAS	6 269	921	67	747	371	1 953	1 728	75	88	319
62 AGRIC. E PESC.- AGRIC. E PESCA DE SUBSISTÊNCIA										
7 OPERÁRIOS, ARTÍFICES E TRAB. SIMILARES	89 320	18 512	877	10 828	2 951	33 664	17 866	910	878	2 834
71 OPER., ART. E TRAB. SIM. IND. EXTRACT. E C. CIVIL	38 586	6 807	483	5 432	1 576	13 123	9 023	528	424	1 190
72 TRAB. METALURG. E METALOMEC. E TRAB. SIM.	35 182	10 154	293	3 767	999	12 208	5 985	269	324	1 183
73 MEC. P., OLEIR. VIDR., ART., T. ART. GRÁF. E T. SIM.	1 502	157	5	166	15	745	362	18	9	25
74 OUTR. OPERÁRIOS., ARTÍFICES E TRAB. SIMIL.	14 050	1 394	96	1 463	361	7 588	2 496	95	121	436
8 OPER. INSTAL. E MÁQUINAS E TRAB. MONTAGEM	32 176	4 748	323	4 257	1 077	12 444	7 443	437	411	1 036
81 OPER. DE INSTALAÇÕES FIXAS E SIMILARES	2 798	401	19	287	88	1 242	667	27	22	45
82 OPER. MÁQUINAS E TRAB. DA MONTAGEM	15 421	2 389	114	1 645	386	7 365	2 794	116	163	449
83 COND. VEÍC. EMBARC. E OP. EQUIP. PESAD. MÓVEIS	13 957	1 958	190	2 325	603	3 837	3 982	294	226	542
9 TRABALHADORES NÃO QUALIFICADOS	49 664	6 667	708	6 512	1 760	17 598	12 679	823	658	2 259
91 TRAB. NÃO QUAL. DOS SERVIÇOS E COMÉRCIO	17 123	1 872	251	2 329	618	5 726	4 763	368	228	968
92 TRAB. NÃO QUAL. DA AGRICULTURA E PESCAS	884	155	9	99	55	259	276	4	9	18
93 TRAB. NÃO QUAL., C. C. E O. PÚB., I. TRANSF. TRANSP.	20 436	3 204	235	2 737	681	7 593	4 930	168	269	619
CNP Ignorada	11 221	1 436	213	1 347	406	4 020	2 710	283	152	654

Quadro 160 Acidentes de trabalho, por grupos profissionais, segundo a parte do corpo atingida

2007

Continente - Homens e Mulheres

CNP	Total	Cabeça	Pescoço, incl. espinha e vértebras do pescoço	Costas, incl. espinha e vértebras das costas	Tórax e órgãos torácicos	Extremidades superiores	Extremidades inferiores	Corpo inteiro ou partes múltiplas	Outras partes do corpo atingidas	Parte do corpo desconhecida
TOTAL	226 146	34 954	2 781	29 357	7 646	82 767	53 913	3 125	2 849	8 754
1 Q. SUP. ADMIN. PÚBLICA, DIR., Q. SUP. EMPRESA	10 747	1 012	122	1 696	411	3 543	3 215	142	126	480
11 Q. SUPERIORES DA ADMINISTRAÇÃO PÚBLICA	5					5				
12 DIRECTORES DE EMPRESA	4 022	372	35	632	132	1 369	1 212	60	24	186
13 DIRECT. E GERENTES DE PEQUENAS EMPRESAS	6 720	640	87	1 064	279	2 169	2 003	82	102	294
2 ESPECIALIST. PROF. INTELECT. E CIENTÍFICAS	3 110	324	42	343	107	1 179	735	61	35	284
21 ESP. CIÊNCIAS FÍSICAS, MAT. E ENGENHARIA	871	100	15	104	53	223	313	6	30	27
22 ESP. CIÊNCIAS DA VIDA E PROF. DA SAÚDE	1 423	160	13	87	31	753	155	11	5	208
23 DOCENT. ENSINO SEC., SUP. E PROF. SIMILARES	212	18	5	37		58	65	10		19
24 OUTR. ESP. PROF. INTELLECTUAIS E CIENTÍFICAS	604	46	9	115	23	145	202	34		30
3 TÉCNICOS E PROF. NÍVEL INTERMÉDIO	9 051	1 198	133	1 129	300	2 475	3 139	135	195	347
31 TÉC. E PROF. NÍV. INTER. C. FÍS. Q., ENG. E TRAB. SIM.	4 059	635	67	648	103	1 241	1 028	75	106	156
32 PROF. NÍV. INTERM. CIÊNCIAS DA VIDA E SAÚDE	285	20		42	22	102	76	5		18
33 PROF. DE NÍVEL INTERMÉDIO DO ENSINO	490	73	11	80		132	176		6	12
34 OUTR. TÉC. E PROF. DE NÍVEL INTERMÉDIO	4 217	470	55	359	175	1 000	1 859	55	83	161
4 PESSOAL ADMINISTRATIVO E SIMILARES	8 521	846	186	1 457	265	2 562	2 624	180	118	283
41 EMPREGADOS DE ESCRITÓRIO	7 792	773	175	1 401	222	2 357	2 343	154	105	262
42 EMPR. RECEPÇÃO, CAIXAS, BILHETEIRAS E SIM.	729	73	11	56	43	205	281	26	13	21
5 PESSOAL DOS SERVIÇOS E VENDEDORES	26 568	2 388	427	3 753	738	10 561	6 667	472	414	1 148
51 PESS. SERV. DIR. E PARTIC., PROT. E SEGURANÇA	16 648	1 506	195	2 237	404	6 998	3 985	306	254	763
52 MANEQUINS, VENDEDORES E DEMONSTRADORES	9 920	882	232	1 516	334	3 563	2 682	166	160	385
6 AGRICULT. E TRAB. QUAL. AGRIC. E PISCAS	6 019	886	65	718	360	1 853	1 660	74	86	317
61 AGRIC. TRAB. QUAL. AGRIC., CRIA. ANIM. E PISCAS	6 019	886	65	718	360	1 853	1 660	74	86	317
62 AGRIC. E PESC.- AGRIC. E PESCA DE SUBSISTÊNCIA										
7 OPERÁRIOS, ARTÍFICES E TRAB. SIMILARES	83 530	17 323	816	10 033	2 762	31 628	16 590	844	837	2 697
71 OPER., ART. E TRAB. SIM. IND. EXTRACT. E C. CIVIL	34 480	6 059	438	4 847	1 428	11 698	8 044	479	391	1 096
72 TRAB. METALURG. E METALOMEC. E TRAB. SIM.	33 751	9 744	280	3 587	964	11 739	5 719	255	316	1 147
73 MEC. P., OLEIR. VIDR., ART., T. ART. GRÁF. E T. SIM.	1 492	157	5	165	15	740	358	18	9	25
74 OUTR. OPERÁRIOS., ARTÍFICES E TRAB. SIMIL.	13 807	1 363	93	1 434	355	7 451	2 469	92	121	429
8 OPER. INSTAL. E MÁQUINAS E TRAB. MONTAGEM	31 268	4 612	304	4 091	1 038	12 198	7 212	415	399	999
81 OPER. DE INSTALAÇÕES FIXAS E SIMILARES	2 767	394	18	284	86	1 230	662	27	22	44
82 OPER. MÁQUINAS E TRAB. DA MONTAGEM	15 296	2 360	114	1 621	384	7 326	2 769	115	163	444
83 COND. VEÍC. EMBARC. E OP. EQUIP. PESAD. MÓVEIS	13 205	1 858	172	2 186	568	3 642	3 781	273	214	511
9 TRABALHADORES NÃO QUALIFICADOS	47 332	6 365	686	6 137	1 665	16 768	12 071	802	639	2 199
91 TRAB. NÃO QUAL. DOS SERVIÇOS E COMÉRCIO	16 388	1 787	243	2 209	574	5 475	4 570	364	219	947
92 TRAB. NÃO QUAL. DA AGRICULTURA E PISCAS	879	155	9	99	55	255	275	4	9	18
93 TRAB. NÃO QUAL., C. C. E O. PÚB., I. TRANSF. TRANSP.	19 189	3 033	227	2 549	636	7 140	4 597	157	261	589
CNP Ignorada	10 876	1 390	207	1 280	400	3 898	2 629	277	150	645

Quadro 161 Acidentes de trabalho mortais, por grupos profissionais, segundo a parte do corpo atingida

2007

Total (Portugal e Estrangeiro) - Homens e Mulheres

CNP	Total	Cabeça	Pescoço, incl. espinha e vértebras do pescoço	Costas, incl. espinha e vértebras das costas	Tórax e órgãos torácicos	Extremidades superiores	Extremidades inferiores	Corpo inteiro ou partes múltiplas	Outras partes do corpo atingidas	Parte do corpo desconhecida
TOTAL	276	67		5	32	2	1	140	5	24
1 Q. SUP. ADMIN. PÚBLICA, DIR., Q. SUP. EMPRESA	14	5			2			5		2
11 Q. SUPERIORES DA ADMINISTRAÇÃO PÚBLICA										
12 DIRECTORES DE EMPRESA	3	3								
13 DIRECT. E GERENTES DE PEQUENAS EMPRESAS	11	2			2			5		2
2 ESPECIALIST. PROF. INTELECT. E CIENTÍFICAS	1	1								
21 ESP. CIÊNCIAS FÍSICAS, MAT. E ENGENHARIA	1	1								
22 ESP. CIÊNCIAS DA VIDA E PROF. DA SAÚDE										
23 DOCENT. ENSINO SEC., SUP. E PROF. SIMILARES										
24 OUTR. ESP. PROF. INTELECTUAIS E CIENTÍFICAS										
3 TÉCNICOS E PROF. NÍVEL INTERMÉDIO	13	3			4			5	1	
31 TÉC. E PROF. NÍV. INTER. C. FÍS. Q., ENG. E TRAB. SIM.	11	2			4			5		
32 PROF. NÍV. INTERM. CIÊNCIAS DA VIDA E SAÚDE										
33 PROF. DE NÍVEL INTERMÉDIO DO ENSINO										
34 OUTR. TÉC. E PROF. DE NÍVEL INTERMÉDIO	2	1							1	
4 PESSOAL ADMINISTRATIVO E SIMILARES	8				3			4		1
41 EMPREGADOS DE ESCRITÓRIO	5				2			2		1
42 EMPR. RECEPÇÃO, CAIXAS, BILHETEIROS E SIM.	3				1			2		
5 PESSOAL DOS SERVIÇOS E VENDEDORES	12	4						6	1	1
51 PESS. SERV. DIR. E PARTIC., PROT. E SEGURANÇA	4	2						2		
52 MANEQUINS, VENDEDORES E DEMONSTRADORES	8	2						4	1	1
6 AGRICULT. E TRAB. QUAL. AGRIC. E PESCAS	21	3		1	3	1		13		
61 AGRIC. TRAB. QUAL. AGRIC., CRIA. ANIM. E PESCAS	21	3		1	3	1		13		
62 AGRIC. E PESC.- AGRIC. E PESCA DE SUBSISTÊNCIA										
7 OPERÁRIOS, ARTÍFICES E TRAB. SIMILARES	114	28		1	13	1	1	60	3	7
71 OPER., ART. E TRAB. SIM. IND. EXTRACT. E C. CIVIL	80	19			10	1	1	41	2	6
72 TRAB. METALURG. E METALOMEC. E TRAB. SIM.	33	9		1	3			18	1	1
73 MEC. P., OLEIR. VIDR., ART., T. ART. GRÁF. E T. SIM.	1							1		
74 OUTR. OPERÁRIOS., ARTÍFICES E TRAB. SIMIL.										
8 OPER. INSTAL. E MÁQUINAS E TRAB. MONTAGEM	64	17		2	6			32		7
81 OPER. DE INSTALAÇÕES FIXAS E SIMILARES	7	1			2			3		1
82 OPER. MÁQUINAS E TRAB. DA MONTAGEM	4			1	2			1		
83 COND. VEÍC. EMBARC. E OP. EQUIP. PESAD. MÓVEIS	53	16		1	2			28		6
9 TRABALHADORES NÃO QUALIFICADOS	29	6		1	1			15		6
91 TRAB. NÃO QUAL. DOS SERVIÇOS E COMÉRCIO	8	2						5		1
92 TRAB. NÃO QUAL. DA AGRICULTURA E PESCAS	1				1					
93 TRAB. NÃO QUAL., C. C. E O. PÚB., I. TRANSF. TRANSP.	19	4		1				9		5
CNP Ignorada	1							1		

Quadro 162 Acidentes de trabalho mortais, por grupos profissionais, segundo a parte do corpo atingida

2007

Continente - Homens e Mulheres

CNP	Total	Cabeça	Pescoço, incl. espinha e vértebras do pescoço	Costas, incl. espinha e vértebras das costas	Tórax e órgãos torácicos	Extremidades superiores	Extremidades inferiores	Corpo inteiro ou partes múltiplas	Outras partes do corpo atingidas	Parte do corpo desconhecida
TOTAL	244	57		5	27	2	1	124	5	23
1 Q. SUP. ADMIN. PÚBLICA, DIR., Q. SUP. EMPRESA	14	5			2			5		2
11 Q. SUPERIORES DA ADMINISTRAÇÃO PÚBLICA										
12 DIRECTORES DE EMPRESA	3	3								
13 DIRECT. E GERENTES DE PEQUENAS EMPRESAS	11	2			2			5		2
2 ESPECIALIST. PROF. INTELLECT. E CIENTÍFICAS										
21 ESP. CIÊNCIAS FÍSICAS, MAT. E ENGENHARIA										
22 ESP. CIÊNCIAS DA VIDA E PROF. DA SAÚDE										
23 DOCENT. ENSINO SEC., SUP. E PROF. SIMILARES										
24 OUTR. ESP. PROF. INTELLECTUAIS E CIENTÍFICAS										
3 TÉCNICOS E PROF. NÍVEL INTERMÉDIO	11	2			3			5	1	
31 TÉC. E PROF. NÍV. INTER. C. FÍS. Q., ENG. E TRAB. SIM.	9	1			3			5		
32 PROF. NÍV. INTERM. CIÊNCIAS DA VIDA E SAÚDE										
33 PROF. DE NÍVEL INTERMÉDIO DO ENSINO										
34 OUTR. TÉC. E PROF. DE NÍVEL INTERMÉDIO	2	1							1	
4 PESSOAL ADMINISTRATIVO E SIMILARES	6				2			3		1
41 EMPREGADOS DE ESCRITÓRIO	4				1			2		1
42 EMPR. RECEPÇÃO, CAIXAS, BILHETEIROS E SIM.	2				1			1		
5 PESSOAL DOS SERVIÇOS E VENDEDORES	12	4						6	1	1
51 PESS. SERV. DIR. E PARTIC., PROT. E SEGURANÇA	4	2						2		
52 MANEQUINS, VENDEDORES E DEMONSTRADORES	8	2						4	1	1
6 AGRICULT. E TRAB. QUAL. AGRIC. E PESCAS	21	3		1	3	1		13		
61 AGRIC. TRAB. QUAL. AGRIC., CRIA. ANIM. E PESCAS	21	3		1	3	1		13		
62 AGRIC. E PESC.- AGRIC. E PESCA DE SUBSISTÊNCIA										
7 OPERÁRIOS, ARTÍFICES E TRAB. SIMILARES	97	22		1	11	1	1	51	3	7
71 OPER., ART. E TRAB. SIM. IND. EXTRACT. E C. CIVIL	69	15			8	1	1	36	2	6
72 TRAB. METALURG. E METALOMEC. E TRAB. SIM.	27	7		1	3			14	1	1
73 MEC. P., OLEIR. VIDR., ART., T. ART. GRÁF. E T. SIM.	1							1		
74 OUTR. OPERÁRIOS., ARTÍFICES E TRAB. SIMIL.										
8 OPER. INSTAL. E MÁQUINAS E TRAB. MONTAGEM	57	15		2	5			29		6
81 OPER. DE INSTALAÇÕES FIXAS E SIMILARES	7	1			2			3		1
82 OPER. MÁQUINAS E TRAB. DA MONTAGEM	4			1	2			1		
83 COND. VEÍC. EMBARC. E OP. EQUIP. PESAD. MÓVEIS	46	14		1	1			25		5
9 TRABALHADORES NÃO QUALIFICADOS	26	6		1	1			12		6
91 TRAB. NÃO QUAL. DOS SERVIÇOS E COMÉRCIO	8	2						5		1
92 TRAB. NÃO QUAL. DA AGRICULTURA E PESCAS	1				1					
93 TRAB. NÃO QUAL., C. C. E O. PÚB., I. TRANSF. TRANSP.	16	4		1				6		5
CNP Ignorada	1							1		

Quadro 163 Acidentes de trabalho não mortais, por grupos profissionais, segundo a parte do corpo atingida

2007

Total (Portugal e Estrangeiro) - Homens e Mulheres

CNP	Total	Cabeça	Pescoço, incl. espinha e vértebras do pescoço	Costas, incl. espinha e vértebras das costas	Tórax e órgãos torácicos	Extremidades superiores	Extremidades inferiores	Corpo inteiro ou partes múltiplas	Outras partes do corpo atingidas	Parte do corpo desconhecida
TOTAL	237 133	36 737	2 913	31 052	8 024	86 702	56 633	3 113	2 939	9 020
1 Q. SUP. ADMIN. PÚBLICA, DIR., Q. SUP. EMPRESA	10 916	1 033	124	1 722	416	3 600	3 267	141	129	484
11 Q. SUPERIORES DA ADMINISTRAÇÃO PÚBLICA	5					5				
12 DIRECTORES DE EMPRESA	4 098	383	37	638	135	1 394	1 237	60	25	189
13 DIRECT. E GERENTES DE PEQUENAS EMPRESAS	6 813	650	87	1 084	281	2 201	2 030	81	104	295
2 ESPECIALIST. PROF. INTELECT. E CIENTÍFICAS	3 209	331	44	356	112	1 215	762	64	37	288
21 ESP. CIÊNCIAS FÍSICAS, MAT. E ENGENHARIA	911	104	17	110	55	229	329	8	31	28
22 ESP. CIÊNCIAS DA VIDA E PROF. DA SAÚDE	1 464	163	13	92	33	778	159	11	5	210
23 DOCENT. ENSINO SEC., SUP. E PROF. SIMILARES	222	18	5	39		60	71	10		19
24 OUTR. ESP. PROF. INTELECTUAIS E CIENTÍFICAS	612	46	9	115	24	148	203	35	1	31
3 TÉCNICOS E PROF. NÍVEL INTERMÉDIO	9 402	1 242	135	1 178	313	2 564	3 285	131	199	355
31 TÉC. E PROF. NÍV. INTER. C. FÍS. Q., ENG. E TRAB. SIM.	4 228	657	69	674	110	1 306	1 071	71	107	163
32 PROF. NÍV. INTERM. CIÊNCIAS DA VIDA E SAÚDE	292	23		43	22	103	78	5		18
33 PROF. DE NÍVEL INTERMÉDIO DO ENSINO	507	73	11	83	1	134	187		6	12
34 OUTR. TÉC. E PROF. DE NÍVEL INTERMÉDIO	4 375	489	55	378	180	1 021	1 949	55	86	162
4 PESSOAL ADMINISTRATIVO E SIMILARES	8 765	871	191	1 512	269	2 638	2 697	181	120	286
41 EMPREGADOS DE ESCRITÓRIO	8 008	797	179	1 449	225	2 425	2 405	156	107	265
42 EMPR. RECEPÇÃO, CAIXAS, BILHETEIROS E SIM.	757	74	12	63	44	213	292	25	13	21
5 PESSOAL DOS SERVIÇOS E VENDEDORES	27 640	2 466	444	3 945	778	11 028	6 907	471	422	1 179
51 PESS. SERV. DIR. E PARTIC., PROT. E SEGURANÇA	17 314	1 548	207	2 357	428	7 306	4 123	305	260	780
52 MANEQUINS, VENDEDORES E DEMONSTRADORES	10 326	918	237	1 588	350	3 722	2 784	166	162	399
6 AGRICULT. E TRAB. QUAL. AGRIC. E PESCAS	6 248	918	67	746	368	1 952	1 728	62	88	319
61 AGRIC. TRAB. QUAL. AGRIC., CRIA. ANIM. E PESCAS	6 248	918	67	746	368	1 952	1 728	62	88	319
62 AGRIC. E PESC.- AGRIC. E PESCA DE SUBSISTÊNCIA										
7 OPERÁRIOS, ARTÍFICES E TRAB. SIMILARES	89 206	18 484	877	10 827	2 938	33 663	17 865	850	875	2 827
71 OPER., ART.E TRAB. SIM. IND. EXTRACT. E C. CIVIL	38 506	6 788	483	5 432	1 566	13 122	9 022	487	422	1 184
72 TRAB. METALURG. E METALOMEC. E TRAB. SIM.	35 149	10 145	293	3 766	996	12 208	5 985	251	323	1 182
73 MEC. P., OLEIR.VIDR., ART., T. ART. GRÁF. E T. SIM.	1 501	157	5	166	15	745	362	17	9	25
74 OUTR. OPERÁRIOS., ARTÍFICES E TRAB. SIMIL.	14 050	1 394	96	1 463	361	7 588	2 496	95	121	436
8 OPER. INSTAL. E MÁQUINAS E TRAB. MONTAGEM	32 112	4 731	323	4 255	1 071	12 444	7 443	405	411	1 029
81 OPER. DE INSTALAÇÕES FIXAS E SIMILARES	2 791	400	19	287	86	1 242	667	24	22	44
82 OPER. MÁQUINAS E TRAB. DA MONTAGEM	15 417	2 389	114	1 644	384	7 365	2 794	115	163	449
83 COND.VEÍC. EMBARC. E OP. EQUIP. PESAD. MÓVEIS	13 904	1 942	190	2 324	601	3 837	3 982	266	226	536
9 TRABALHADORES NÃO QUALIFICADOS	49 635	6 661	708	6 511	1 759	17 598	12 679	808	658	2 253
91 TRAB. NÃO QUAL. DOS SERVIÇOS E COMÉRCIO	17 115	1 870	251	2 329	618	5 726	4 763	363	228	967
92 TRAB. NÃO QUAL. DA AGRICULTURA E PESCAS	883	155	9	99	54	259	276	4	9	18
93 TRAB. NÃO QUAL., C. C. E O. PÚB., I.TRANSF. TRANSP.	20 417	3 200	235	2 736	681	7 593	4 930	159	269	614
CNP Ignorada	11 220	1 436	213	1 347	406	4 020	2 710	282	152	654

Quadro 164 Acidentes de trabalho não mortais, por grupos profissionais, segundo a parte do corpo atingida

2007

Continente - Homens e Mulheres

CNP	Total	Cabeça	Pescoço, incl. espinha e vértebras do pescoço	Costas, incl. espinha e vértebras das costas	Tórax e órgãos torácicos	Extremidades superiores	Extremidades inferiores	Corpo inteiro ou partes múltiplas	Outras partes do corpo atingidas	Parte do corpo desconhecida
TOTAL	225 902	34 897	2 781	29 352	7 619	82 765	53 912	3 001	2 844	8 731
1 Q. SUP. ADMIN. PÚBLICA, DIR., Q. SUP. EMPRESA	10 733	1 007	122	1 696	409	3 543	3 215	137	126	478
11 Q. SUPERIORES DA ADMINISTRAÇÃO PÚBLICA	5					5				
12 DIRECTORES DE EMPRESA	4 019	369	35	632	132	1 369	1 212	60	24	186
13 DIRECT. E GERENTES DE PEQUENAS EMPRESAS	6 709	638	87	1 064	277	2 169	2 003	77	102	292
2 ESPECIALIST. PROF. INTELLECT. E CIENTÍFICAS	3 110	324	42	343	107	1 179	735	61	35	284
21 ESP. CIÊNCIAS FÍSICAS, MAT. E ENGENHARIA	871	100	15	104	53	223	313	6	30	27
22 ESP. CIÊNCIAS DA VIDA E PROF. DA SAÚDE	1 423	160	13	87	31	753	155	11	5	208
23 DOCENT. ENSINO SEC., SUP. E PROF. SIMILARES	212	18	5	37		58	65	10		19
24 OUTR. ESP. PROF. INTELLECTUAIS E CIENTÍFICAS	604	46	9	115	23	145	202	34		30
3 TÉCNICOS E PROF. NÍVEL INTERMÉDIO	9 040	1 196	133	1 129	297	2 475	3 139	130	194	347
31 TÉC. E PROF. NÍV. INTER. C. FÍS. Q., ENG. E TRAB. SIM.	4 050	634	67	648	100	1 241	1 028	70	106	156
32 PROF. NÍV. INTERM. CIÊNCIAS DA VIDA E SAÚDE	285	20		42	22	102	76	5		18
33 PROF. DE NÍVEL INTERMÉDIO DO ENSINO	490	73	11	80		132	176		6	12
34 OUTR. TÉC. E PROF. DE NÍVEL INTERMÉDIO	4 215	469	55	359	175	1 000	1 859	55	82	161
4 PESSOAL ADMINISTRATIVO E SIMILARES	8 515	846	186	1 457	263	2 562	2 624	177	118	282
41 EMPREGADOS DE ESCRITÓRIO	7 788	773	175	1 401	221	2 357	2 343	152	105	261
42 EMPR. RECEPÇÃO, CAIXAS, BILHETEIROS E SIM.	727	73	11	56	42	205	281	25	13	21
5 PESSOAL DOS SERVIÇOS E VENDEDORES	26 556	2 384	427	3 753	738	10 561	6 667	466	413	1 147
51 PESS. SERV. DIR. E PARTIC., PROT. E SEGURANÇA	16 644	1 504	195	2 237	404	6 998	3 985	304	254	763
52 MANEQUINS, VENDEDORES E DEMONSTRADORES	9 912	880	232	1 516	334	3 563	2 682	162	159	384
6 AGRICULT. E TRAB. QUAL. AGRIC. E PESCAS	5 998	883	65	717	357	1 852	1 660	61	86	317
61 AGRIC. TRAB. QUAL. AGRIC., CRIA. ANIM. E PESCAS	5 998	883	65	717	357	1 852	1 660	61	86	317
62 AGRIC. E PESC.- AGRIC. E PESCA DE SUBSISTÊNCIA										
7 OPERÁRIOS, ARTÍFICES E TRAB. SIMILARES	83 433	17 301	816	10 032	2 751	31 627	16 589	793	834	2 690
71 OPER., ART. E TRAB. SIM. IND. EXTRACT. E C. CIVIL	34 411	6 044	438	4 847	1 420	11 697	8 043	443	389	1 090
72 TRAB. METALURG. E METALOMEC. E TRAB. SIM.	33 724	9 737	280	3 586	961	11 739	5 719	241	315	1 146
73 MEC. P., OLEIR. VIDR., ART., T. ART. GRÁF. E T. SIM.	1 491	157	5	165	15	740	358	17	9	25
74 OUTR. OPERÁRIOS., ARTÍFICES E TRAB. SIMIL.	13 807	1 363	93	1 434	355	7 451	2 469	92	121	429
8 OPER. INSTAL. E MÁQUINAS E TRAB. MONTAGEM	31 211	4 597	304	4 089	1 033	12 198	7 212	386	399	993
81 OPER. DE INSTALAÇÕES FIXAS E SIMILARES	2 760	393	18	284	84	1 230	662	24	22	43
82 OPER. MÁQUINAS E TRAB. DA MONTAGEM	15 292	2 360	114	1 620	382	7 326	2 769	114	163	444
83 COND. VEÍC. EMBARC. E OP. EQUIP. PESAD. MÓVEIS	13 159	1 844	172	2 185	567	3 642	3 781	248	214	506
9 TRABALHADORES NÃO QUALIFICADOS	47 306	6 359	686	6 136	1 664	16 768	12 071	790	639	2 193
91 TRAB. NÃO QUAL. DOS SERVIÇOS E COMÉRCIO	16 380	1 785	243	2 209	574	5 475	4 570	359	219	946
92 TRAB. NÃO QUAL. DA AGRICULTURA E PESCAS	878	155	9	99	54	255	275	4	9	18
93 TRAB. NÃO QUAL., C. C. E O. PÚB., I. TRANSF. TRANSP.	19 173	3 029	227	2 548	636	7 140	4 597	151	261	584
CNP Ignorada	10 875	1 390	207	1 280	400	3 898	2 629	276	150	645

Quadro 165 Número de dias de ausência, por grupos profissionais, segundo a parte do corpo atingida

2007

Total (Portugal e Estrangeiro) - Homens e Mulheres

CNP	Total	Cabeça	Pescoço, incl. espinha e vértebras do pescoço	Costas, incl. espinha e vértebras das costas	Tórax e órgãos torácicos	Extremidades superiores	Extremidades inferiores	Corpo inteiro ou partes múltiplas	Outras partes do corpo atingidas	Parte do corpo desconhecida
TOTAL	7 068 416	399 476	85 006	943 653	216 934	2 734 744	2 318 475	143 775	57 489	168 864
1 Q. SUP. ADMIN. PÚBLICA, DIR., Q. SUP. EMPRESA	378 316	13 072	3 884	54 557	12 430	120 770	142 304	13 464	4 205	13 630
11 Q. SUPERIORES DA ADMINISTRAÇÃO PÚBLICA	40					40				
12 DIRECTORES DE EMPRESA	137 573	3 298	1 269	23 210	2 956	44 744	49 362	6 072	746	5 916
13 DIRECT. E GERENTES DE PEQUENAS EMPRESAS	240 703	9 774	2 615	31 347	9 474	75 986	92 942	7 392	3 459	7 714
2 ESPECIALIST. PROF. INTELLECT. E CIENTÍFICAS	72 906	1 774	975	9 032	2 297	21 278	34 929	829	749	1 043
21 ESP. CIÊNCIAS FÍSICAS, MAT. E ENGENHARIA	35 127	580	205	4 693	843	10 898	17 007	17	739	145
22 ESP. CIÊNCIAS DA VIDA E PROF. DA SAÚDE	14 571	599	370	2 020	346	5 212	4 735	446	10	833
23 DOCENT. ENSINO SEC., SUP. E PROF. SIMILARES	6 625			718		820	4 947	140		
24 OUTR. ESP. PROF. INTELLECTUAIS E CIENTÍFICAS	16 583	595	400	1 601	1 108	4 348	8 240	226		65
3 TÉCNICOS E PROF. NÍVEL INTERMÉDIO	288 347	13 050	4 439	35 907	7 236	71 826	139 471	6 287	5 329	4 802
31 TÉC. E PROF. NÍV. INTER. C. FÍS. Q., ENG. E TRAB. SIM.	124 450	7 642	2 644	23 802	3 561	33 549	44 293	4 862	1 951	2 146
32 PROF. NÍV. INTERM. CIÊNCIAS DA VIDA E SAÚDE	6 764	11		799	434	1 573	3 762	70		115
33 PROF. DE NÍVEL INTERMÉDIO DO ENSINO	11 541	696	168	1 419		3 840	5 154		24	240
34 OUTR. TÉC. E PROF. DE NÍVEL INTERMÉDIO	145 592	4 701	1 627	9 887	3 241	32 864	86 262	1 355	3 354	2 301
4 PESSOAL ADMINISTRATIVO E SIMILARES	274 392	12 058	4 273	37 000	6 664	90 691	111 462	6 842	3 344	2 058
41 EMPREGADOS DE ESCRITÓRIO	250 297	9 830	3 283	35 734	6 054	83 919	100 173	5 902	3 344	2 058
42 EMPR. RECEPÇÃO, CAIXAS, BILHETEIRO E SIM.	24 095	2 228	990	1 266	610	6 772	11 289	940		
5 PESSOAL DOS SERVIÇOS E VENDEDORES	717 782	28 308	10 343	102 873	16 570	267 088	256 427	15 544	4 233	16 396
51 PESS. SERV. DIR. E PARTIC., PROT. E SEGURANÇA	460 795	18 087	5 236	64 102	9 674	177 505	162 101	11 295	3 084	9 711
52 MANEQUINS, VENDEDORES E DEMONSTRADORES	256 987	10 221	5 107	38 771	6 896	89 583	94 326	4 249	1 149	6 685
6 AGRICULT. E TRAB. QUAL. AGRIC. E PESCAS	204 424	16 495	3 005	26 545	11 062	67 360	71 166	825	984	6 982
61 AGRIC. TRAB.QUAL. AGRIC., CRIA. ANIM. E PESCAS	204 424	16 495	3 005	26 545	11 062	67 360	71 166	825	984	6 982
62 AGRIC. E PESC.- AGRIC. E PESCA DE SUBSISTÊNCIA										
7 OPERÁRIOS, ARTÍFICES E TRAB. SIMILARES	2 590 397	175 512	23 329	356 172	82 921	1 071 305	764 467	50 035	15 695	50 961
71 OPER., ART. E TRAB. SIM. IND. EXTRACT. E C. CIVIL	1 325 580	92 170	14 986	191 875	48 270	483 198	428 777	29 945	8 027	28 332
72 TRAB. METALURG. E METALOMEC. E TRAB. SIM.	823 142	67 871	5 720	113 873	24 131	338 691	238 442	15 378	3 221	15 815
73 MEC. P., OLEIR. VIDR., ART., T. ART. GRÁF. E T. SIM.	39 656	1 074	305	6 063	187	21 423	10 015	234	210	145
74 OUTR. OPERÁRIOS., ARTÍFICES E TRAB. SIMIL.	402 019	14 397	2 318	44 361	10 333	227 993	87 233	4 478	4 237	6 669
8 OPER. INSTAL. E MÁQUINAS E TRAB. MONTAGEM	1 026 782	51 216	12 537	126 837	24 934	443 213	324 131	15 874	7 944	20 096
81 OPER. DE INSTALAÇÕES FIXAS E SIMILARES	79 743	2 757	445	7 177	2 514	40 429	24 487	817	803	314
82 OPER. MÁQUINAS E TRAB. DA MONTAGEM	411 811	20 184	3 154	40 426	8 010	234 705	90 286	2 739	1 664	10 643
83 COND. VEÍC. EMBARC. E OP. EQUIP. PESAD. MÓVEIS	535 228	28 275	8 938	79 234	14 410	168 079	209 358	12 318	5 477	9 139
9 TRABALHADORES NÃO QUALIFICADOS	1 515 070	87 991	22 221	194 730	52 820	581 213	474 118	34 075	15 006	52 896
91 TRAB. NÃO QUAL. DOS SERVIÇOS E COMÉRCIO	523 878	25 091	6 160	71 887	18 999	189 615	169 108	13 523	6 359	23 136
92 TRAB. NÃO QUAL. DA AGRICULTURA E PESCAS	29 637	1 368	964	4 829	739	7 504	13 963	28	207	35
93 TRAB. NÃO QUAL., C. C. E O. PÚB., I. TRANSF. TRANSP.	576 763	36 976	6 503	72 835	18 030	242 587	172 824	6 761	3 875	16 372
CNP Ignorada	384 792	24 556	8 594	45 179	15 052	141 507	118 223	13 763	4 565	13 353

Quadro 166 Número de dias de ausência, por grupos profissionais, segundo a parte do corpo atingida

2007

Continente - Homens e Mulheres

CNP	Total	Cabeça	Pescoço, incl. espinha e vértebras do pescoço	Costas, incl. espinha e vértebras das costas	Tórax e órgãos torácicos	Extremidades superiores	Extremidades inferiores	Corpo inteiro ou partes múltiplas	Outras partes do corpo atingidas	Parte do corpo desconhecida
TOTAL	6 713 377	378 965	80 521	889 148	203 835	2 607 079	2 197 299	137 792	55 545	163 193
1 Q. SUP. ADMIN. PÚBLICA, DIR., Q. SUP. EMPRESA	370 465	12 497	3 843	53 125	12 086	118 881	139 038	13 393	4 100	13 502
11 Q. SUPERIORES DA ADMINISTRAÇÃO PÚBLICA	40					40				
12 DIRECTORES DE EMPRESA	134 177	2 956	1 228	22 559	2 727	43 859	48 252	6 072	654	5 870
13 DIRECT. E GERENTES DE PEQUENAS EMPRESAS	236 248	9 541	2 615	30 566	9 359	74 982	90 786	7 321	3 446	7 632
2 ESPECIALIST. PROF. INTELECT. E CIENTÍFICAS	70 107	1 723	813	8 232	2 222	20 610	33 909	806	749	1 043
21 ESP. CIÊNCIAS FÍSICAS, MAT. E ENGENHARIA	33 433	562	43	4 118	835	10 511	16 480		739	145
22 ESP. CIÊNCIAS DA VIDA E PROF. DA SAÚDE	13 986	566	370	1 822	279	4 931	4 729	446	10	833
23 DOCENT. ENSINO SEC., SUP. E PROF. SIMILARES	6 166			691		820	4 515	140		
24 OUTR. ESP. PROF. INTELECTUAIS E CIENTÍFICAS	16 522	595	400	1 601	1 108	4 348	8 185	220		65
3 TÉCNICOS E PROF. NÍVEL INTERMÉDIO	275 340	12 873	4 436	34 082	6 964	69 381	131 959	6 287	4 932	4 426
31 TÉC. E PROF. NÍV. INTER. C. FÍS. Q., ENG. E TRAB. SIM.	119 006	7 567	2 641	22 845	3 428	31 763	42 179	4 862	1 951	1 770
32 PROF. NÍV. INTERM. CIÊNCIAS DA VIDA E SAÚDE	6 609	10		799	434	1 573	3 608	70		115
33 PROF. DE NÍVEL INTERMÉDIO DO ENSINO	10 885	696	168	1 375		3 832	4 550		24	240
34 OUTR. TÉC. E PROF. DE NÍVEL INTERMÉDIO	138 840	4 600	1 627	9 063	3 102	32 213	81 622	1 355	2 957	2 301
4 PESSOAL ADMINISTRATIVO E SIMILARES	269 661	11 894	4 193	35 988	6 559	88 964	109 879	6 842	3 321	2 021
41 EMPREGADOS DE ESCRITÓRIO	246 095	9 666	3 203	34 986	5 985	82 296	98 715	5 902	3 321	2 021
42 EMPR. RECEPÇÃO, CAIXAS, BILHETEIRO E SIM.	23 566	2 228	990	1 002	574	6 668	11 164	940		
5 PESSOAL DOS SERVIÇOS E VENDEDORES	692 732	27 579	9 822	97 222	15 697	258 276	248 616	15 316	4 063	16 141
51 PESS. SERV. DIR. E PARTIC., PROT. E SEGURANÇA	445 680	17 864	5 062	60 922	9 316	171 550	157 241	11 295	2 931	9 499
52 MANEQUINS, VENDEDORES E DEMONSTRADORES	247 052	9 715	4 760	36 300	6 381	86 726	91 375	4 021	1 132	6 642
6 AGRICULT. E TRAB. QUAL. AGRIC. E PISCAS	192 357	16 184	2 902	25 042	10 228	62 618	66 667	807	964	6 945
61 AGRIC. TRAB. QUAL. AGRIC., CRIA. ANIM. E PISCAS	192 357	16 184	2 902	25 042	10 228	62 618	66 667	807	964	6 945
62 AGRIC. E PESC.- AGRIC. E PESCA DE SUBSISTÊNCIA										
7 OPERÁRIOS, ARTÍFICES E TRAB. SIMILARES	2 407 320	163 140	20 773	331 586	75 663	1 000 898	705 028	46 955	14 819	48 458
71 OPER., ART. E TRAB. SIM. IND. EXTRACT. E C. CIVIL	1 182 519	81 846	13 326	172 884	41 820	429 334	381 658	27 789	7 340	26 522
72 TRAB. METALURG. E METALOMEC. E TRAB. SIM.	789 335	66 086	5 093	109 368	23 381	325 590	227 024	14 509	3 032	15 252
73 MEC. P., OLEIR. VIDR., ART., T. ART. GRÁF. E T. SIM.	39 235	1 074	305	6 056	187	21 092	9 932	234	210	145
74 OUTR. OPERÁRIOS, ARTÍFICES E TRAB. SIMIL.	396 231	14 134	2 049	43 278	10 275	224 882	86 414	4 423	4 237	6 539
8 OPER. INSTAL. E MÁQUINAS E TRAB. MONTAGEM	993 718	48 893	12 238	120 866	23 748	434 418	312 547	14 297	7 656	19 055
81 OPER. DE INSTALAÇÕES FIXAS E SIMILARES	78 550	2 749	445	7 124	2 437	40 059	23 810	817	803	306
82 OPER. MÁQUINAS E TRAB. DA MONTAGEM	408 949	19 813	3 154	39 930	8 010	233 324	89 768	2 716	1 664	10 570
83 COND.VEÍC. EMBARC. E OP. EQUIP. PESAD. MÓVEIS	506 219	26 331	8 639	73 812	13 301	161 035	198 969	10 764	5 189	8 179
9 TRABALHADORES NÃO QUALIFICADOS	1 441 677	84 182	21 501	183 005	50 668	553 033	449 656	33 089	14 941	51 602
91 TRAB. NÃO QUAL. DOS SERVIÇOS E COMÉRCIO	502 426	24 541	5 969	68 325	17 738	181 423	162 611	13 043	6 344	22 432
92 TRAB. NÃO QUAL. DA AGRICULTURA E PISCAS	29 599	1 368	964	4 829	739	7 481	13 948	28	207	35
93 TRAB. NÃO QUAL., C. C. E O. PÚB., I. TRANSF. TRANSP.	538 535	34 265	6 180	66 593	17 241	227 760	160 406	6 302	3 842	15 946
CNP Ignorada	371 117	24 008	8 388	43 258	14 950	136 369	112 691	13 716	4 548	13 189

Quadro 167 Acidente de trabalho, por natureza da lesão, segundo a parte do corpo atingida

2007

Total (Portugal e Estrangeiro) - Homens e Mulheres

Lesão	Total	Cabeça	Pescoço, incl. espinha e vértebras do pescoço	Costas, incl. espinha e vértebras das costas	Tórax e órgãos torácicos	Extremidades superiores	Extremidades inferiores	Corpo inteiro ou partes múltiplas	Outras partes do corpo atingidas	Parte do corpo desconhecida
TOTAL	237 409	36 804	2 913	31 057	8 056	86 704	56 634	3 253	2 944	9 044
Feridas e lesões superficiais	127 199	24 885	885	12 008	3 759	57 044	25 226	893	642	1 857
Fracturas	10 220	778	36	521	789	4 597	3 351	116	15	17
Deslocações, entorses e distensões	41 845	50	1 517	11 210	982	9 817	17 861	244	104	60
Amputações (perdas de partes do corpo/ esmagamento)	548	4				501	30	11	2	
Concussões e lesões internas	13 839	2 943	104	2 805	737	3 475	2 961	290	130	394
Queimaduras, escaldadura, congelação	5 514	1 284	45	128	129	2 778	794	230	48	78
Envenenam. (intoxicações), infecções	576	127	3	12	80	212	78	14	30	20
Afogamento e asfixia	44				37					7
Efeitos de ruído, vibrações e pressão	18	8		1	2	5	1	1		
Efeitos de temperat. extremas, luz e radiações	78	21		1		45	6		2	3
Choques	888	111	9	81	60	278	289	36	15	9
Lesões múltiplas	1 267	265	36	221	70	162	184	237	10	82
Outras les. especif. não incluídas noutras rubricas	7 657	1 927	51	837	278	1 560	1 079	149	947	829
Lesão desconh. ou não especificada	27 716	4 401	227	3 232	1 133	6 230	4 774	1 032	999	5 688

Quadro 168 Acidentes de trabalho, por natureza da lesão, segundo a parte do corpo atingida

2007

Continente - Homens e Mulheres

Lesão	Total	Cabeça	Pescoço, incl. espinha e vértebras do pescoço	Costas, incl. espinha e vértebras das costas	Tórax e órgãos torácicos	Extremidades superiores	Extremidades inferiores	Corpo inteiro ou partes múltiplas	Outras partes do corpo atingidas	Parte do corpo desconhecida
TOTAL	226 146	34 954	2 781	29 357	7 646	82 767	53 913	3 125	2 849	8 754
Feridas e lesões superficiais	120 962	23 677	836	11 271	3 574	54 418	23 930	860	619	1 777
Fracturas	9 515	720	33	476	745	4 276	3 122	111	15	17
Deslocações, entorses e distensões	40 222	48	1 453	10 761	936	9 485	17 144	234	101	60
Amputações (perdas de partes do corpo/ esmagamento)	509	3				472	25	8	1	
Concussões e lesões internas	13 211	2 808	100	2 623	696	3 365	2 848	278	128	365
Queimaduras, escaldadura, congelação	5 317	1 229	45	122	124	2 686	764	226	47	74
Envenenam. (intoxicações), infecções	561	124	3	12	78	210	75	13	27	19
Afogamento e asfixia	42				36					6
Efeitos de ruído, vibrações e pressão	18	8		1	2	5	1	1		
Efeitos de temperat. extremas, luz e radiações	78	21		1		45	6		2	3
Choques	855	107	9	74	58	268	282	35	13	9
Lesões múltiplas	1 189	248	36	204	64	152	178	218	10	79
Outras les. especif. não incluídas noutras rúbricas	7 338	1 831	51	797	270	1 496	1 027	142	924	800
Lesão desconh. ou não especificada	26 329	4 130	215	3 015	1 063	5 889	4 511	999	962	5 545

Quadro 169 Acidentes de trabalho mortais, por natureza da lesão, segundo a parte do corpo atingida

2007

Total (Portugal e Estrangeiro) - Homens e Mulheres

Lesão	Total	Cabeça	Pescoço, incl. espinha e vértebras do pescoço	Costas, incl. espinha e vértebras das costas	Tórax e órgãos torácicos	Extremidades superiores	Extremidades inferiores	Corpo inteiro ou partes múltiplas	Outras partes do corpo atingidas	Parte do corpo desconhecida
TOTAL	276	67		5	32	2	1	140	5	24
Feridas e lesões superficiais	23	2		1	4			14	2	
Fracturas	27	11		3	1		1	11		
Deslocações, entorses e distensões	1								1	
Amputações (perdas de partes do corpo/ esmagamento)	12	1						11		
Concussões e lesões internas	76	42		1	9			22		2
Queimaduras, escaldadura, congelação	8							8		
Envenenam. (intoxicações), infecções	4				4					
Afogamento e asfixia	12				12					
Efeitos de ruído, vibrações e pressão										
Efeitos de temperat. extremas, luz e radiações										
Choques	4							4		
Lesões múltiplas	75	5			2			68		
Outras les. especif. não incluídas noutras rúbricas	8	1				1		1	2	3
Lesão desconh. ou não especificada	26	5				1		1		19

Quadro 170 Acidentes de trabalho mortais, por natureza da lesão, segundo a parte do corpo atingida

2007

Continente - Homens e Mulheres

Lesão	Total	Cabeça	Pescoço, incl. espinha e vértebras do pescoço	Costas, incl. espinha e vértebras das costas	Tórax e órgãos torácicos	Extremidades superiores	Extremidades inferiores	Corpo inteiro ou partes múltiplas	Outras partes do corpo atingidas	Parte do corpo desconhecida
TOTAL	244	57		5	27	2	1	124	5	23
Feridas e lesões superficiais	20	2		1	2			13	2	
Fracturas	26	11		3	1		1	10		
Deslocações, entorses e distensões	1								1	
Amputações (perdas de partes do corpo/ esmagamento)	9	1						8		
Concussões e lesões internas	65	35		1	7			20		2
Queimaduras, escaldadura, congelação	8							8		
Envenenam. (intoxicações), infecções	4				4					
Afogamento e asfixia	11				11					
Efeitos de ruído, vibrações e pressão										
Efeitos de temperat. extremas, luz e radiações										
Choques	4							4		
Lesões múltiplas	65	4			2			59		
Outras les. especif. não incluídas noutras rúbricas	8	1				1		1	2	3
Lesão desconh. ou não especificada	23	3				1		1		18

Quadro 171 Acidentes de trabalho não mortais, por natureza da lesão, segundo a parte do corpo atingida

2007

Total (Portugal e Estrangeiro) - Homens e Mulheres

Lesão	Total	Cabeça	Pescoço, incl. espinha e vértebras do pescoço	Costas, incl. espinha e vértebras das costas	Tórax e órgãos torácicos	Extremidades superiores	Extremidades inferiores	Corpo inteiro ou partes múltiplas	Outras partes do corpo atingidas	Parte do corpo desconhecida
TOTAL	237 133	36 737	2 913	31 052	8 024	86 702	56 633	3 113	2 939	9 020
Feridas e lesões superficiais	127 176	24 883	885	12 007	3 755	57 044	25 226	879	640	1 857
Fracturas	10 193	767	36	518	788	4 597	3 350	105	15	17
Deslocações, entorses e distensões	41 844	50	1 517	11 210	982	9 817	17 861	244	103	60
Amputações (perdas de partes do corpo/ esmagamento)	536	3				501	30		2	
Concussões e lesões internas	13 763	2 901	104	2 804	728	3 475	2 961	268	130	392
Queimaduras, escaldadura, congelação	5 506	1 284	45	128	129	2 778	794	222	48	78
Envenenam. (intoxicações), infecções	572	127	3	12	76	212	78	14	30	20
Afogamento e asfixia	32				25					7
Efeitos de ruído, vibrações e pressão	18	8		1	2	5	1	1		
Efeitos de temperat. extremas, luz e radiações	78	21		1		45	6		2	3
Choques	884	111	9	81	60	278	289	32	15	9
Lesões múltiplas	1 192	260	36	221	68	162	184	169	10	82
Outras les. especif. não incluídas noutras rubricas	7 649	1 926	51	837	278	1 559	1 079	148	945	826
Lesão desconh. ou não especificada	27 690	4 396	227	3 232	1 133	6 229	4 774	1 031	999	5 669

Quadro 172 Acidentes de trabalho não mortais, por natureza da lesão, segundo a parte do corpo atingida

2007

Continente - Homens e Mulheres

Lesão	Total	Cabeça	Pescoço, incl. espinha e vértebras do pescoço	Costas, incl. espinha e vértebras das costas	Tórax e órgãos torácicos	Extremidades superiores	Extremidades inferiores	Corpo inteiro ou partes múltiplas	Outras partes do corpo atingidas	Parte do corpo desconhecida
TOTAL	225 902	34 897	2 781	29 352	7 619	82 765	53 912	3 001	2 844	8 731
Feridas e lesões superficiais	120 942	23 675	836	11 270	3 572	54 418	23 930	847	617	1 777
Fracturas	9 489	709	33	473	744	4 276	3 121	101	15	17
Deslocações, entorses e distensões	40 221	48	1 453	10 761	936	9 485	17 144	234	100	60
Amputações (perdas de partes do corpo/ esmagamento)	500	2				472	25		1	
Concussões e lesões internas	13 146	2 773	100	2 622	689	3 365	2 848	258	128	363
Queimaduras, escaldadura, congelação	5 309	1 229	45	122	124	2 686	764	218	47	74
Envenenam. (intoxicações), infecções	557	124	3	12	74	210	75	13	27	19
Afogamento e asfixia	31				25					6
Efeitos de ruído, vibrações e pressão	18	8		1	2	5	1	1		
Efeitos de temperat. extremas, luz e radiações	78	21		1		45	6		2	3
Choques	851	107	9	74	58	268	282	31	13	9
Lesões múltiplas	1 124	244	36	204	62	152	178	159	10	79
Outras les. especif. não incluídas noutras rubricas	7 330	1 830	51	797	270	1 495	1 027	141	922	797
Lesão desconh. ou não especificada	26 306	4 127	215	3 015	1 063	5 888	4 511	998	962	5 527

Quadro 173 Dias de ausência, por natureza da lesão, segundo a parte do corpo atingida

2007

Total (Portugal e Estrangeiro) - Homens e Mulheres

Lesão	Total	Cabeça	Pescoço, incl. espinha e vértebras do pescoço	Costas, incl. espinha e vértebras das costas	Tórax e órgãos torácicos	Extremidades superiores	Extremidades inferiores	Corpo inteiro ou partes múltiplas	Outras partes do corpo atingidas	Parte do corpo desconhecida
TOTAL	7 068 416	399 476	85 006	943 653	216 934	2 734 744	2 318 475	143 775	57 489	168 864
Feridas e lesões superficiais	3 135 616	241 651	24 465	350 486	87 557	1 530 704	833 209	27 875	11 256	28 413
Fracturas	947 464	23 154	3 957	47 290	45 241	396 425	412 318	16 758	414	1 907
Deslocações, entorses e distensões	1 459 006	1 107	43 749	332 231	25 471	331 458	708 986	10 611	3 031	2 362
Amputações (perdas de partes do corpo/ esmagamento)	64 200	147				59 106	4 927		20	
Concussões e lesões internas	452 832	47 421	3 453	89 042	18 666	138 485	125 699	14 744	4 169	11 153
Queimaduras, escaldadura, congelação	122 325	18 379	1 451	5 528	3 250	57 810	22 514	9 734	1 962	1 697
Envenenam. (intoxicações), infecções	9 096	1 225	50	322	428	4 796	1 611	200	349	115
Afogamento e asfixia	356				293					63
Efeitos de ruído, vibrações e pressão	2 336	503		130	365	898	90	350		
Efeitos de temperat. extremas, luz e radiações	2 999	330		19		2 189	389		8	64
Choques	32 728	3 046	256	3 138	1 428	9 409	12 361	2 918	103	69
Lesões múltiplas	87 834	17 328	1 952	14 097	6 073	12 366	13 695	18 666	434	3 223
Outras les. especif. não incluídas noutras rubricas	172 188	14 193	1 698	29 549	4 699	44 969	38 556	5 363	16 963	16 198
Lesão desconh. ou não especificada	579 436	30 992	3 975	71 821	23 463	146 129	144 120	36 556	18 780	103 600

Quadro 174 Dias de ausência, por natureza da lesão, segundo a parte do corpo atingida

2007

Continente - Homens e Mulheres

Lesão	Total	Cabeça	Pescoço, incl. espinha e vértebras do pescoço	Costas, incl. espinha e vértebras das costas	Tórax e órgãos torácicos	Extremidades superiores	Extremidades inferiores	Corpo inteiro ou partes múltiplas	Outras partes do corpo atingidas	Parte do corpo desconhecida
TOTAL	6 713 377	378 965	80 521	889 148	203 835	2 607 079	2 197 299	137 792	55 545	163 193
Feridas e lesões superficiais	2 973 178	229 409	22 984	329 519	82 282	1 459 600	784 801	26 677	10 457	27 449
Fracturas	885 615	21 105	3 419	43 712	42 295	372 389	383 946	16 428	414	1 907
Deslocações, entorses e distensões	1 403 712	1 092	41 694	317 679	24 210	320 900	682 907	9 931	2 937	2 362
Amputações (perdas de partes do corpo/ esmagamento)	59 679	147				55 884	3 648			
Concussões e lesões internas	430 538	45 314	3 100	82 218	17 563	133 194	120 530	13 882	4 137	10 600
Queimaduras, escaldadura, congelação	118 975	17 881	1 451	5 443	3 199	56 121	21 855	9 675	1 850	1 500
Envenenam. (intoxicações), infecções	8 706	1 225	50	322	404	4 605	1 523	200	277	100
Afogamento e asfixia	356				293					63
Efeitos de ruído, vibrações e pressão	2 336	503		130	365	898	90	350		
Efeitos de temperat. extremas, luz e radiações	2 999	330		19		2 189	389		8	64
Choques	31 968	2 997	256	2 971	1 354	9 191	12 145	2 899	86	69
Lesões múltiplas	80 678	16 053	1 952	12 595	5 529	11 244	12 816	16 946	434	3 109
Outras les. especif. não incluídas noutras rubricas	164 931	13 602	1 698	28 397	4 530	43 169	36 462	5 172	16 463	15 438
Lesão desconh. ou não especificada	549 706	29 307	3 917	66 143	21 811	137 695	136 187	35 632	18 482	100 532

EDIÇÃO:

MINISTÉRIO DO TRABALHO E DA SOLIDARIEDADE SOCIAL
Gabinete de Estratégia e Planeamento

